

ポーカーのルール

テキサスホールデム【入門編】

前提事項


前提事項

・数字の強さ・・・Aが一番強く、2が一番弱い




・Aの特殊性・・・Aは1とAの役割を兼ね備える




・柄の強さ・・・柄に強さなし




役の強さ










ハイカード：役なし












ワンペア：同じ数字のカードが1組ある状態












ツーペア：同じ数字のカードが2組ある状態









スリーカード: 同じ数字が3枚揃っている状態






ストレート: 数字が連番に5枚連なっている状態




初心者が陥りやすいストレートの間違い



...






...









...











フラッシュ: 5枚とも柄が揃っている状態











フルハウス: 同じ数字が3枚と別の同じ数字が2枚の状態









フォーカード: 4枚の数字が揃っている状態







ストレートフラッシュ: ストレートとフラッシュの状態



<おまけ>ロイヤルストレートフラッシュ



まとめ

| 役の名前 | 役の例 | 強さ |
|--------|---|---|
| ハイカード |  |  |
| ワンペア |  | |
| ツーペア |  | |
| スリーカード |  | |
| ストレート |  | |

| 役の名前 | 役の例 | 強さ |
|------------|---|---|
| フラッシュ |  |  |
| フルハウス |  | |
| フォーカード |  | |
| ストレートフラッシュ |  | |