



INFINITY HARDWARE

DE INTERESSE

1 INTRODUÇÃO

2 PROGRAMAS USADOS


3 TIMELINE

4 #GIRLPOWER

5 ANÁLISE DE DADOS

6 CONCLUSÃO





INFINITY
HARDWARE

O Gerente de Vendas da empresa **INFINITY**, especializada no ramo de vendas de itens de informática, está considerando expandir os negócios, abrindo uma nova loja nas cidades onde já possui presença.

Com o objetivo de realizar essa análise, o gerente contratou, através da TOTI, a empresa de consultoria Global Strategy.

A empresa está em busca de insights estratégicos para otimizar suas operações de vendas e melhorar a tomada de decisões com base nos dados coletados.

Espera-se que essa análise forneça uma compreensão detalhada das tendências de consumo, identifique oportunidades de expansão e guie as estratégias de vendas, alinhando-se com os objetivos comerciais da empresa.

PROGRAMAS USADOS



Clickup




SQL



Excell



Google Colab



Python

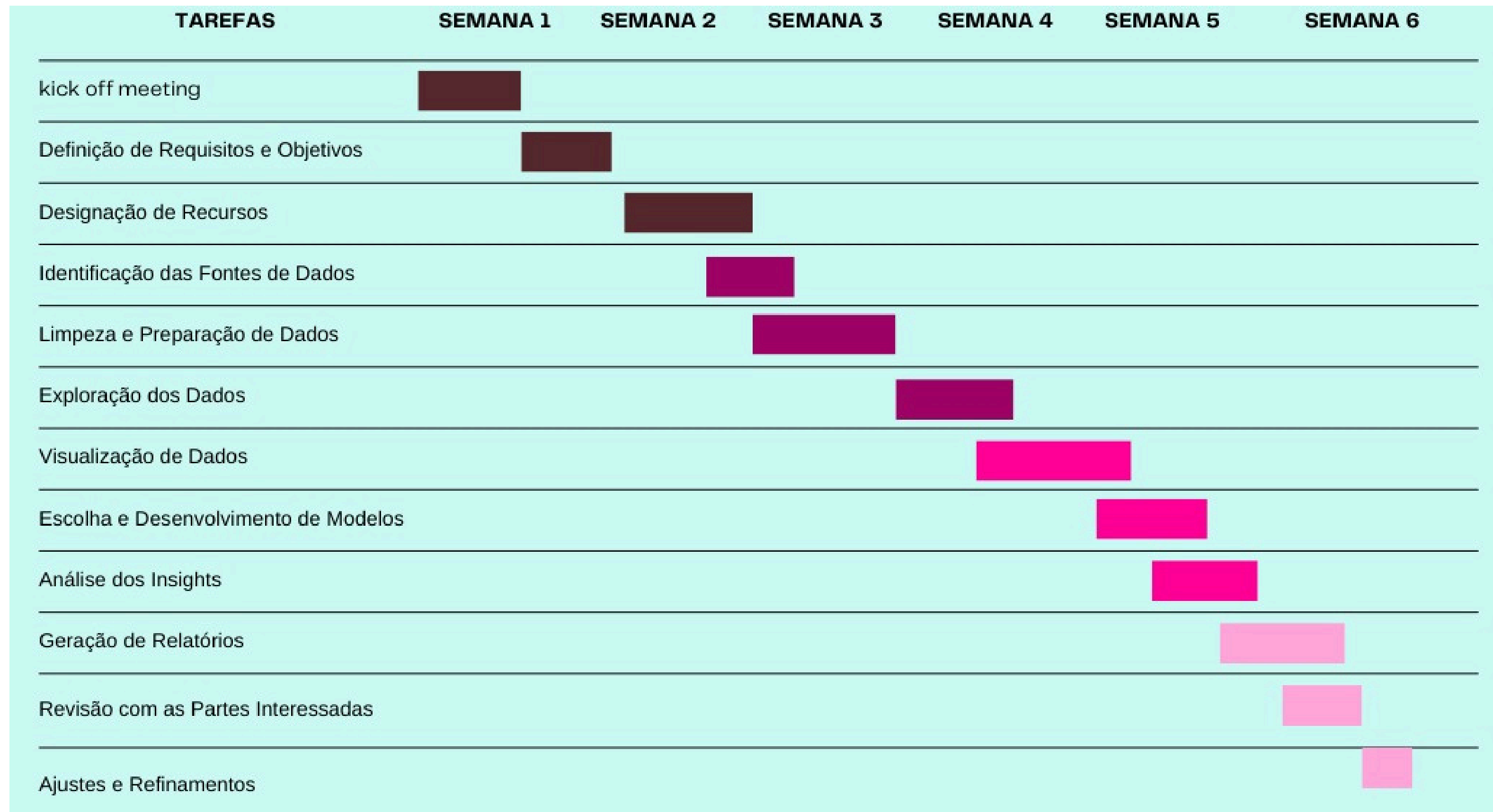


Power Bi




Canva

TIMELINE *INFINITY*




#GIRLTEAM



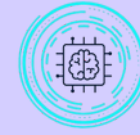
Carola Guerrero Luco
Recoleção de Dados.




- Colaboradora em EDA.
- Colaboradora em Análise Avanzada.
- Colaboradora em Criação de Visualizações.



Maria Gabriela Rumbos
Análisis Exploratorio Datos (EDA)




- Colaboradora na Coleta de Dados.
- Colaboradora em Análise Avanzada.
- Colaboradora na Criação de visualizações.



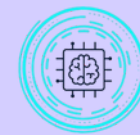
Gabriela Nuñez Esteves
Coordenadora da Apresentação.




- Colaboradora na Coleta de Dados.
- Colaboradora em (EDA).
- Colaboradora em Análise Avanzada.



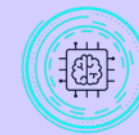
Zoileth Millan Sawalha
Análisis Avanzado.



- Colaboradora na Coleta de Dados.
- Colaboradora em (EDA).
- Colaboradora en na Criação de visualizações.



Mauleny Díaz
Visualização de Dados.



- Colaboradora na Coleta de Dados.
- Colaboradora em (EDA)
- Colaboradora em Análise Avanzada.

ANÁLISE DE DADOS

Desempenho Geral
de Vendas

Produtos

Fabricantes

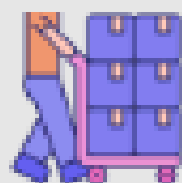
<https://app.powerbi.com/groups/me/reports/72974106-b789-4345-9f96-d19bd1c0bc11/df7298d01d69a540aa55?experience=power-bi>



Vendas



Produtos



Fornecedores



INFINITY
HARDWARE

Realizado por
GLOBAL
ESTRATEGY





Lojas

- ☒ Seleccionar t...
- ☒ Belo Horizonte
- ☒ Curitiba
- ☒ Porto Alegre
- ☒ Rio de Janeiro
- ☒ Salvador
- ☒ São Paulo

Mês

- ☒ Seleccionar t...
- ☒ janeiro
- ☒ fevereiro
- ☒ março
- ☒ abril
- ☒ maio
- ☒ junho
- ☒ julho

Faturamento por loja



Início



Produtos



Fornecedores

ANO

2024

Unidades vendidas

4332

Faturamento

R\$ 2 mill.

Lucro

R\$ 1,20 mill.

Canal de Vendas

Vendas Diretas

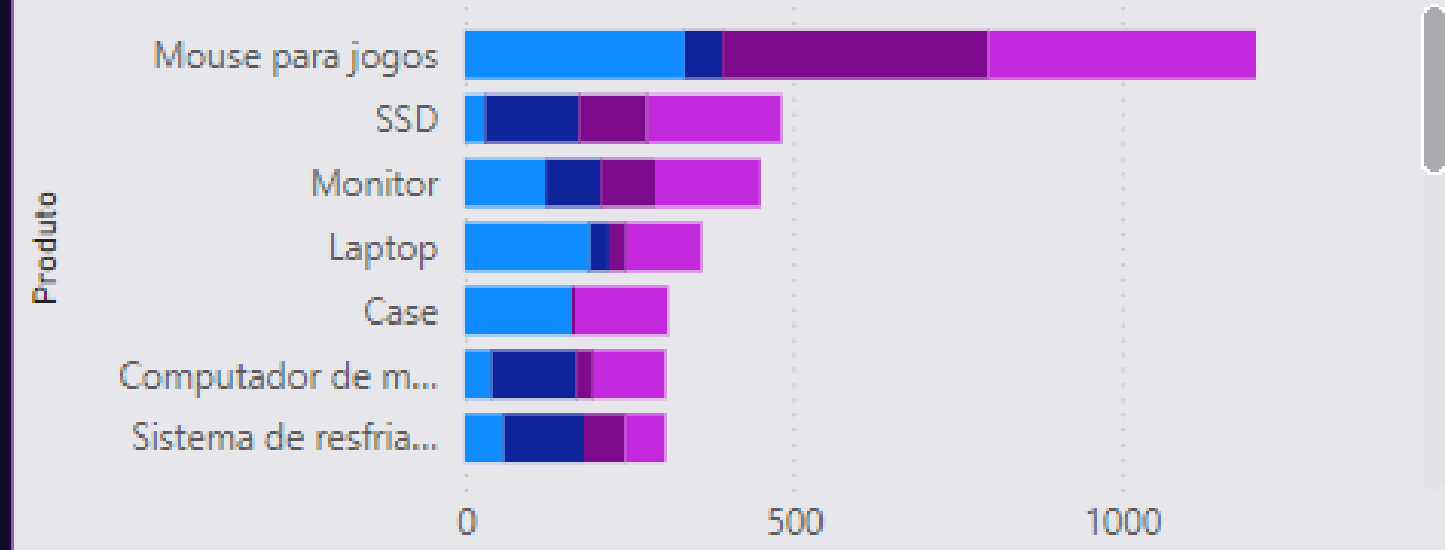
2415

Online

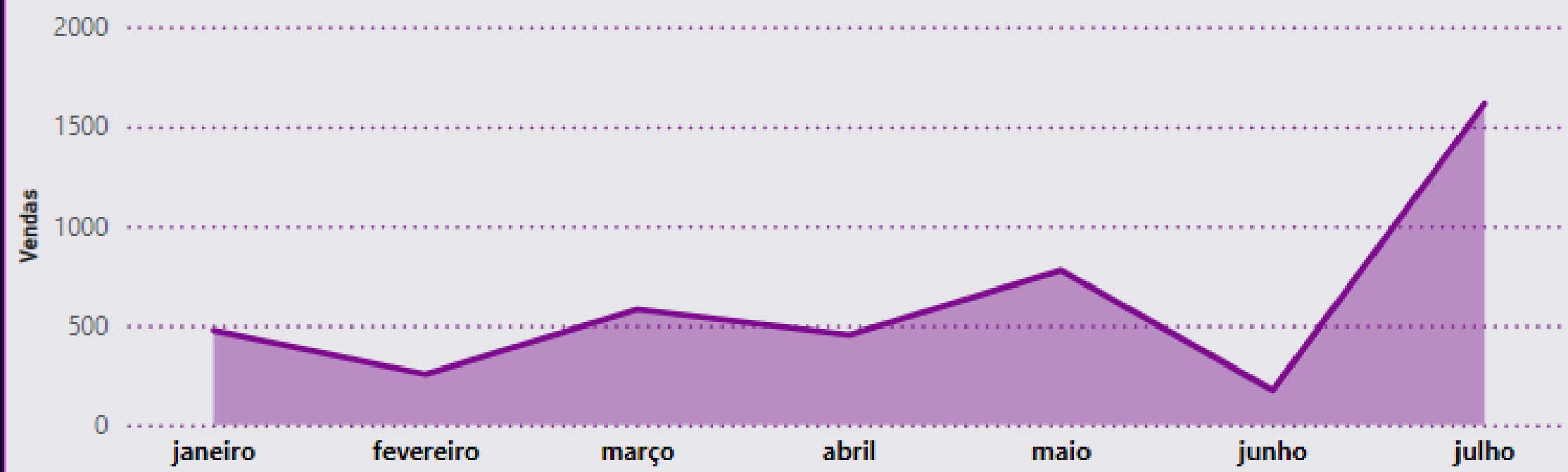
1917

Produtos e Vendas

Tipo Venda ● Online - Atacado ● Online - Varejo ● Vendas Direta... ● Vendas Diret...

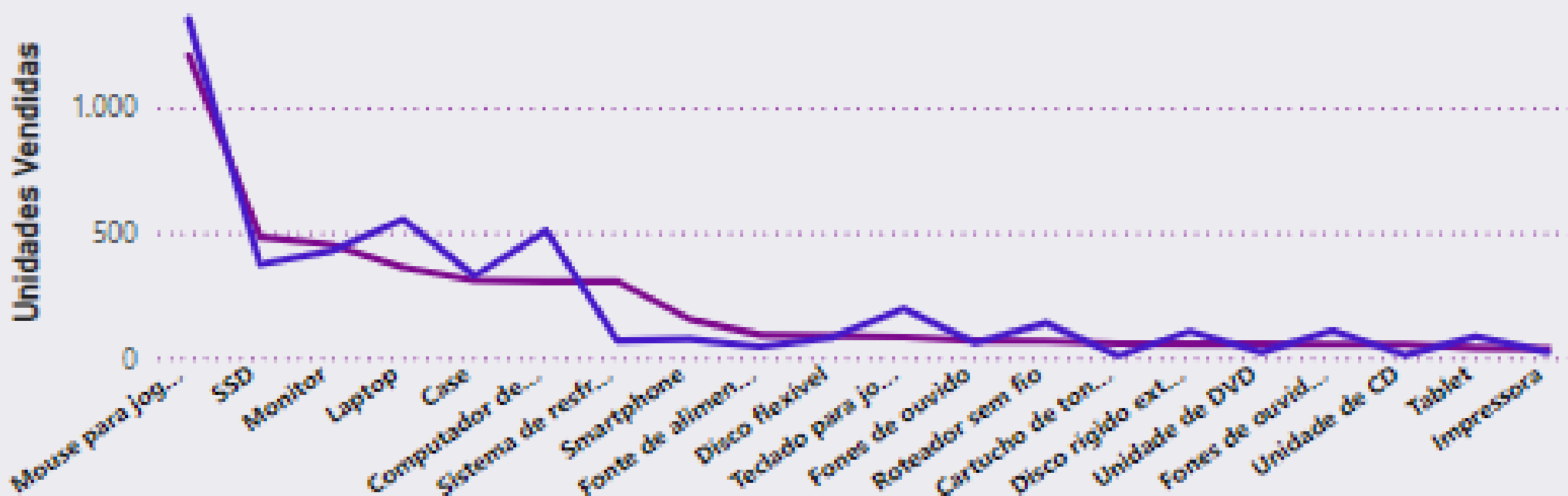


Unidades vendidas por Mês

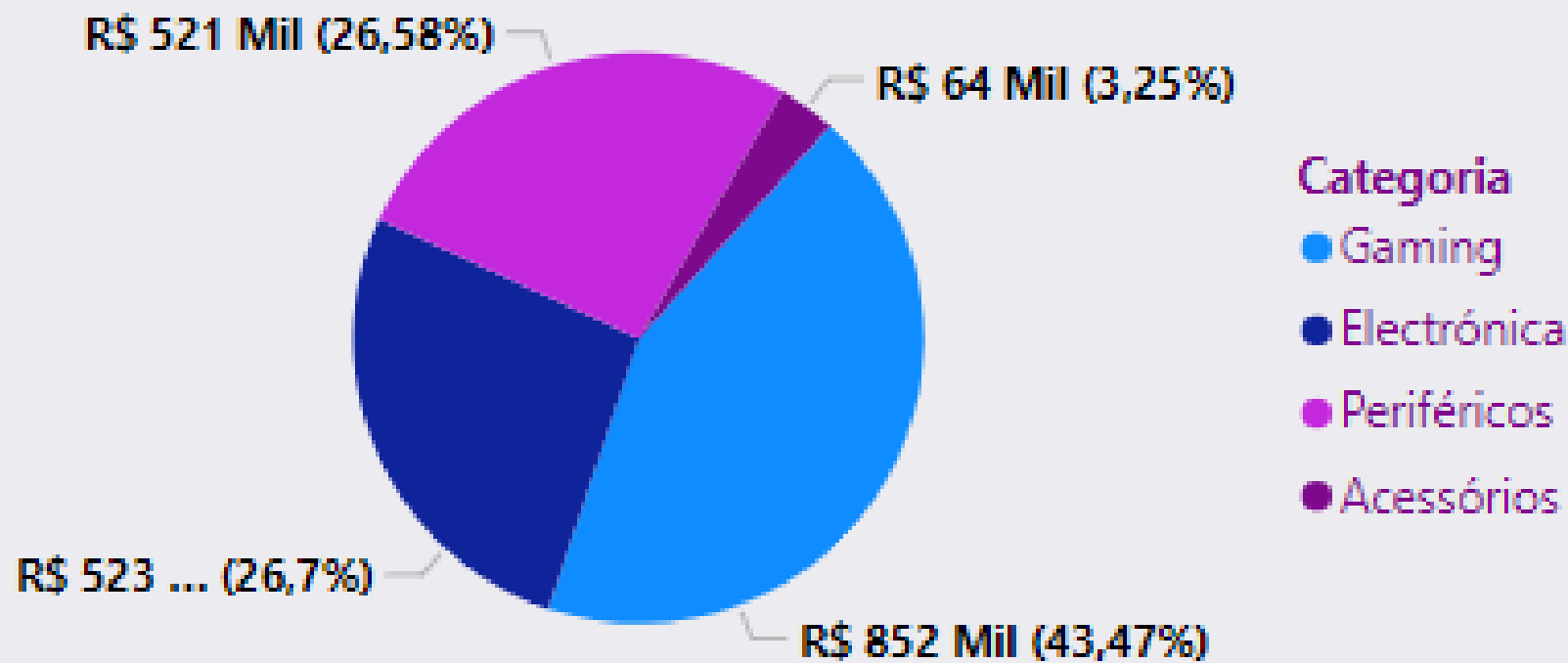


Unidades Vendidas e Faturamento por produto

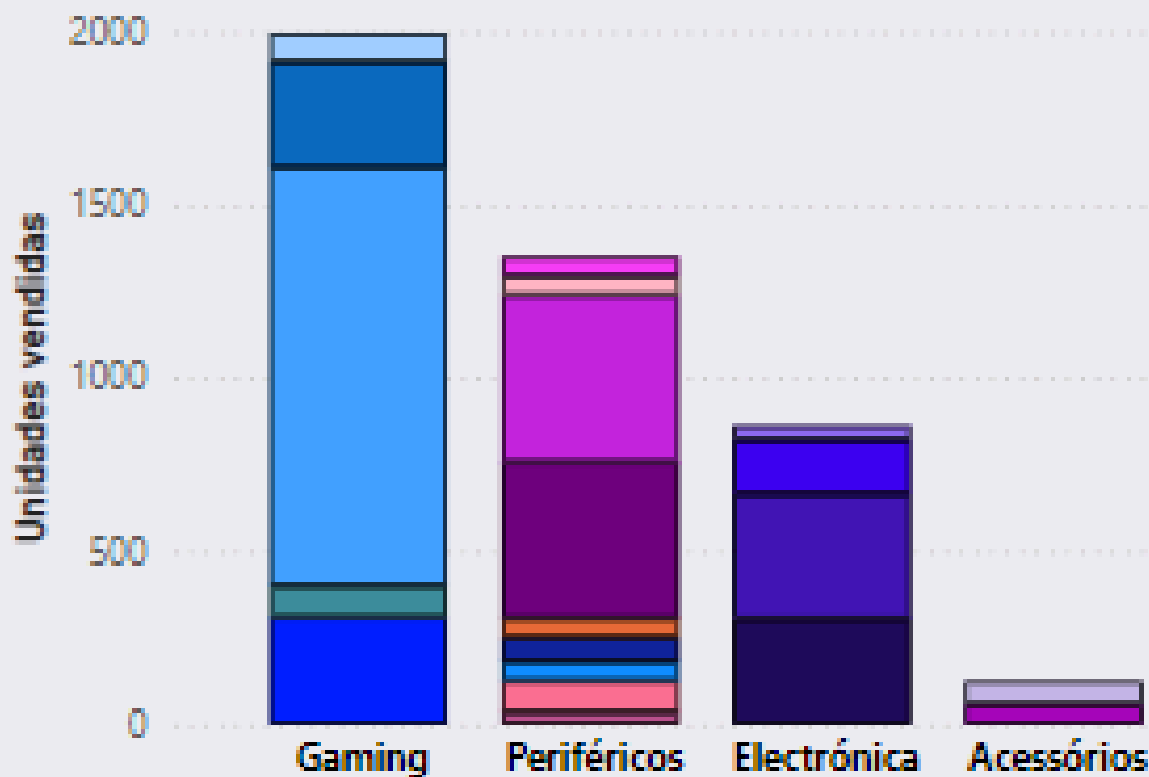
Unidades Vendidas Faturamento do produto



Faturamento por Categoria



Unidades de Produto por Categoria



Produto	Preço de venda	Custo por unidade	Unidades Vendidas	Lucro
<input checked="" type="checkbox"/> Mouse para jogos	R\$ 1.424,00	R\$ 140,00	1.206,000	R\$ 537.505,00
Intel	R\$ 709,00	R\$ 35,00	626,000	R\$ 421.924,00
MSI	R\$ 265,00	R\$ 35,00	287,000	R\$ 66.010,00
Razer	R\$ 332,00	R\$ 35,00	118,000	R\$ 35.046,00
Samsung	R\$ 118,00	R\$ 35,00	175,000	R\$ 14.525,00
<input checked="" type="checkbox"/> Case	R\$ 2.114,00	R\$ 284,00	309,000	R\$ 118.631,00
Lenovo	R\$ 920,00	R\$ 142,00	299,000	R\$ 116.311,00
Samsung	R\$ 303,00	R\$ 71,00	10,000	R\$ 2.320,00
Intel	R\$ 891,00	R\$ 71,00		
<input checked="" type="checkbox"/> Monitor	R\$ 1.614,00	R\$ 734,00	451,000	R\$ 103.035,00
Samsung	R\$ 697,00	R\$ 208,00	163,000	R\$ 79.707,00
Sony	R\$ 839,00	R\$ 318,00	288,000	R\$ 23.328,00
<input checked="" type="checkbox"/> Total	R\$ 40.595,00	R\$ 15.201,00	4.332,000	R\$ 1.197.653,00



Fabricante

Selecionar tudo

Gigabyte

Acer

HP

AMD

Intel

Apple

Kingston

Asus

Lenovo

Corsair

Logitech

Creative Labs

MSI

Dell

NVIDIA



Início



Vendas



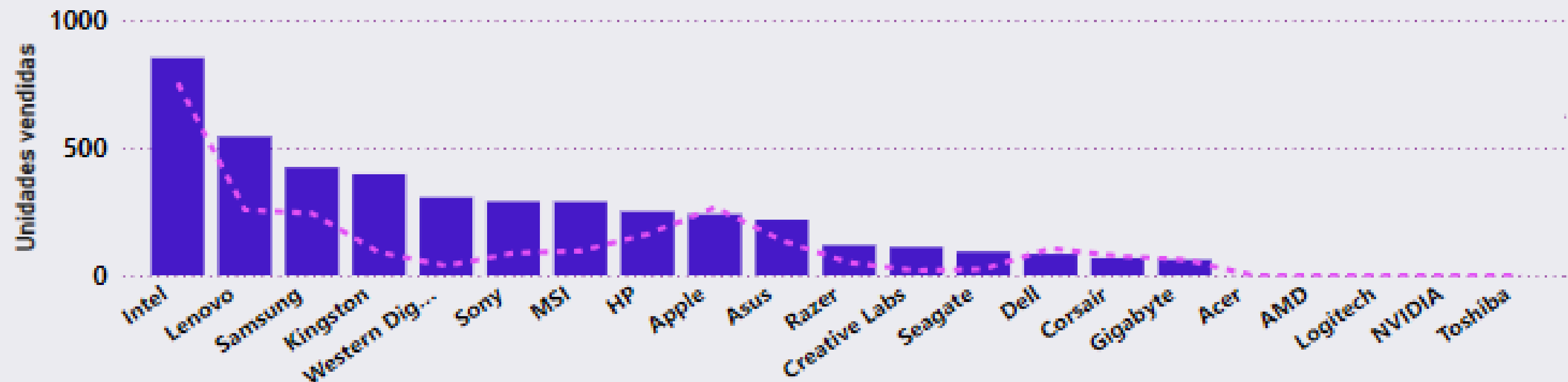
Produtos

ANO

2024

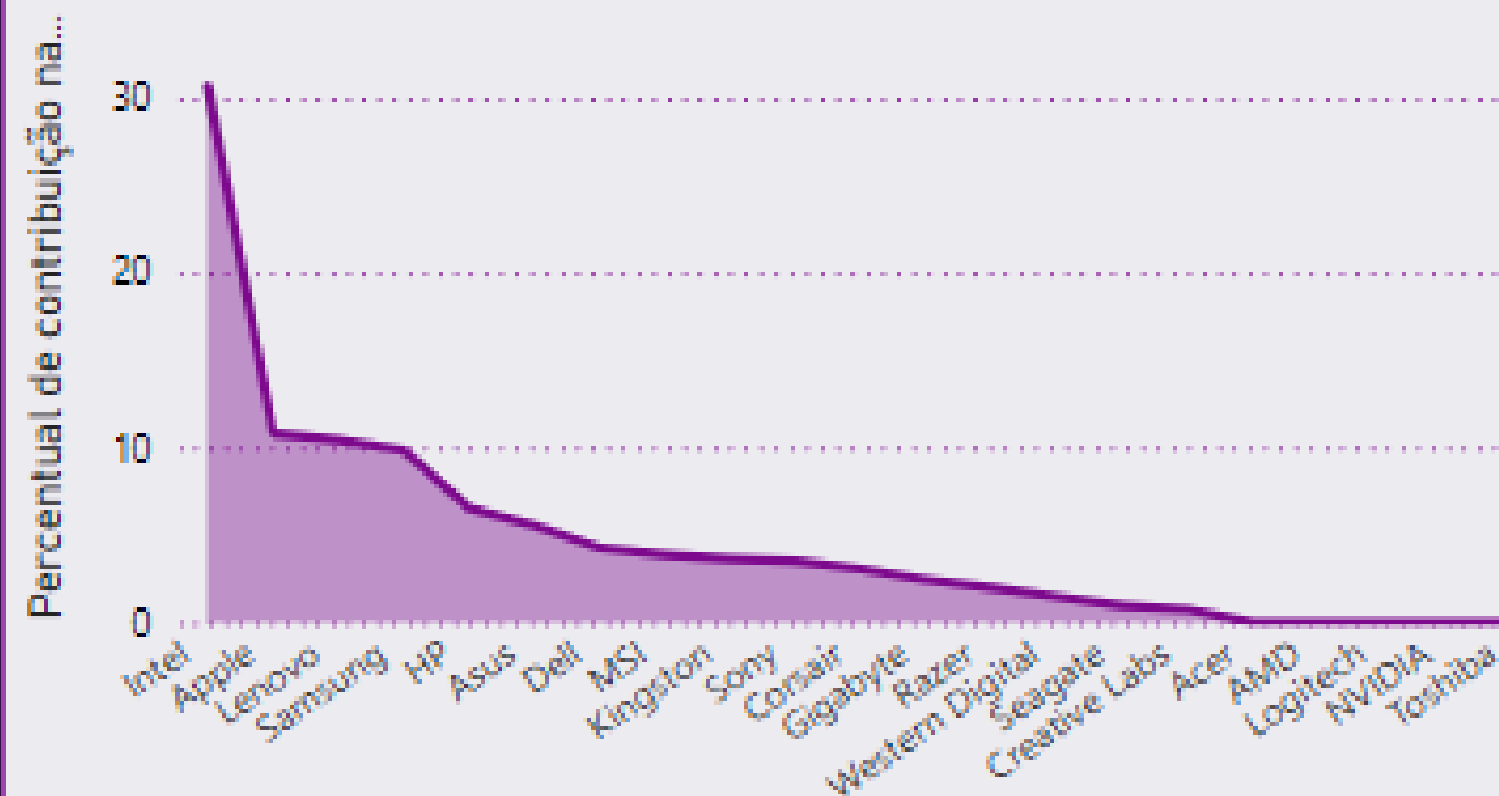
Unidades vendidas e vendas por Fabricante

Unidades vendidas Vendas Totais

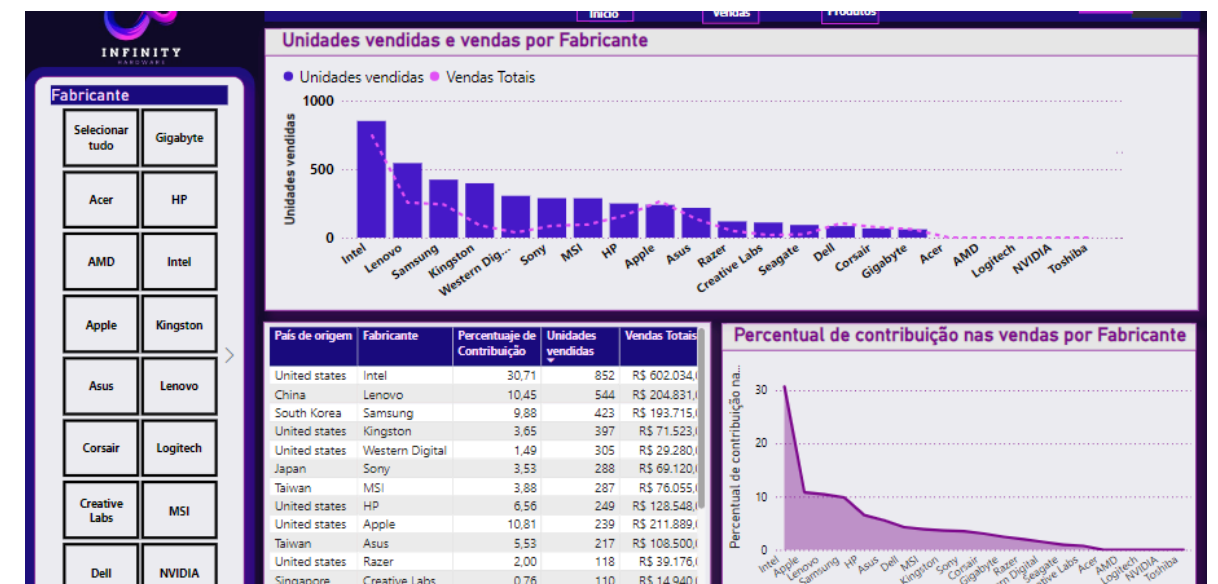
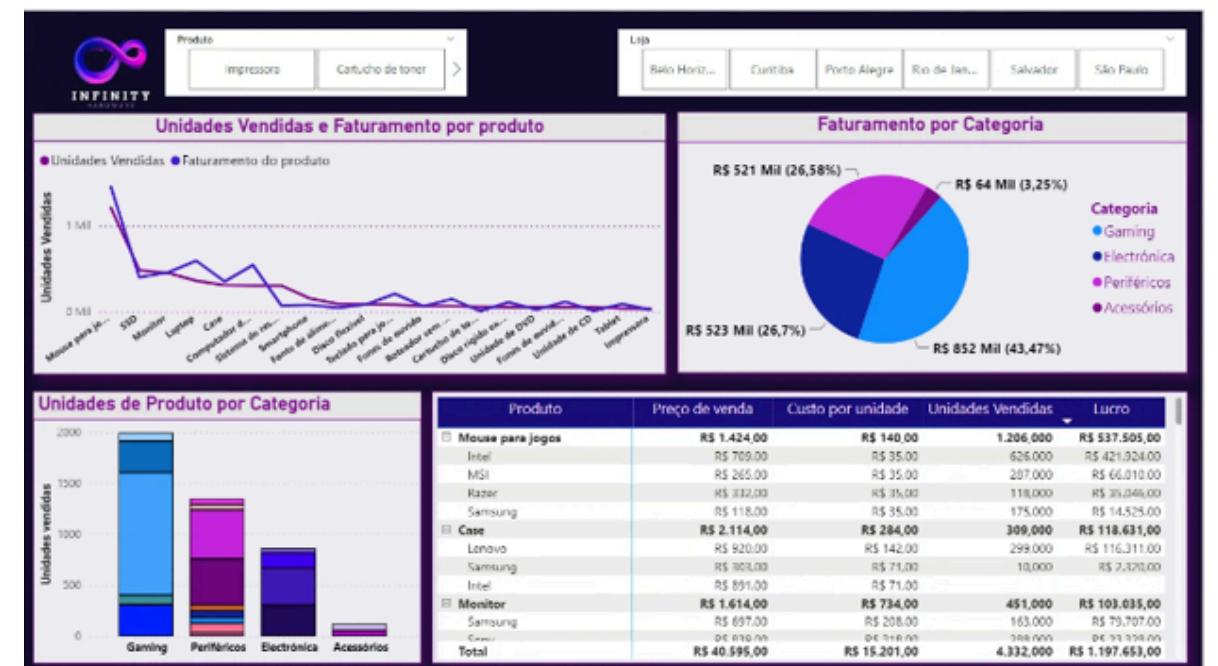
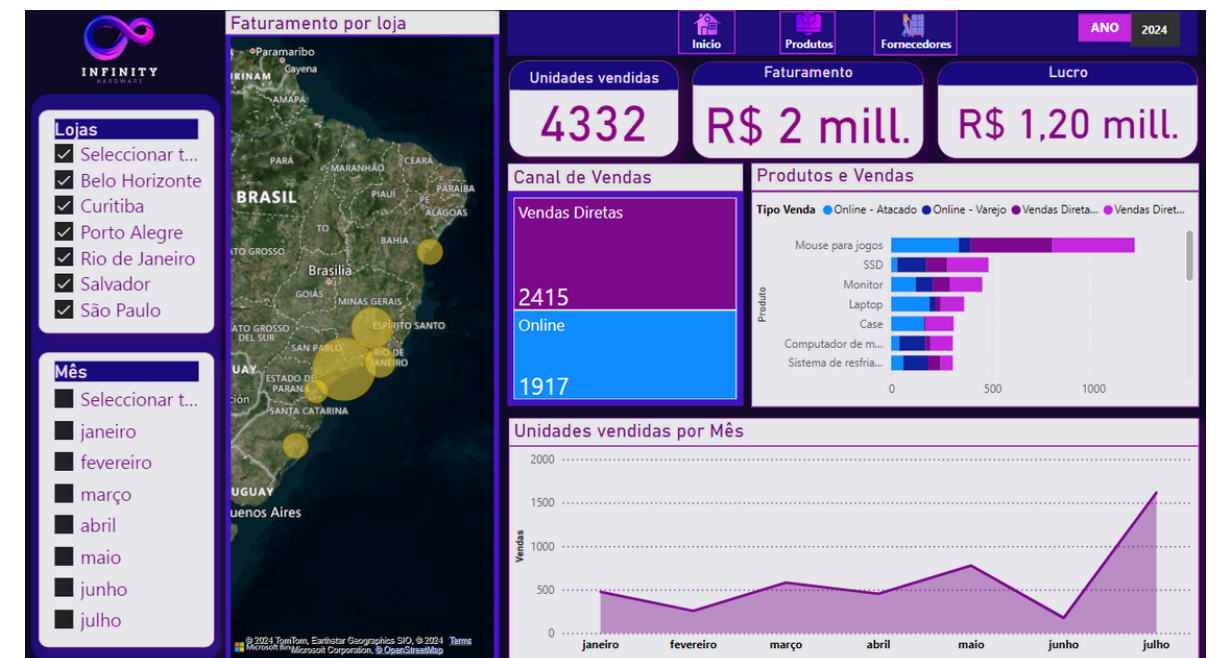


País de origem	Fabricante	Percentuaje de Contribuição	Unidades vendidas	Vendas Totais
United states	Intel	30,71	852	R\$ 602.034,00
China	Lenovo	10,45	544	R\$ 204.831,00
South Korea	Samsung	9,88	423	R\$ 193.715,00
United states	Kingston	3,65	397	R\$ 71.523,00
United states	Western Digital	1,49	305	R\$ 29.280,00
Japan	Sony	3,53	288	R\$ 69.120,00
Taiwan	MSI	3,88	287	R\$ 76.055,00
United states	HP	6,56	249	R\$ 128.548,00
United states	Apple	10,81	239	R\$ 211.889,00
Taiwan	Asus	5,53	217	R\$ 108.500,00
United states	Razer	2,00	118	R\$ 39.176,00
Singapore	Creative Labs	0,76	110	R\$ 14.940,00
United states	Seagate	0,97	92	R\$ 18.952,00

Percentual de contribuição nas vendas por Fabricante



CONCLUSÃO



OBRIGADA!

PERGUNTAS?