

¿Afecta la violencia de género al número de estudiantes de educación superior?

En Bucaramanga



Estudiantes matriculados

MUNICIPIO DE OFERTA DEL PROGRAMA,
INSTITUCIÓN DE EDUCACIÓN SUPERIOR,
SECTOR IES,
PROGRAMA ACADÉMICO,
NIVEL ACADÉMICO,
NIVEL DE FORMACIÓN,
SEXO,
AÑO,
SEMESTRE,
MATRICULADOS



Violencia de género

AÑO,
GRUPO EDAD,
SEXO,
TIPO DE SEGURIDAD SOCIAL,
NATURALEZA,
ACTIVIDAD,
EDAD_AGRE,
SEXO_AGRE,
PARENTEZCO_VICT,
SEMESTRE



Educación

Datos



- La mayoría son mujeres
- La mayoría matriculados en el sector privado
- La mayoría en pregrado.
- Hay más mujeres en carreras como ciencias de la educación, ciencias de la salud y ciencias sociales
- Hay más hombres en carreras de ingeniería, arquitectura, urbanismo
- Hay más matriculados en el primer semestre del año

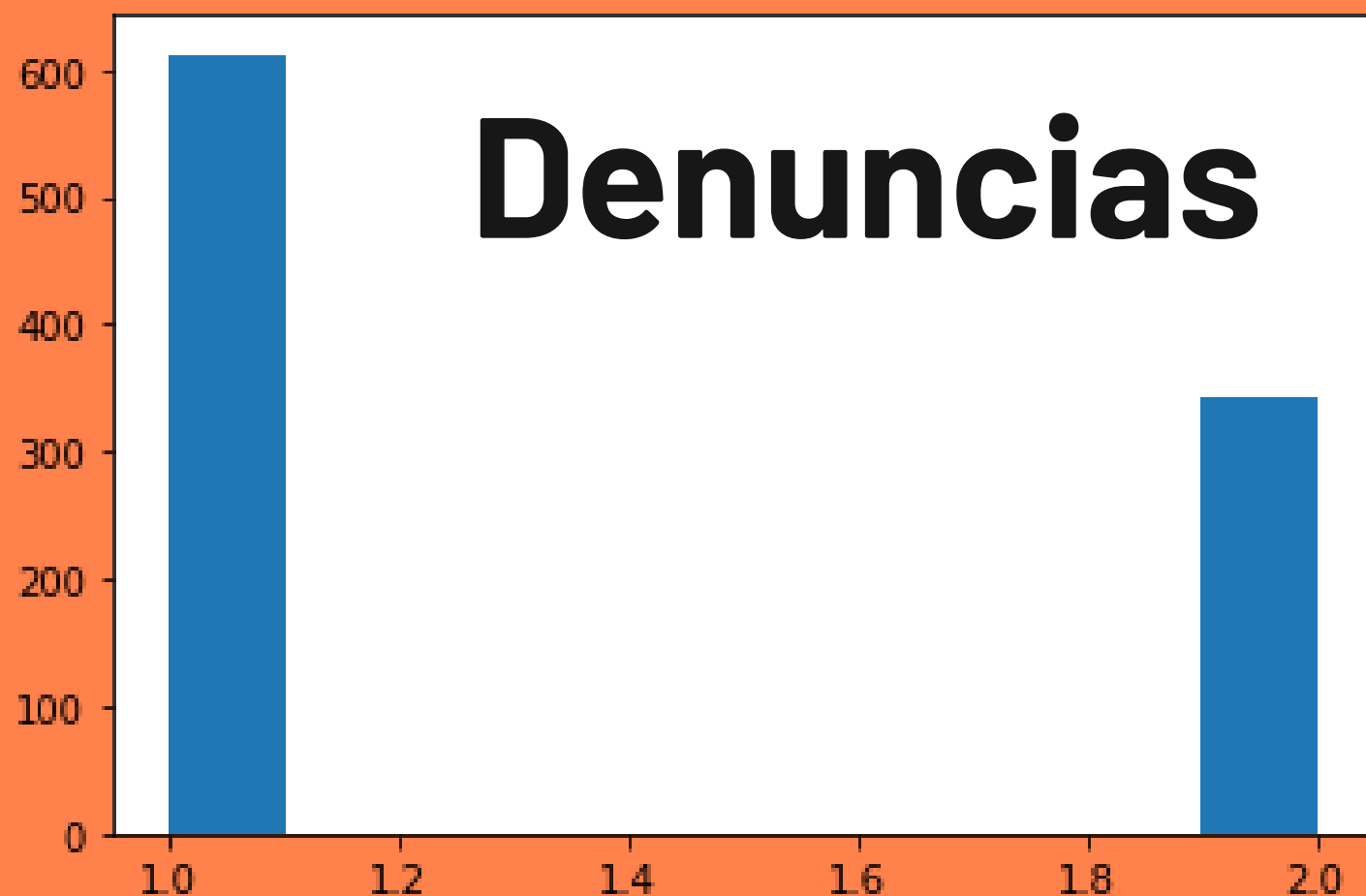
Violencia

Datos

- Mucha más violencia contra la mujer
- Agresores se encuentran entre 15 y 60 años
- La mayoría de los violentados son menores de 60 años
- Hay más denuncias en el primer semestre del año
- Las personas entre los 18 y 30 años sufren de todo tipo de violencia (agresión física, violación, acoso y abuso sexual, etc)

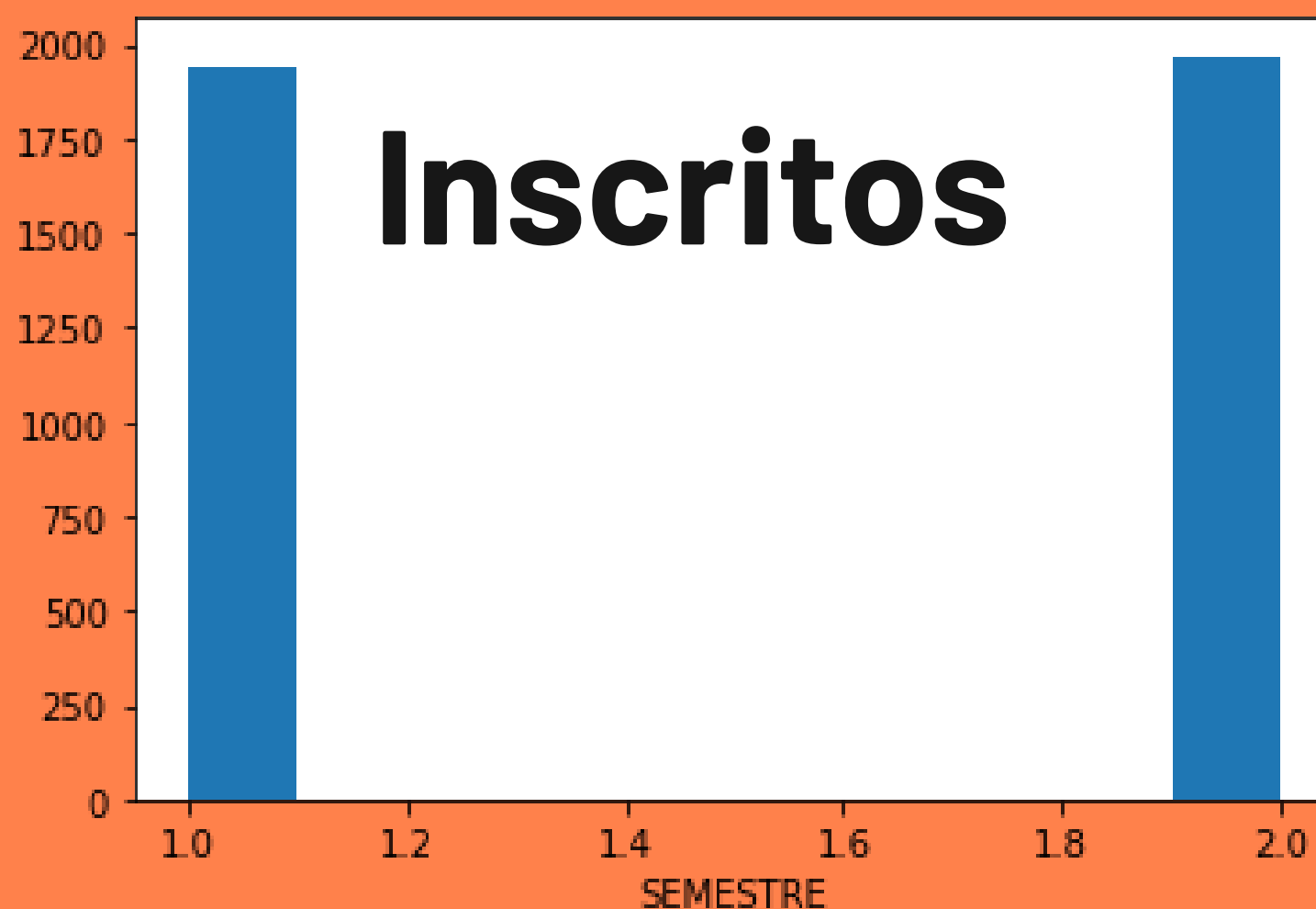


Denuncias



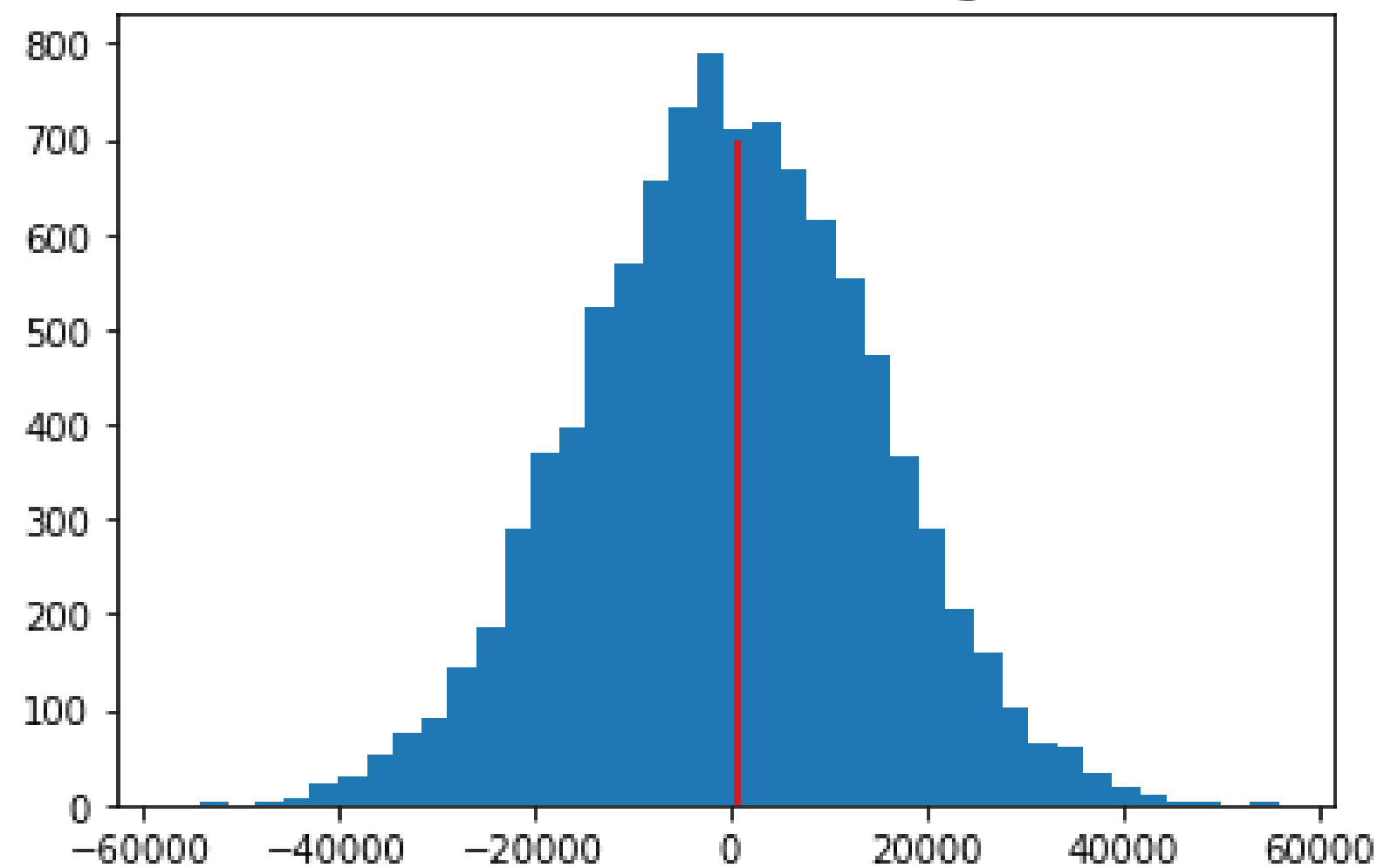
Hay más denuncias en el primer semestre y menos matriculados en el segundo. ¿Está esto relacionado? ¿La diferencia entre matriculados en los dos semestres es significativa?

Inscritos





Shuffling



La diferencia entre inscritos (viendo si es menor en el segundo semestre) no es significativa