

Comrapop loja virtual



Descrição do produto:

Comrapop é um sistema de loja virtual open source desenvolvida pela empresa Taimber, o código fonte está em constante atualização, garantindo assim a correção de bugs e a melhoria da plataforma.

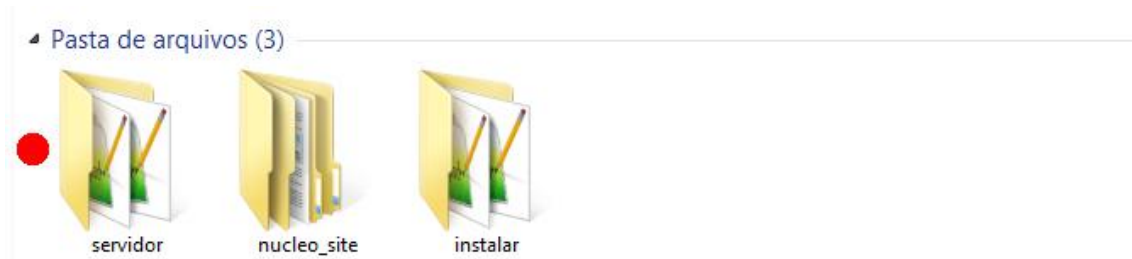
Características:

- Criada em Php 5.
- Banco de dados Mysql.
- Configuração e instalação em poucos cliques.
- Ocupa pouco espaço no servidor web.
- Qualquer um pode se cadastrar e criar sua própria loja virtual.

Todo produto cadastrado irá parar na página inicial.
Qualquer pessoa pode seguir outra dentro da rede.
Seguidores podem trocar mensagens entre si.
Chat.
Cadastro de produtos assim como numa loja real.
Informa quanto deve pagar ou receber, bem como os produtos vendidos e comprados.
Os produtos podem se cadastrados em categorias separadas.
Cada loja possui sua própria categoria.
Possui avaliação de vendedor/loja.
Dois idiomas disponíveis: português Brasil e inglês pode ser expansível.
Calculadora.

Instalação:

Acesse a pasta servidor dentro de htdocs.



Em seguida você verá alguns arquivos em php, que contém algumas configurações importantes para o funcionamento do sistema.



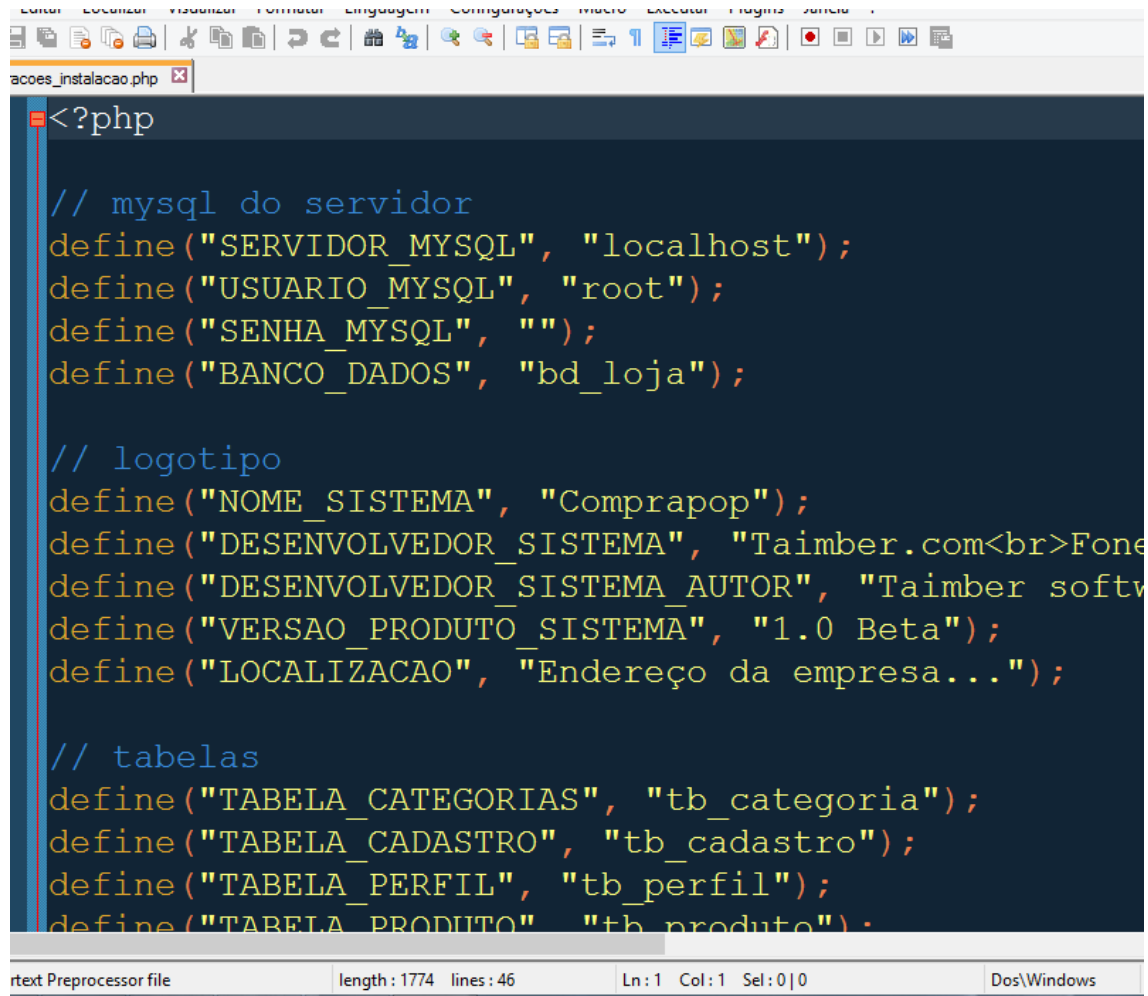
Vermelho: categoria de produtos, neste arquivo você adiciona ou remove as categorias de produtos.

Azul: define servidor, usuário, senha do servidor Mysql onde será hospedado o sistema, bem como logotipo, tabelas, endereços etc.

Verde: A maioria das configurações do sistema estão neste arquivo, não é necessário editá-lo durante a instalação do sistema.

Os outros arquivos dentro da pasta servidor, são arquivos de idiomas, também não é necessário editá-los.

Edite apenas as configurações de instalação no arquivo azul.

A screenshot of a code editor window titled 'configuracoes_instalacao.php'. The code is in PHP and defines database and system settings. It includes comments in Portuguese for each section: 'mysql do servidor', 'logotipo', and 'tabelas'. The status bar at the bottom indicates 'text Preprocessor file', 'length: 1774 lines: 46', and 'Ln: 1 Col: 1 Sel: 0 | 0'.

```
<?php

// mysql do servidor
define("SERVIDOR_MYSQL", "localhost");
define("USUARIO_MYSQL", "root");
define("SENHA_MYSQL", "");
define("BANCO_DADOS", "bd_loja");

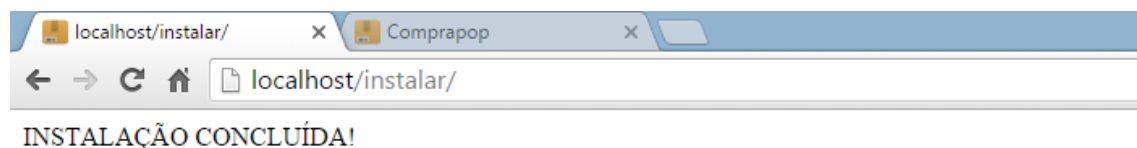
// logotipo
define("NOME_SISTEMA", "Comprapop");
define("DESENVOLVEDOR_SISTEMA", "Taimber.com<br>Fone");
define("DESENVOLVEDOR_SISTEMA_AUTOR", "Taimber softw");
define("VERSAO_PRODUTO_SISTEMA", "1.0 Beta");
define("LOCALIZACAO", "Endereço da empresa...");

// tabelas
define("TABELA_CATEGORIAS", "tb_categoria");
define("TABELA_CADASTRO", "tb_cadastro");
define("TABELA_PERFIL", "tb_perfil");
define("TABELA_PRODUTO", "tb_produto");
```

Edite as configurações do Mysql e do logotipo.

Feito as configurações no **configuracoes_instalacao.php**, é hora de instalar, para isto acesse www.seusite.com/instalar ou em caso de localhost, acesse localhost/instalar.

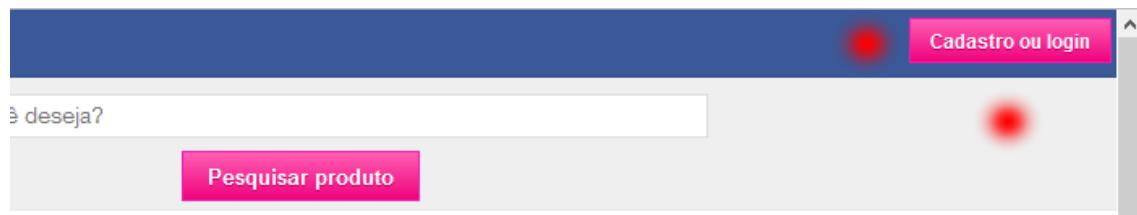
Após exibir a mensagem de instalação, seu sistema de vendas Comprapop estará funcionando.



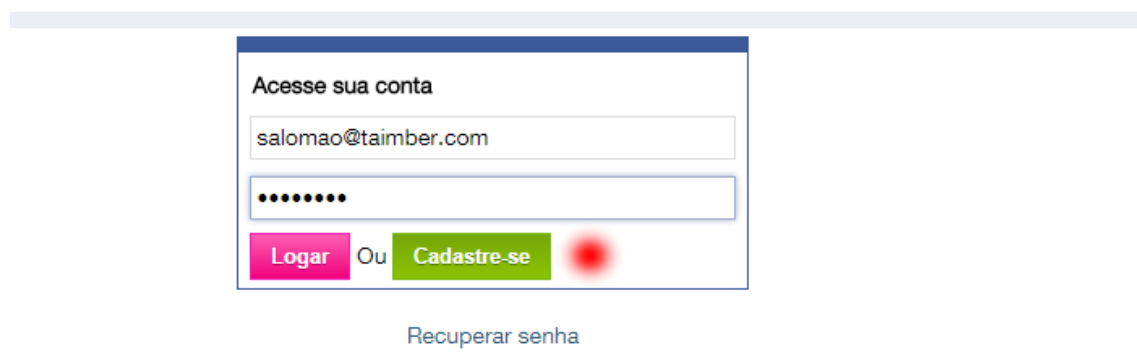
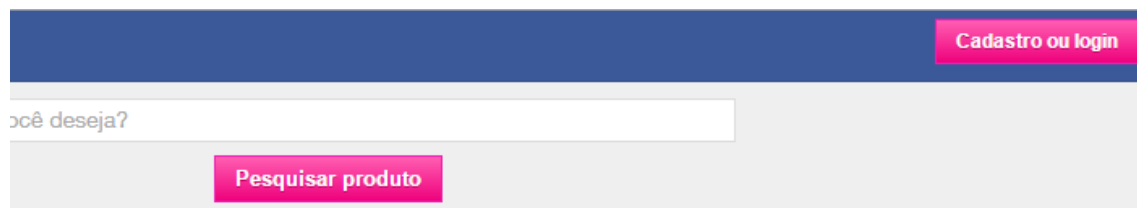
Pronto é só usar o sistema.

Utilização básica:

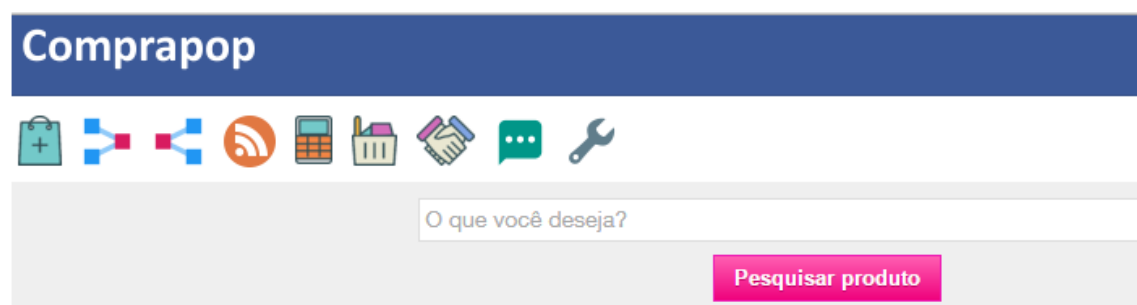
Instalado o Comprapop, é hora de utilizar, para isto crie uma conta.



Informe o e-mail e a senha.



Cadastrado e logado, todas as opções do seu perfil estarão disponíveis.



Você pode adicionar produtos, seguir, ser seguido, acompanhar os novos produtos de pessoas que você segue na rede, calculadora, catalogo de produtos, produtos vendidos, chat, configurar seu perfil, todas estas opções são intuitivas e dispensa muitas explicações.

Somente eu quero vender

Se você deseja ser o único que pode postar produtos no site, faça o seguinte após instalar o site, crie uma conta, e logo em seguida edite o arquivo **servidor.php** e encontre a variável **CONFIG_PERMITE_CADASTRO**, sete ela como false para não permitir outros cadastros, salve o arquivo e faça o upload para o servidor web.

```
e ("USAR_RESOLUCAO_SISTEMA", md5 ("USAR_RESOLUCAO
e ("CONFIG_TAMANHO_MAXIMO_AVALIAR_PERFIL", 100);
e ("CONFIG_HABILITA_SOCIAL", false);
e ("CONFIG_PERMITIR_MOBILE", true);
e ("CONFIG_SESSAO_MINIMIZAR_CHAT", md5 ("config_s
e ("CONFIG_PERMITE_MAPA", false);
e ("CONFIG_PERMITE_CADASTRO", true);
e ("CONFIG_PERMITE_CHAT_RESOLUCAO", true);

letor de idiomas
de_once ("seletor_idioma.php");

ginas href
```

Em caso de dúvidas mande uma mensagem por aqui:

<http://taimber.com/index.php?href=Contato>

Ou no e-mail salomao@taimber.com

taimber
Software