









































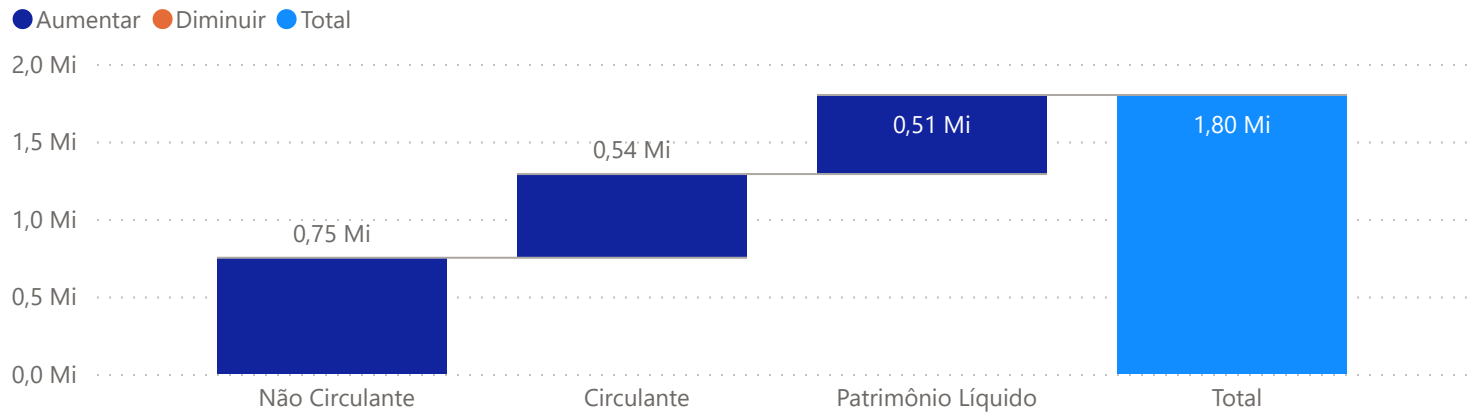
Data Science Academy
Microsoft Power BI Para Business Intelligence e Data Science
Balanco Patrimonial com Visual de Matriz no Power BI

Tipo Relatório	2019	2020	2021	2022	2023
 Balanço Patrimonial	1.800.000,00	2.230.200,00	2.705.232,60	2.975.755,86	3.213.816,33
 Ativo	900.000,00	1.115.100,00	1.352.616,30	1.487.877,93	1.606.908,16
 Circulante	350.000,00	433.650,00	526.017,45	578.619,20	624.908,73
 Disponível	50.000,00	61.950,00	75.145,35	82.659,89	89.272,68
Caixa e Equivalentes de Caixa	 50.000,00	 61.950,00	 75.145,35	 82.659,89	 89.272,68
 Estoques	200.000,00	247.800,00	300.581,40	330.639,54	357.090,70
Mercadorias Para Revenda	 200.000,00	 247.800,00	 300.581,40	 330.639,54	 357.090,70
 Realizável a Curto Prazo	100.000,00	123.900,00	150.290,70	165.319,77	178.545,35
Aplicações Financeiras	 100.000,00	 123.900,00	 150.290,70	 165.319,77	 178.545,35
 Não Circulante	550.000,00	681.450,00	826.598,85	909.258,74	981.999,43
 Imobilizado	500.000,00	619.500,00	751.453,50	826.598,85	892.726,76
Imóveis Para Renda	 500.000,00	 619.500,00	 751.453,50	 826.598,85	 892.726,76
 Intangível	-100.000,00	-123.900,00	-150.290,70	-165.319,77	-178.545,35
Marcas e Patentes	 -100.000,00	 -123.900,00	 -150.290,70	 -165.319,77	 -178.545,35
 Realizável a Longo Prazo	150.000,00	185.850,00	225.436,05	247.979,66	267.818,03
Títulos a Receber	 150.000,00	 185.850,00	 225.436,05	 247.979,66	 267.818,03
Total	1.800.000,00	2.230.200,00	2.705.232,60	2.975.755,86	3.213.816,33

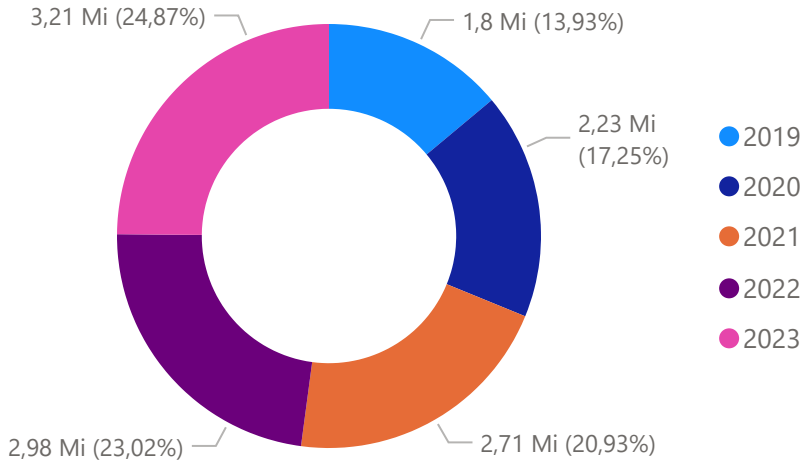
Anos
Ativo
Passivo

Data Science Academy

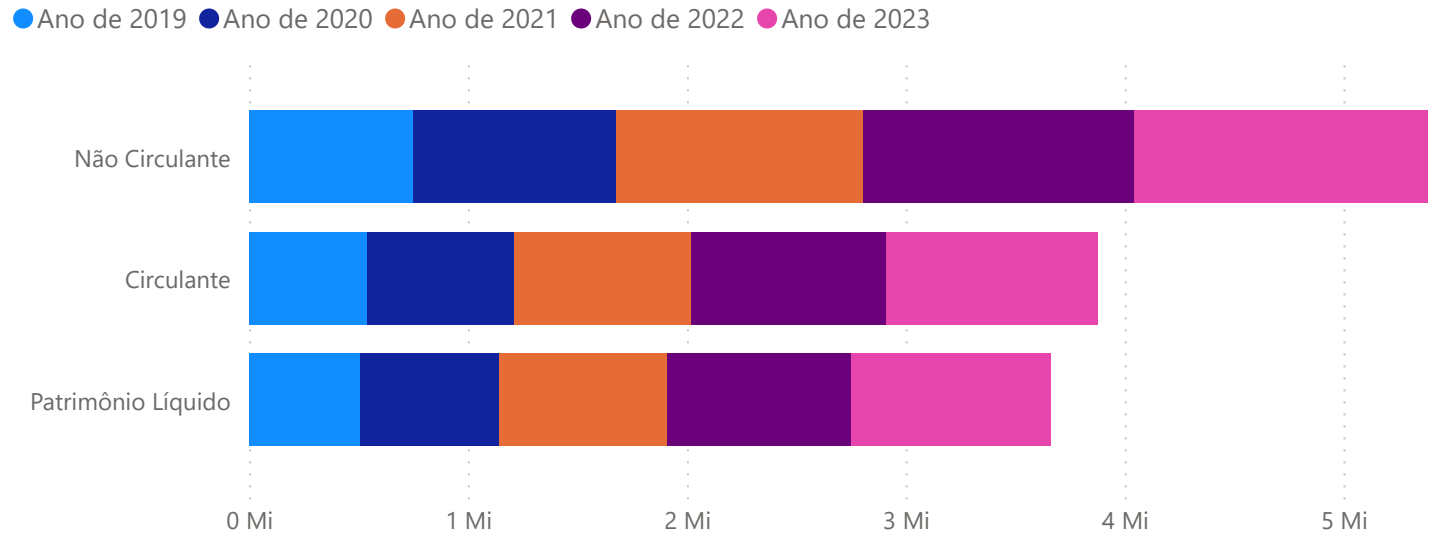
Aumento e Diminuição de Ativos



Total de Ativos Anuais



Total de ativos ao longo do tempo



Comparação de Ativos e Passivos

