

App Details

>> লগ ইন পেজ থাকবে। লগ ইন পেজে ইউজারনেম এবং পাসওয়ার্ড দিয়ে লগ ইন করা যাবে।

লগ ইন পেজে নতুন একাউন্ট ওপেন করা যাবে।

রেজিস্টার বাটনে ক্লিক করলে রেজিস্ট্রেশনের পেজ আসবে।

>> রেজিস্ট্রেশনের পেজে, ইউজার আইডি, নাম, ফোন নাম্বার, ইমেইল আইডি, পাসওয়ার্ড দিয়ে নতুন একাউন্ট খুলতে হবে। নতুন একাউন্ট ওপেন করার সময় দুটি অপশন পাবে।

১. ফ্রি রেজিস্ট্রেশন

২. রেজিস্ট্রেশন প্যাক (১,২০০৮)

রেজিস্ট্রেশন প্যাক কিনে একাউন্ট খুলতে গেলে পে করা লাগবে। পেমেন্ট অপশনটা গেমিং জেন এর মত হবে।

>> নোটিশ বোর্ড থাকবে। সেখানে নোটিশ আসলে, সেটা পুশ নোটিফিকেশন আকারে আসবে।

>> মেসেজিং অপশন থাকবে। অনেকটা মেইল এর মত হবে।

>> লাইভচ্যাট অপশন থাকবে। সেখানে সাপোর্ট পাওয়া যাবে। একাউন্ট রিলেটেড সাপোর্ট পেতে হলে ইউজার আইডি ভেরিফাই করে নিতে হবে। যাদের একাউন্ট নেই, তারাও বেসিক সাপোর্ট পাবে।

>> যারা ফ্রি রেজিস্ট্রেশন করবে, তারা পরবর্তীতে Joining অপশন এ গিয়ে, বিভিন্ন রকম প্ল্যান সিলেক্ট করবে।

>> Joining এ রেজিস্টার অপশন থাকবে। যার ইতিমধ্যে একাউন্ট আছে, সে তার নিজস্ব রেফারেন্সে আরেকজনকে নতুন একাউন্ট খুলে দিতে পারবে (New)|

এছাড়াও সে ইতিমধ্যে খোলা হয়েছে এমন কোন ফ্রি একাউন্টকে প্রিমিয়াম করে দিতে পারবে।
(Existing)।

>> সবার একাউন্টের ভ্যালিডিটি ১ বছর। এরপর আবার Renew করতে হবে। রিনিউ খরচ ১,২০০৮।

◆ ইনকামের পদ্ধতি (For Users)

- রেফার করার মাধ্যমে বোনাস বা ক্রেডিট পাবে। প্রতি রেফারে একজন ৪০০৮ করে পাবে। একজন সর্বোচ্চ ৩ জনকে রেফার করতে পারবে। রেফার করার পর ২৪ ঘন্টার মধ্যে তার একাউন্টে ক্রেডিট জমা হবে।
- এড দেখার অপশন থাকবে। এড দেখার মাধ্যমেও একজন দৈনিক ইনকাম করতে পারবে।
- যেই ৩ জনকে রেফার করে আনা হয়েছে তাদেরকে ১ম জেনারেশন হিসেবে ধরা হবে। এই প্রথম জেনারেশনের জন্য ১০০ টাকা পাবে। এই ১ম জেনারেশনের মাধ্যমে নতুন যেসব ইউজার আসবে, তাদেরকে ২য় জেনারেশন হিসেবে ধরা হবে। ২য় জেনারেশনের জন্য ৫০টাকা পাবে।
৩য় থেকে ২০তম জেনারেশন পর্যন্ত ১০ টাকা করে পাবে। ২১ তম থেকে কোন টাকা পাবে না।
- একজন নিজের একাউন্ট সহ যখন মোট ১৩ জন নতুন ইউজার আনবে এই প্ল্যাটফর্মে, তখন সে Royal Club এর মেম্বার হবে। এই ক্লাবের মেম্বারদের প্রতিদিন এডমিন এর পক্ষ থেকে বিভিন্ন অংকের ক্রেডিট বোনাস হিসেবে দেওয়া হবে। প্রতিদিন, ভিন্ন ভিন্ন এমাউন্ট, একবার এই ক্লাবের মেম্বার হয়ে গেলে।

➤ র‍্যাংক

একজন ইউজারের যখন ৩ টি রেফারেল পূর্ণ হবে, এবং সেই রেফারেল ইউজারদের প্রত্যেকের অধীনে ১০০ জন করে মোট ৩০০ জন নতুন ইউজার থাকবে, তখন সেই গুরুত্বপূর্ণ ইউজারকে একটি র‌্যাংক দেওয়া হবে। সেটি হবে ১ স্টার।

এভাবে ৭টি র‌্যাংক থাকবে। যাদের র‌্যাংক থাকবে, তারা প্রতি মাসে নির্দিষ্ট পরিমাণ ক্রেডিট পাবে।

১ স্টারঃ $১০০+১০০+১০০ = ৩০০$; মাসিক ক্রেডিট - ৫,০০০৳

২ স্টারঃ $৭০০+৭০০+৭০০ = ২,১০০$; মাসিক ক্রেডিট - ১০,০০০৳

৩ স্টারঃ $১৫০০+১৫০০+১৫০০ = ৪,৫০০$; মাসিক ক্রেডিট - ১৫,০০০৳

৪ স্টারঃ $৫০০০+৫০০০+৫০০০ = ১৫,০০০$; মাসিক ক্রেডিট - ২০,০০০৳

৫ স্টারঃ $১০,০০০+১০,০০০+১০,০০০ = ৩০,০০০$; মাসিক ক্রেডিট - ২৫,০০০৳

৬ স্টারঃ $১৫,০০০+১৫,০০০+১৫,০০০ = ৪৫,০০০$; মাসিক ক্রেডিট - ৩০,০০০৳

৭ স্টারঃ $২০,০০০+২০,০০০+২০,০০০ = ৬০,০০০$; মাসিক ক্রেডিট - ৫০,০০০৳

➤ কেউ যদি প্ল্যাটফর্মে অবস্থিত ই-কমার্সের কোন প্রোডাক্ট রেফার করে বা লিংক শেয়ার করে, এবং সেই প্রোডাক্টটি বিক্রয় হয়, তাহলে সে সেই প্রোডাক্টের বিক্রয়মূল্যের কিছু অংশ ক্রেডিট হিসেবে পাবে।

◆ ব্যালেন্স

➤ একজন ইউজারের দুই রকম ব্যালেন্স থাকবে।

১. ইনকাম ব্যালেন্স

২. শপ ব্যালেন্স।

>> ইনকাম ব্যালেন্স থেকে শপ ব্যালেন্স এ ট্রান্সফার করা যাবে Own transfer অপশনটি ব্যবহার করে। এজন্য মোট ট্রান্সফারের ৫% সার্ভিস চার্জ দিতে হবে।

>> ইনকাম ব্যালেন্স withdraw করা যাবে। অন্য কোথাও বা অন্য কোনভাবে ব্যবহার করা যাবে না।

>> শুধুমাত্র ৫০০ টাকা বা এর গুণিতক উইথড্র করা যাবে। এটিএম এর মত। উইথড্র করতে ১০% সার্ভিস চার্জ দিতে হবে।

>> বিভিন্ন এজেন্ট এর মাধ্যমে উইথড্র করা যাবে।

>> শপ ব্যালেন্স দিয়ে বিভিন্ন কিছু করা যাবে।

১. ই-কমার্স থেকে প্রোডাক্ট কেনা যাবে।

২. নতুন কারও একাউন্ট খুলে দেওয়া যাবে। বা একাউন্ট প্রিমিয়াম করে দেওয়া যাবে।

৩. অন্য কোন একাউন্টে ক্রেডিট ট্রান্সফার করা যাবে।

◆ ইউজারের ধরন (Types of Users)

- All Users
- Active Users
- Banned Users
- Expired Users

◆ ডিপোজিট

>> একাউন্ট খুলার জন্য টাকা জমা দেওয়া যাবে। পেমেন্ট গেটওয়ে থাকবে না। ম্যানুয়ালি করতে হবে।

>> এজেন্টকে পে করার মাধ্যমে পেমেন্ট সম্পন্ন করা যাবে।

>> পেমেন্ট পেভিং থাকতে পারে, যেহেতু ম্যানুয়ালি পেমেন্ট কনফার্ম করতে হবে।

>> কোন কারণে পেমেন্ট রিজেক্ট হলে সেটার কারণ উল্লেখ করা যাবে।

◆ উইথড্র

>> উইথড্র এর পেজটা হবে ডাইনামিক।

>> উইথড্র পেভিং থাকলে দেখা যাবে।

>> উইথড্র এডমিন এপ্রভ করেছে কিনা তা দেখা যাবে। উইথড্র এডমিন দ্বারা এপ্রভ হতে হবে।

>> উইথড্র করার মত পর্যাপ্ত ব্যালেন্স না থাকলে, সেটার নোটিফিকেশন আসবে

>> উইথড্র এর সেটিংস থাকবে

>> কোন কারণে রিজেক্ট হলে সেটার কারণ উল্লেখ করা যাবে।

রেজিস্টার করার সময় এই অপশনগুলো আসবে।

**** রেফারেল আইডি দরকার নেই**

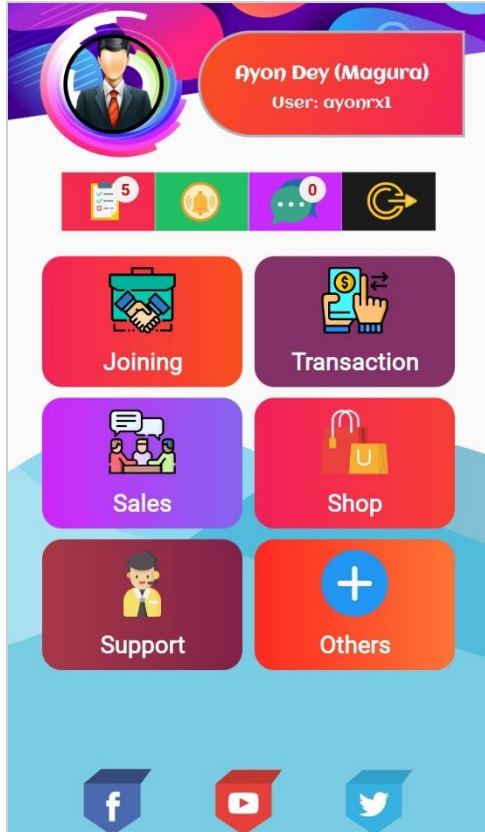
কেউ যদি ১,২০০৮ এর প্যাকেজ সিলেক্ট করে তখন তাকে বিকাশ, নগদ, রকেট এর ড্রপডাউন মেনু দেওয়া হবে।

এবং এডমিনের পক্ষ থেকে নম্বর দেওয়া হবে।

সে পেমেন্ট সম্পন্ন করার পর ট্রানজেকশন আইডি প্রবেশ করবে।

এভাবে তার পেমেন্ট এবং রেজিস্ট্রেশন সম্পন্ন হবে।

**** কেউ ফ্রি রেজিস্ট্রেশন করলে তাকে কোনরকম পেমেন্ট করতে হবে না।**



লগ ইন করে প্রবেশ করার পর এমন একটি ড্যাশবোর্ড আসবে।

উপরে বামে ইউজার এর ইমেজ থাকবে। ডানে নাম এবং ইউজার আইডি থাকবে। এখানে ক্লিক (১) করলে ইউজারের ডিটেইলস আসবে।


এরপর নিচের সারিতে ৫টি অপশন রয়েছে।

২. ডেইলি এড/ওয়ার্ক - এখানে গিয়ে এড দেখে ক্রেডিট জমাতে পারবে

৩. নোটিশ বোর্ড। এখানে এডমিন থেকে সবার জন্য নোটিশ আসবে। এটার জন্য পুশ নোটিফিকেশন আসবে।

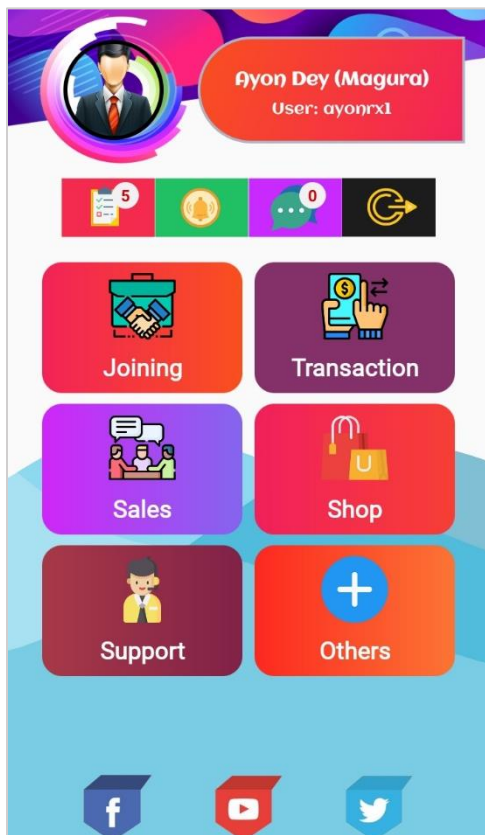
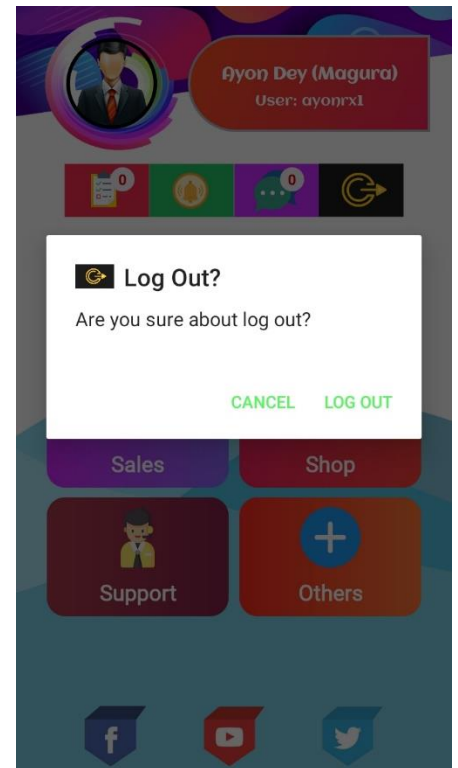
৪. মেসেজ অপশন।

৫. লগ আউট অপশন।



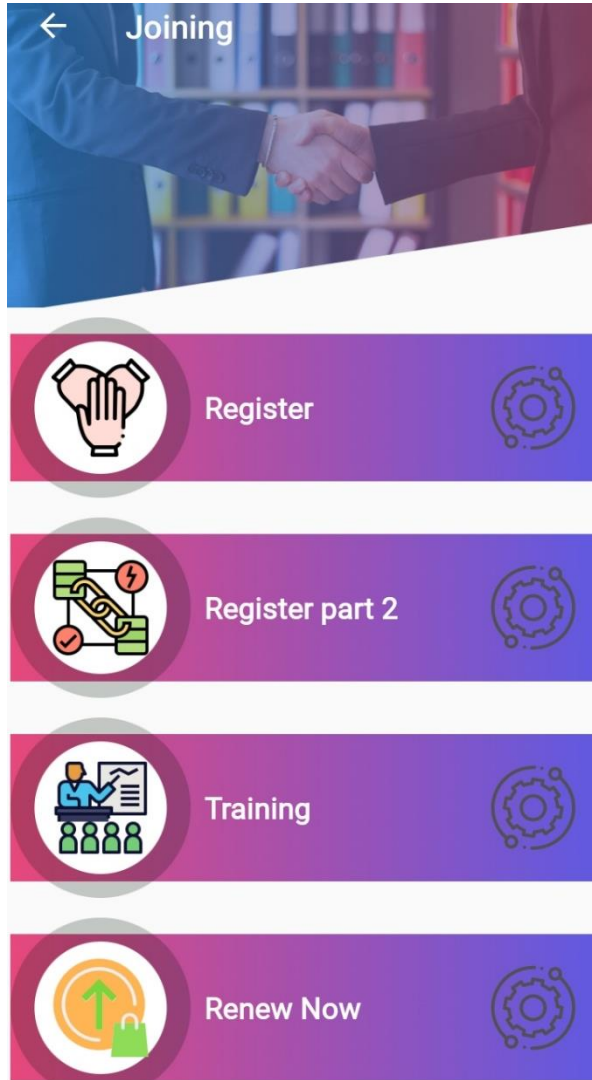
৪. মেসেজ অপশন (বামে)

৫. লগ আউট (ডানে)



উপরোক্ত অপশন গুলো বাদেও হোমপেজে থাকবে

- (a) Joining
- (b) Transaction
- (c) Live Chat (Support)
- (d) E-commerce




a) Joining

>> যারা ফ্রি রেজিস্ট্রেশন করবে, তারা পরবর্তীতে Joining অপশন এ গিয়ে, বিভিন্ন রকম প্ল্যান সিলেক্ট করবে।

>> Joining এ রেজিস্টার অপশন থাকবে। যার ইতিমধ্যে একাউন্ট আছে, সে তার নিজস্ব রেফারেন্সে আরেকজনকে নতুন একাউন্ট খুলে দিতে পারবে (New)।

এছাড়াও সে ইতিমধ্যে খোলা হয়েছে এমন কোন ফ্রি একাউন্টকে প্রিমিয়াম করে দিতে পারবে। (Existing)।

>> সবার একাউন্টের ভ্যালিডিটি ১ বছর। এরপর আবার Renew করতে হবে। রিনিউ খরচ ১,২০০৮।



b) Transaction

ট্রানজেকশন সিলেক্ট করলে বেশ কিছু অপশন আসবে।

Ledger

Payment Settings (Deposit)

Withdraw

Withdraw Report

Own Transfer

Transfer Wallet

Transfer Report

সকল অপশনের ইমেজ নিচের পেজে দেওয়া হল।

← Ledger	
INCOME BALANCE	SHOP BALANCE
Income	
Instant Reference Income	1200.24
Daily Work Bonus	884
E-Commerce Bonus	0
E-Commerce Generation 1	0.00
E-Commerce Generation 2	0
Royal Club Bonus	721.17
Star Bonus	0
Generation Bonus	880.60
Renew Bonus	0
Win Bonus	0
Agent Commission	0
Total Income	3,686.01
Expense	
Withdrawal	0
SMS Consumption	0
Internal Transfer (Out)	0
Total Expense	0
Expense	
Income Wallet	1,656.01
Agent Wallet	0.00

← Ledger	
INCOME BALANCE	SHOP BALANCE
Income	
Own Transfer In	2530
Company Transfer In	0
Member Transfer In	20800
Agent Withdraw Accept In	0
Product Sale	0
Total Inflow	23330
Expense	
Joining Cost-1	
Joining Cost-2	15600
Training Cost	
Member Transfer Out	7125
Product Purchase	0
Mobile Recharge	0
SMS Consumption	0
Total Outflow	22725
Expense	
Shopping Balance	3.50
Renew Wallet	0.00

Ledger অপশনে দুই ধরনের ব্যালেন্স দেখাবে। ইনকাম ব্যালেন্স এবং শপ ব্যালেন্স।

>> ইনকাম ব্যালেন্স থেকে শপ ব্যালেন্স এ ট্রান্সফার করা যাবে Own transfer অপশনটি ব্যবহার করে। এজন্য মোট ট্রান্সফারের ৫% সার্ভিস চার্জ দিতে হবে।

>> ইনকাম ব্যালেন্স withdraw করা যাবে। অন্য কোথাও বা অন্য কোনভাবে ব্যবহার করা যাবে না।

>> শুধুমাত্র ৫০০ টাকা বা এর গুণিতক উইথড্র করা যাবে। এটিএম এর মত। উইথড্র করতে ১০% সার্ভিস চার্জ দিতে হবে।

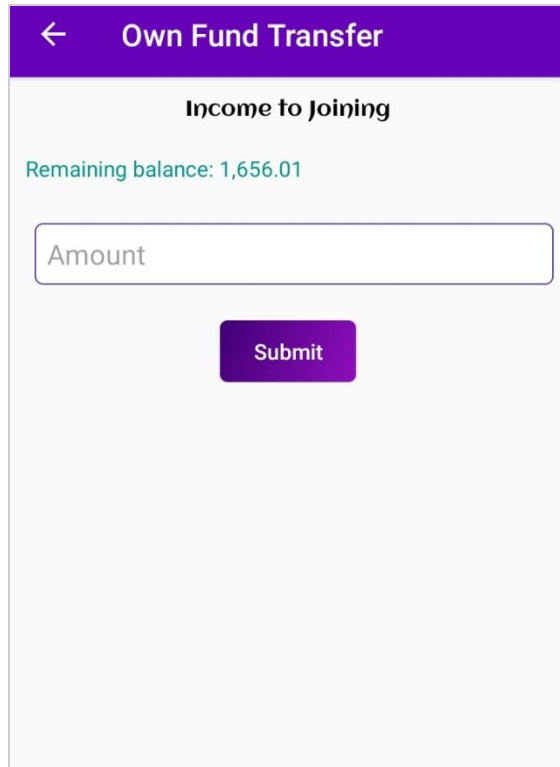
>> বিভিন্ন এজেন্ট এর মাধ্যমে উইথড্র করা যাবে।

>> শপ ব্যালেন্স দিয়ে বিভিন্ন কিছু করা যাবে।

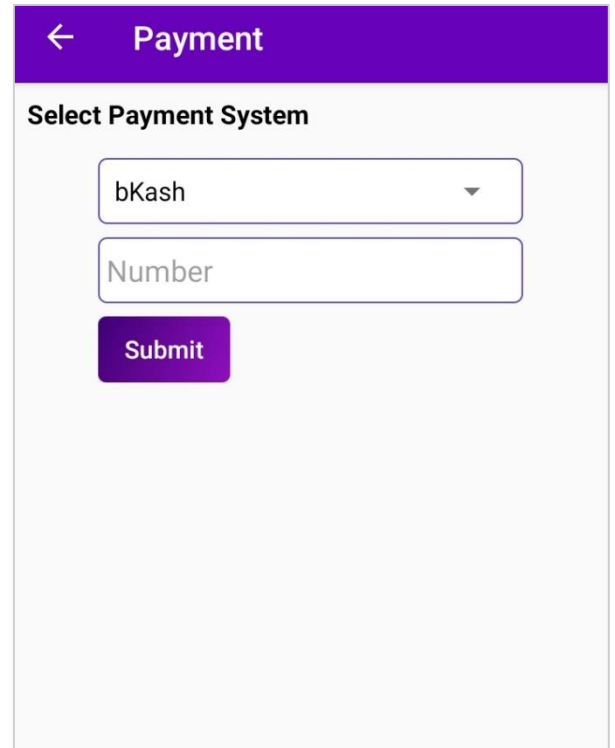
১. ই-কমার্স থেকে প্রোডাক্ট কেনা যাবে।

২. নতুন কার্ড একাউন্ট খুলে দেওয়া যাবে। বা একাউন্ট প্রিমিয়াম করে দেওয়া যাবে।

৩. অন্য কোন একাউন্টে ক্রেডিট ট্রান্সফার করা যাবে।



The 'Own Fund Transfer' screen features a purple header with a back arrow and the title 'Own Fund Transfer'. Below the header, the text 'Income to Joining' is displayed. A green line indicates the 'Remaining balance: 1,656.01'. There is a text input field labeled 'Amount' and a purple 'Submit' button at the bottom.



The 'Payment' screen has a purple header with a back arrow and the title 'Payment'. Below the header, the text 'Select Payment System' is shown. There is a dropdown menu currently displaying 'bKash', a text input field labeled 'Number', and a purple 'Submit' button at the bottom.

Own Fund Transfer এর মাধ্যমে ইনকাম ব্যালেন্স থেকে শপ ব্যালেন্সে নেওয়া যাবে।

Payment অপশনে ক্লিক করলে ডান পাশের ইমেজের মত উইন্ডো আসবে।

← Withdraw

Withdraw Request

আপনার নিরাপত্তার স্বার্থে আপনার মুখমন্ডলের সঠিকভাবে ছবি তুলুন অন্যথায় উইথড্র হবে না
Your Balance: 1656.01

Amount

Select Option

Send to

Password

CALCULATE

← Send To

Name
azmi
Place
Test Agent, 01690189267

Name
KABIRBD01
Place
Ramganj, Lakshmipur, 01979906484

Name
kiron
Place
Raipur, Lakshmipur, 01830857818

Withdraw এর ক্ষেত্রে ছবি তোলা লাগবে না , তবে টাকা রিসিভ করার স্ক্রিনশট বা ট্রানজেকশন আইডি প্রবেশ করানোর সিস্টেম থাকতে পারে। Withdarw সংক্রান্ত আরো ডিটেইলস উপরে বর্ণিত আছে (Dynamic, Pending, Admin Approval, Rejection, etc.)।

Send To অপশন সিলেক্ট করলে ডান পাশের ইমেজের মত এজেন্টদের অপশন আসবে।

Transfer Wallet

Select Fund-Transfer For

Shop Wallet Transfer

নিরাপত্তার স্বার্থে আপনার মুখমন্ডলের সঠিকভাবে ছবি তুলুন অন্যথায় আপনাকে ব্লক করা হতে পারে

Balance: 3.5

Send to

Amount

Comments

Password

Submit

Report

Select report For

From Income-Wallet

From: Income Bal	To: Income Bal
1 Date: 10 May, 2021	Amount: 500.00
Time: 07:43 PM	Details
From: Income Bal	To: Income Bal
2 Date: 10 May, 2021	Amount: 530.00
Time: 07:42 PM	Details
From: Income Bal	To: Income Bal
3 Date: 27 Apr, 2021	Amount: 1,500.00
Time: 07:21 PM	Details

Transfer অপশনের মাধ্যমে অন্য একাউন্টে ক্রেডিট ট্রান্সফার করা যাবে।

- শুধুমাত্র শপ ব্যালেন্স থেকে ট্রান্সফার করা যাবে। ইনকাম ব্যালেন্স থেকে ট্রান্সফার করা যাবে না।

ডান পাশের চিত্র অনুযায়ী, ট্রান্সফার রিপোর্ট, উইথড্র রিপোর্ট, ইনকাম/পেমেন্ট/ডিপোজিট রিপোর্ট দেখা যাবে।

সার্ভিস চার্জ, ইউজারের ধরন, ডিপোজিটের বর্ণনা, লাইভচ্যাট/সাপোর্ট ইত্যাদি উপরে বর্ণিত আছে।

ই-কমার্স নিয়ে বর্ণনা পরে যুক্ত হবে।

Income Details

১.

একজন আরেকজনকে রেফার করে নতুন একাউন্ট খুলে দিলে ক্রেডিট পাবে। অথবা আগে থেকেই খোলা কোন ফ্রি একাউন্টকে প্রিমিয়াম করে দিলে ক্রেডিট পাবে।

রেফার করার ফলে একজন পাবে ৪০০৮।

একজন সর্বোচ্চ ৩জনকে রেফার করতে পারবে।

ধরে নেই, এই তিনজন ইউজার এর নাম - এ, বি এবং সি।

যেদিন রেফার করা হবে, তার পরের দিন মূল ইউজার তার একাউন্টে ক্রেডিট জমা হতে দেখবে।

আর প্রতি একাউন্টের জন্য মূল ইউজারের একাউন্ট থেকে ১,২০০৮ করে কর্তন করা হবে, যেটা তিনি এ, বি এবং সি থেকে নিয়ে নিবেন।

২. প্রতিদিন বিজ্ঞাপন দেখার মাধ্যমে একজন (মূল) ইউজার ক্রেডিট জমাতে পারবেন। একদিনে তিনি সর্বোচ্চ ১০ টাকার বিজ্ঞাপন দেখতে পারবেন। এবং সর্বোচ্চ বিজ্ঞাপন সংখ্যা ৫টি।

৩. মূল ইউজার যখন ৩জনকে রেফার করবেন, সেই তিনজন (এ,বি,সি) হবে ১ম জেনারেশন ইউজার - মূল ইউজারের সাপেক্ষে। ১ম জেনারেশনের প্রতি নতুন একাউন্টের জন্য মূল ইউজার ১০০৮ করে পাবেন।

এরপর, ১ম জেনারেশনের ৩ জন ইউজার এ,বি,সি যখন আলাদা আলাদা করে তাদের রেফারেন্সে আরো নতুন একাউন্ট খুলবে, বা ইউজার আনবে - তারা হবে ২য় জেনারেশন ইউজার।

মনে করি, ইউজার এ আরো দুজনকে এড করেছেন, যথাক্রমে এ১ এবং এ২। তাহলে এ১, এ২ হবে মূল ইউজারের সাপেক্ষে ২য় জেনারেশন।

এরপর যদি, আবার ইউজার এ১ আরও দুইজন বা তিনজনকে এড করেন, তারা হবে মূল ইউজারের সাপেক্ষে ৩য় জেনারেশনের ইউজার।

এভাবে জেনারেশন চলতে থাকবে।

১ম জেনারেশনের ইউজারদের জন্য মূল ইউজার পাবে - ১০০৮ জনপ্রতি

২য় জেনারেশনের ইউজারদের জন্য মূল ইউজার পাবে - ৫০৮ জনপ্রতি

৩য় থেকে ২০তম জেনারেশনের ইউজারদের জন্য মূল ইউজার পাবে - ১০৮ জনপ্রতি

২১তম জেনারেশন থেকে কোন বোনাস নেই।

৪. রয়্যাল ক্লাব

মূল ইউজারের নিজস্ব একাউন্টসহ মোট ১৩টি একাউন্ট হবে, তখন তাকে রয়্যাল ক্লাবের মেম্বার হিসেবে গণ্য করা হবে। এই ক্লাবের মেম্বারদের প্রতিদিন এডমিন এর পক্ষ থেকে বিভিন্ন অংকের ক্রেডিট বোনাস হিসেবে দেওয়া হবে। প্রতিদিন, ভিন্ন ভিন্ন এমাউন্ট, একবার এই ক্লাবের মেম্বার হয়ে গেলে।

একজন ইউজারের নিজের একাউন্ট = ১টি

তার রেফারেন্সে একাউন্ট = ৩টি

সেই তিনজন রেফারেন্সে অধীনে ৩টি করে আরো একাউন্ট (৩x৩) = ৯টি

মূল ইউজারের সাথে সংশ্লিষ্ট একাউন্ট মোট ১৩টি।

এই ১৩ টি একাউন্ট হলেই একজন রয়্যাল ক্লাবের সদস্য হয়ে যাবে।

৫. স্টার বোনাস (র‍্যাংক)

মূল ইউজারের অধীনে বা রেফারেন্সে ৩টি একাউন্ট থাকে।

এ, বি এবং সি।

এখন যদি এ, বি এবং সি প্রত্যেকের অধীনে ১০০টি করে (১০০x৩) মোট ৩০০টি একাউন্ট থাকে, তাহলে মূল ইউজার একটি র‍্যাংক অর্জন করবে, সেটি হল ১ স্টার। এবং এজন্য সে প্রতি মাসে নির্দিষ্ট পরিমাণ টাকা পাবে।

ইউজার এ এর অধীনে একাউন্ট ১০০টি

ইউজার বি এর অধীনে একাউন্ট ১০০টি

ইউজার সি এর অধীনে একাউন্ট ১০০টি

তাহলে মোট একাউন্ট ৩০০টি। এভাবে ৩০০ একাউন্টের জন্য মূল ইউজার পাবে ৫,০০০৳।

এভাবে ৭টি র‍্যাংক থাকবে। যাদের র‍্যাংক থাকবে, তারা প্রতি মাসে নির্দিষ্ট পরিমাণ ক্রেডিট পাবে।

১ স্টারঃ ১০০+১০০+১০০ = ৩০০ ; মাসিক ক্রেডিট - ৫,০০০৳

২ স্টারঃ ৭০০+৭০০+৭০০ = ২,১০০ ; মাসিক ক্রেডিট - ১০,০০০৳

৩ স্টারঃ ১৫০০+১৫০০+১৫০০ = ৪,৫০০ ; মাসিক ক্রেডিট - ১৫,০০০৳

৪ স্টারঃ ৫০০০+৫০০০+৫০০০ = ১৫,০০০ ; মাসিক ক্রেডিট - ২০,০০০৳

৫ স্টারঃ ১০,০০০+১০,০০০+১০,০০০ = ৩০,০০০ ; মাসিক ক্রেডিট - ২৫,০০০৳

৬ স্টারঃ ১৫,০০০+১৫,০০০+১৫,০০০ = ৪৫,০০০ ; মাসিক ক্রেডিট - ৩০,০০০৳

৭ স্টারঃ ২০,০০০+২০,০০০+২০,০০০ = ৬০,০০০ ; মাসিক ক্রেডিট - ৫০,০০০৳

৬. রিনিউ বোনাস

কেউ তার একাউন্ট রিনিউ করলে ৫০০৮ বোনাস পাবে।

৭. ই-কমার্স বোনাস

কেউ যদি প্ল্যাটফর্মে অবস্থিত ই-কমার্সের কোন প্রোডাক্ট রেফার করে বা লিংক শেয়ার করে, এবং সেই প্রোডাক্টটি বিক্রয় হয়, তাহলে সে সেই প্রোডাক্টের বিক্রয়মূল্যের কিছু অংশ ক্রেডিট হিসেবে পাবে।