

个税年度汇算手机 APP 操作指引

重 磅 消 息

万众期待的个税APP“综合所得年度汇算”功能开通了（年度汇算截止日期：2020年6月30号），个税年度汇算自行申报（手机APP端）操作指引来了！各位同学赶紧行动起来~

目录

一、申报准备

二、申报流程

三、政策及咨询

一、申报准备


第 1 步：下载手机个人所得税 App

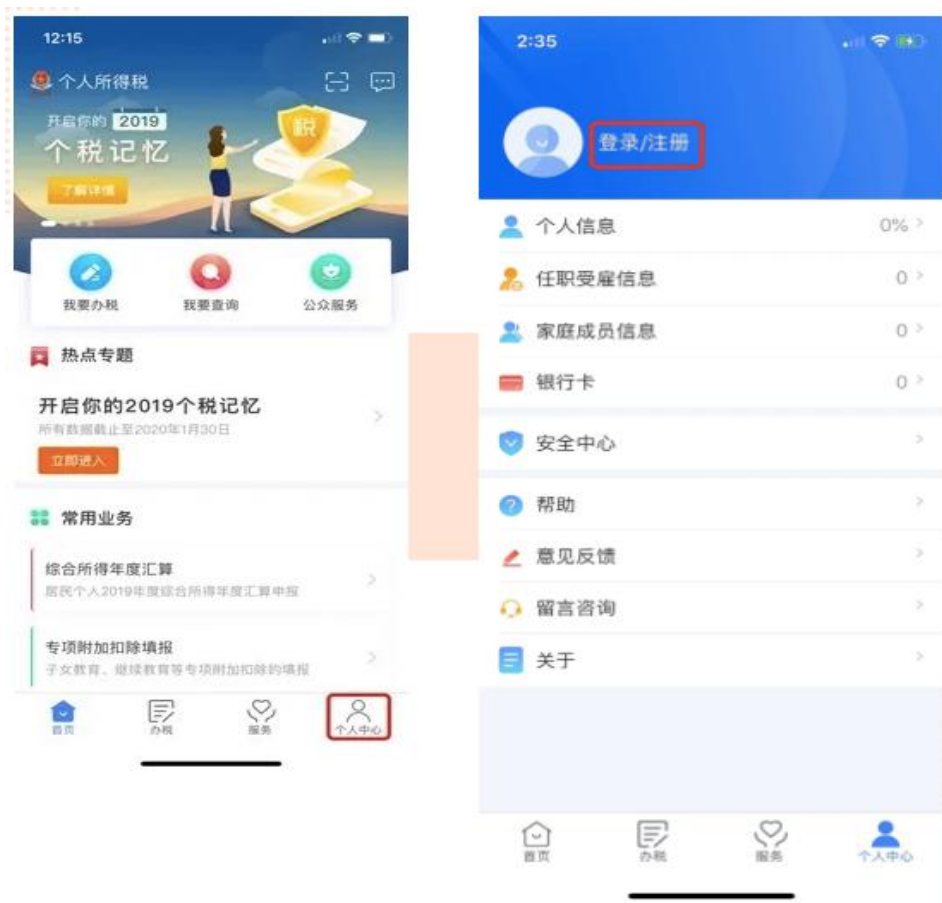
扫描二维码，下载安装。或在苹果IOS系统的App store、安卓系统应用市场，搜索“**个人所得税**”下载安装。

扫码下载“个人所得税”APP

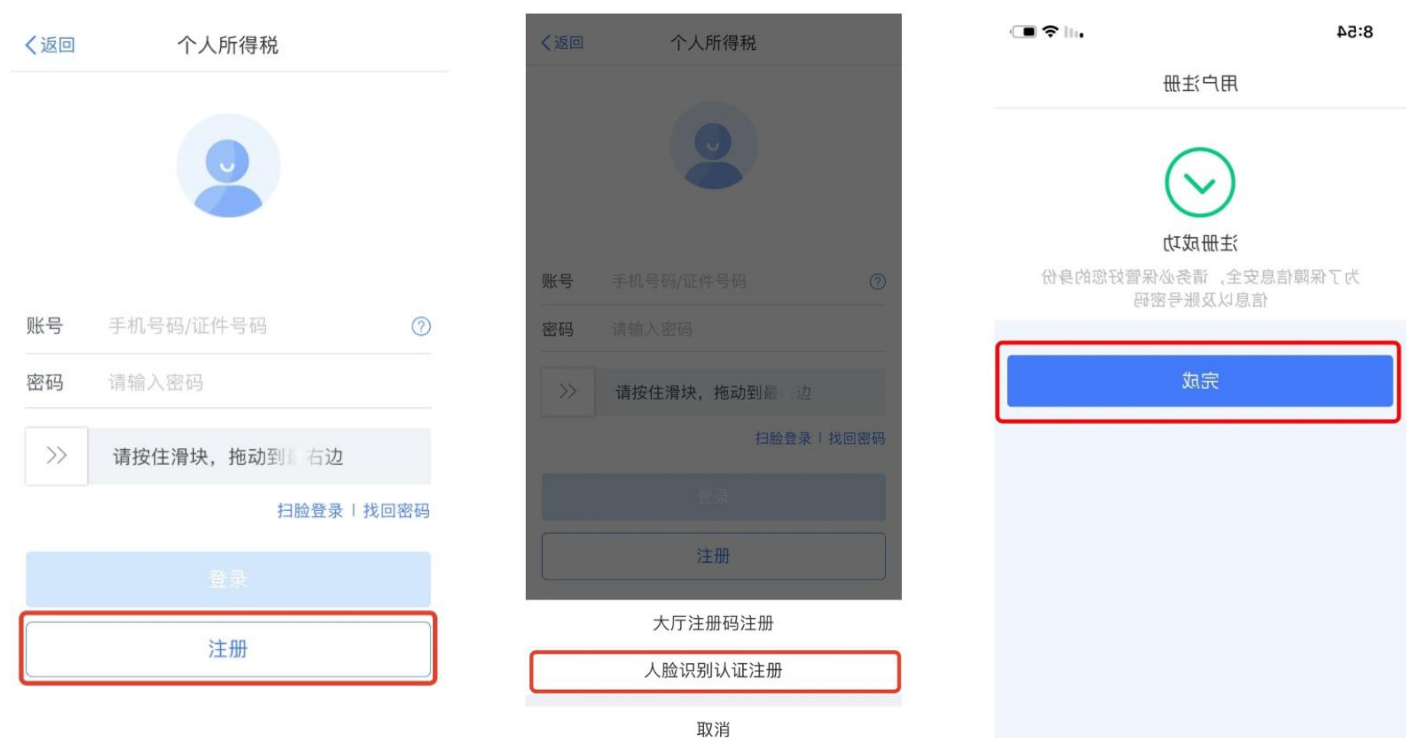


第 2 步：注册/登录

2.1 选择【个人中心】页面，点击【登录/注册】 



2.2 点击【注册】，选择【人脸识别认证注册】，按照系统提示操作，完成注册。（若已注册，忽略此步骤，直接跳到 2.3）



2.3 若您已注册过，请直接登录，登录后在个人中心-“关于”查看是不是最新版本，如不是请更新。

说明：若系统提示开小差了，请稍后再试。

第 3 步：核对完善 2019 年度专项附加扣除信息

1.从首页-“常用业务”【专项附加扣除信息查询】进入，年份请选择“2019”，对已填报的专项附加扣除信息，逐项检查核对。若发现填报信息有误，可通过“作废”或“修改”按钮操作。

The first screenshot shows the app's home screen with the '专项附加扣除信息查询' (Special Additional Deduction Information Query) option highlighted in the '常用业务' (Common Business) section. The second screenshot shows the '专项附加扣除信息查询' screen with the year '2019' selected. The third screenshot shows the '填报详情' (Filing Details) page for a specific deduction item, with '作废' (Cancel) and '修改' (Edit) buttons highlighted at the bottom.

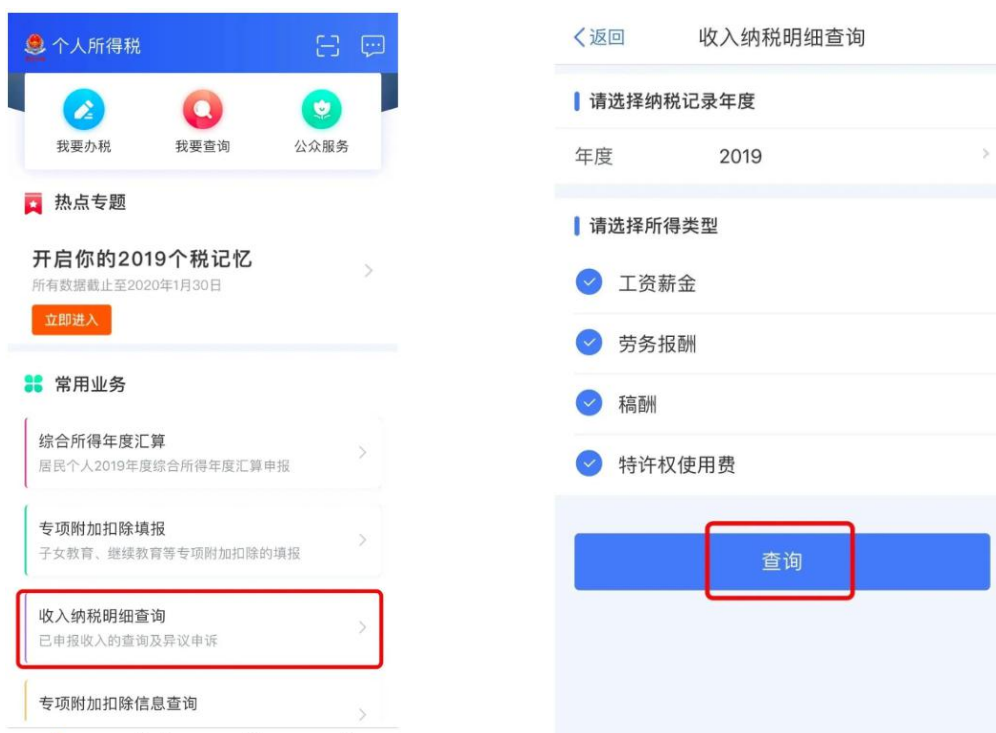
基本信息	被赡养人信息	分摊方式	申报方式
手机号码: 138****0258	扣除年度: 2019	是否独生子女: 非独生子女	申报方式: 扣缴义务人申报
电子邮箱: 189819410@qq.com	被赡养人: [Redacted]	共同赡养人名字: [Redacted]	作废
通讯地址: [Redacted]	出生日期: 1955-11-03	分摊方式: 赡养人平均分摊	修改
		本年度月扣除金额: 1000.00	

2.若 2019 年有符合条件的专项附加扣除，但没填报，请从首页-“常用业务”【专项附加扣除填报】进入，扣除年度请选择“2019”，再选择专项附加扣除项目填报（以“大病医疗”为例）。申报方式请选择：**综合所得年度自行申报**



第 4 步：查询收入纳税明细

从首页-“常用业务”【收入纳税明细查询】进入，年度默认 2019，点击“查询”。如您对查询出来的收入纳税明细数据有疑问，**请先联系您的任职受雇单位核实，请勿直接点击申诉。**



二、申报流程

第1步：点击首页的“综合所得年度汇算”。

第2步：进入“综合所得汇算申报”页面，填报方式建议选择：**使用已申报数据填写**，点击“开始申报”。

第3步：进入标准申报须知页面，仔细阅读后，点击“我已阅读并知晓”，进行申报。



第4步：进入申报页面，按系统提示步骤操作。

说明：

(1) 任职受雇单位为 **2019 年度** 的任职受雇单位。选择任职受雇单位将带

出本次汇算所属的主管税务机关,若 2019 年有 2 家及以上任职受雇单位的,请根据自身需要选择,若无特殊需要,建议选择最后一家。

(2) 药师帮名下公司主体有: 广州速道易商务服务有限公司、广州速道易信息科技有限公司、广州速道信息科技有限公司, 任职受雇单位选择 2019 年 12 月所在的公司主体。

(3) 蓝色带“?”图标的项目可以展开, 如果想查看专项扣除、专项附加扣除等明细页面, 直接点击进入即可。

(4) 三险一金“专项扣除”中, 三险费用申报时合并填入养老保险一栏, 请勿修改。

The screenshots show the 'Standard Declaration' (标准申报) app interface. The first screenshot shows the 'Personal Basic Information' (个人基础信息) section with fields for ID number, residence, employer, and tax authority. The second screenshot shows the 'Deductions' (扣除) section with fields for tax-exempt income, deductions, and special deductions. The third screenshot shows the 'Tax Calculation' (税款计算) section with fields for taxable income, tax payable, and tax refund.

第 5 步: 纳税人确认以上信息后, 若您符合免申报条件, 系统将会显示“享受免申报”; 否则在点击“提交申报”后, 需缴税则跳转到“申报成功-缴税页”

面”；需退税则跳转到“申报成功-退税页面”。👉

-----享受免申报👉

您如果需要补税但年度综合所得收入不超过12万元，或者年度汇算需补税金额 ≤ 400 元，且依法预缴税额的，点击【享受免申报】，确认提交。

-----缴税页面👉

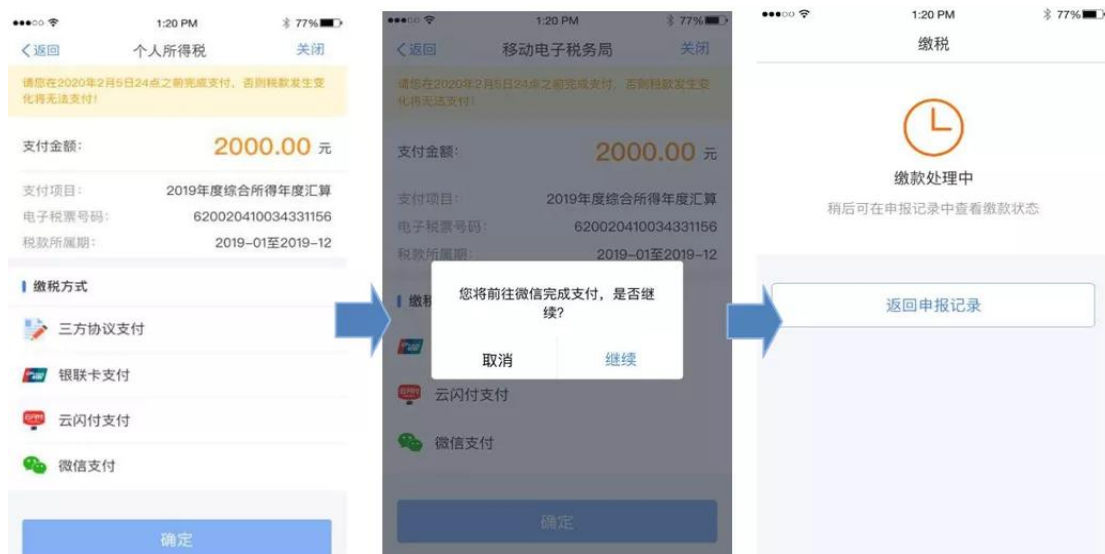
1 缴税页面，点击“立即缴税”。👉

说明：

(1) 2019 年国家实施“新个税法”，新个税法主要特点为“累计预扣预缴个税”，并按月办理扣缴申报。所以 2019 年新加入药师帮、或 2019 年在药师帮签订 2 份及以上劳动合同的，大多数会出现补税情况。

(2) 若暂不缴款可以选择【返回首页】或【查看申报记录】，后续可再次进行缴款。

2.选择相应的缴税方式，完成支付。



-----退税页面

1.退税页面，点击“申请退税”。

说明：如果银行卡不在身边，或者暂时不想退税，可以点击【暂不处理，返回首页】，后续可再次发起退税申请。

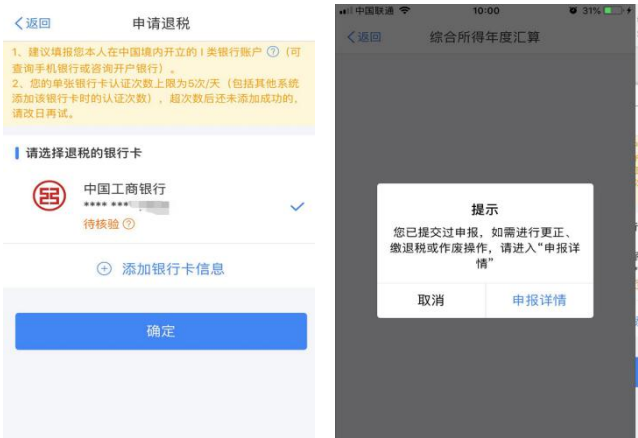


2.进入申请退税页面，如未绑定银行卡，请点击“添加银行卡信息”，按照系

统指引添加银行卡。👉



3.选择已绑定的银行卡，点击“确定”，完成退税申请。👉



三、政策及咨询

1.政策链接

(1) 《关于发布《个人所得税扣缴申报管理办法（试行）》的公告》：

<http://www.chinatax.gov.cn/chinatax/n810341/n810755/c3960540/content.html>

(2) 《人所得税专项附加扣除暂行办法》：

<http://www.chinatax.gov.cn/chinatax/n810341/c101340/c101301/c101302/c5002020/content.html>

(3) 《关于办理 2019 年度个人所得税综合所得汇算清缴事项的公告》：

<http://www.chinatax.gov.cn/chinatax/n810219/n810744/n3752930/n3752974/c5142068/content.html>

2.若仍有其他疑问，请拨打税务局官方电话：12366-2-2-2。