

Sommaire



Périmètre



Identité



Conception



Structure



Animations



Choix techniques

Ohmyfood



Ohmyfood! est une entreprise, New-Yorkaise de commande de repas en ligne qui permet aux utilisateurs de composer leur propre menu de restaurants gastronomiques et ainsi réduire leur temps d'attente dans les restaurants.

Pour élargir leur concept à la capitale Française, la société souhaite concevoir un site afin de se positionner sur le marché.

La cible étant, les classes moyennes et supérieures, connectées et souvent pressées, souhaitant déguster des produits de qualité.

IDENTITÉ

Restauration de Luxe

- Souhaite être identifiés comme une entreprise proposant des services haut de gamme.
- Propose des menus de restaurants gastronomiques.
- se démarquer de la concurrence

Identité graphique

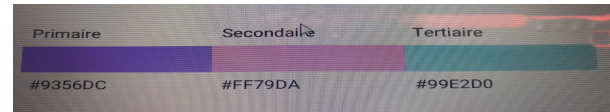
Polices:

- Logos et Titres : “Shrikhand”

ohmyfood

- Texte : Roboto

Couleurs :



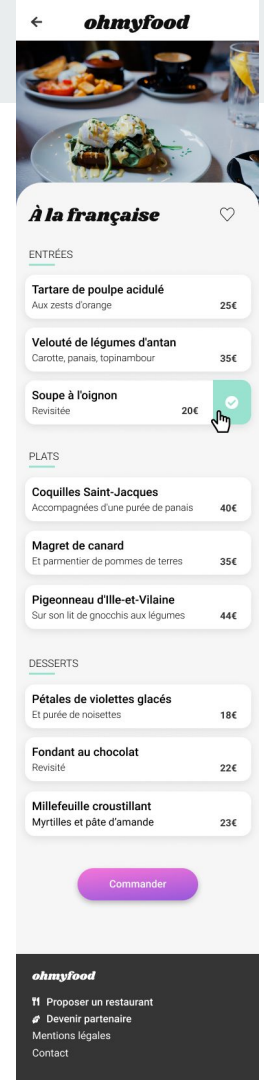
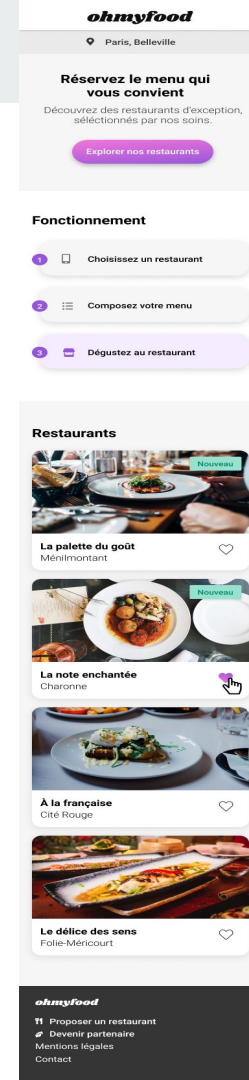
Conception du site

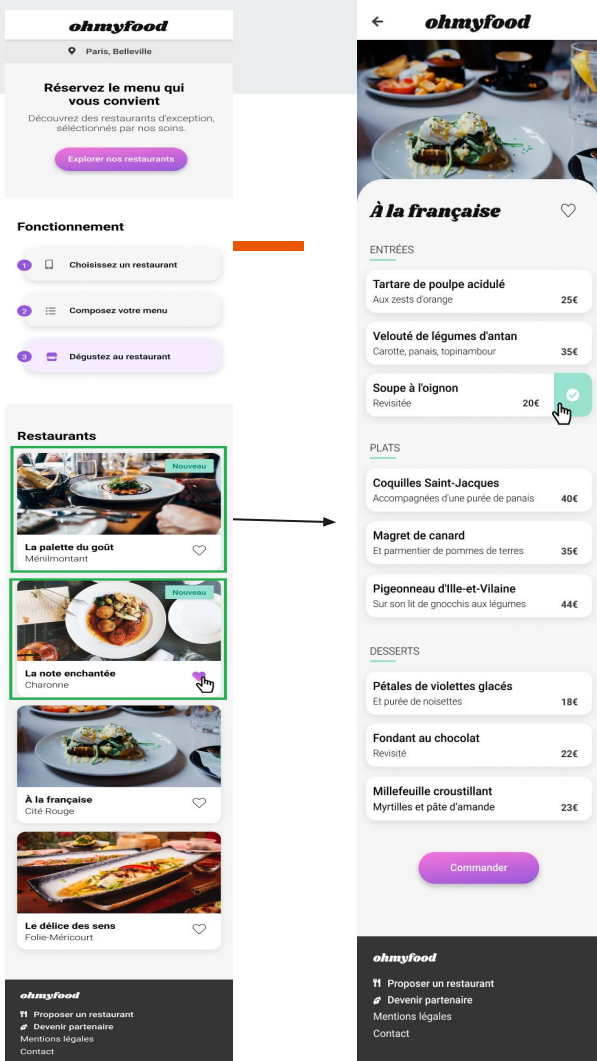
Enjeux

- Développer un site proposant le menu de 4 grands restaurants parisiens.
- Permettre la réservation en ligne et la composition de menus.
- Livraison en 6 mois avec une 1er version sous 1 mois.

Maquette

- site à développer avec le concept “Mobile-first”.
- Adaptations sur tablette est desktop libre.





Structure

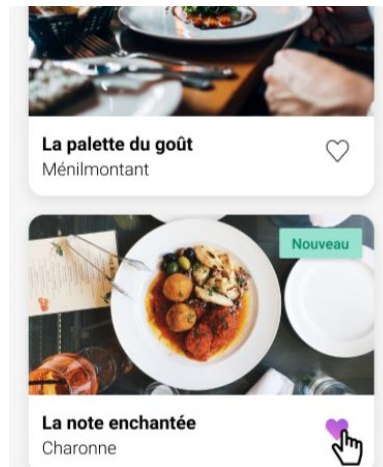


Envoyer un mail

Animations

Plusieurs animations intégrer pour dynamiser la page:

- **Loader** qu'on peut apercevoir dès le chargement de la page avant d'accéder à la page accueil
- les **coeurs** présents sur les cartes à la page index et dans la carte des restaurants
- La **Carte** s'anime au chargement de la page avec un affichage successif des sections "Entrées" "Plats" et "Desserts"
- **Check** qui apparaît au survol de chaque menu.



Choix techniques



- Le site est entièrement développé avec Html5 et Sass.
- les animations sont réalisées en grande partie avec des keyframes
 - **Loader**: keyframes opacité de 1 à 0 jouer pendant que la page index est retardée par une animation
 - les **coeurs** : animations de 2 coeurs superposés en jouant sur l'opacité
 - **Check** : masquer avec display: none;
 - 1er animation : fait apparaître la div de droite à gauche
 - 2eme animation: rotation du check
 - La **Carte** est animée au chargement de la page:
 - chaque section "entrées", "plats" et "dessert" contient la même animation (translateY et opacité)
 - le décalage est créé avec un 'animation-delay'

Seul les boutons présents sur la page d'accueil et sur l'ensemble des pages sont animés avec un background pour leur permettre de légèrement s'éclaircir au survol.