



udemy business

학습자 매뉴얼

Udemy business

목차



I . Udemy Business 소개

- 01. 학습 플랫폼
- 02. 콘텐츠

II . 이용 매뉴얼

- 01. 계정 등록 방법
- 02. 수강신청 및 수강방법
- 03. 학습방향(러닝패스) 생성 및 수강방법
- 04. 언어변경
- 05. 내 학습 현황
- 06. 내 학습시간 확인
- 07. 비밀번호 찾기
- 08. 모바일 앱 학습
- 09. 학습 관련 문의 (Support)



I . Udemy business 소개

01. 학습 플랫폼

02. 콘텐츠



학습 플랫폼

■ 다양한 학습환경 제공

: PC, 모바일, 태블릿pc 등 다양한 디바이스 환경에서 학습 할 수 있습니다.



PC ver.

- > 데스크탑/랩탑용 최신 구글 크롬, 마이크로 엣지 환경에서 원활한 학습 가능
 - > 고객사 전용 학습사이트(별도 도메인) 구축
 - > 15개 언어 선택 가능
 - > 스크립트 및 자막 번역 제공
 - > 고객사 자체 콘텐츠 등록 가능
 - > 설문조사, 퀴즈 기능 제공
 - > 글로벌 최적화 된 UI/UX 제공
 - > 스마트 검색 엔진 기능 제공
- 메모, 질의응답, 스마트 검색엔진 등



Mobile ver.

- > PC ver. 동일 기능 제공
- > Udemy Business 별도 App 제공
- > 편리한 자동 로그인 기능
- > 데이터 사용의 편리함을 위한 전 강좌 다운로드 기능 제공

학습 플랫폼

■ 검색/필터기능

: 강의주제, 키워드, 강사명 등으로 검색이 가능하며, 학습자가 원하는 강의 선택 및 학습이 가능하도록 필터 기능을 제공하고 있습니다.

Knowledge portal : 강의 주제, 주요 키워드, 강사명 등 검색어 입력

Udemy

카테고리

Q aws

aws

aws certified solutions architect

aws certified cloud practitioner

aws certified developer

아마존 AWS 입문

추천 검색어 자동생성

주제

aws 자격증 (746)

Amazon AWS (261)

Docker (224)

aws 공인 솔루션스 아키텍트 (211)

더 보기

수준

모든 수준 (2,719)

초급자 (1,875)

중급자 (945)

전문가 (134)

언어

English (4,181)

Spanish (295)

Portuguese (290)

중국어 (207)

특징

자막 (3,121)

퀴즈 (1,148)

코딩 연습 (26)

실전 테스트 (1,520)

평가

★★★★★ 4.5 이상 (1,654)

★★★★☆ 4.0 이상 (3,449)

★★★☆☆ 3.5 이상 (4,344)

★★☆☆☆ 3.0 이상 (4,718)

동영상 재생 시간

0-1시간 (1,681)

1-3시간 (1,520)

강의 필터링 기능

강의 주제, 강의 난이도, 언어, 테스트/퀴즈 여부, 학습자 평가 등 학습 목표에 개인 맞춤 강의 선택 및 학습 가능

AWS 공인 솔루션스 아키텍트 - 어소시에이트 SAA-C02 연습문제

AWS Certified Solutions Architect Associate | 새로운 SAA-C02가 반영된 연습문제

실용적으로 AWS 공인 솔루션스 아키텍트 - 어소시에이트를 준비해 보세요

필드업웍스 | AWS Certified Solutions Architect

4.2 ★★★★★ (101)

390개의 질문 • 모든 수준

【글로벌 Best】AWS Certified Solutions Architect Associate 자격 SAA-C02 시험

AWS Certified Solutions Architect Associate 자격 SAA-C02 시험 실용 지식, 시험 준비 방법과 문제 대비를 진행하는 강의

Stephane Maerek | AWS Certified Cloud Practitioner Solutions Architect Developer

4.5 ★★★★★ (43)

총 27시간 • 371개 강의 • 모든 수준

【글로벌 Best】AWS Certified Developer Associate 시험 합격

AWS 공인 개발자 되기! 모든 Amazon Web Services 개발자 관련 주제

개발자 시험 합격을 합격하기 위한 시험 대비 강의

Stephane Maerek | AWS Certified Cloud Practitioner Solutions Architect Developer

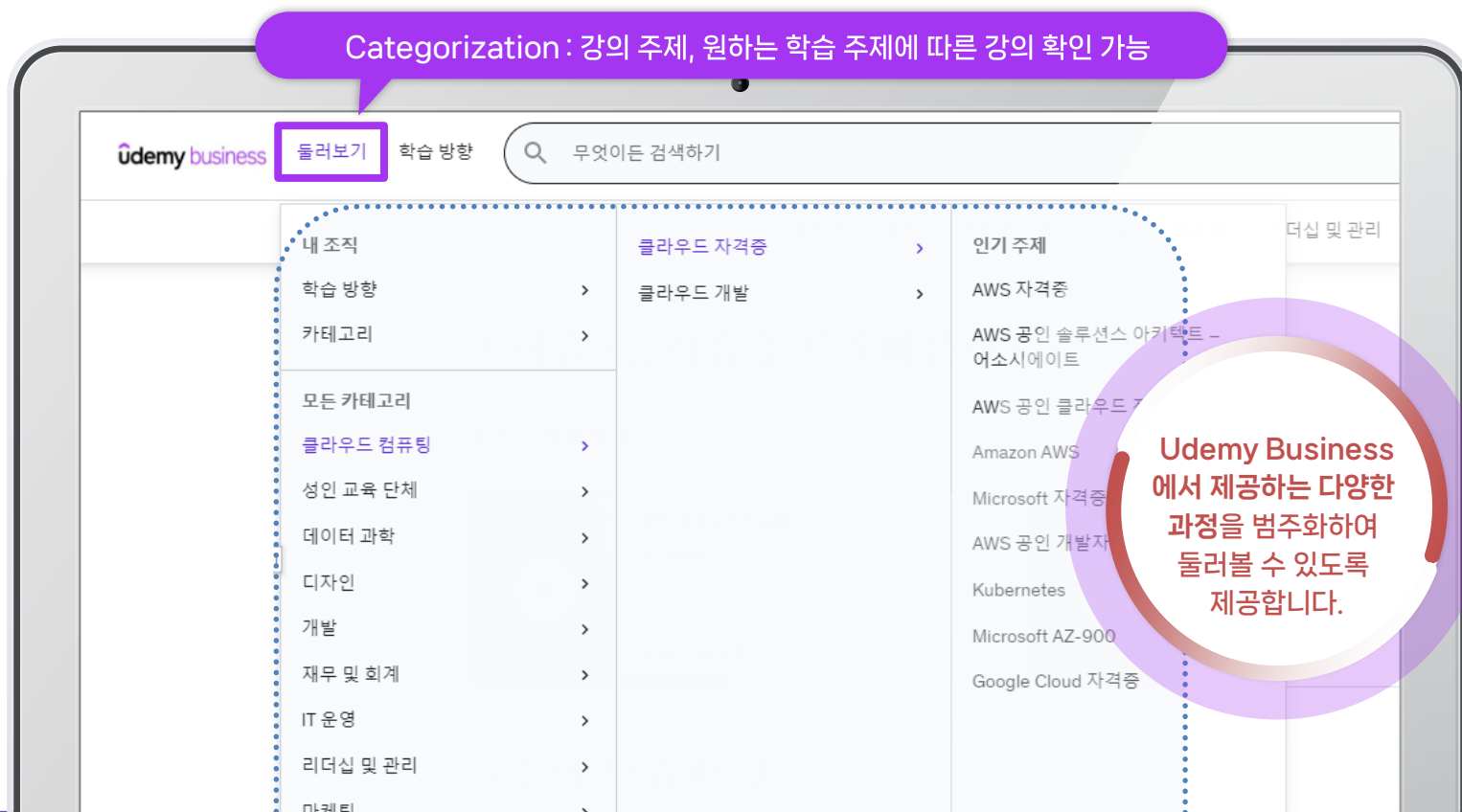
4.9 ★★★★★ (15)

총 32.5시간 • 427개 강의 • 모든 수준

학습 플랫폼

카테고리별 콘텐츠 분류

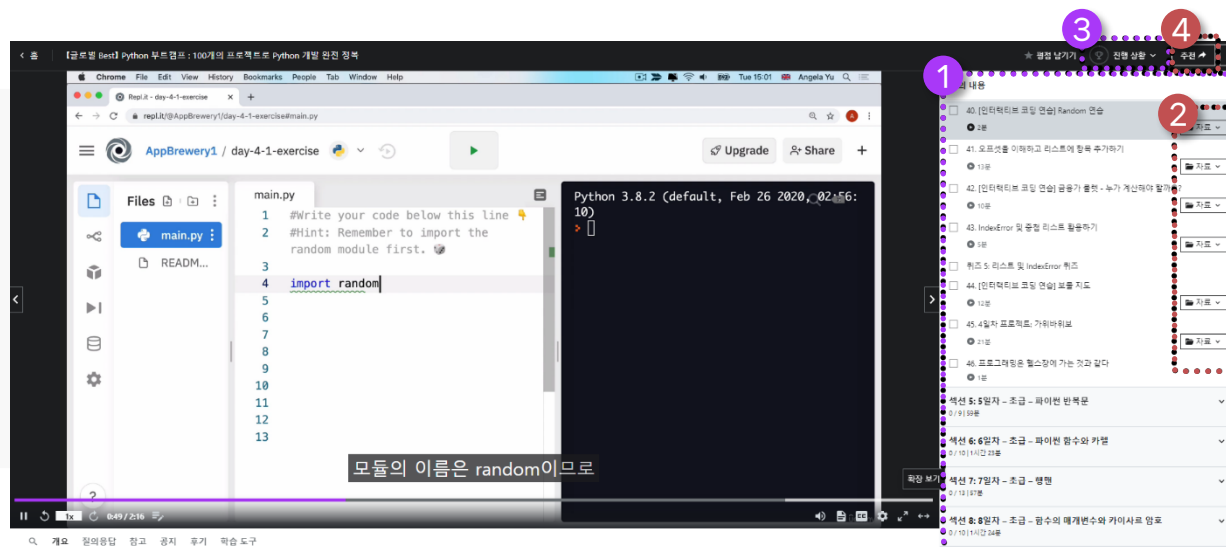
: Udemy Business에서 제공하는 2만7천 개의 강의를 카테고리로 정리하여 주제별 강의를 편리하게 확인 할 수 있습니다.



학습 플랫폼

■ 학습창기능

: 모든 강의는 마이크로 러닝으로 구성되어 있으며, 학습자료, 진행 현황 조회, 강의 추천 기능이 있어 학습의 편의성이 높습니다.



1. 마이크로 러닝

주제를 담은 짧은 단위의
콘텐츠로 강의 구성

학습 부담감 Down

2. 자료 다운로드

엑셀/퀴즈/실습자료
등 다운로드

학습효과 UP

3. 수료증 발급

학습을 완료하면
수료증 다운로드

학습인증 관리

4. 강의추천 / 공유

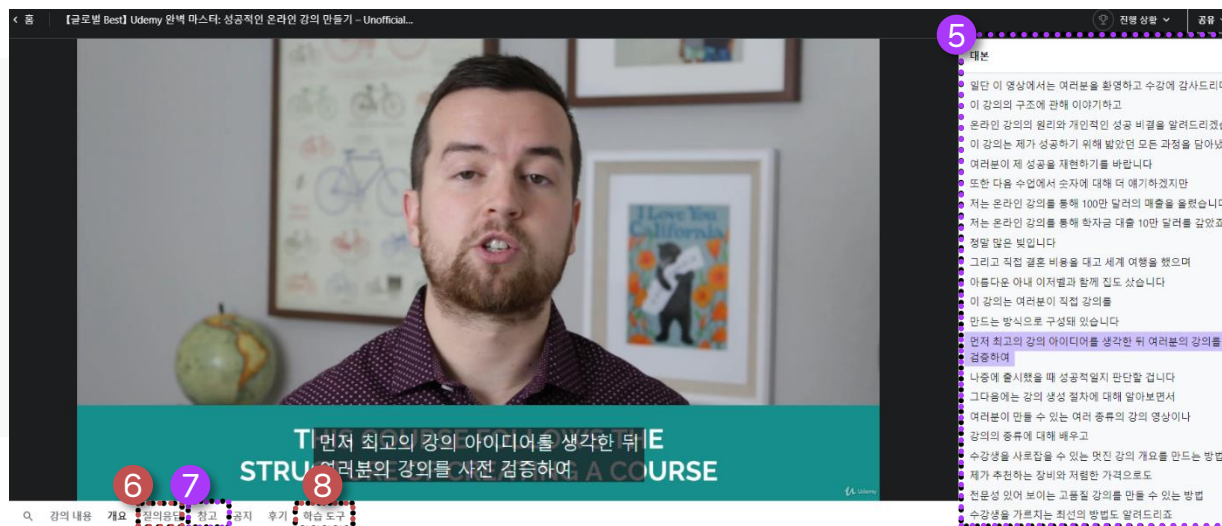
강의 추천
및 메시지 작성

내부공유를 통한
교육기회 확대

학습 플랫폼

■ 학습창기능

: 학습자의 편의를 위해 학습 대본을 제공해드리고 있으며, 질의응답, 참고(메모), 학습캘린더 설정 등의 기능을 통해 학습 목표 달성을 돕고 있습니다.



5. 대본 제공

강의 대본 제공

영어 콘텐츠는 자동번역을
통해 자막 한글화 가능

6. 질의 응답

강의관련 질문 문의

강사가 직접답변

7. 메모

필기, 참고사항 메모 기능

모든 강의의 메모 조회

8. 학습도

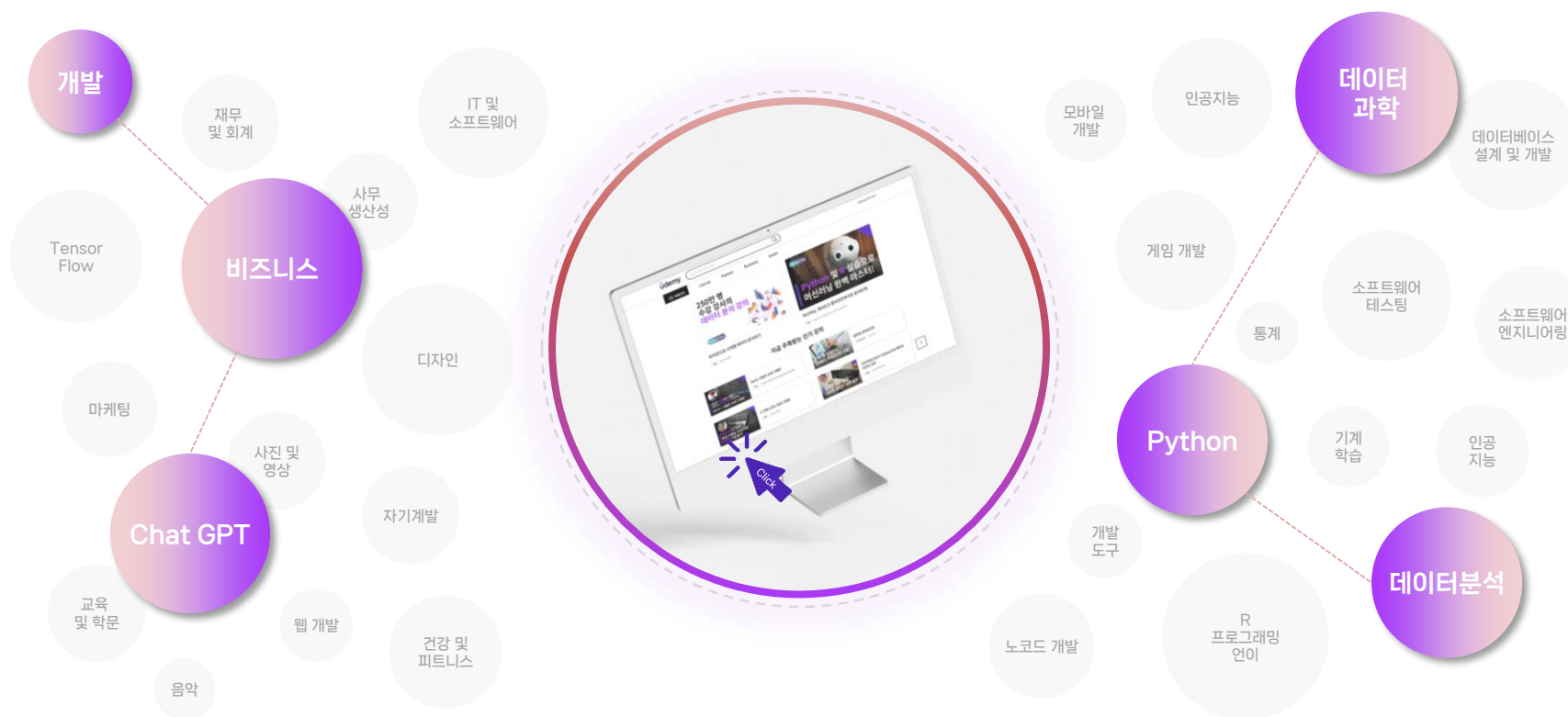
학습 캘린더/푸시설정

학습 계획 수립 가능

콘텐츠

트렌드에 맞춘 다양한 카테고리

: 최첨단 IT기술부터 라이프스타일에 이르기까지 트렌드에 맞춘 다양한 학습 카테고리를 제공합니다.



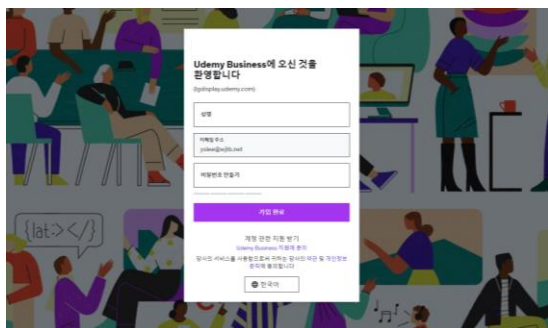
II 이용 매뉴얼

- 01. 계정 등록 방법
- 02. 수강신청 및 수강방법
- 03. 학습방향(러닝패스) 생성 및 수강방법
- 04. 언어변경
- 05. 내 학습 현황
- 06. 내 학습시간 확인
- 07. 비밀번호 찾기
- 08. 모바일 앱 학습
- 09. 학습 관련 문의 (Support)

- Udemy 계정 등록 후에 수강 신청을 통해서 학습하실 수 있습니다.

1

계정 등록



Udemy Business에 오신 것을 환영합니다.
(gpt@udacity.com)

이름

이메일 주소

비밀번호 만들기

계정 등록

계정 관련 질문하기
Udemy Business 지원팀 문의
당신의 사생활을 보호하기 위해 우리는 당신의 지문 및 개인 정보
를 안전하게 저장합니다.

☐ 한국어

- 관리자가 보낸 초대 메일 확인
- 이름, 메일주소, 패스워드 등록

자주 하는 질문

계정 등록방법이 궁금해요 > p.12

2

수강 신청



【반월 이상 수강】비밀 Python 3 입문 - 미국 실리콘밸리 스타트업의 코드로 입문

최수훈 (2,541 회 수강) | Haeung Hwang (한국어)
4.3 ★★★★★ (155)
총 28시간 • 2017 강의 • 초급자

하나의 강좌에 MBA 과정 전체가 하나의 강의에: 수월 경력에있는 경영 대학 교수

Chris Haroun
4.7 ★★★★★ (172)
총 8시간 • 53개 강의 • 모든 수준

업무가 100배 빨라지는 엑셀 데이터 활용과 분석 노하우

kyongja kim
4.7 ★★★★★ (563)
총 5시간 • 43개 강의 • 중급자

베스트셀러

- 수강할 강좌를 선택
- PC 또는 스마트폰으로 수강

자주 하는 질문

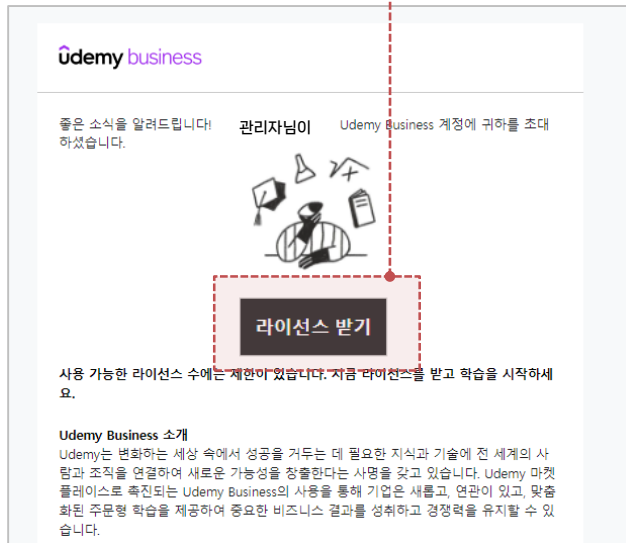
수강 신청 방법이 궁금해요 > p.16

계정 등록 방법

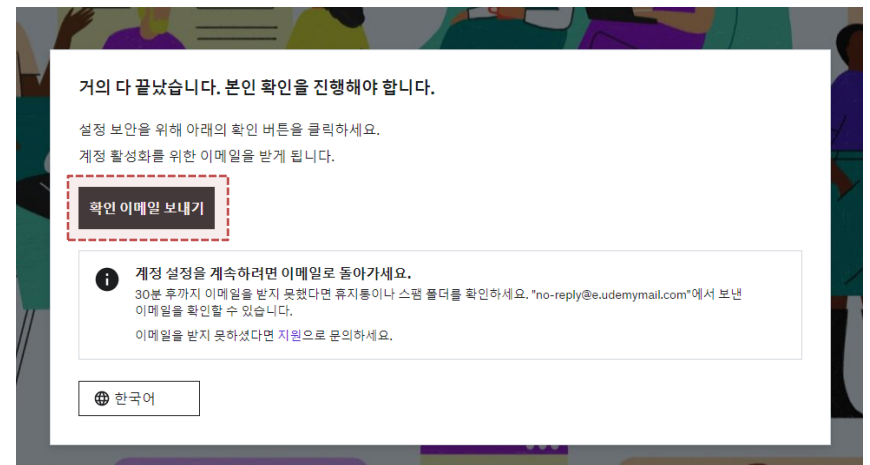
- 관리자가 보낸 초대 메일을 확인 후, 아래 ①~⑤의 순서에 따라 로그인을 진행해 주세요.

① 관리자가 보낸 메일을 열어 【라이선스 받기】 버튼을 클릭

Udemy Business XXXXX .udemy.com에서 학습을 시작하도록 초대받았습니다. 🔍 ↗



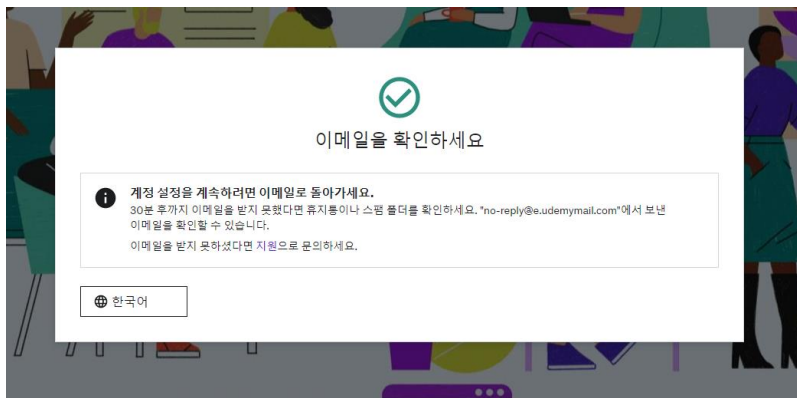
② 인증화면으로 들어가 【확인 이메일 보내기】 를 클릭



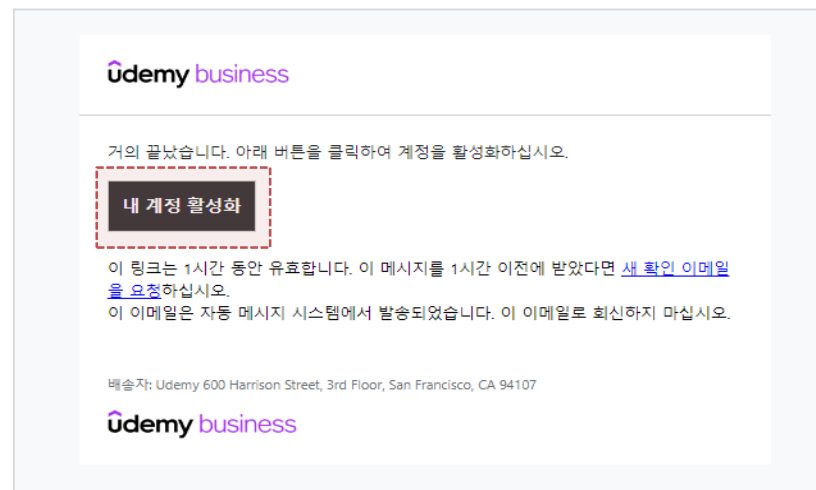
계정 등록 방법

- 관리자가 보낸 초대 메일을 확인 후, 아래 ①~⑤의 순서에 따라 로그인을 진행해 주세요.

- ③ 인증 메일이 발급되면 완료 메시지가 표시됩니다.



- ④ 기한이 있는 링크가 기재된 검증 메일을 수신하고
【내 계정 활성화】 버튼 클릭

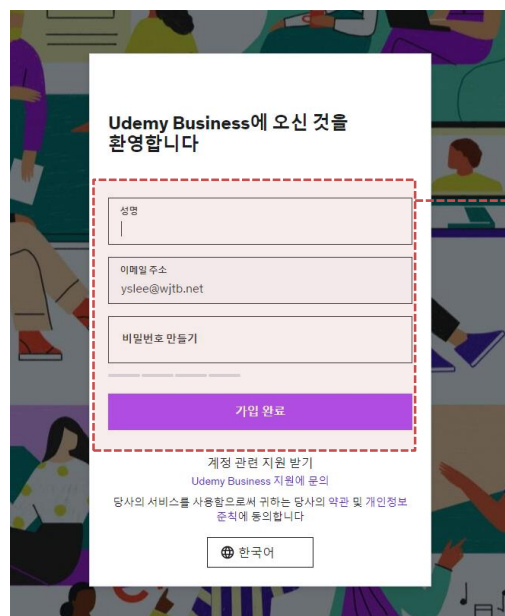


* [계정 활성화] 링크는 **1시간 후에 기한이 만료됩니다.**
사용자는 이 화면, 또는 기한이 만료된 URL 화면에서 새로운 인증메일을 요청할 수 있습니다.

계정 등록 방법

- 관리자가 보낸 초대 메일을 확인 후, 아래 ①~⑤의 순서에 따라 로그인을 진행해 주세요.

⑤ 계정 생성을 위한 Sign-up 페이지가 나타납니다.



Udemy Business에 오신 것을 환영합니다

성명

이메일 주소
yslee@wjtb.net

비밀번호 만들기

가입 완료

계정 관련 지원 받기
Udemy Business 지원에 문의

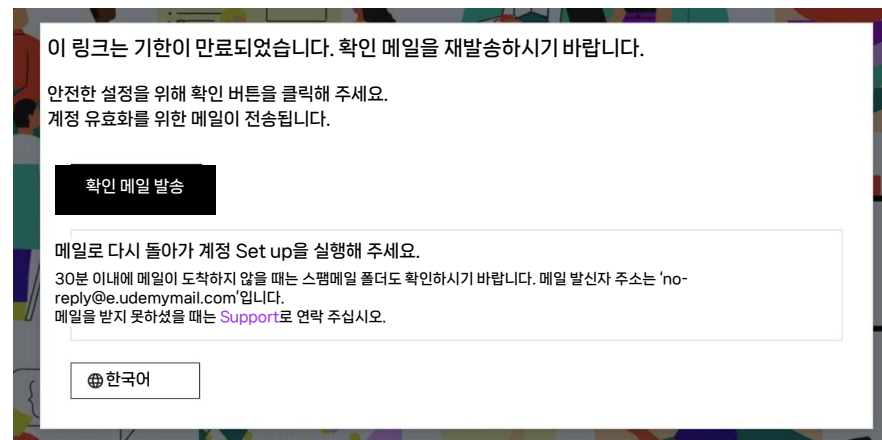
당사의 서비스를 사용함으로써 귀하는 당사의 약관 및 개인정보
준칙에 동의합니다

한국어

이름, 회사 메일주소,
패스워드를 입력하고
"가입 완료" 클릭
↓
관심사 선택

【URL의 유효기간이 만료된 경우】

URL 유효기간이 만료된 후에 "계정을 활성화한다"를 선택한 경우,
유효기간 만료 링크 화면이 표시되면서 새로운 인증 메일을 요청할 수 있습니다.



이 링크는 기한이 만료되었습니다. 확인 메일을 재발송하시기 바랍니다.

안전한 설정을 위해 확인 버튼을 클릭해 주세요.
계정 유효화를 위한 메일이 전송됩니다.

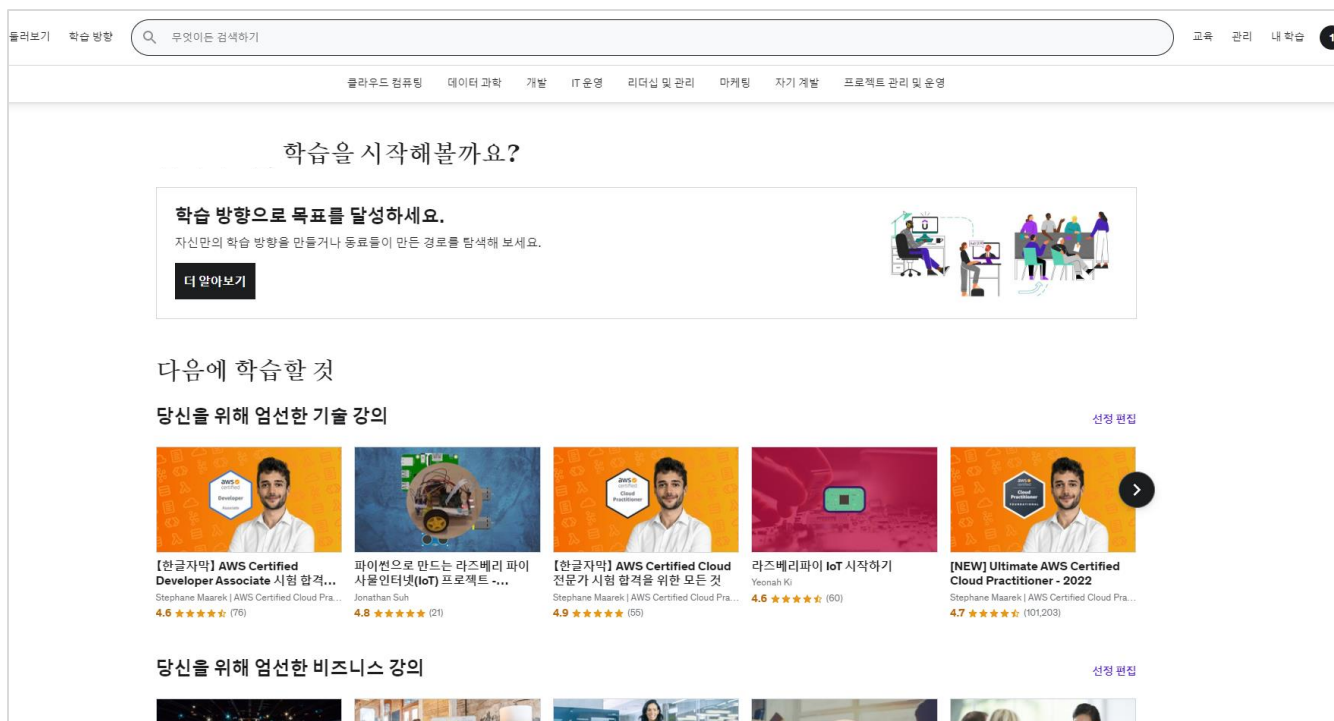
확인 메일 발송

메일로 다시 돌아가 계정 Set up를 실행해 주세요.
30분 이내에 메일이 도착하지 않을 때는 스팸메일 폴더도 확인하시기 바랍니다. 메일 발신자 주소는 'no-reply@e.udemymail.com'입니다.
메일을 받지 못하셨을 때는 [Support](#)로 연락 주십시오.

한국어

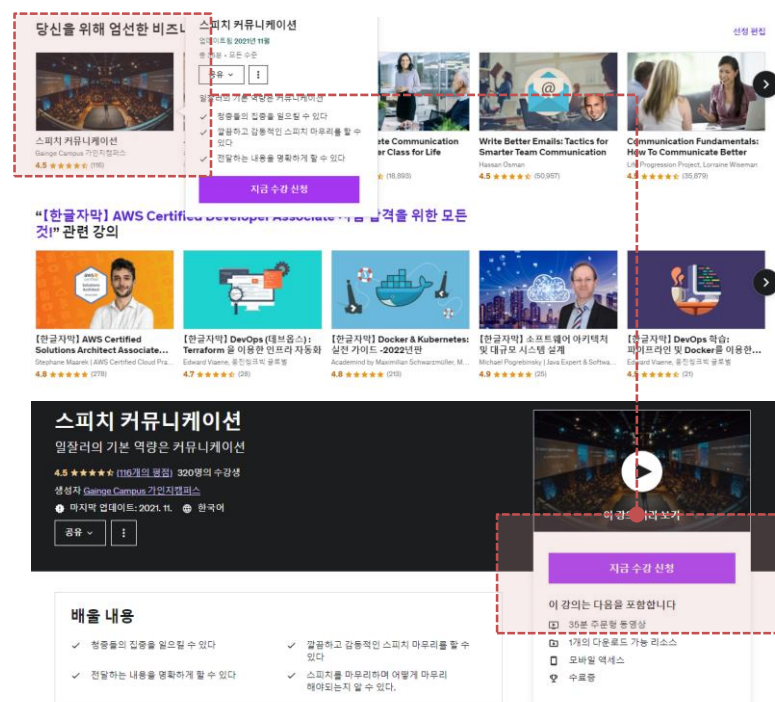
계정 등록 방법

관심사 설정 후 아래 화면이 나오면, **계정이 정상적으로 활성화** 된 것입니다.



수강신청 및 수강방법

- 수강을 원하는 강좌를 선택 > 지금 수강 신청' 선택 >수강 시작 을 하여 학습강좌 신청 및 수강을 할 수 있습니다.



① 수강을 원하는 강좌를 선택

② 지금 수강 신청 선택

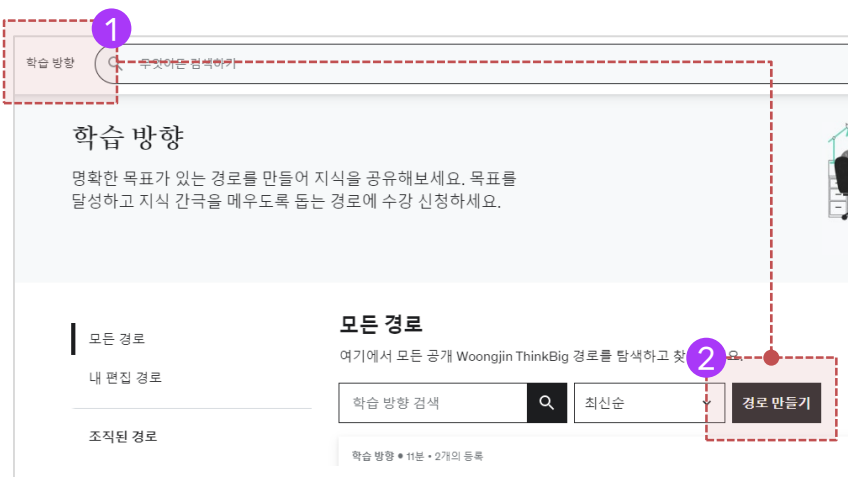
③ 수강 시작

03 II.이용매뉴얼 학습방향 (러닝패스) 생성 및 수강방법

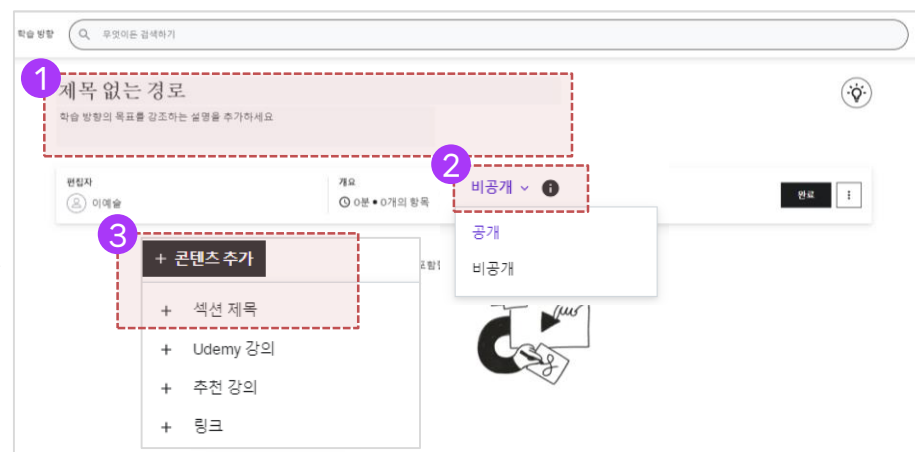
학습방향(러닝패스) 생성 및 수강방법

- 자신이 원하는 강의를 묶어 학습방향(러닝패스)을 구성할 수 있습니다.
- 학습방향은 개인 혹은 조직의 다른 구성원과 공유가 가능합니다.

▶ 학습방향 (러닝패스) 구성방법



- 1 상단 검색창 좌측 학습방향 선택
- 2 경로만들기 선택



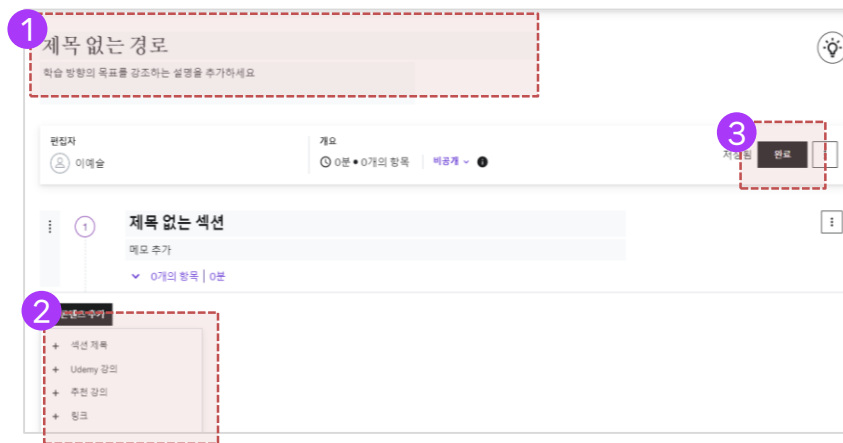
- 1 경로 제목과 설명 입력
- 2 공개범위 선택 (* 공유를 위해서는 공개설정 필수)
- 3 콘텐츠 추가 선택 후 섹션 제목 선택

학습방향 (러닝패스) 생성 및 수강방법

학습방향(러닝패스) 생성 및 수강방법

- 자신이 원하는 강의를 묶어 학습방향(러닝패스)을 구성할 수 있습니다.
- 학습방향은 개인 혹은 조직의 다른 구성원과 공유가 가능합니다.

▶ 학습방향 (러닝패스) 구성방법

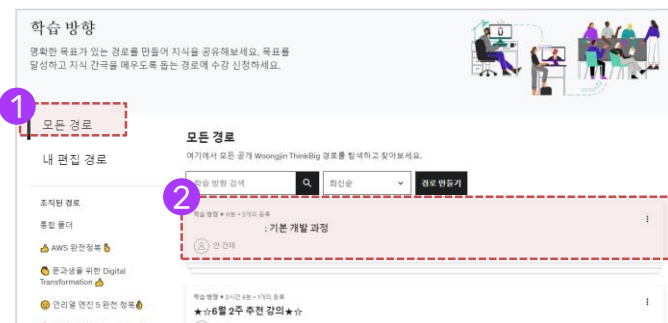


- 1 섹션 제목과 메모 입력
- 2 추가할 강의 종류 선택 후 추가 진행
- 2 완료 로 저장 * 콘텐츠 추가 로 강의 추가 가능

>>참고>> 용어설명

Udemy 강의 : Udemy에서 제공하는 강의의 링크를 입력하여 추가 가능
추천 강의 : 선택한 관심분야에 따라 학습방향을 위한 강의 추천
링크 : 유튜브 등 외부 사이트 링크 입력으로 추가 가능

▶ 학습방향 (러닝패스) 수강방법



- 1 학습방향 - 모든경로 선택
- 2 생성된 다른 학습방향 확인(선택)

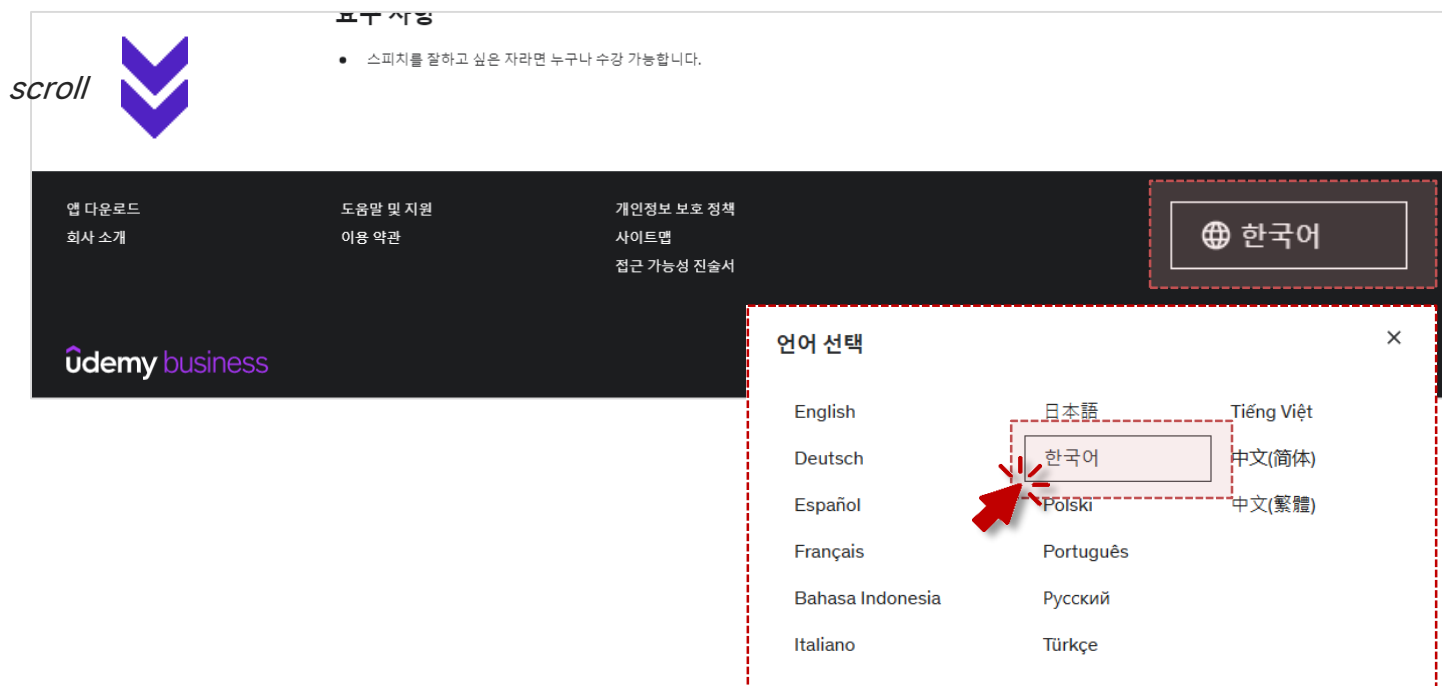


- 3 수강신청 클릭

II.이용매뉴얼 언어변경

언어변경

- 홈 화면 맨 아래까지 스크롤 후 우측 하단의 언어를 클릭해서 자신에게 맞는 언어를 선택하여 변경이 가능합니다.



내 학습 현황

- 오른쪽 상단 [내 학습] 을 클릭하여 현재 학습 중인 강의를 확인할 수 있습니다.

The screenshot shows the '내 학습' (My Learning) page on the Udemy platform. At the top, there's a navigation bar with '내 학습' (My Learning) highlighted. Below this, the page title '내 학습' is displayed. A summary shows '689시간 55분 시청함' (Watched 689h 55m) and '모든 강의' (All Courses). The main content area lists several courses with their progress bars and status indicators. A red dashed box highlights the '진도' (Progress) filter and the '완료됨' (Completed) status. A red dashed box also highlights the text '필터 선택을 통해 진도별 과정 확인이 가능합니다.' (You can check the progress by process through filter selection.)

강의 제목	진도	상태
[ADsP 자격증 준비] 데이터분석 준전문가 자격증 대비	61% 완료	완료됨
Vue.js 프로그래밍 입문	55% 완료	진행 중
데이터분석 전문가 자격증(ADP), 핵심만 빠르게 정리하기	50% 완료	진행 중
SPA 기반 풀스택 웹개발 과정 (Angular8 사용)	45% 완료	진행 중
프로젝트 관리 효율화 도구, MS Project 2019 제대로 배우기	53% 완료	완료됨
RPA를 통한 업무 자동화 UI Path 제대로 배우기	48% 완료	진행 중
AWS(Amazon Web Service) 입문자를 위한 강의	강의 시작	진행 중
소셜 빅데이터분석 캠프	100% 완료	완료됨

내 학습시간 확인

- 오른쪽 상단 [학습자 모양]에 마우스를 올리면 [내 활동]에서 학습시간을 확인할 수 있습니다.

내 활동

활동 인사이트

학습 활동을 추적하고 목표를 향해 나아가세요. 다양한 시간대의 활동에 대해 날짜 필터를 사용하세요.

지난해 ▾

693시간 55분 시청함 ①

내 학습 보기

활동 트렌드

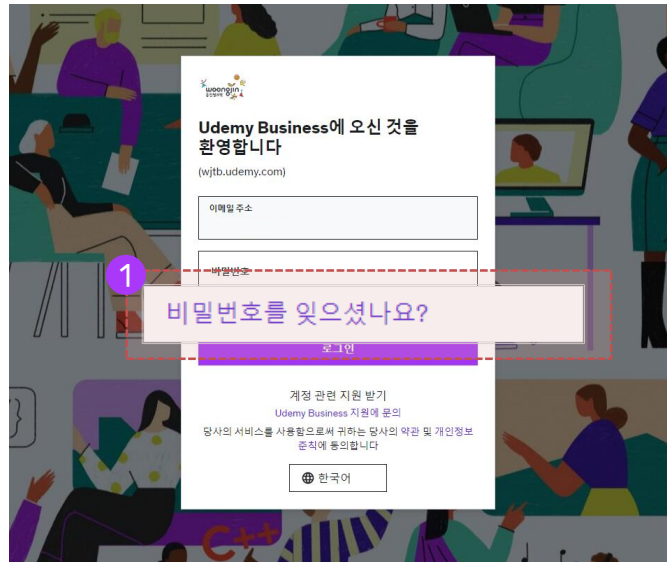
선택한 기간 동안 학습에 소비한 시간을 확인하세요.

필터 선택을 통해
진도별 과정 확인이 가능합니다.

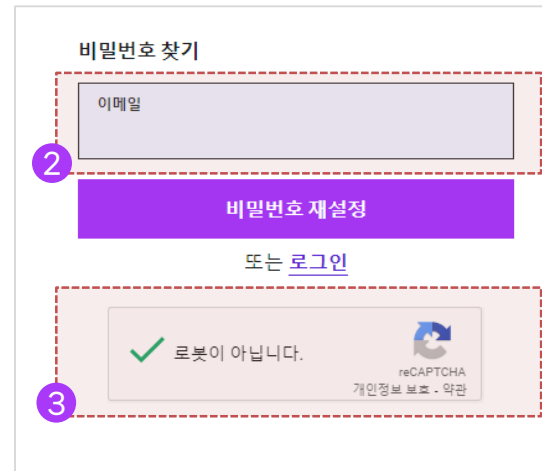
기간	추진된 시간(분)
2023년 12월	7000
2024년 1월	5500
2024년 2월	4800
2024년 3월	1800
2024년 4월	1900
2024년 5월	1800
2024년 6월	500
2024년 7월	1000
2024년 8월	2500
2024년 9월	4500
2024년 10월	6800
2024년 11월	4000
2024년 12월	1000

비밀번호 찾기

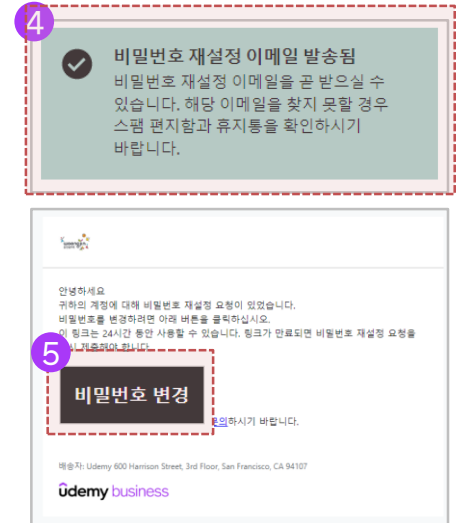
- 이메일을 통한 로그인 시 비밀번호 찾기 기능을 통하여 비밀번호 설정 및 찾기가 가능합니다.



- 1 비밀번호 입력창 하단
[비밀번호를 잊으셨나요?] 클릭



- 2 이메일(아이디계정) 입력 및
로봇이 아닙니다 클릭
- 3 비밀번호 재설정 클릭



- 4 등록된 이메일 주소로
재설정 메일 발송
- 5 메일함에서 메일 확인 후 변경 진행

모바일 앱 학습

안드로이드 [구글 플레이스토어] iOS [App Store] 에서
Udemy Business 앱을 다운 및 설치 해주십시오.

[다운로드 QR코드]




안드로이드



애플

STEP 1



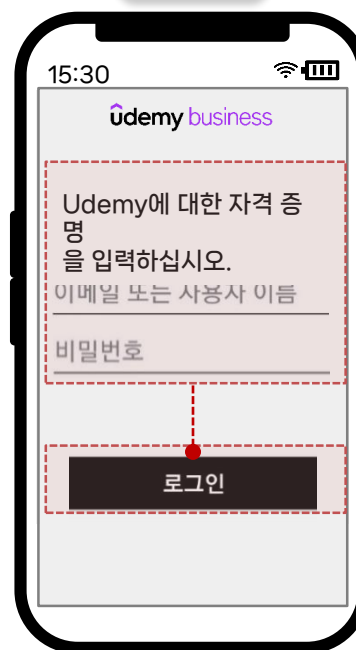
1 스토어 내
'Udemy Business'
검색 후 App 설치

STEP 2



2 조직의 계정 이름에
'회사 Udemy URL' 입력 후
[다음]클릭

STEP 3



3 ID와 PW 입력 후 로그인

STEP 4



4 로그인 후 모바일 학습 진행

학습관련 문의

학습페이지 하단 메뉴 [도움말 및 지원] 을 클릭하거나
[Udemy Business](https://business-support.udemy.com/hc/ko) (https://business-support.udemy.com/hc/ko)로 접속하여 학습 시스템 오류
 관련 서포트를 받아 보실 수 있습니다.



- 1 학습페이지 하단 [도움말 및 지원] 클릭
- 2 서포트 페이지 접속



- 1 문의 희망하는 카테고리 클릭 후 해결 방법 확인하기
- 2 해결 방법 확인 시에도 해결이 되지 않을 경우, '문의하기' 버튼을 통해 이메일 / 채팅 문의 (* 이메일: 한글문의 가능 / 채팅: 영어문의만 가능)

A blurred background image showing a person's hands writing in a notebook with a pen, next to an open laptop on a desk. The image is overlaid with a semi-transparent blue filter.

Thank You