


# 입 사 지 원 서

응시부문	JAVA 개발자	희망연봉	회사내규에 따름	임사구분	신임
주민등록번호	010-8237-0027			이메일	sociok@daum.net

	성 명	한 글 ) 김현식			영 문 ) Kim Hyun Sik
	생년월일	1992년 01월 22일	성 별	남	
	주 소	경기도 용인시 처인구 역북동 385-7			

학 령 사	입 학 년 월	졸 업 년 월	출 신 학 교 및 전 공	구 분
2010년 03월	2017년 02월	경운대학교 00학과	학사 졸업	
2007년 03월	2010년 02월	백현고등학교	졸업	

병 역	필	복무기간	2011년 03월 ~ 2013년 02월	해군
자 격 면 허	자 격 면 허	취 득 년 월	2015년 07월	경기지방경찰청
자 격 증	운전면허증(중보통)			공관석제

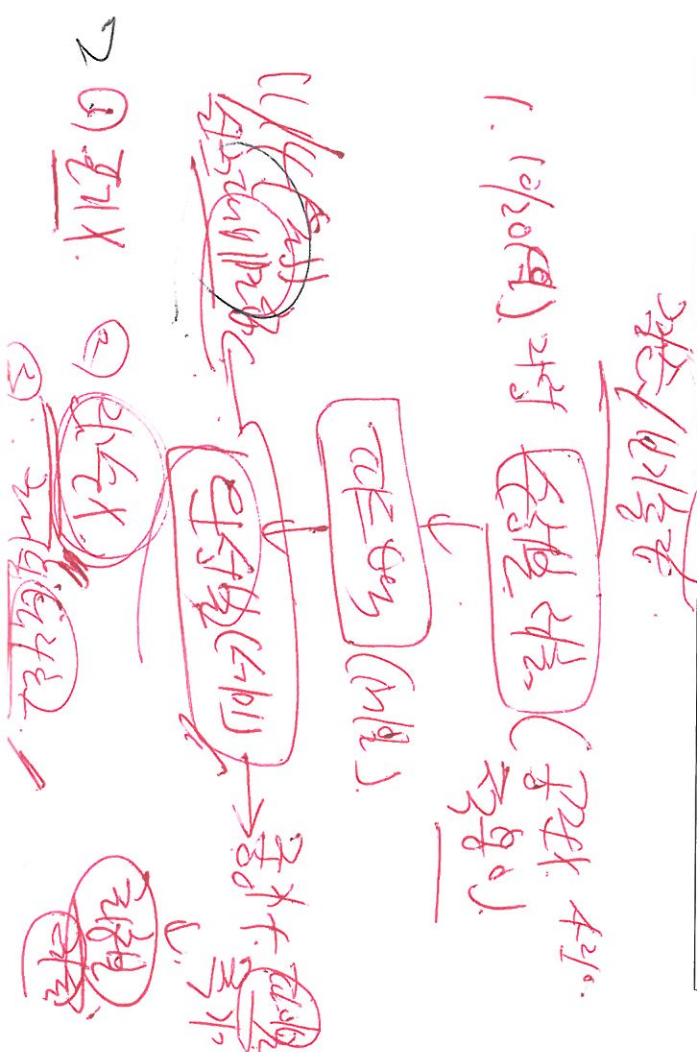
기 간	교육기관	교육과목	출 석 률	교 육 내 용
2019년 04월 22일 ~ 2019년 11월 12일	KH 정보 교육원	자바(JAVA) 프레임워크 개발자 양성과정		<ul style="list-style-type: none"> <li>● ORACLE SQL Programming</li> <li>● JAVA Servlet / JSP, jdbc struts, Spring Framework, Mybatis, Ajax</li> <li>● HTML / CSS / JavaScript</li> </ul>

상기 사항이 사실과 틀림없으며, 사실과 다름이 판명될 경우 회사의 조치에 어떠한 이의도 제기하지 않을 것을 서약함.  
2019년 10월 13일: 김현식 서명(인)

## 직 무 능 력 소 개 서

지원분야에 필요한 직무능력을 습득하기 위해 많은 교육(학교/직업교육)에 대해 기술하시오.  
(분야, 교육 내용, 향상 노력, 성과 등)  
K8정보교육원에서 자바 웹 개발자 6개월 과정 이수 중에 있습니다.(이수했습니다) 과정에는 기초부터 심화까지 JAVA, ORACLE DB, HTML/CSS 등을 배우며(배웠습니다) 과정에서 2회~3회 정도는 수업에 대한 스터디 그룹활동을 하고 혼자 이해가 안되는 부분이나 배우지 않는 부분에 관해서는 차이를 통해 매일 질문을 하고 있습니다. 자바를 처음 접하다 보니 학원 수업 위주로 공부를 하게 되었는데 크로 인해 누구보다 기초가 튼튼한 공부를 하고 있다고 자부하고 있습니다.  
(자바를 처음 접하다 보니 낯선 용어와 개념들 때문에 많이 힘들었고 중간에 포기하고 싶은 순간도 몇 번 있었습니다. 하지만 개발자가 되고 싶어서 내가 선택한 길이라 포기하기는 싫어서 마음을 굳게 먹고 수업에 집중하였습니다. 수업 후에는 주3회 3시간씩 스터디를 하였고, 집에 가서는 그날 배운 내용을 개인 블로그에 정리하면서 리마인드하는 시간을 가졌습니다. 이해가 가지 않는 부분은 강사님께 질문하고 인터넷 검색을 통해서 부족한 부분을 채워나갔습니다. 그 결과 000한 주제로 진행한 세미프로젝트에서 000한 파트를 담당했는데 주변 도움없이 기능들을 구현할 수 있었습니다.)

기술(Skill)  
가장 자신 있는 기술(또는 흥미를 가지고 공부한 기술)에 대해 설명하고 프로젝트에 적용시켜 이룬 성과가 무엇인지 기술하시오.  
CSS/HTML bootstrap 이 가장 흥미로웠습니다. 학원에서 진행하는 세미프로젝트에서 각 팀들이 구현할 수 있는 기능은 약간의 차이는 있지만 크게 다르지 않습니다. 또한 '보기도 좋은 맥이 맞고 좋다'는 속담처럼 학원 프로젝트에서 팀간의 경쟁력을 높이려면 디자인이 중요하다고 판단했습니다. bootstrap을 배우지 않았기에 youtube와 google에서 사용법 등을 찾아 공부하며 편리함을 느꼈습니다. "00000한" 노력을 했다는 구체적인 내용 추가 물론 기능구현에도 신경을 썼다. 는 내용 추가.  
크-결과-저화조는 디자인이 우수하다고 할 수는 없었지만 저화기 처음에 구상한 디자인과는 맞는 디자인을 만들었습니다.  
(그 결과 세미프로젝트 발표 0개 팀중 저화 팀이 1등을 할 수 있었습니다. / 강사님으로부터 발표 팀중 가장 디자인이 우수하다는 평을 받았습니다.)





## 지원자 김현식을 소개합니다.

<p>본인의 직무 또는 인정 역량을 드러낼 수 있는 키워드를 선정하고, 이를 나타낼 수 있는 구체적인 사례를 활용하여 자기소개를 작성하십시오.</p>	<p>저는 개발에 대해 큰 매력을 느꼈습니다(산뜻했습니다) 단순한 책을 보고 지식을 쌓는 것과 책을 통해 지식을 쌓고 개발을 통해 지식을 확인할 수 있기 때문입니다. 대학 시절 다른 과와 협력하여 개발하는 프로그램이 있었는데 단순히 재미로 참가하게 되었다가 처음 보는 사람들과 만드는 것이 재밌었습니다. -의견충돌도 많이 있었습니다. 저희과의 입장을 이해못하고 저희도 다른과의 입장을 이해못하기 때문에 충돌이 있었습니다. 그 계기로 그룹으로 무언가를 진행할 때는 소통이 중요하다는 것을 깨달았습니다.</p>
<p>자기소개</p>	<p>학교에서 진행했던 개발과 JAVA개발은 크게 다르지 않다고 생각합니다. 지식을 쌓고 개발을 통해 지식을 확인하고 무엇보다 큰 매력은 개발은 결과물이 존재한다는 것이라고 생각합니다. 지식을 개발을 통해 확인하고 결과물로서 지식을 남깁니다. 이런 이유로 개발자를 선택하였습니다. -&gt; 대학 시절 다른 과와 협력하여 000 프로그램을 만드는 행사가 있었습니다. 처음에는 단순히 호기심으로 참가했지만 아무 것도 없는 상태에서 기획회의를 하고, 각기 담당 파트를 정해서 어떤 결과물을 만들어야 하는지 사실이 무척 매력적으로 느껴졌습니다. 물론 저희 과와 다른 과의 생각과 입장이 달라서 의견충돌도 있었고, 생각대로 프로그램이 작동되지 않아서 스트레스를 받기도 하였습니다. 하지만 생각했던 기능들이 제대로 구현되는 순간의 짜릿함을 지금도 잊을 수 없습니다. 교수원에서 진행했던 2년의 프로젝트도 '무에서 유를 창조' 하는 기본 전제는 학교에서의 개발과 동일했고 아직 경험해보지는 못했지만 현장에서 동일하다고 생각합니다. 여러사람들과 협력하여 무에서 유를 만들어 내는 개발자가 되고 싶습니다.</p>
<p>본업적의 장단점에 대해 기술하고 이를 보여주는 구체적인 사례를 함께 작성하십시오. (언제 작성 시, 보완 노력 포함)</p>	<p>저의 장점은 약속은 차림바타서를 잘 지킨다는 점입니다. 혼자 약속을 했어도 꼭 지켜가 위해 참습니다. 친구 6명과 제주도 여행 계획을 한달 전 등반하였습니다. 3일차에는 한라산을 오르자고 서로가 약속을 했습니다. 물론 등산을 하기 위해 제주도를 간 것은 아니었습니다. 막상 당일 아침이 되니 여행으로 인한 피로로 친구 3명은 등산포기를 선언 하였고 나머지 3명과 저는 한라산으로 향했습니다. 숙취와 아침부터 하는 운동과 빼듯한 일정으로 친구들이 중간 정도에서 포기하자 하였습니다. 저도 포기하고 싶었습니다. 하지만 끝까지 못가면 올라온 의미가 없다 생각하여 친구들을 이끌고 천천히 끝까지 올라갔습니다. 올라가서 보니 힘들어 썩 사라지고 너무 좋았습니다. 오르지 못한 사람은 느끼지 못할 풍경과 성취감이 있었기 때문입니다. 안 지켜도 되는 약속은 없다고 생각합니다. 약속을 했으면 기억하는 한 지키도록 노력해야 한다고 생각합니다. 앞으로 말게 될 업무 또한 약속의 하나입니다. 약속은 꼭 차림바타-지키는 직업이 되겠습니다.</p>

<p>본인이 참여하여 수행한 프로젝트에서 어렵거나 힘들었던 문제의 상황을 설명하고 어떠한 과정을 거쳐 해결하였는지 구체적으로 설명하십시오. (문제 원인, 도출 해결방안 탐색, 해결방안 적용 등)</p>	<p>프로젝트 시 가장 큰 문제는 저의 오류해결능력입니다. 로직구현 뿐만 아니라 설정같은 곳에서 에러가 발생하기 때문에 큰 어려움이 있었습니다. / 에러가 발생하면 에러코드를 보고 하나하나 찾아보고 해결이 안되면 인터넷검색을 통해 해결방안을 찾고 그래도 해결이 되지 않으면 다시 만든다는 생각으로 처음부터 하나하나 보면서 진행해가다 보면 에러를 찾을 수 있었습니다.</p>
<p>문제상황과 해결방법이 맞지 않습니다.</p>	<p>1. 다의 오류해결 능력이 부족한 것이 문제였다. -&gt; 그 이유 설명(실력 부족 / 어디서 오류가 났는지 찾는데 어려워서...) -&gt; 오류해결 능력이 부족한 상황을 극복하기 위해서 내가 어떻게 노력했는지 작성. 2. 오류가 많이 생겨서 힘들었다 -&gt; 그 이유 설명 -&gt; 오류를 해결하기 위해서 내가 어떻게 노력을 했는지 작성.</p>
<p>1번 또는 2번의 형태로 글이 작성되어야 합니다.</p>	<p>ex) 프로젝트를 수행하면서 가장 당황스러웠던 점은 코드 오류가 발생하는 것이었습니다. 웹 프로젝트 경험이 있던 다수의 저희 팀원들과 달리 저와 몇몇 팀원들은 자신의 실수로 코드 오류가 발생하곤 했습니다. 그래서 저는 각자 작업한 코드를 서로 확인해 주는 방법을 제안했고 오류가 자주 발생했던 팀원들은 모두 제 의견에 동의했습니다. 이렇게 서로 코드를 확인해주면서 오류들을 확인하는 과정을 거치다 보니 오류를 잡는 방법이 전보다 눈에 잘 보였습니다. 이를 통해 교육과정에서 배웠던 코딩 방법뿐 아니라 인터넷 검색을 통해 쉽게 오류를 해결하는 방법까지 더 익숙해지게 되었습니다. 현업하면서 중요한 부분이 팀워크인데 이러한 방법을 사용하니 팀원 간 더욱더 친해질 수 있었고 끈끈한 팀워크로 프로젝트를 마무리할 수 있었습니다. (2번의 예시로 작성한 내용)</p>
<p>목표 (Goal)</p>	<p>입사 후 이루고 싶은 목표가 무엇인지 제시하고 그 목표를 이루기 위해 어떠한 노력을 할 것인지 기술하십시오. 공임임이 배우는 개발자가 되고 싶습니다. 본인이 습득하고 있는 기술만 사용하다가는 도태되기 마련입니다. 현재 많이 사용하는 기술들을 완벽하게 습득하고 시대변화에 따라 다른 기술들도 습득해 나아가야 합니다. 그러기 위해서는 현재 트렌드 현황과 끊임없는 공부를 통해 어제보다 나은 개발자가 되어야 한다고 생각합니다. 직무역량 강화를 위해 입사 후 1년 내에 정보처리기사를 취득하고, 뉴스와 블로그 등을 통해 IT 업계의 동향을 지속적으로 파악하겠습니다. 또한 자기개발을 위해 퇴근시간을 이용해 이전에 만들었던 코드를 분석하고, 주말을 이용해 개인 프로젝트를 진행하여 실력 향상에 힘쓰겠습니다.</p>



구분

항목

주요내용

프로젝트 명

트럭타 (Truck Ta)

수행기간

2019년 09월 09일 ~ 2019년 09월 23일

개발 목표

프로그래밍 구축으로 인한 개발관련 실무 간접 체험  
 팀플레이능력 향상  
 자바 웹 개발자 과정 지식 복습  
 화물들을 기사와 사용자의 화물운송 매칭 서비스


개발 환경

SERVER : TOMCAT 8.5  
 LANGUAGE : JAVA,JSP,SQL,HTML5,CSS3,JSP,QUERYSERVLET  
 DBMS : ORACLE DB 11g XE-SQL Developer  
 개발도구 : Eclipse 19-06  
 협업툴 : Git hub

구현 기능

메인페이지  
 bootstrap을 통한 디자인, 지역별 카테고리 형식의 검색, 오늘로부터 10일까지 타나는 날짜 검색, 통합검색

DB 설계



담당 역할

기능 기획, 메인화면 구현, DB설계

*(Handwritten signature)*

참여도(기여도)

100% 모든 회의 및 과정에 참여.  
 약-17%(구정원 6명)

2019.10.16 (10/17)

수행 프로젝트

세미 프로젝트

## 세미 프로젝트 내용 I


주제 : Truck Ta



구현기능설명

bootstrap을 이용하여 디자인  
 글쓰기로 올린 글을 최신순으로 위  
 에부터 보여줌

화면설명: 홈페이지에 접속하게 되면 나오는 화면



구현기능설명

사용시를 클릭하면 그에 맞는 구가  
 보여짐, 그 옆에 날짜별은 오늘을  
 기준으로 10일후까지 선택가능  
 통합검색은, 도착지,출발지,내용,재무  
 에 검색어가 있으면 검색되도록 하  
 였다

화면설명: 지역별, 날짜별, 통합검색이 가능

이미지추가

화면설명: 내용추가

구현기능설명

구현기능설명 추가

[참여소감]

팀원들 모두 프로젝트에 익숙치 않아 여러가지 시행착오가 있었지만 그 시행착오 끝에 훌륭한 열매가 있어 아쉽지만 만족스러운 그런 프로젝트이었던 것 같다. 우린 이 과정을 통해 시행착오를 줄어나갈 수 있는 성장을 하게 된 것 같다.

