



TRILHAS 2B

TRILHAS



Cidade ou munic... ▾



Página Inicial



Dados socioeconômicos

Selecionar período ▾

Municípios x Inscrições



309

Inscrições



24

Média das idades



64 | 29.49%

Municípios Alcançados



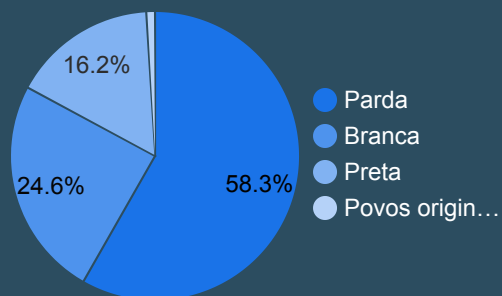
153 | 70.51%

Municípios restantes

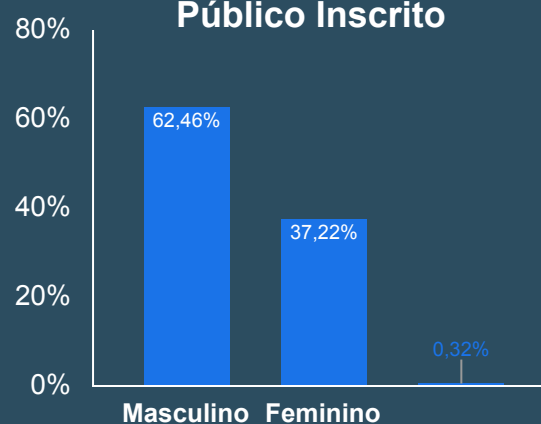
| Município | Total ▾ |
|--------------------|---------|
| São Luís | 126 |
| São José de Ri... | 28 |
| Bacabal | 24 |
| Paço do Lumiar | 12 |
| Imperatriz | 12 |
| Codó | 6 |
| Açailândia | 5 |
| Santa Inês | 5 |
| Pinheiro | 4 |
| Rosário | 4 |
| Morros | 3 |
| Barreirinhas | 3 |
| Nova Olinda do ... | 3 |
| Coroatá | 3 |

1 - 64 / 64 < >

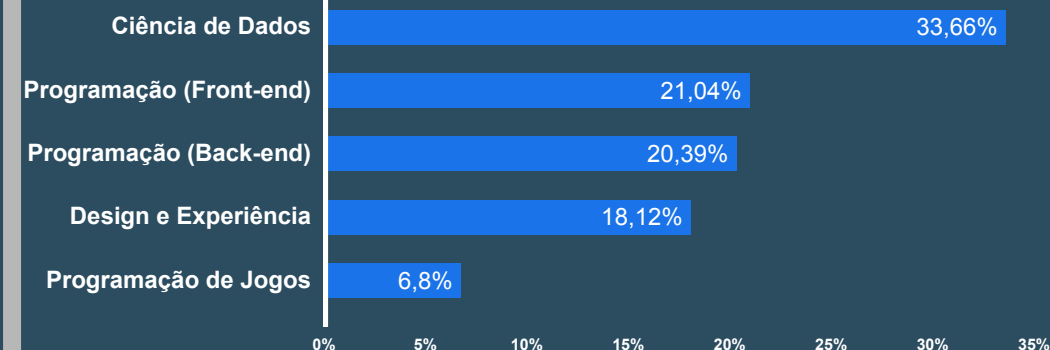
Raça ou Cor



Público Inscrito



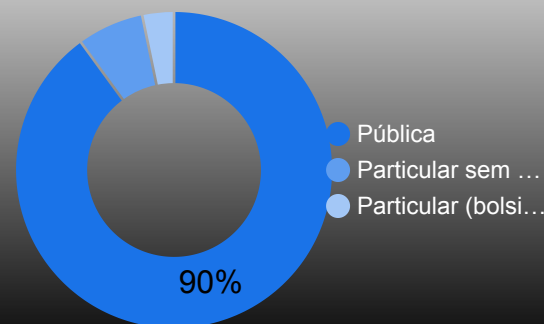
Trilhas



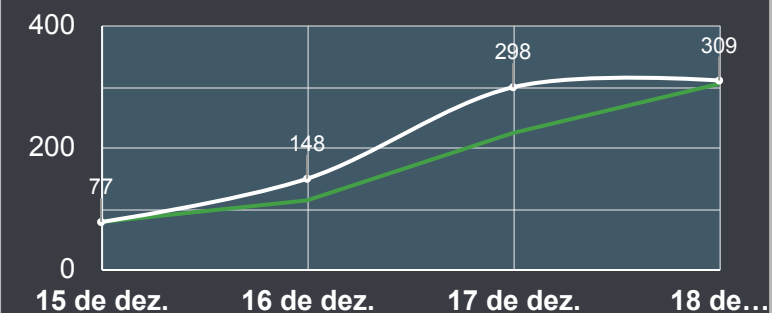
Municípios Alcançados



Escola de Origem



Evolução das Inscrições



0 126

Municípios



Página Principal



Info.Geral

Selecionar período



309
Inscrições

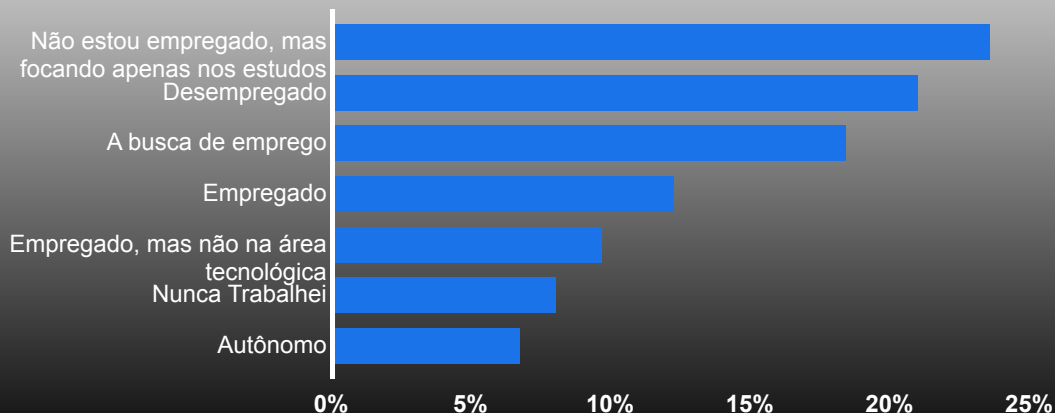


24
Média das idades

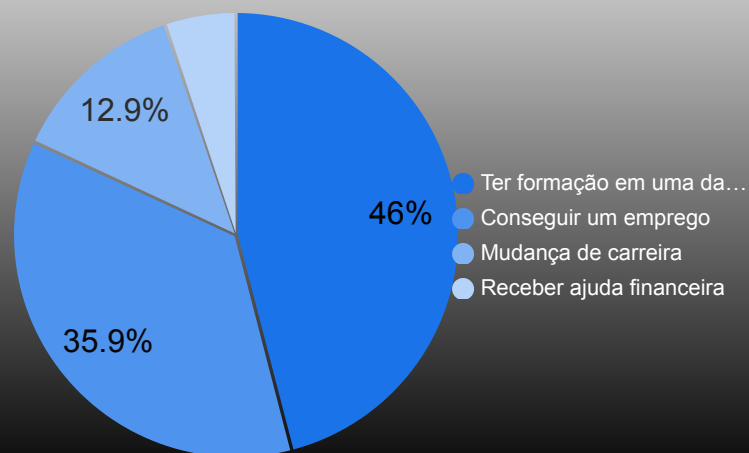


10
Sem acesso à net e ao PC

Ocupação Atual



Motivo da Participação



Grau de Escolaridade



Escola de Origem vs Renda Familiar

