



특화 프로젝트 # 빅데이터 2 # 5팀

Eat Sleep Code  Repeat

SSAFY D105 팀 상비책 포팅 메뉴얼

박범진, 김대연, 최준성, 김명선, 문일민, 최민수

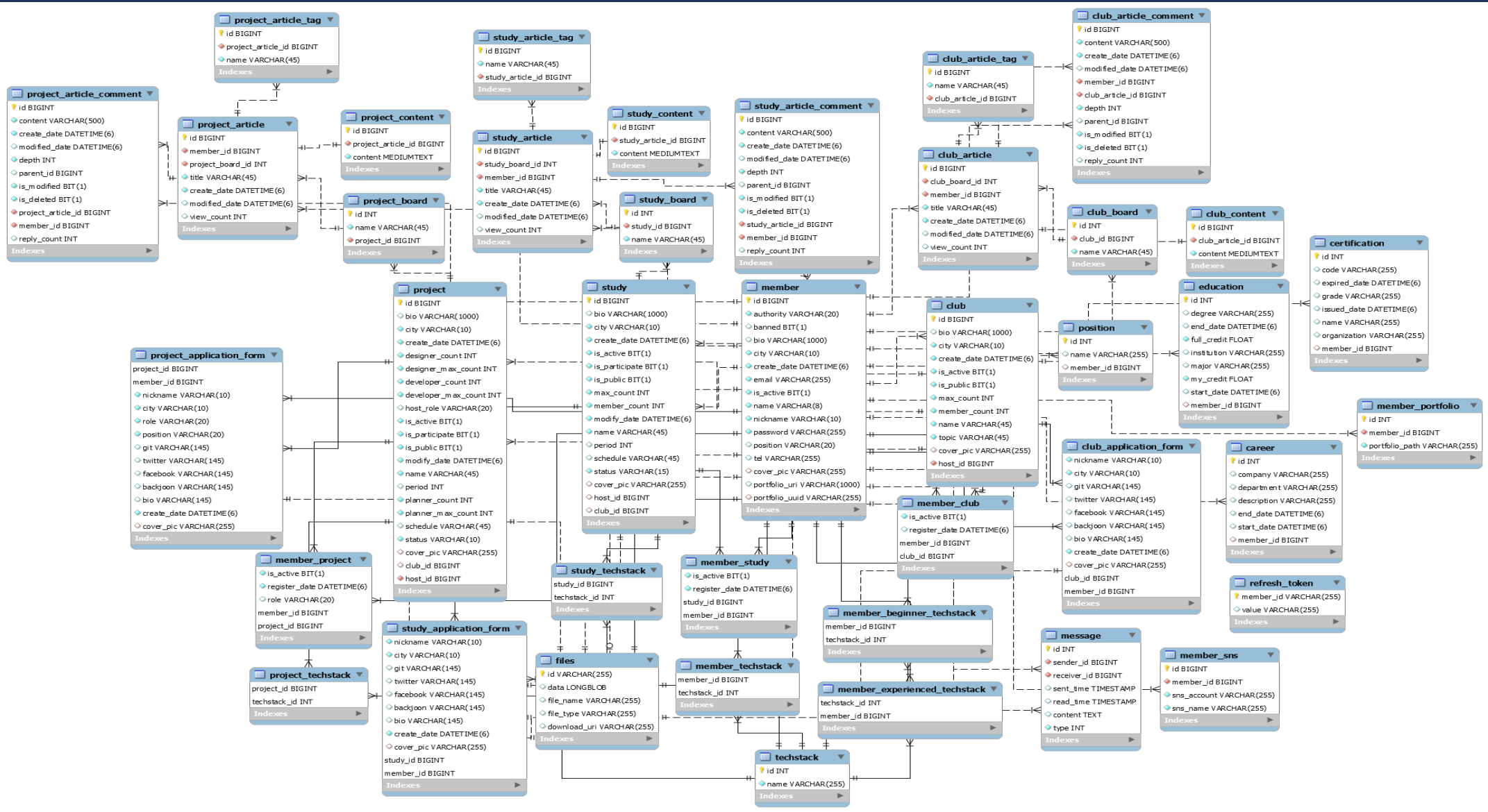
프로젝트 개요

원하는 스터디 / 프로젝트에 쉽고 빠르게 가입
인원을 구할 수 있는 플랫폼


기술 스택

스택	버전
JVM	11
SpringBoot	2.5.4
Gradle	7.1.1
MySQL	8.0.26
VUE	3
SSAFY 제공 AWS 인스턴스	
Docker + Docker-Compose	3
Nginx	Latest

데이터베이스 덤프 파일 최신본



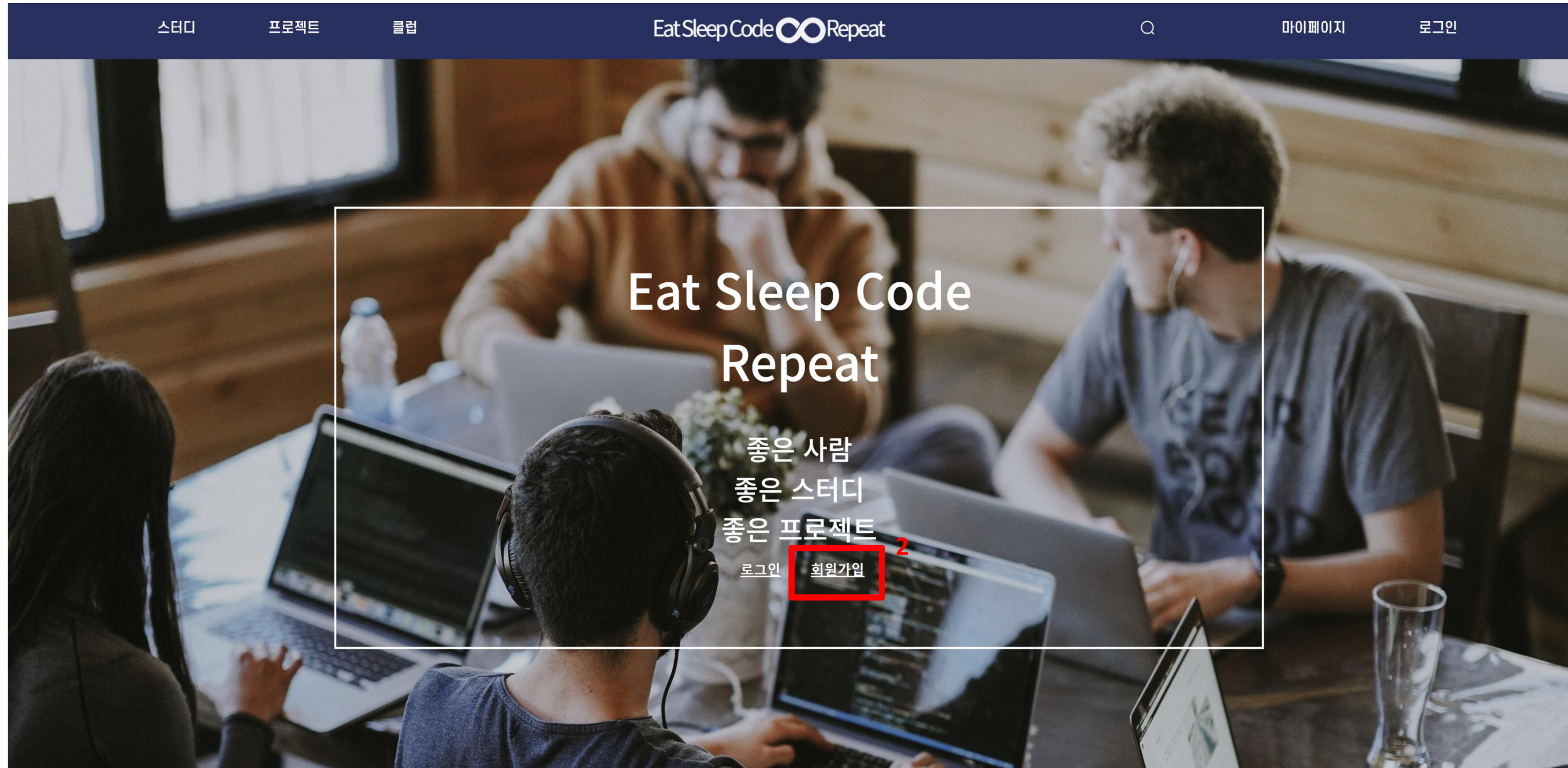
시스템 구성도



배포하기

```
docker-compose up -d
```


시연 시나리오



1. <http://j5d105.p.ssafy.io/> 접속
2. 아이디가 없다면 회원가입 클릭

회원이신가요?

로그인 하고 여러분이 원하는 스터디와 프로젝트를 찾아보세요!

로그인

회원가입

Step1-기본정보

my_email@gmail.com

홍길동

개발짱중아

개발자



서울



다음

3. 이메일, 이름, 닉네임, 비밀번호, 비밀번호 확인, 희망 역할, 지역 입력

4. 모든 조건 검증을 끝낸 뒤 다음 클릭

회원이신가요?

로그인 하고 여러분이 원하는 스터디와 프로젝트를 찾아보세요!

로그인

회원가입

Step3-개발수준

5

Experienced
(이해가 깊음)

(최대 5개)
python flask java javascript

기술스택을 입력하세요

Beginner
(경험해본적 있음)

(최대 5개)
vue

기술스택을 입력하세요

이전

건너뛰기

다음

6

5. 본인의 개발 수준에 맞는 기술 스택을 입력

6. 모든 조건 검증을 끝낸 뒤 다음 클릭

회원이신가요?

로그인 하고 여러분이 원하는 스터디와 프로젝트를 찾아보세요!

로그인

회원가입

7

Step4-세부정보

세부 포지션 (최대 5개)

frontend

세부 포지션을 입력하세요

이전

건너뛰기(완료)

완료

8

7. 세부 포지션 입력(ex. Frontend, Backend, DevOps)

8. 모두 입력했다면 완료를 눌러 회원가입을 끝낸다.

환영합니다!

9

my_email@gmail.com

로그인

아직 회원이 아니신가요?

회원가입을 하고 여러분이 원하는
스터디와 프로젝트를 찾아보세요!

회원가입

9. 회원가입 완료 후 가입된 계정으로 로그인한다

마이페이지 수정



이메일 my_email@gmail.com

이름 홍길동

닉네임 개발짱좋아

역할 개발자 ▼

지역 서울 ▼

업로드

새 비밀번호

새 비밀번호 확인

github mygit

twitter mytwitter

facebook myfacebook

baekjoon mybaekjoon

포트폴리오 [포트폴리오](#)

url

Experienced flask javascript python java

(최대5개)(영어로 입력)

기술스택을 입력하세요.

10

Experienced

flask javascript python java

(최대5개)(영어로 입력)

기술스택을 입력하세요.

Beginner

vue.js

(최대5개)(영어로 입력)

기술스택을 입력하세요.

세부 포지션

frontend

(최대5개)

세부 포지션을 입력하세요.

자기소개

안녕하세요
프론트 개발자 홍길동 입니다

10. 로그인 후 마이페이지-수정을 이용해 sns 정보와 자기소개 등 추가적인 정보를 입력할 수 있다

스터디 생성

17

내 스터디 목록

E_{at}

S_{leep}

C_{ode}

R_{repeat}[∞]

python
기술 스택:

지역: 경북
기간: 5주
작성일: 21-10-07

인원: 1/6

모집중

E_{at}

S_{leep}

C_{ode}

R_{repeat}[∞]

cs 면접 스터디
기술 스택:

지역: 경북
기간: 6주
작성일: 21-10-07

인원: 1/4

모집중

E_{at}

S_{leep}

C_{ode}

R_{repeat}[∞]

unity 공부
기술 스택:

지역: 전북
기간: 4주
작성일: 21-10-07

인원: 1/7

모집중

E_{at}

S_{leep}

C_{ode}

R_{repeat}[∞]

react 스터디
기술 스택:

지역: 서울
기간: 5주
작성일: 21-10-07

인원: 1/5

모집중

더보기

추천 스터디 목록

E_{at}

S_{leep}

C_{ode}

R_{repeat}[∞]

C# 완전정복
기술 스택: c#

지역: 부산
기간: 33주
작성일: 21-10-07

인원: 1/33

모집중

E_{at}

S_{leep}

C_{ode}

R_{repeat}[∞]

기술면접 대비 오프모임
기술 스택: java

지역: 경북
기간: 33주
작성일: 21-10-07

인원: 2/3

모집중

E_{at}

S_{leep}

C_{ode}

R_{repeat}[∞]

java 뽀개기
기술 스택: java

지역: 대구
기간: 20주
작성일: 21-10-07

인원: 1/5

모집중

E_{at}

S_{leep}

C_{ode}

R_{repeat}[∞]

안드로이드 어플리케이션 포트폴리오 만들기!
기술 스택: android os spring boot

지역: 대구
기간: 16주
작성일: 21-10-07

인원: 2/3

모집중

더보기

- 스터디로 들어가면 내가 가입되어있는 스터디 목록, 추천 스터디 목록, 전체 스터디 목록을 볼 수 있다
- 원하는 스터디의 소개를 볼 수 있다
- 스터디 생성을 통해 내가 스터디를 만들 수 있다

스터디 이름

주요 기술 스택

스터디 일정

🕒 **스터디 기간**

☆ 팀장

인원

 공개여부

지역

④ 스퍼디 상태

소속 클럽

 마지막 수정일

☞ 소개
:)

unity 공부

unity

주요지

마이페이지

채팅

mssss

1/7 명(mssss)

공개

전북

모집 중

없음

21-10-07 22:40:30

mssss님의 마이페이지



email

eat@gmail.com

이름

명선

닉네임

mssss

역할

개발자

지역

서울

github

git

트위터

twitter

페이스북

facebook

백준

baekjoon

13. 팀장을 클릭한 후 마이페이지를 누르면 팀장의 마이페이지를 볼 수 있다



14. 팀장을 클릭한 후 채팅을 누르면 팀장과 채팅을 할 수 있다
- 채팅시 헤더에 읽지 않은 메시지 개수 뜸

sleep의 스터디 신청서

닉네임	sleep
지역	제주
깃	gitId
twitter	twitterId
facebook	facebookId
baekjoon	baekjoonId
Experienced	java,spring
Beginner	spring boot
자기소개	안녕하세요



16

신청 취소

15

돌아가기 신청

15. 스터디 소개에서 신청을 누르면 신청서 작성 창이 뜬다
16. 신청서에서 신청을 누르면 지원서를 스터디장에게 보낸다

스터디 생성

스터디 이름

vue js

기술스택 (최대5개)

vue.js

(영어로 입력)

사용하는 기술 스택을 입력하세요.

일정

주에 한 번

스터디 기간(단위: 주)

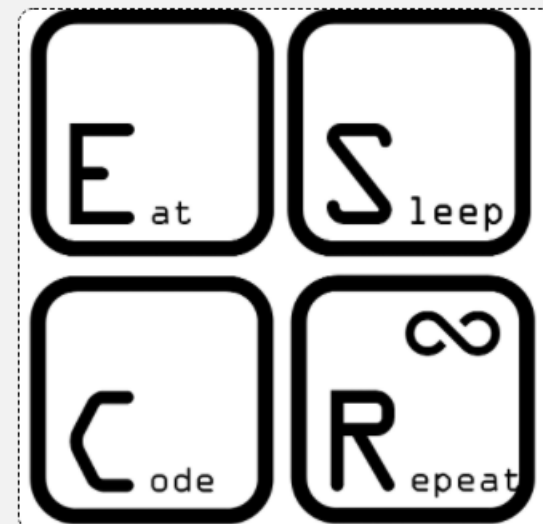
12

인원

6

스터디 공개 여부

☒ 공개 ☐ 비공개



지역

지역을 선택하세요

소속 클럽

없음

소개

주에 한 번 vue 스터디 하실 분 구합니다
일정은 모여서 협의해요

17

생성

취소

기술스택 (최대5개)

(영어로 입력)

vue

vue.js
vuetify
vue cli
vue-model
vue native

[스터디 생성]

17.스터디에 대한 정보를 입력 후 생성한다

- 기술 스택은 자동완성이 되며 최대 5개까지 입력할 수 있다

스터디

EatSleepCodeRepeat

Q

채팅0

마이페이지

로그아웃

스터디 소개

공지사항

게시판

스터디 관리

스터디 이름

vue.js

주요 기술 스택

vue.js

스터디 일정

주에 한 번

스터디 기간

12주

팀장

hello

인원

1/6 명(hello)

공개여부

공개

지역

서울

스터디 상태

모집 중

소속 클럽

없음

마지막 수정일

21-10-08 00:10:23

소개

주에 한 번 vue 스터디 하실 분 구합니다 일정은 모여서 협의해요

수정

삭제

스터디 소개

공지사항

게시판

스터디 관리

No

Title

Author

Date

No Data

글 쓰기

18. 스터디가 생성이 되면 소개 페이지로 이동한다
19. 공지사항 게시판으로 이동해 스터디원들에게 공지사항을 알릴 수 있는 게시글을 작성할 수 있다

스터디 소개

공지사항

게시판

스터디 관리

제목:

첫 번째 공지 (필독)

Normal  **B** *I* U    

1. 스터디는 주 1회 진행합니다
2. 스터디 시간은 인원이 3명 이상 모일시 협의하도록 합니다
3. 불참하게 될 시 스터디장에게 불참 사유 전달해주세요

생성

20

취소

20. 내용 작성 후 게시글을 생성한다

스터디

Eat Sleep Code Repeat

Q

채팅0

마이페이지

로그아웃

스터디 소개

공지사항

게시판

스터디 관리

No	Title	Author	Date
1	첫 번째 공지 (필독)	개발짱종아	21-10-07

스터디 소개

공지사항

게시판

스터디 관리

공지사항

첫 번째 공지 (필독)

개발짱종아

21-10-07 11:37:56

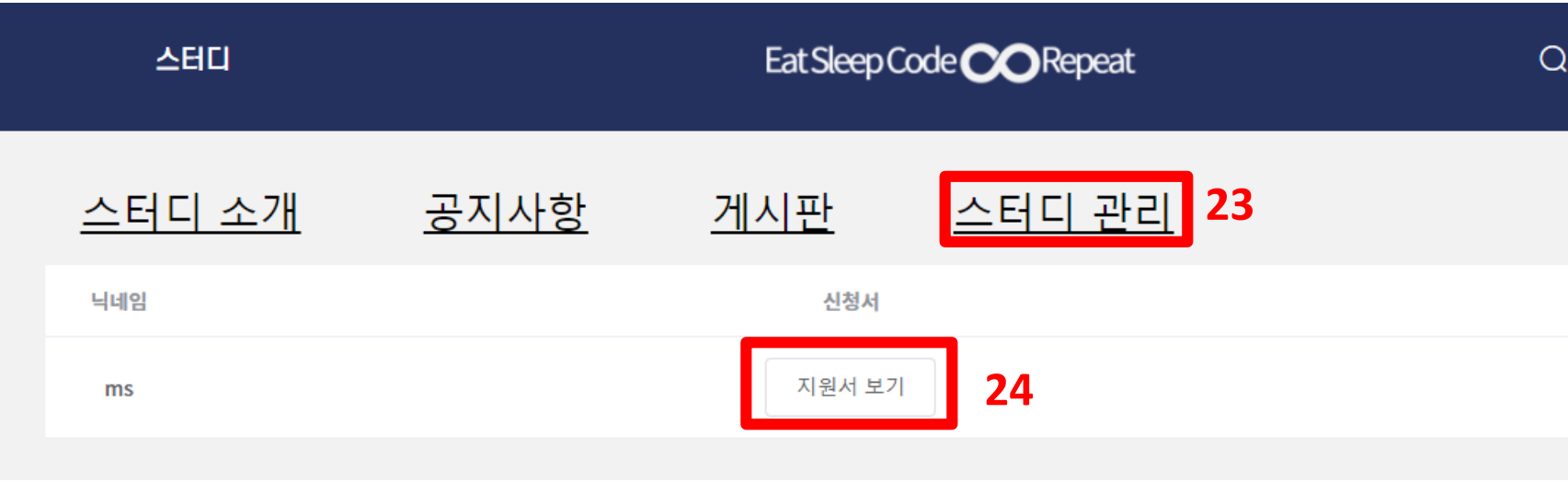
스터디는 주 1회 진행합니다 스터디 시간은 인원이 3명 이상 모일시 협의하도록 합니다 불참하게 될 시 스터디장에게 불참 사유 전달해주세요

수정

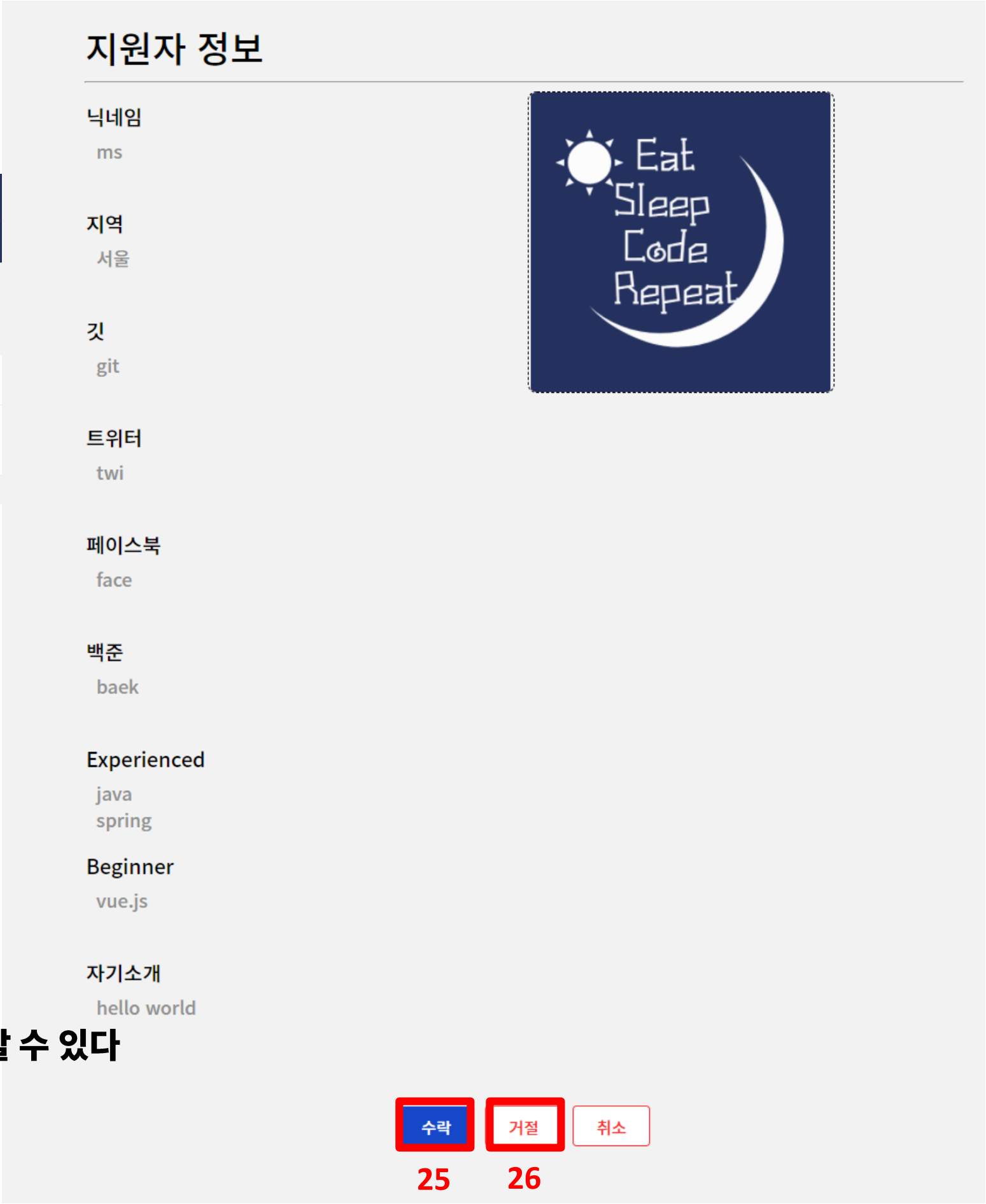
삭제

목록


21. 게시판에서 작성된 글을 확인할 수 있다
22. 읽기 원하는 게시글을 클릭하면 게시글을 확인할 수 있다



- 23. 스터디장이 스터디 관리에 들어오면 해당 스터디의 지원자 조회를 할 수 있다
- 24. 지원서 보기를 통해 해당 지원자의 지원서를 볼 수 있다
- 25. 수락을 통해 해당 지원자의 지원을 수락할 수 있다
- 26. 거절을 통해 해당 지원자의 지원을 거절할 수 있다



마이페이지



email

test12@gmail.com

이름

안녕

닉네임

hello

역할

기획자

지역

경남

github

git

트위터

twit

페이스북

face

백준

포트폴리오

포트폴리오 URI

내가 속한 클럽

내가 속한 스터디

EatSleepCodeRepeat

vue js

기술 스택:

지역: 서울

기간: 12주

작성일: 21-10-08

인원: 1/6

모집중

27. 마이페이지 조회: 내 정보와 내가 가입된 스터디를 알 수 있다