


V2EX 是一个关于分享和探索的地方

1/5


不限流独享10GE端口

DATA PACKET

查看专属服务器报价




CDN77.com 航天机构认可的



了解更多

广告

广告

[V2EX](#) > [程序员](#)

npm 安装 electron 死活安不上

-
-

[dunhanson](#) · 66 天前 · 2719 次点击

这是一个创建于 66 天前的主题，其中的信息可能已经有所发展或是发生改变。

我用的管理员权限打开 cmd 的，但是一直提示 operation not permitted

```
D:\electron-quick-start>cnpm install electron@7.1.0 -g
Downloading electron to C:\Users\dunhanson\AppData\Roaming\npm\node_modules\electron_tmp
Copying C:\Users\dunhanson\AppData\Roaming\npm\node_modules\electron_tmp\electron@7.1.0\electron to C:\Users\dunhanson\AppData\Roaming\npm\node_modules\electron
Installing electron's dependencies to C:\Users\dunhanson\AppData\Roaming\npm\node_modules\electron\node_modules
[1/3] @types/node@12.0.12 installed at node_modules\_@types_node@12.12.5@types\node
[2/3] extract-zip@1.0.3 installed at node_modules\_extract-zip@1.6.7@extract-zip
[3/3] @electron/get@1.0.1 installed at node_modules\_@electron_get@1.6.0@electron\get
execute post install 2 scripts...
[1/2] scripts.postinstall @electron/get@1.6.0 > global-agent@2.1.5 > core-js@3.3.3 run "node postinstall || echo \"ignore\"", root: "C:\\Users\\dunhanson\\AppData\\
[1/2] scripts.postinstall @electron/get@1.6.0 > global-agent@2.1.5 > core-js@3.3.3 finished in 70ms
[2/2] scripts.postinstall electron@7.1.0 run "node install.js", root: "C:\\Users\\dunhanson\\AppData\\Roaming\\npm\\node_modules\\electron"
(node:1904) UnhandledPromiseRejectionWarning: Error: EPERM: operation not permitted, lstat 'C:\\Users\\DUNHAN\\AppData\\Local\\Temp\\electron-download-9qYJt2\\electron-v
(node:1904) UnhandledPromiseRejectionWarning: Unhandled promise rejection. This error originated either by throwing inside of an async function without a catch block
(node:1904) [DEP0018] DeprecationWarning: Unhandled promise rejections are deprecated. In the future, promise rejections that are not handled will terminate the Nod
[2/2] scripts.postinstall electron@7.1.0 finished in 3s
Recently updated (since 2019-10-29): 5 packages (detail see file C:\Users\dunhanson\AppData\Roaming\npm\node_modules\electron\node_modules\recently_updates.txt)
2019-11-03
  → @electron/get@1.6.0 > got@9.6.0 > @szmarczak/http-timer@1.1.2 > defer-to-connect@1.0.1(1.1.0) (00:04:18)
2019-11-02
  → @types/node@12.0.12(12.12.5) (01:49:46)
2019-11-01
  → @electron/get@1.6.0 > global-agent@2.1.5 > boolean@2.0.2(2.0.3) (17:42:58)
  → @electron/get@1.6.0 > global-agent@2.1.5 > core-js@3.3.3(3.3.6) (01:07:43)
2019-10-31
  → @electron/get@1.6.0 > global-agent@2.1.5 > roarr@2.14.2(2.14.3) (09:04:17)
All packages installed (85 packages installed from npm registry, used 4s(network 1s), speed 980.54kB/s, json 81(180.96kB), tarball 1.06MB)
[electron@7.1.0] link C:\Users\dunhanson\AppData\Roaming\npm\electron@ -> C:\Users\dunhanson\AppData\Roaming\npm\node_modules\electron\cli.js
```

D:\electron-quick-start>npm -v

•
[electron](#)
 •
[npm](#)
 •
[appdata](#)
 •
[dunhanson](#)

34 回复 | 直到 2019-12-26 20:01:31 +08:00



1

[kawowa](#) 66 天前 via Android
 -g 安装时请开个管理员 cmd 或者 ps



2

[binaryify](#) 66 天前
 .npmrc
 加一行
 ELECTRON_MIRROR=<http://npm.taobao.org/mirrors/electron/>



3

[dunhanson](#) 66 天前
 @[kawowa](#) 我开了



4

[dunhanson](#) 66 天前
 @[binaryify](#) 加了毫无用处
 不过奇怪的是我公司的笔记本正常，我没有安装 cnpm 和配置淘宝镜像，也没有开管理员权限执行 cmd



5

[circleee](#) 66 天前
 如果你是用 vue 的写 直接用 vue 的脚手架

6

[orzorzorzorz](#) 66 天前
 看上去是没权限。如果是因为是要安装在系统目录里导致的权限问题的话，可以先装个 nvm，这样 npm i -g 会装在非系统目录里，能避开这个问题。
 当然如果是因为有些文件因为墙没法下下来，那只能 npm 走代理了。



7

[dunhanson](#) 66 天前
 @[circleee](#) 不是 vue



8

[dunhanson](#) 66 天前
 @[orzorzorzorz](#) 我看提示的目录是用户临时目录下的，应该不存在没权限的问题，另外一台公司的笔记本啥都没配置，安装就正常的



9

[dunhanson](#) 66 天前
 @[orzorzorzorz](#) nvm 我研究下



10

[cheeto](#) 66 天前
<https://stackoverflow.com/questions/34600932/npm-eperm-operation-not-permitted-on-windows>
 看下这个回答，希望对你有帮助



11

[dunhanson](#) 66 天前
 @[cheeto](#) ☹️这个我搜到过，不行



12

[wif92global](#) 66 天前
 不要装 7.x.x 装 6.x.x，不要问为什么，问就是不知道。前几天才试的。



13

[hantsy](#) 66 天前
 尝试以下两步：

1. 用 Admin 运行 NPM 全局安装。
2. 这种估计必须用代理，NPM 获取远程 electron 包。

我本地安装成功。



14

[hantsy](#) 66 天前
 C:\Windows\system32> npm -g install electron
 C:\Users\hantsy\AppData\Roaming\npm\electron -> C:\Users\hantsy\AppData\Roaming\npm\node_modules\electron\cli.js
 > core-js@3.3.6 postinstall C:\Users\hantsy\AppData\Roaming\npm\node_modules\electron\node_modules\core-js
 > node postinstall || echo "ignore"

Thank you for using core-js (<https://github.com/zloirock/core-js>) for polyfilling JavaScript standard library!

The project needs your help! Please consider supporting of core-js on Open Collective or Patreon:

- > <https://opencollective.com/core-js>
- > <https://www.patreon.com/zloirock>

Also, the author of core-js (<https://github.com/zloirock>) is looking for a good job -)

```
> electron@7.1.0 postinstall C:\Users\hantsy\AppData\Roaming\npm\node_modules\electron
> node install.js
```

```
+ electron@7.1.0
added 86 packages from 90 contributors in 49.745s
15
```



[hantsy](#) 66 天前

```
C:\Windows\system32>dir C:\Users\hantsy\AppData\Roaming\npm\node_modules\electron\dist
Volume in drive C is SYSTEM
Volume Serial Number is B0CF-8A64
```

Directory of C:\Users\hantsy\AppData\Roaming\npm\node_modules\electron\dist

```
11/06/2019 10:16 AM <DIR> .
11/06/2019 10:16 AM <DIR> ..
11/06/2019 10:16 AM 177,830 chrome_100_percent.pak
11/06/2019 10:16 AM 315,644 chrome_200_percent.pak
11/06/2019 10:16 AM 4,481,992 d3dcompiler_47.dll
11/06/2019 10:16 AM 104,578,048 electron.exe
11/06/2019 10:16 AM 2,128,896 ffmpeg.dll
11/06/2019 10:16 AM 10,426,784 icudtl.dat
11/06/2019 10:16 AM 141,824 libEGL.dll
11/06/2019 10:16 AM 7,731,200 libGLSv2.dll
11/06/2019 10:16 AM 1,060 LICENSE
11/06/2019 10:16 AM 4,723,060 LICENSES.chromium.html
11/06/2019 10:16 AM <DIR> locales
11/06/2019 10:16 AM 82,118 natives_blob.bin
11/06/2019 10:16 AM <DIR> resources
11/06/2019 10:16 AM 8,657,700 resources.pak
11/06/2019 10:16 AM 280,424 snapshot_blob.bin
11/06/2019 10:16 AM <DIR> swiftshader
11/06/2019 10:16 AM 701,096 v8_context_snapshot.bin
11/06/2019 10:16 AM 5 version
15 File(s) 144,427,681 bytes
5 Dir(s) 65,923,194,880 bytes free
```



[joe237](#) 66 天前

看样子是权限问题。尝试一下，右键用管理员身份打开 cmd，再安装试试。或者你试试用 yarn 来安装看看

...

```
yarn global add electron
```

...



[BoiledEgg](#) 66 天前

先降级到 6.1.4 安装吧，electron 7.1.0 build 时是下载到 ~\AppData\Local\Temp 文件夹的，似乎权限设置有问题而之前都是下载到~\AppData\Local\electron\Cache 的



[strahe](#) 66 天前

```
registry=http://registry.npm.taobao.org/
ELECTRON_MIRROR=https://npm.taobao.org/mirrors/electron/
sass_binary_site=https://npm.taobao.org/mirrors/node-sass/
electron_custom_dir=7.0.1
```

关键是 `electron_custom_dir` 手动写上安装的版本



[dunhanson](#) 66 天前
@[BoiledEgg](#) @[strahe](#)

回头我试试



[dunhanson](#) 66 天前
@[hantsy](#) 尝试过全局安装



[dunhanson](#) 66 天前
@[joe237](#) 我试试



[dunhanson](#) 66 天前
@[wlf92global](#) 公司的笔记本正常，宿舍的电脑不行



[micookie](#) 66 天前 via Android

一样的问题，我最后是手动解压安装的。

24



[TargaryenChen](#) 66 天前

换个盘试试 别在 C 盘

25



[dunhanson](#) 66 天前

@[BoiledEgg](#) 按你的方式安装低版本解决了

但是搞不懂的是为啥我另外一台笔记本安装最新版本就没有问题

26



[dunhanson](#) 66 天前

@[joe237](#) 用 yarn 也不行，我安装低版本解决了

27



[dunhanson](#) 66 天前

@[micookie](#) 我试下手动安装看看

28



[dunhanson](#) 66 天前

@[micookie](#) 离线包怎么安装？

29



[micookie](#) 65 天前

有点忘记了，我也是折腾了好久。

可以尝试下面 2 种方法

1、全局安装 electron，配置到环境变量

2、yarn 过程中，其实 electron 的包已经下载下来了，Windows 上在用户下的 AppData\Local\electron\Cache 中，把 zip 包手动解压到项目的 node_modules\electron\dist

我记得当时好像是这么处理的。

30



[dunhanson](#) 65 天前

@[micookie](#)

🙄不行，昨天晚上我就是这么做的，应该还有其它啥步骤

31



[joe237](#) 65 天前

@[dunhanson](#) windows 平台实在是太特么的折磨了，不论是 7.x 还是 6.x 我这儿都装不上。同一时间开始搞的，在 mac 下的环境弄好了，demo 都 build 好了。。。

32



[micookie](#) 60 天前

@[dunhanson](#) @[joe237](#)

1、手动下载最新版本 electron

<https://npm.taobao.org/mirrors/electron/7.1.1/electron-v7.1.1-win32-x64.zip>

2、解压 electron zip 包到：项目目录下 node_modules\electron\dist

3、在项目目录下 node_modules\electron 下创建 path.txt 文件，内容是项目目录 node_modules\electron\dist 的绝对路径

亲测有效。

过程是通过、node_modules\electron\install.js index.js 看出来的

33



[micookie](#) 60 天前

3、在项目目录下 node_modules\electron 下创建 path.txt 文件，写入 electron.exe

34

[kidult](#) 16 天前

使用 ELECTRON_MIRROR="<https://cdn.npm.taobao.org/dist/electron/>" 设置后成功安装最新 7.1.7 版本

[关于](#) · [FAQ](#) · [API](#) · [我们的愿景](#) · [广告投放](#) · [感谢](#) · [实用小工具](#) · 2199 人在线 最高记录 5043 · [Select Language](#)

创意工作者们的社区

World is powered by solitude

VERSION: 3.9.8.3 · 31ms · UTC 14:49 · PVG 22:49 · LAX 06:49 · JFK 09:49

♥ Do have faith in what you're doing.