

APLIKASI ANDROID DAN WEBSITE

WONOTIRTO SAMBOJA

PANDUAN PENGGUNAAN

*Sebagai panduan penggunaan aplikasi dan website
Untuk memudahkan kelurahan sebagai admin
Pengembangan aplikasi dan website*



Oleh:

KKN UNMUL 44

UNIVERSITAS MULAWARMAN

SAMARINDA

2018

DAFTAR ISI

Sampul	1
Daftar Isi	2
BAB I	
A. Latar Belakang	3
B. Tujuan	3
C. Rumusan Masalah	3
D. Hasil	3
BAB II	
A. Aplikasi Android “Wonotirto Samboja”	4
1. Tampilan Aplikasi	4
2. Cara Menggunakan Aplikasi	6
B. Website Wonotirto	6
1. Tampilan Website	6
a. Tampilan Desktop	6
b. Tampilan Mobile	8
2. Username dan Password Website	11
3. Cara Menggunakan Website	12
a. Membuat Tulisan Baru	13
b. Mengedit Tulisan yang Sudah Ada	14
BAB III	
A. Penutup	15
B. Saran	15

BAB I

A. Latar Belakang

Ketersediaan akses informasi dari pemerintahan kepada masyarakat adalah sesuatu yang penting. Ketika masyarakat dapat dengan mudah mendapatkan akses informasi, maka akan timbul efisiensi dari masyarakat dalam memperoleh informasi sehingga tidak perlu lagi mendatangi kelurahan untuk mendapatkan informasi. Contoh dari ketersediaan akses informasi dari pemerintahan kepada masyarakat adalah adanya suatu website pemerintahan, dalam kasus ini adalah website Kelurahan Wonotirto, Kecamatan Samboja, Kabupaten Kutai Kartanegara.

Namun, realitanya yang terjadi adalah belum adanya suatu website atau portal informasi Kelurahan Wonotirto yang dapat diakses oleh masyarakat sehingga masyarakat perlu mendatangi kantor kelurahan atau bertanya kepada masyarakat lainnya untuk memperoleh informasi. Tentu saja hal ini akan mengurangi efisiensi masyarakat dalam memperoleh suatu informasi, juga akan mendapatkan bias informasi jika masyarakat memperoleh informasi hanya dari masyarakat lainnya, tidak dari Kelurahan. Maka, diharapkan aplikasi dan website Wonotirto ini mampu memudahkan masyarakat dalam memperoleh informasi dari kelurahan.

B. Tujuan

Untuk memudahkan masyarakat dalam memperoleh informasi dari kelurahan.

C. Rumusan Masalah

Bagaimana cara mempermudah akses informasi dari kelurahan kepada masyarakat?

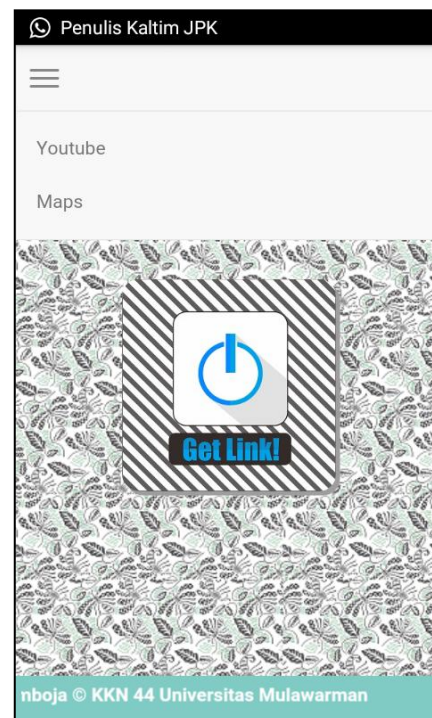

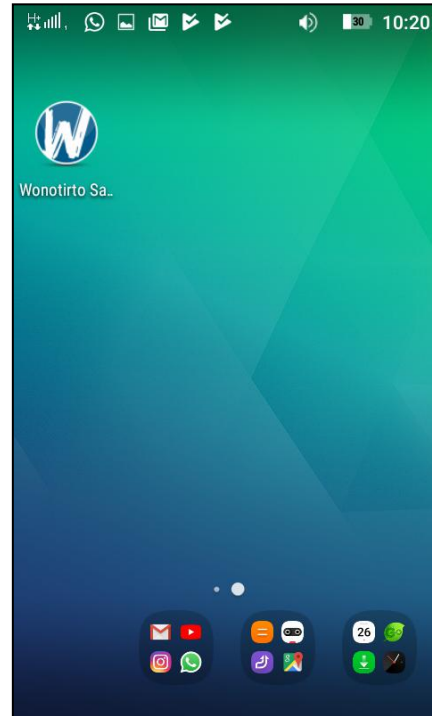
D. Hasil

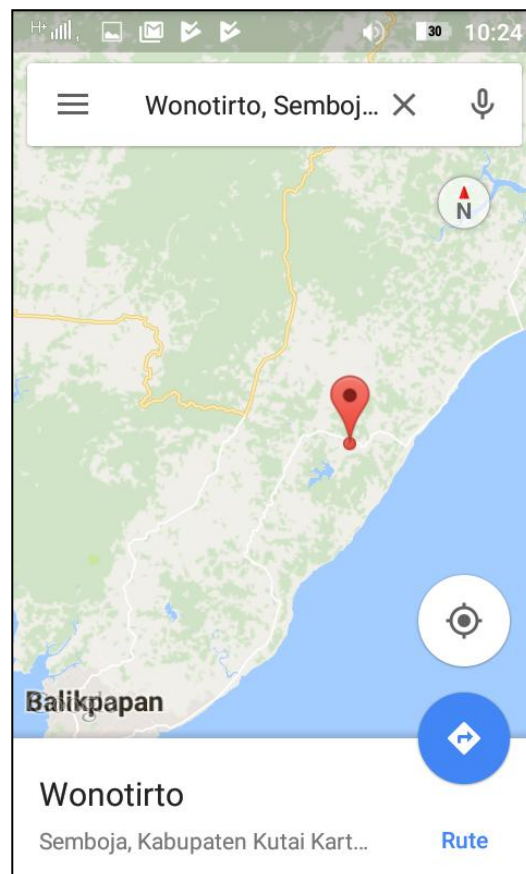
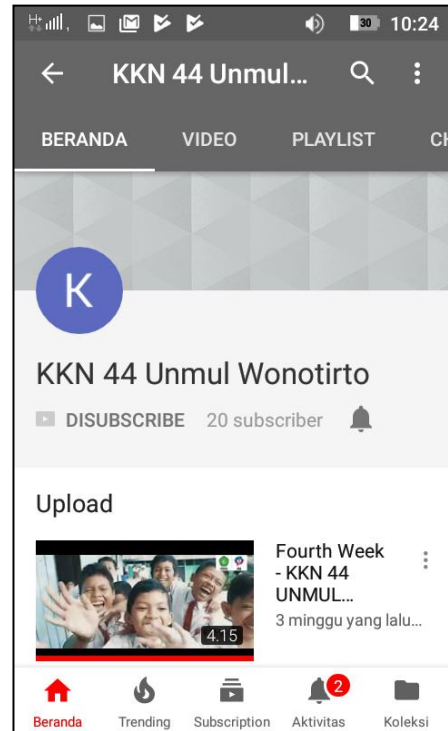
Aplikasi android dan website Wonotirto Samboja memudahkan masyarakat dalam mengakses informasi dari kelurahan.

BAB II

A. Aplikasi Android “Wonotirto Samboja”

1. Tampilan Aplikasi





2. Cara Menggunakan Aplikasi

- a. Pastikan dulu Anda memiliki aplikasi Wonotirto Samboja. Apabila belum memilikinya, download di Play Store dengan kata kunci “Wonotirto Samboja”. Ukuran dari aplikasi tersebut hanya 670 kb.
- b. Bukalah aplikasi tersebut, maka akan tampil tombol di tengah layar dengan tulisan “Get Link”, menu burger di sebelah kiri atas, dan tulisan berjalan di bagian bawah sebagai credit. Ketika Anda mentap “Get Link”, maka Anda akan diarahkan menuju website Wonotirto Samboja. Apabila Anda mentap menu burger, maka akan tampil dua opsi yaitu Youtube dan Maps. Apabila mentap Youtube, maka Anda akan diarahkan menuju Youtube Wonotirto Samboja yang telah berisi beberapa video yang diisi oleh kelompok KKN 44 Unmul. Apabila mentap Maps, maka Anda akan diarahkan kepada lokasi Wonotirto Samboja di Google Maps.

B. Website Wonotirto

1. Tampilan Website

a. Tampilan Desktop



Persyaratan

1. Surat Pengantar RT
2. Fotocopy Kartu Tanda Penduduk (KTP) Para Ahli Waris
3. Fotocopy Kartu Keluarga (KK) Para Ahli Waris
4. Surat Keterangan Kematian

Prosedur

1. Pemohon menyerahkan berkas kepada petugas pelayanan.
2. Berkas yang telah diterima di petugas loket di verifikasi, jika lengkap di teruskan untuk diproses jika tidak kembali ke pemohon untuk di lengkapi.
3. Berkas yang telah lengkap di serahkan kepada operator komputer untuk di proses.
4. Berkas diproses oleh operator komputer.
5. Operator komputer menyerahkan surat yang telah di buat kepada Kasi untuk di periksa.
6. Surat yang telah periksa oleh Kasi di serahkan kepada Seklur untuk di paraf.
7. Petugas operator komputer membawa surat yang telah di paraf untuk di tanda tangani Lurah
8. Surat yang telah di tanda tanganin di serahkan kepada petugas pelayanan.
9. Petugas pelayanan menerima surat yang telah selesai untuk di stempel dan diarsip.
10. Petugas pelayanan menyerahkan surat yang telah selesai kepada pemohon

Biaya: Gratis
Waktu: 15 menit

By Wonotirto Samboja di Juli 25, 2018 Tidak ada komentar:

Label: pelayanan



Update Info Wonotirto di Android




Selasa, 24 Juli 2018

Pelayanan Surat Keterangan Pindah Datang



Persyaratan

1. Surat Pengantar RT
2. Surat Pindah Datang dari DISDUK CAPIL

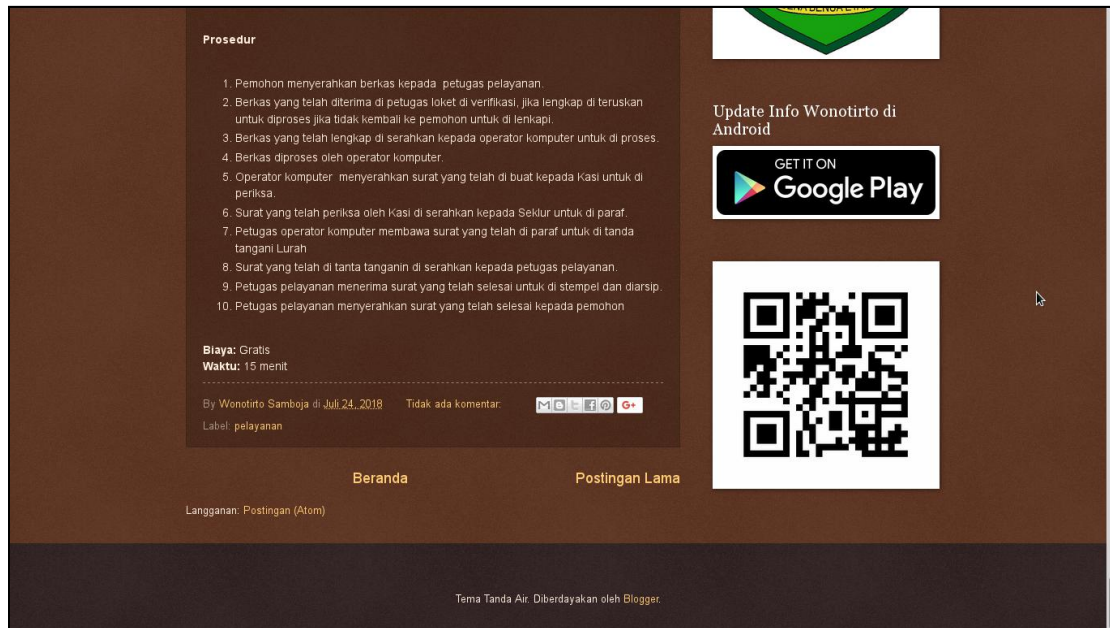
Prosedur

1. Pemohon menyerahkan berkas kepada petugas pelayanan.
2. Berkas yang telah diterima di petugas loket di verifikasi, jika lengkap di teruskan untuk diproses jika tidak kembali ke pemohon untuk di lengkapi.
3. Berkas yang telah lengkap di serahkan kepada operator komputer untuk di proses.
4. Berkas diproses oleh operator komputer.
5. Operator komputer menyerahkan surat yang telah di buat kepada Kasi untuk di periksa

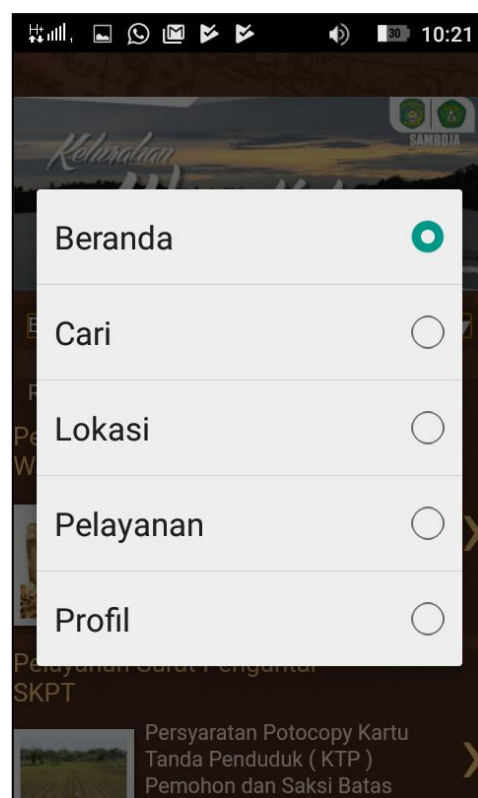


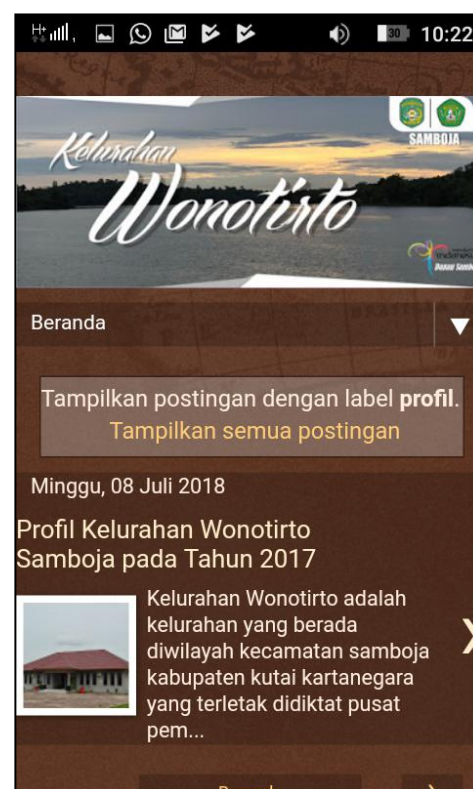
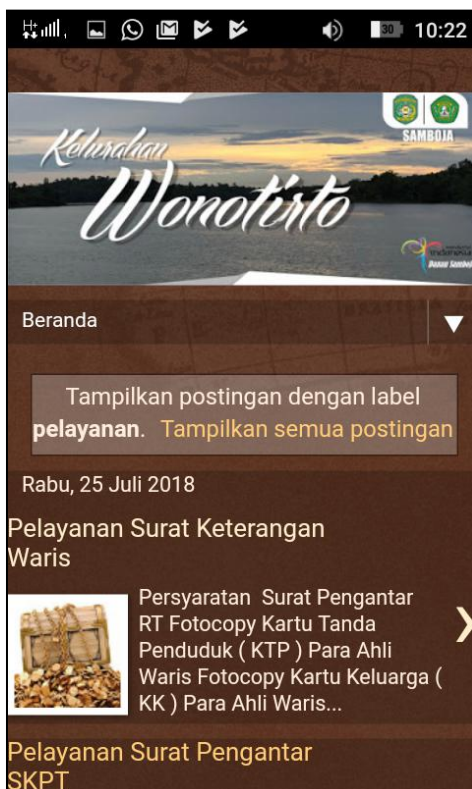
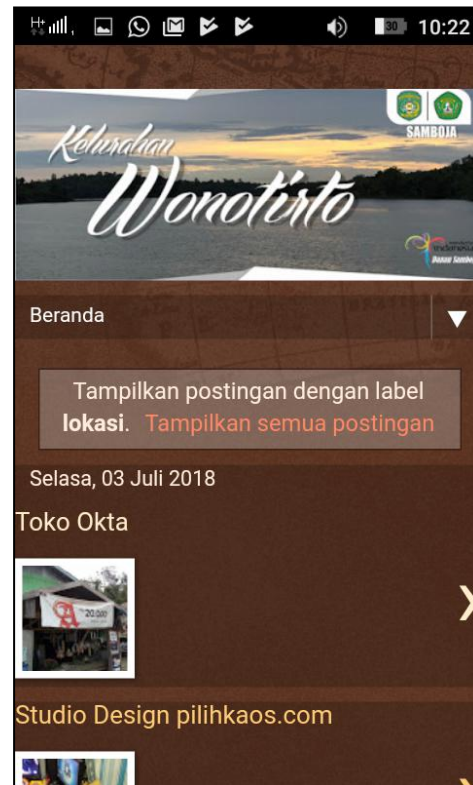
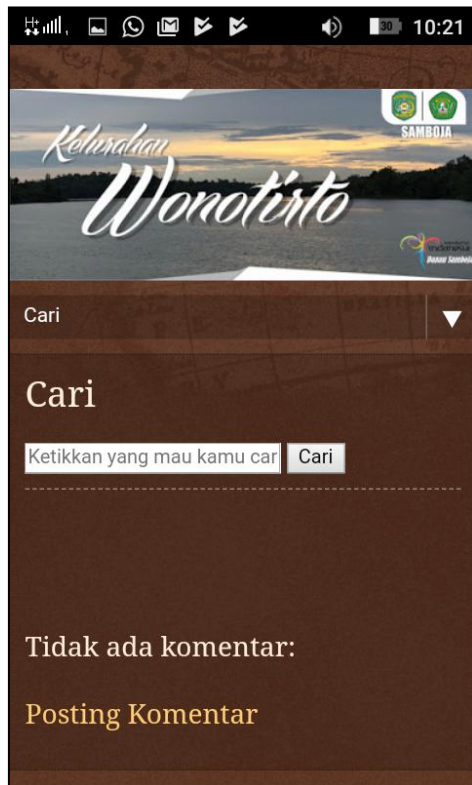
Update Info Wonotirto di Android

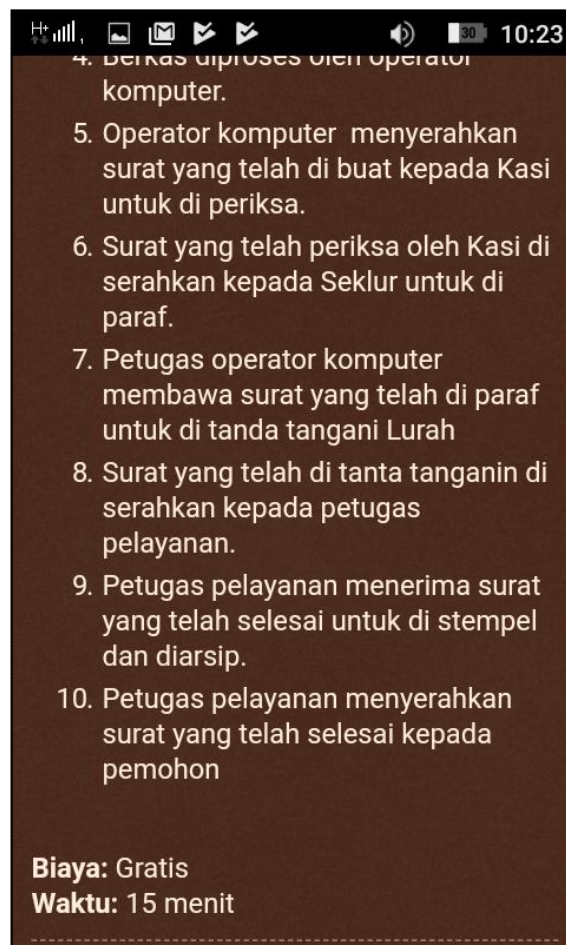
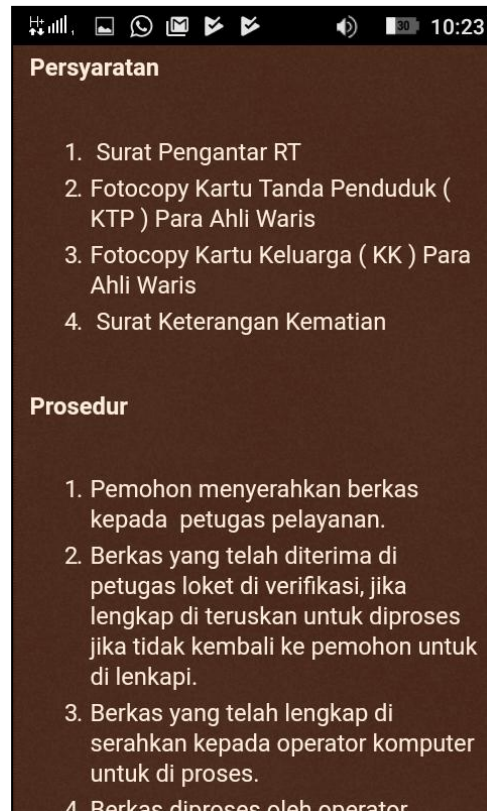


b. Tampilan Mobile



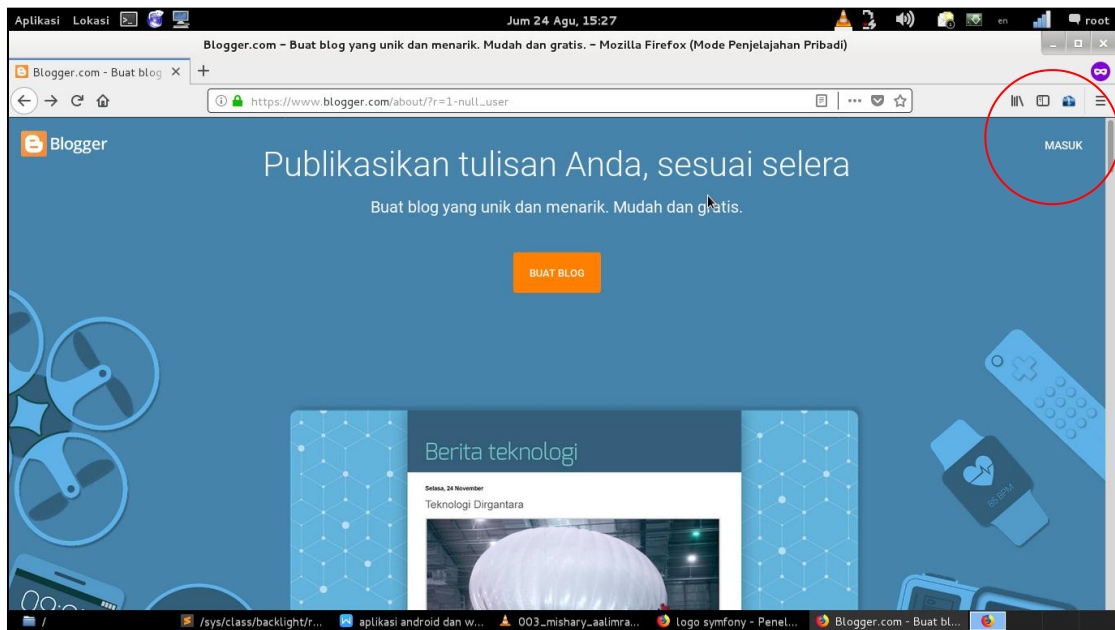




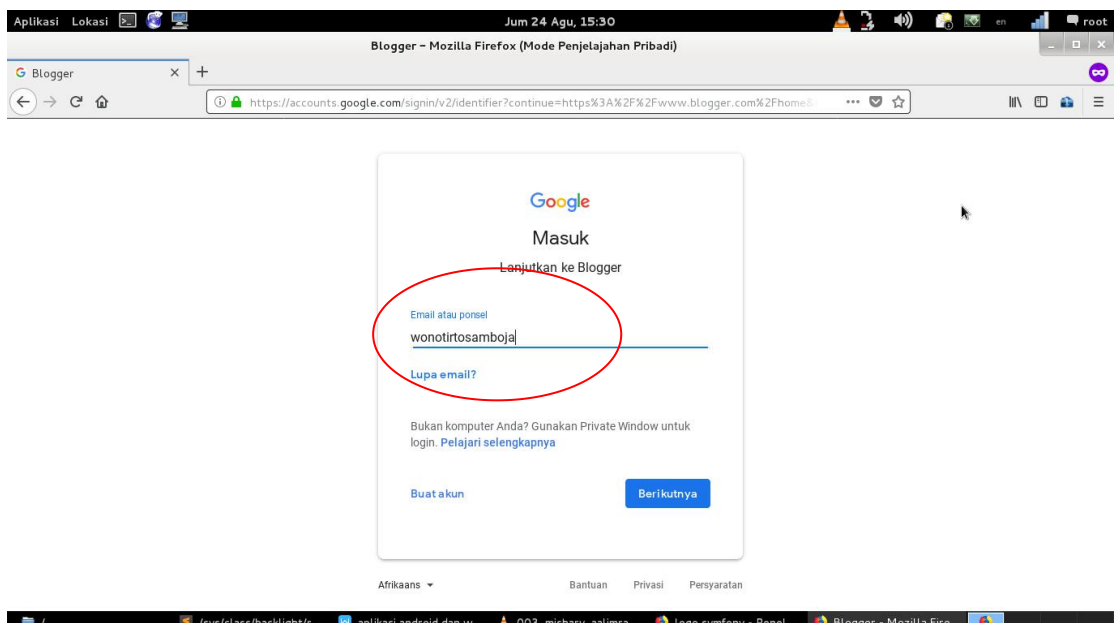
2. Username dan Password Website

Berikut ini adalah cara login ke dalam website:

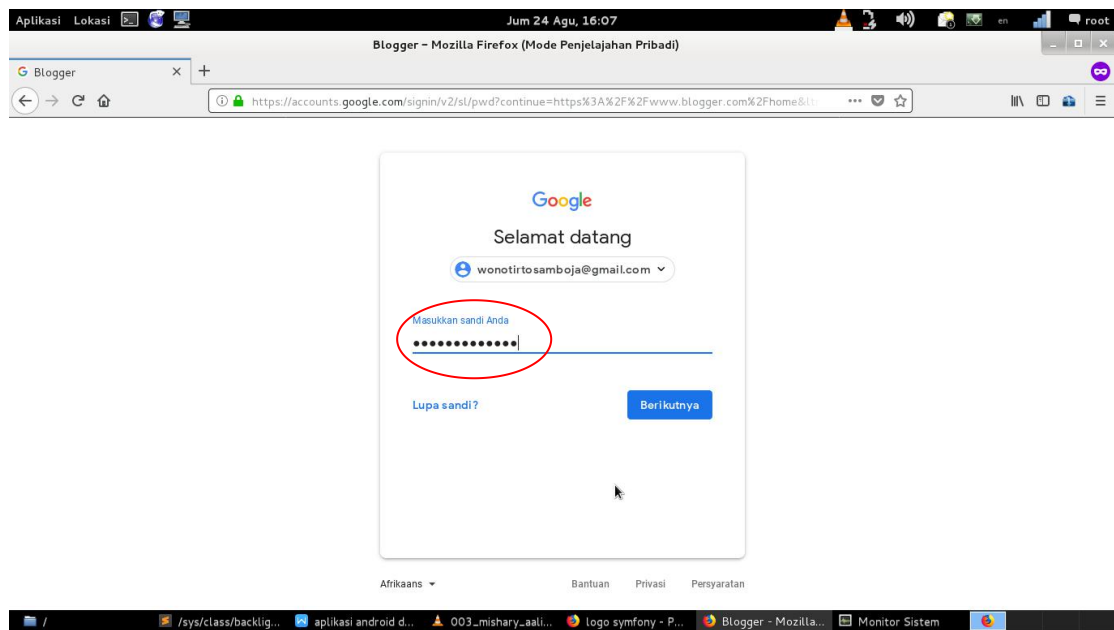
- Buka blogger.com pada address bar browser (seperti Mozilla Firefox, Google Chrome, Safari, Internet Explorer, UC Browser, dan Edge)
- Pilih Sign In/Masuk



- Masukkan **wonotirtosamboja** pada bagian email



- d. Masukkan **bismillah2018** pada bagian password



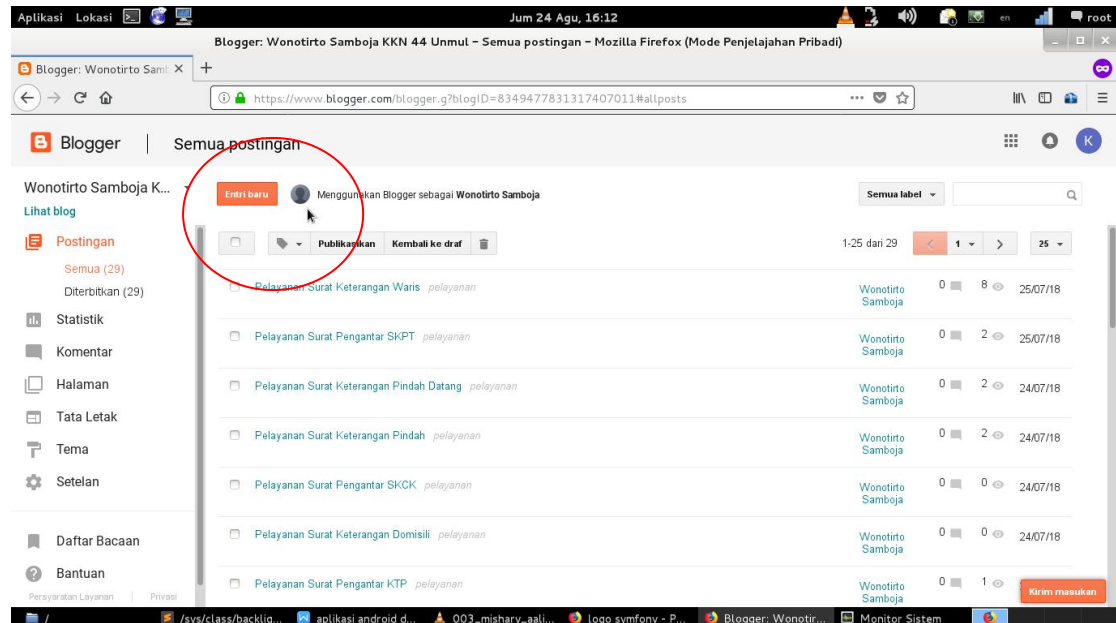
3. Cara Menggunakan Website

Setelah login ke dalam website, Anda akan dihadapkan pada beberapa menu yang berada di sebelah kiri yaitu postingan, statistik, komentar, halaman, tata letak, tema, setelan, daftar bacaan, dan bantuan.

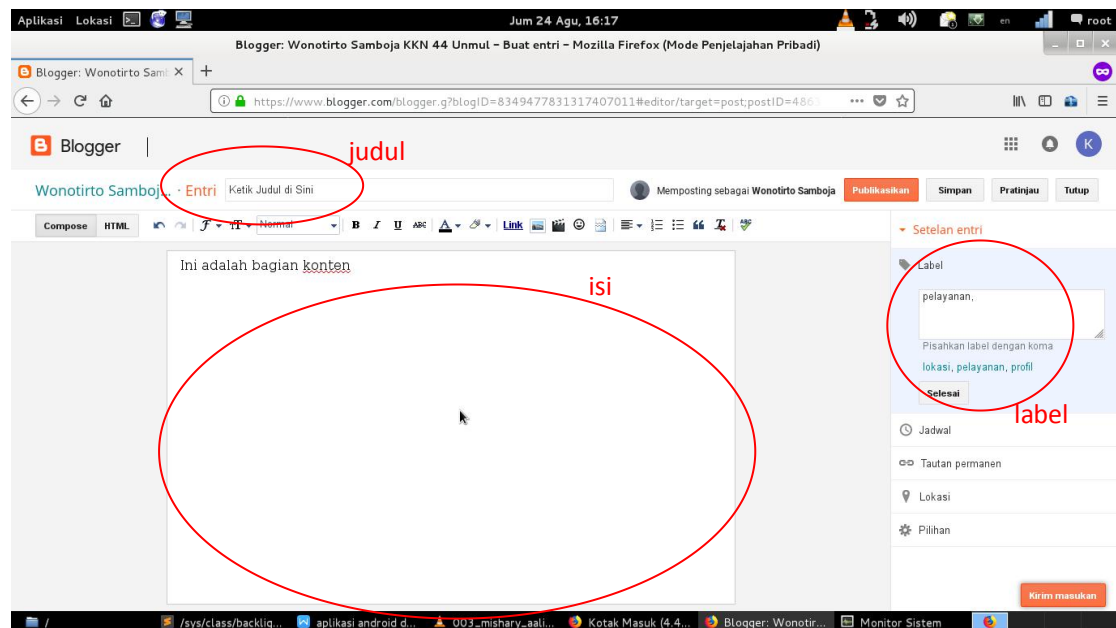
Anda cukup membuka menu postingan saja untuk mengedit berbagai macam tulisan yang berada di website atau untuk menambahkan tulisan baru.

a. Membuat Tulisan Baru

1) Klik Entri Baru



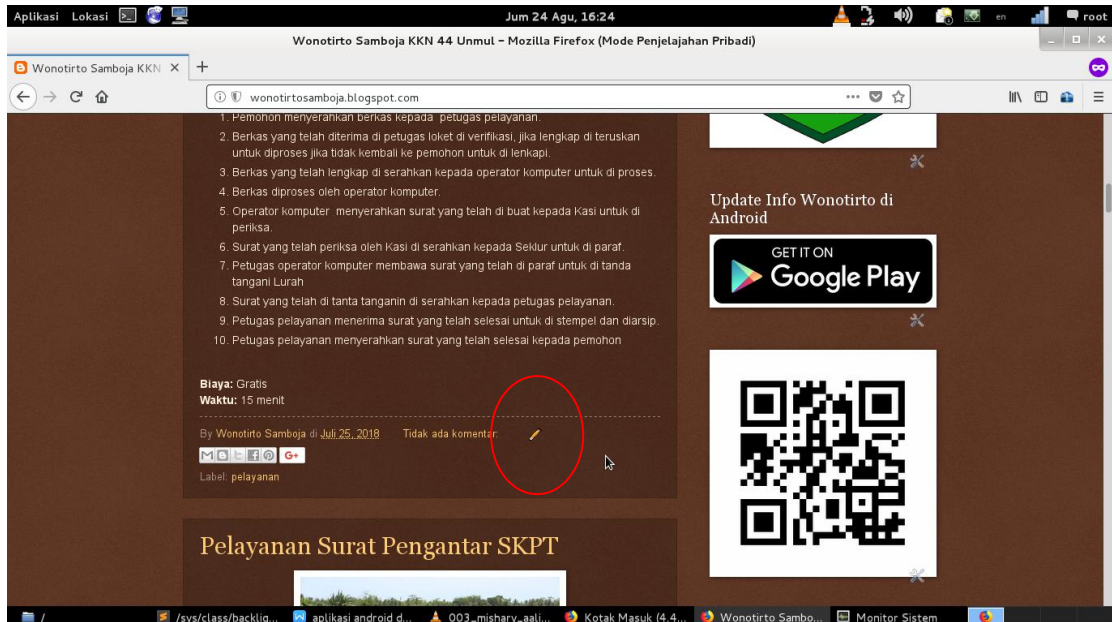
2) Silahkan membuat tulisan dengan judul pada bagian judul, isi tulisan pada kotak yang paling besar, dan label pada kotak yang di sebelah kiri



3) Perlu diingat, pada bagian label, hanya tiga label yang tersedia yaitu lokasi, pelayanan, dan profil. Label lokasi untuk menunjukkan lokasi berbagai usaha masyarakat di Kelurahan Wonotirto, label pelayanan berisi berbagai pelayanan kelurahan, dan label profil adalah profil Kelurahan Wonotirto

b. Mengedit Tulisan yang Sudah Ada

- 1) Buka website Wonotirto Samboja yaitu wonotirtosamboja.blogspot.com
- 2) Klik ikon pensil pada akhir tulisan yang ingin diedit



BAB III

A. Penutup

Kami dari Kelompok Kuliah Kerja Nyata Universitas Mulawarman 44 mengharapkan dengan kehadiran aplikasi android dan website ini dapat membantu sinergi kelurahan agar dapat membantu masyarakat dengan lebih baik lagi.

Jika ada di panduan ini yang tidak jelas, bisa menghubungi contact person kami atas nama Zen di 0815 4514 3654 (diutamakan menggunakan Whatsapp)

B. Saran

Saran kami untuk kelurahan adalah supaya memanfaatkan aplikasi dan website yang telah kita buat ini untuk dapat memberikan pelayanan terbaik bagi masyarakat. Sedangkan untuk masyarakat adalah supaya dapat memanfaatkan media informasi yang telah dibuat ini untuk lebih memudahkan mendapatkan informasi yang dibutuhkan. Lalu untuk kelompok KKN berikutnya adalah supaya dapat mengembangkan website ini supaya dapat lebih baik lagi.