

ATÖLYELER İÇİN @NAAL.ORG.TR  
UZANTILI EPOSTA KURULUMU

# BİLGİSAYARLAR İÇİN

(MOBİL CİHAZLAR 11. SAYFADA BAŞLIYOR.)

mail.google.com/mail/u/1/#inbox

Gmail

Postalarda arama yapın

Etkin

hızlı ayarlar

Tüm ayarları görüntüleyin

Gmail'i kullanmaya başlayın

Gelen kutunuzu özelleştirin

Bir imza belirleyin

Masaüstü bildirimlerini etkinleştirin

Ayarlar işareti

2 satırdan 1-2 arası

Gmail Ekibi

Resmi Gmail uygulamasını alın - Resmi Gmail uygulamasını alın Telefonunuzda ve tabletinizde en iyi Nevzat Ayaz Anadolu Li...

22:55

Gmail Ekibi

Yeni gelen kutunuzu kullanmaya yönelik ipuçları - Gelen kutunuza hoş geldiniz E-postaları hızla bulun Gelen kutunuzdan ...

22:55

Etiketler

15 GB'lık kotanın 0 GB'ı kullanılıyor

Program Politikaları

Google tarafından geliştirilmiştir

Varsayılan

Geniş

Kompakt

Tema

Tümünü görüntüle

Gelen kutusu türü

Varsayılan

Özelleştir

Önce önemli olanlar

Önce okunmamış olanlar

Önce yıldızlı olanlar

Öncelikli E-postalar

!!!!!! SİZE @NAAL.ORG.TR UZANTILI EPOSTA SAĞLANSA BİLE GMAIL'E GİRİŞ YAPARKEN @OGR.NEVZATAYAZAL.K12.TR UZANTILI OLAN EPOSTANIZI KULLANMANIZ GEREKMEKTEDİR.

Postalarda arama yapın



Etkin



## Ayarlar

Genel Etiketler Gelen Kutusu **Hesaplar** Filtreler ve Engellenen Adresler Yönlendirme ve POP/IMAP Eklentiler Sohbet ve Meet Gelişmiş Çevrimdışı Temalar

### Hesap ayarlarını değiştir:

[Google Hesap ayarları](#)

Şifrenizi ve güvenlik seçeneklerinizi değiştirin ve diğer Google hizmetlerine erişin.

### Postaları şu adresten gönder:

(Diğer e-posta adreslerinizden göndermek için Nevzat Ayaç Anadolu Lisesi Posta ürününü kullanın)

[Daha fazla bilgi edinin](#)

test test <testkisi@ogr.nevzatayazal.k12.tr>

[Bir e-posta adresi daha ekle](#)

[Bilgileri düzenle](#)

### Diğer hesaplardaki postaları kontrol et:

[Daha fazla bilgi edinin](#)

[Posta hesabı ekle](#)

**“Bir e-posta adresi daha ekle” seçeneğine basın.**

### Ek depolama alanı ekleyin:

Şu anda 15 GB'lık depolama alanınızın 0 GB'ını (%0) kullanıyorsunuz.

Daha fazla alana mı ihtiyacınız var? [Ek depolama alanı satın alın](#)

15 GB'lık kotanın 0 GB'ı kullanılıyor



Program Politikaları  
Google tarafından geliştirilmiştir

mail.google.com/mail/u/1/?ui=2&ik=8da6f645ca&jsver=W0eH1qeGhMY.tr.es5&cbj=...

Gmail

Postalarda arama yapın

Etkin

Ayarlar

Genel Etiketler Gelen Kutusu Hesaplar Filtreler ve Engellenen Adresler

Hesap ayarlarını değiştir:

Google Hesap ayarlarını değiştir

Postaları şu adresten gönder:

(Diğer e-posta adreslerinizden göndermek için Nevzat Ayaz Anadolu Lisesi Posta ürününü kullanın)

Daha fazla bilgi edinin

test test <testkisi@naal.org.tr>

test test <test@naal.org.tr>

Bir e-posta adresi daha ekleyin

Bir iletiyi yanıtlarken

☐ İletinin gönderildiği

☒ Her zaman varsayılsın (Not: Adresi, cevapladığınız)

Diğer hesaplardaki postaları kontrol et:

Daha fazla bilgi edinin

Posta hesabı ekle

Ek depolama alanı ekleyin:

Şu anda 15 GB'lık depolama alanı kullanılıyor

Daha fazla alana mı ihtiyacınız var?

Sahip olduğunuz başka bir e-posta adresi ekleyin

Diğer e-posta adresiniz hakkındaki bilgileri girin.

(gönderdiğiniz postalarda adınız ve e-posta adresiniz gösterilecek)

Ad: atölye ismi

E-posta adresi: atolye@naal.org.tr

☒ Takma ad olarak davran. Daha fazla bilgi edinin

Başka bir "yanıt" e-posta adresi belirtin (isteğe bağlı)

İptal Sonraki Adım »

Açılan pencerede;  
Ad: kısmına kendi adınızı  
E-posta adresi kısmına size sağlanan şahsi @naal.org.tr uzantılı  
epostanızı girin.  
ÖRN: isminiz Batuhan ise  
Batuhan  
Batuhan@naal.org.tr  
şeklinde olabilir. Listeyi kontrol ediniz.

Google tarafından geliştirilmiştir

15 GB'lık kotanın 0 GB'ı kullanılıyor

Ardından aynı işlemi atölye epostası için tekrarlayın bu sefer ad kısmına atölye ismini, eposta adresi kısmına atölye epostanızı yazacaksınız. ÖRN: Bilim Atölyesi bilim@naal.org.tr şeklinde.



Gmail

Postalarda arama yapın

Etkin

Oluşturun

Gelen Kutusu 3

Yıldızlı

Ertelenenler

Gönderilmiş Postalar

Taslaqlar

Diğer

Etiketler

Gmail'i kullanmaya başlayın

Gelen kutunuzu özelleştirin

Bir imza belirleyin

Masaüstü bildirimlerini etkinleştirin

'Nevzat Ayaz Anadol. Nevzat Ayaz Anadolu Lisesi Onayı - Postaları Farklı Gönder atolye@naal.org.tr - You have requested to add atolye@naal.org.tr to your Nevzat Ayaz Anadolu Lisesi account. B... 22:56

Gmail Ekibi Resmi Gmail uygulamasını alın - Resmi Gmail uygulamasını alın Telefonunuzda ve tabletinizde en iyi Nevzat Ayaz Anadolu Lisesi Posta özelliklerine yalnızca resmi Gmail uygulama... 22:55

Gmail Ekibi Yeni gelen kutunuzu kullanmaya yönelik ipuçları - Gelen kutunuza hoş geldiniz E-postaları hızla bulun Gelen kutunuzdan kullanabileceğiniz Google Arama'nın gücü sayesinde t... 22:55

15 GB'lık kotanın 0 GB'ı kullanılıyor

Program Politikaları Google tarafından geliştirilmiştir

Waiting for mail.google.com...

Gelen kutusuna geri döndüğümüzde atölye epostamız için doğrulama epostasını görüntüleyebiliriz.  
Epostayı görüntüleyin.







Lütfen **atolye@naal.org.tr** adresinden posta gönderilmesine izin verdiğinizizi onaylayın.

Gmail hesabınıza dönmek için şu bağlantıyı tıklayın: <https://mail.google.com>.

Onayla

©2023 Google - [Gmail Ana Sayfası](#) - [Gizlilik Politikası](#) - [Program Politikaları](#) - [Kullanım Şartları](#) - [Google Ana Sayfası](#)

**Açılan pencerede doğrulamayı tamamlayın.**

Yeni İleti

Kimden test test <testkisi@ogr.nevzatayazal.k12.tr>

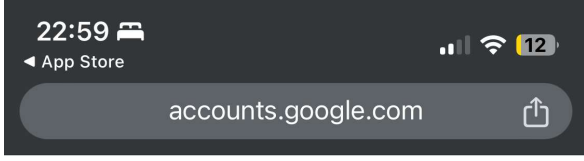
Kime test test <testkisi@ogr.nevzatayazal.k12.tr> Cc Bcc

Konu atölye ismi <atolye@naal.org.tr>  
test test <test@naal.org.tr>

Gönder

**EPOSTA adresine geri döndüğümüzde hem atölye epostamız hemde bize sağlanan şahsi @naal.org.tr epostası ile eposta gönderebiliriz.**

MOBİL CİHAZLAR İÇİN



Sign in

to continue to Gmail

[Forgot email?](#)

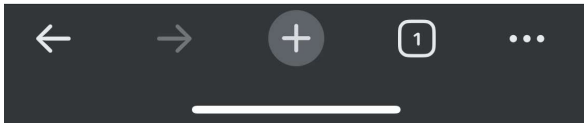
Not your computer? Use a private browsing window to sign in. [Learn more](#)

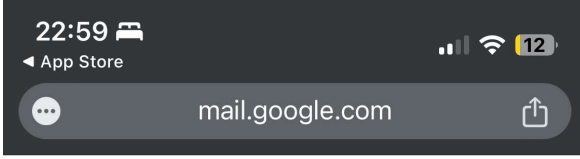
[Create account](#)

Next

Gmail epostanıza uygulama üzerinden değil, web tarayıcı (Chrome, Safari) ile giriş yapın.

!!!!!! SİZE @NAAL.ORG.TR UZANTILI EPOSTA TANIMLANSA BİLE GMAIL'E GİRİŞ YAPARKEN @OGR.NEVZATAYAZAL.K12.TR UZANTILI OLAN EPOSTANIZI KULLANMANIZ GEREKMEKTEDİR.





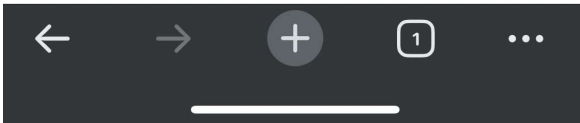
## Daha akıllı bir Gmail'e geçin

- ✓ **Basit.** E-postalarınıza tek tıklama ile erişin
- ✓ **Güçlü.** Gmail dışı hesaplar ekleyin
- ✓ **Hızlı.** E-postaları daha kolay bulun

GMAIL UYGULAMASINI AÇ

İlgimi çekmiyor

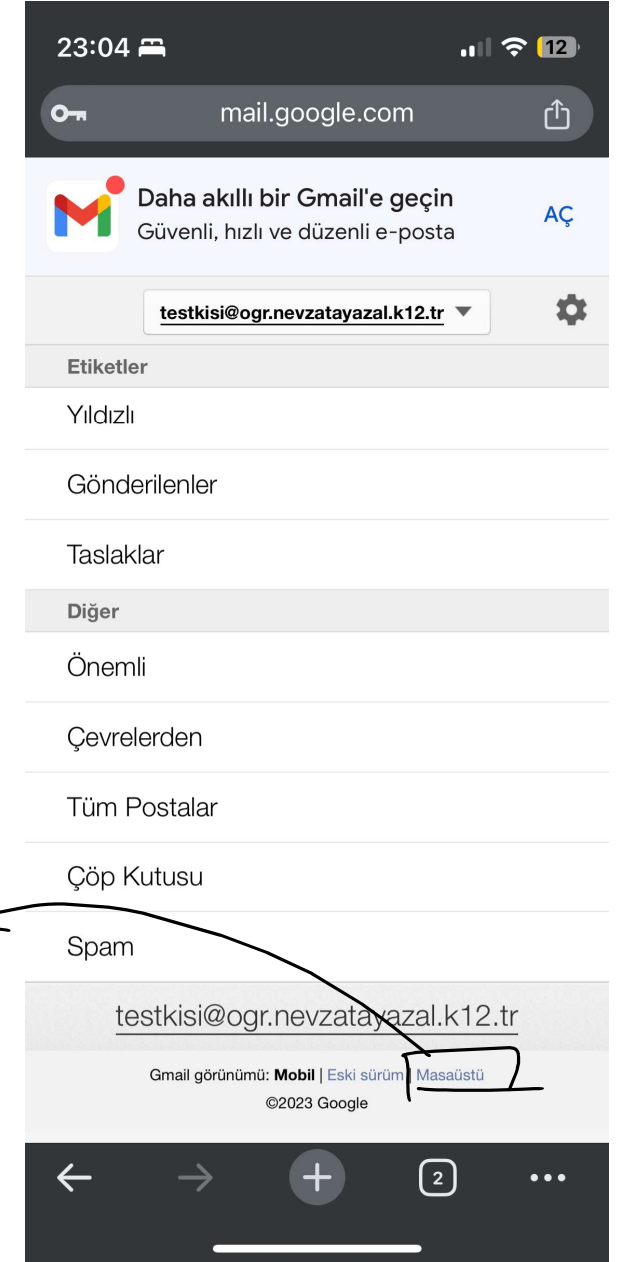
Mobil uygulamaya geçmenizi isteyebilir. “İlgimi çekmiyor” seçeneğini işaretleyin.





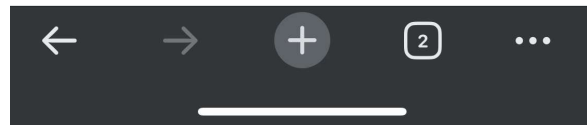
1-


Açılan arayüzde ayarlar butonuna tıklayın



2-

Açılan yan menüden masaüstü görünümüne geçin





## HTML Nevzat Ayaz Anadolu Lisesi Posta ürününü kullanmak istediğinizden emin misiniz?

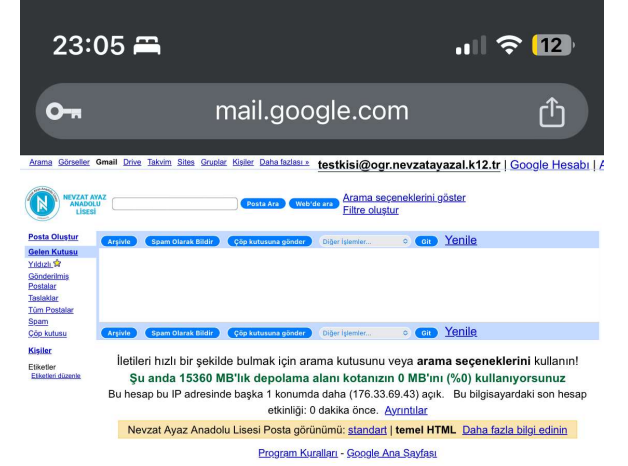
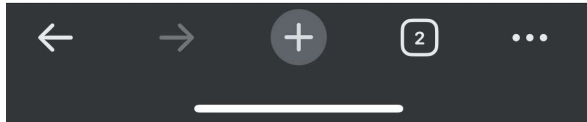
Daha yavaş bağlantılar ve eski tarayıcılar için tasarlanmış bir Nevzat Ayaz Anadolu Lisesi Posta sürümünü kullanmak üzeresiniz. Nevzat Ayaz Anadolu Lisesi Posta ürününün, gelen kutusu kategorileri, resimler ve hızlı işlemler de dahil tüm özelliklerinden yararlanabilmek için lütfen en yeni Nevzat Ayaz Anadolu Lisesi Posta sürümünü kullanın (önerilir).

[En yeni Nevzat Ayaz Anadolu Lisesi Posta ürününe git](#)

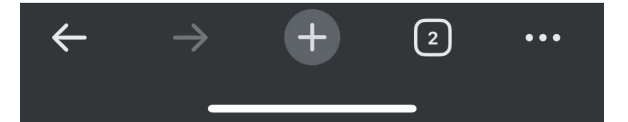
[HTML Nevzat Ayaz Anadolu Lisesi Posta kullanmak istiy](#)

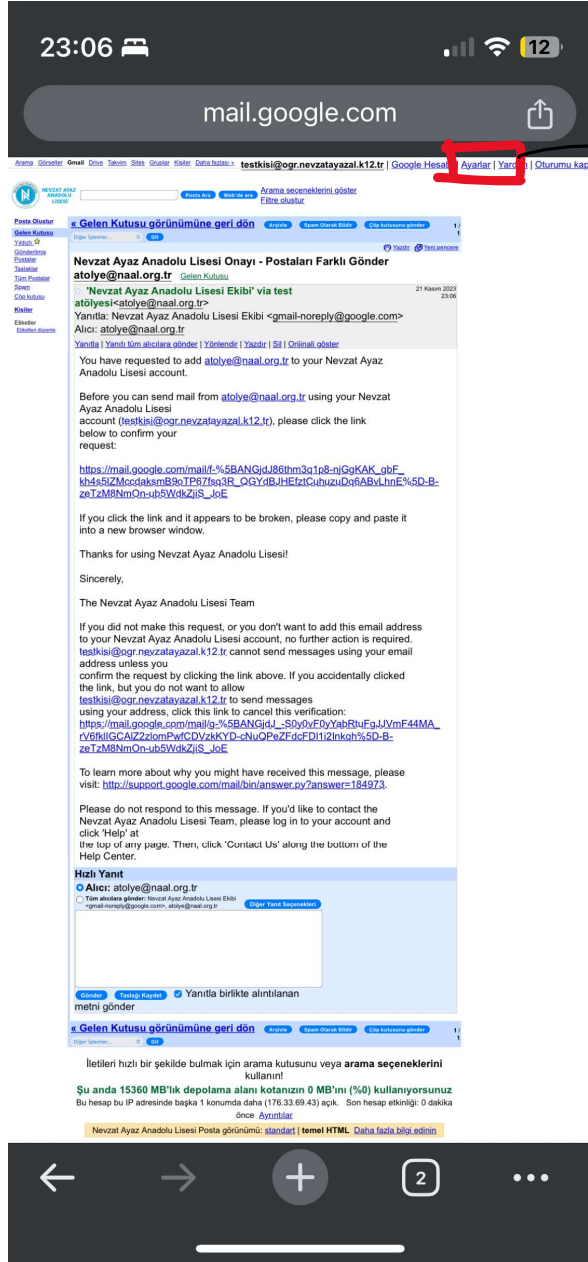
HTML posta seçeneğini işaretleyin.

[Google](#) · [Google Hakkında](#) · [Gizlilik ve Şartlar](#)



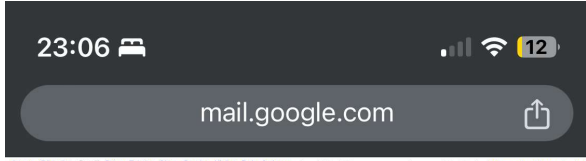
Masaüstü HTML görünümü  
açılacaktır.





Ayarlara tıklayın.





Arama Gözetler Gmail Drive Takvim Sitesi Gruplar Kişiler Daha fazlası... testkisi@ogr.nevzatayazal.k12.tr | Google Hesabı | A

NEVZAT AYAZ ANADOLU LİSESİ

Arama seçeneklerini göster

Filtre seçenekleri

Posta Olustur

Gelen Kutusu (1)

Yeni bir hesap oluştur

Gönderilenler

Postalar

Tamamla

Yeni Posta

Sevi

Çoklu

Kişiler

Etiketler

Etiketler

Ayarlar

Genel Hesaplar Etiketler Filtreler Yönetim ve POP/IMAP

Posta bu adresten gönder:

Gönderen: testkisi@ogr.nevzatayazal.k12.tr (Varsayılan)

Gönderen Adı: test test

Gönderen Adres: test test

Gönderen Adres (başka bir):

Kaydet

test test <test@naal.org.tr>

Gönderen Adı: test test

Gönderen Adres: test test

Gönderen Adres (başka bir):

Kaydet

Varsayılan Yap

Bil

Adreslerimden birine gönderilen bir ileti aldığınızda:

☐ İletinin gönderildiği adresten yanıtla.

☒ Her zaman varsayılan adresimden yanıtla (şu anda testkisi@ogr.nevzatayazal.k12.tr)

(Not: Adresi, iletini yanıtlarken değiştirebilirsiniz. [Daha fazla bilgi edinin](#))

Kaydet

Aşağıdaki e-posta adresleri doğrulanmadı.

Doğrulamayı onaylayın ve e-posta adresinizi ekleyin. Bu işlemi yapmak için onay e-postasındaki bağlantıyı tıklayın.

test test <test@naal.org.tr>

E-postayı Yönetim Bölümü

Kaydet

Başka bir e-posta adresi ekle

(Bu e-posta adresini gönderdiğiniz posta adresiyle aynıdır)

Google Hesabı ayarları:

Şifrenizi sıfırlamak, güvenlik sorunuzunuzu değiştirmek veya diğer Google hizmetlerine erişim hakkında bilgi edinmek için [Google Hesap ayarlarınıza](#) gidin

Depolama alanı:

Şu anda 15360 MB'lık depolama alanı kotanızın 0 MB'ını (%0) kullanıyorsunuz.

Ayarlara girdikten sonra hesaplar kısmına gelin.

Başka bir eposta adresi ekle seçeneğine tıklayın.

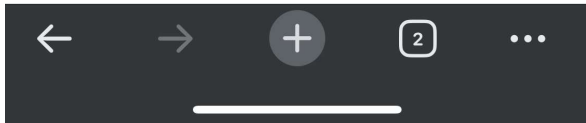
Telefonunuzun web tarayıcısını kullanarak <http://mail.google.com> adresinden **Nevzat Ayaz Anadolu Lisesi Posta** ürününü **cep telefonunuza** alın. [Daha fazla bilgi](#)

**Şu anda 15360 MB'lık depolama alanı kotanızın 0 MB'ını (%0) kullanıyorsunuz**

Bu hesap bu IP adresinde başka 1 konumda daha (176.33.69.43) açık. Son hesap etkinliği: 0 dakika önce [Ayrıntılar](#)

Nevzat Ayaz Anadolu Lisesi Posta görünümü: [standart](#) | [temel HTML](#) [Daha fazla bilgi edinin](#)

[Program Kuralları](#) - [Google Ana Sayfası](#)



23:06

mail.google.com

Sahip olduğunuz başka bir e-posta adresi ekleyin

Diğer e-posta adresiniz hakkındaki bilgileri girin.  
(gönderdiğiniz postalarda adınız ve e-posta adresiniz gösterilecek)

Ad: test test

E-posta adresi: atolye@naal.org.tr

☒ Takma ad olarak davran. [Daha fazla bilgi edinin](#)

[Başka bir "yanıt" e-posta adresi belirtin](#) (isteğe bağlı)

[İptal](#) [Sonraki Adım »](#)

Açılan sayfada;

Ad: kısmına kendi adınızı

E-posta adresi kısmına size sağlanan şahsi @naal.org.tr uzantılı epostanızı girin.

ÖRN: isminiz Batuhan ise

Batuhan

Batuhan@naal.org.tr

şeklinde olabilir. Listeyi kontrol ediniz.

Ardından aynı işlemi atölye epostası için tekrarlayın bu sefer ad kısmına atölye ismini, eposta adresi kısmına atölye epostanızı yazacaksınız. ÖRN:

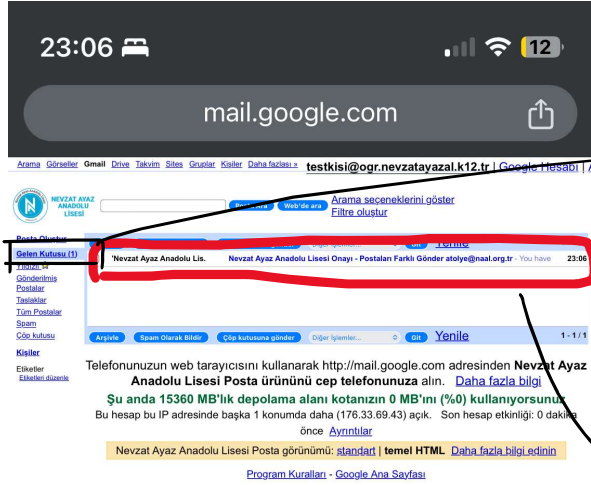
Bilim Atölyesi

bilim@naal.org.tr

şeklinde.

Atölye hesabınızı eklediğinizde doğrulama yapmanızı isteyecektir. Doğrulamayı gönder butonuna basın.

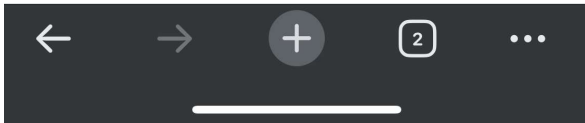
(ekran fotoğrafı almayı unuttum)



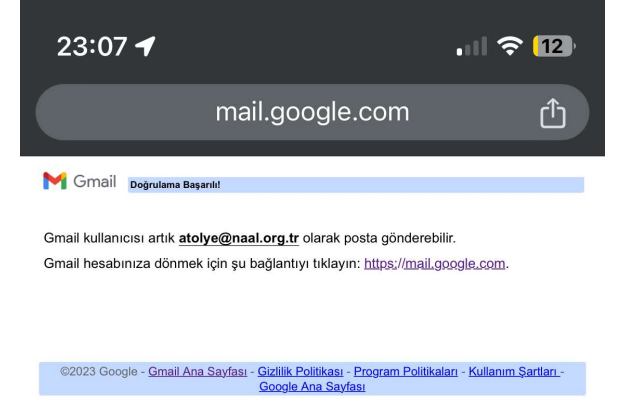
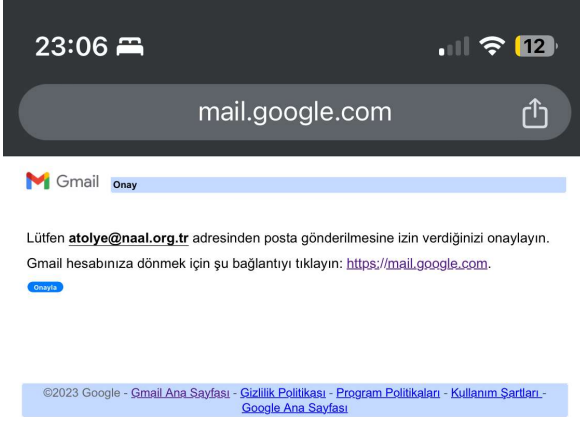
Ardından Gelen Kutusu'na geri dönün.

Doğrulama epostası en üstte gelmiş olacaktır.



Doğrulama epostasına tıklayın.








DOĞRULAMA İŞLEMİNİ TAMAMLAYIN.





Atölye doğrulamasını tamamladıktan sonra mobil uygulamaya geri dönebilirsiniz.

Hem şahsi @naal.org.tr epostanız hem de atölye epostanız gözükecektir.