

שם_מחלקה

שנה

סוג_העסקה

שם_תפקיד

אזור

שם_עובד

All

All

All

All

All

All

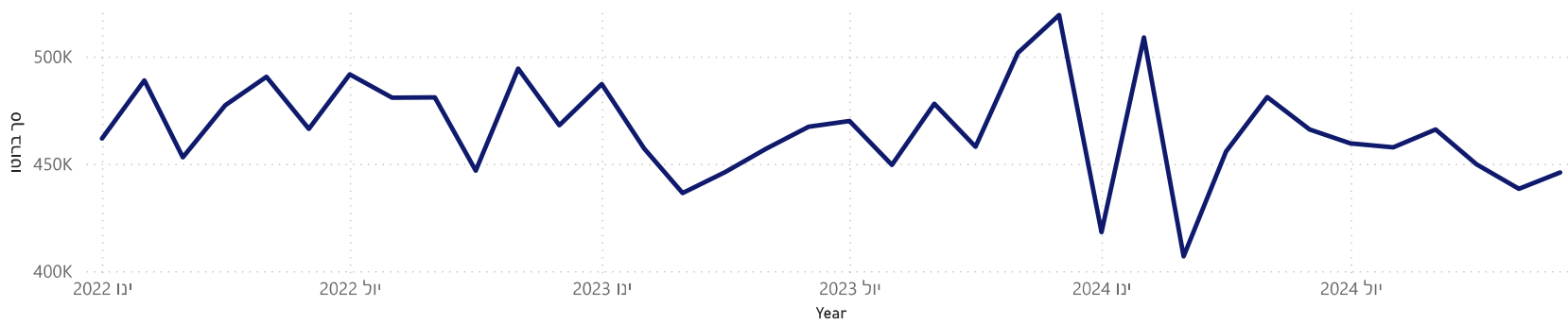
7720סך שעות נוספות

17.59Mעלות מעסיק

15.41Mסך נטו

16.78Mסך ברוטו

סך ברוטו by Year, Quarter, Month and Day



שם_עובד	קוד_עובד	סוג_העסקה	שם_מחלקה	אזור	שם_תפקיד	דרג	סך ברוטו	סך נטו	סך תשלום שעות נוספות	סך שעות נוספות	עלות מעסיק
עובד 4	E004	זמני	תמיכה	דרום	מפתח	ג'וניור	553,172.00	509,405.00	12,600.00	210	580,972.00
עובד 5	E005	פרילנס	פיתוח	צפון	מפתח	סניור	540,533.00	497,591.00	12,600.00	210	567,133.00
עובד 15	E015	פרילנס	פיתוח	צפון	מפתח	סניור	553,551.00	509,257.00	12,900.00	215	580,551.00
עובד 13	E013	פרילנס	תמיכה	דרום	אנליסט	מיד	561,873.00	516,694.00	13,200.00	220	590,073.00
עובד 25	E025	קבוע	הנהלה	מרכז	מפתח	ג'וניור	541,368.00	492,152.00	13,200.00	220	568,968.00
עובד 28	E028	זמני	הנהלה	מרכז	אנליסט	מיד	568,020.00	522,621.00	13,500.00	225	593,420.00
Total							16,781,514.00	15,413,865.00	463,200.00	7720	17,585,114.00

3.97

ותק ממוצע

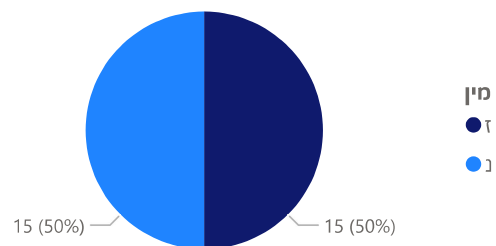
30

מספר עובדים

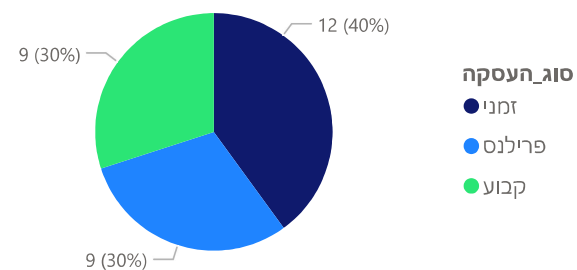
36.77

גיל ממוצע

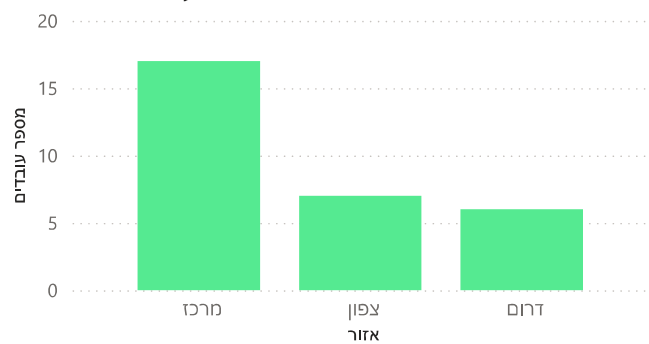
מין by מספר עובדים



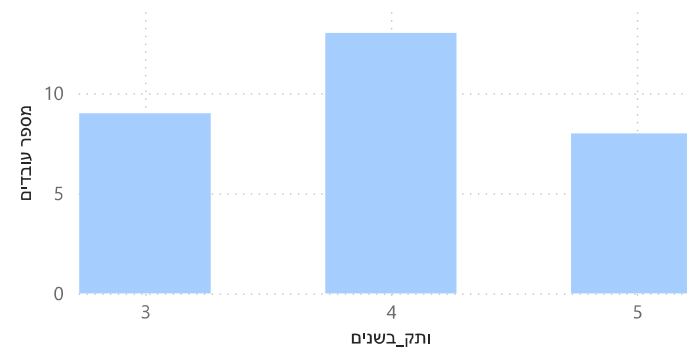
סוג העסקה by מספר עובדים



אזור by מספר עובדים



ותק_בשנים by מספר עובדים



פרופיל עובד

תמיכה

שם_מחלקה

10/01/2021

תאריך_קליטה_יפה

E004

הוד נורד

עובד 4

שם_עובד

0.50

אחוז_משרה

מפתח

שם_תפקיד

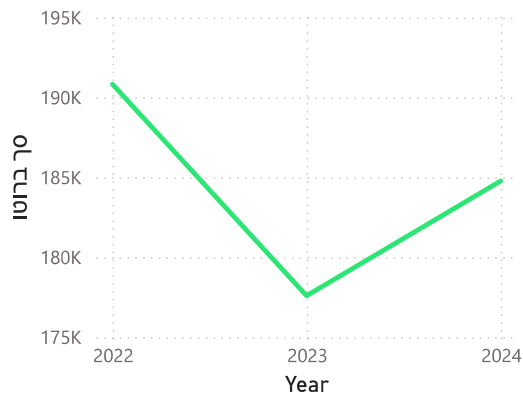
1985

שנת_לידה

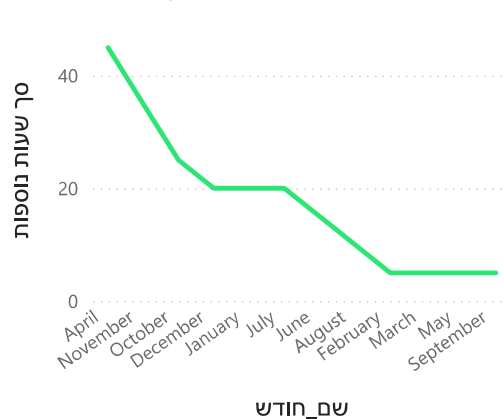
4

Sum of ותק_בשנים

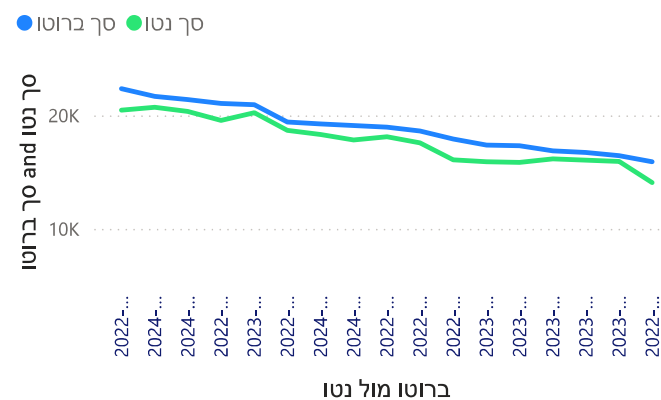
סך ברוטו by Year



סך שעות נוספות by שם_חודש



סך ברוטו and סך נטו by שנה_חודש



יעילות ועלות עובדים בארגון

36.23

עלות_לשעת_עבודה

559.38K

ברוטו_פר_עובד

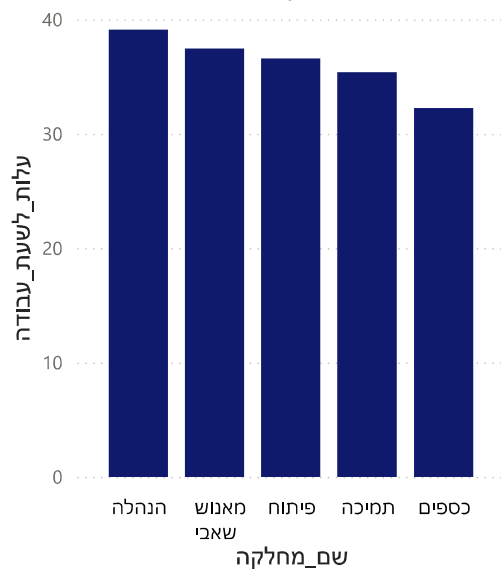
257

שעות_נוספות_פר_עובד

0.03

יעילות_ארגונית

שם_מחלקה by עלות_לשעת_עבודה



שם_מחלקה	דירוג_יעילות	עלות_לשעת_עבודה	שעות_נוספות_פר_עובד
הנהלה	5	39.08	241.43
כספים	1	32.24	287.00
משאבי אנוש	4	37.46	249.00
פיתוח	3	36.60	255.71
תמיכה	2	35.40	260.00
Total	3	36.23	257.33

Sum of תשלום_שעות_נוספות and Sum of ברוטו by שם_מחלקה and קוד_עובד

שם_מחלקה ● הנהלה ● כספים ● משאבי אנוש ● פיתוח ● תמיכה

