



**SIVI
DA**

**MANUAL
BOOK**

**SISTEM
VISUALISASI
DATA
PELAYANAN
KESEHATAN DI
CILACAP**

SIVIDA WEBSITE

CONTENT

- 01 TENTANG APLIKASI
- 02 MEMULAI APLIKASI
- 03 MENAMBAH DATA
- 04 MENGEDIT DATA
- 05 MENGHAPUS DATA
- 06 LOGOUT



SIVIDA

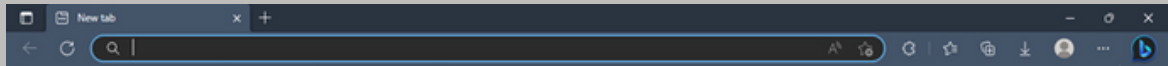


SIVIDA yaitu singkatan dari Sistem Visualisasi Data, dimana sistem ini nantinya akan digunakan oleh Dinas Kesehatan dan Puskesmas Kabupaten Cilacap untuk mengumpulkan dan memvisualisasikan data dari seluruh Puskesmas yang ada di Cilacap ke dalam sebuah diagram. Sistem ini digunakan untuk mengisi data yang sudah ditentukan dari Kementerian Kesehatan dalam Peraturan Menteri Kesehatan Republik Indonesia Nomor 4 Tahun 2019. Sistem ini dibuat dengan berbasis website yang sifat multi-user(Dinas Kesehatan dan Puskesmas). Bahasa pemrograman yang digunakan untuk membangun sistem ini adalah PHP dan MYSQL sebagai aplikasi database.

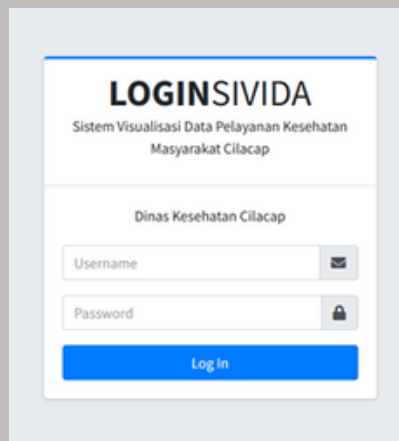
MEMULAI APLIKASI

02

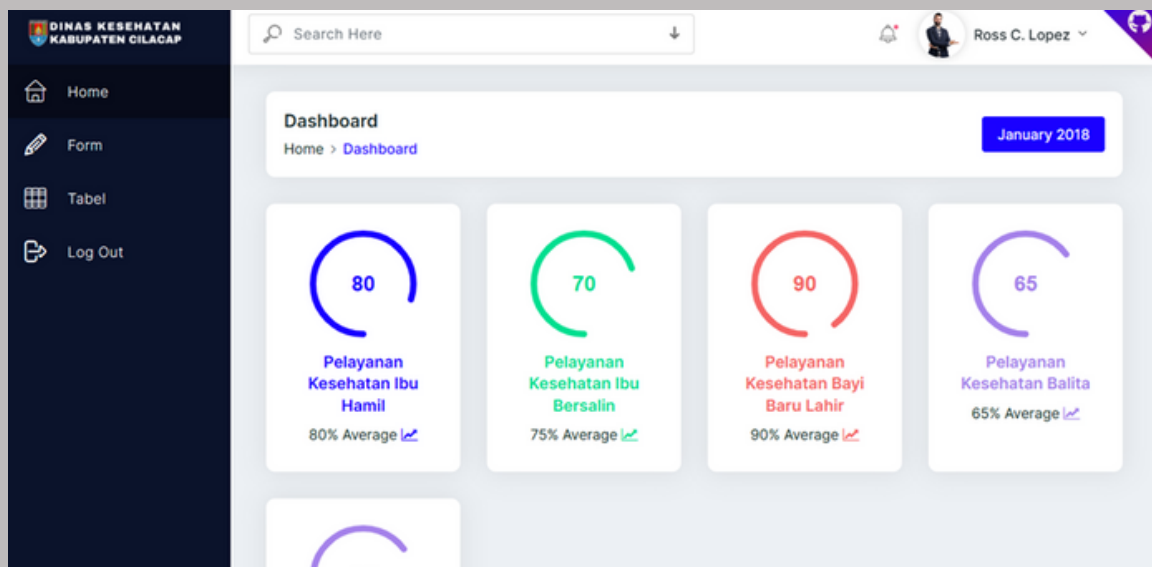
- Buka aplikasi di browser Laptop/PC dengan cara melakukan double-click pada icon aplikasi atau dengan cara klik kanan pada icon aplikasi dan pilih open.
- Pada bagian alamat url, ketikkan alamat url yang tersedia untuk menuju website SIVIDA.



- Akan muncul halaman login seperti berikut. Untuk bisa masuk ke halaman utama/dashboard gunakan username dan password yang sudah dimiliki oleh pengguna.

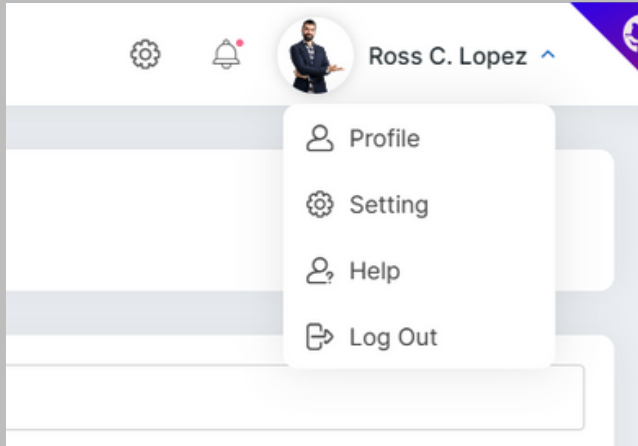


- Berikut tampilan dashboard jika pengguna sudah berhasil melakukan login. Data yang ditampilkan merupakan data perbulan setelah semua Puskesmas mengisi data Pelayanan Kesehatan pada menu Form.

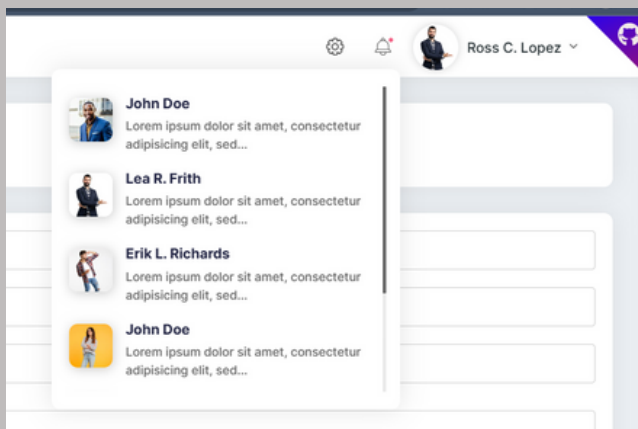


MEMULAI APLIKASI

- Jika profile di klik, maka akan muncul menu yang lainnya seperti 'Profile' yang dapat digunakan untuk mengubah email dan lainnya.



- Terdapat menu 'Notifikasi' yang berfungsi untuk menerima notifikasi dari admin untuk mengisi data.



MENAMBAH DATA

03

- Klik menu 'Form' pada sisi sidebar, lalu akan muncul formulir untuk mengisi data.

DINAS KESEHATAN KABUPATEN CILACAP

Home Form Tabel Log Out

Form
Home > Form

Tanggal

Nama Puskesmas

Jumlah PK Ibu Hamil

Jumlah PK Ibu Bersalin

Jumlah PK Bayi Baru Lahir

Jumlah PK Balita

- Setelah form sudah terisi semuanya, klik tombol submit.

Jumlah PK Usia Pendidikan Dasar

submit

- Setelah data tersubmit, data dapat dilihat pada menu 'Tabel'

DINAS KESEHATAN KABUPATEN CILACAP

Home Form Tabel Log Out

Tabel
Home > Tabel

January 2018

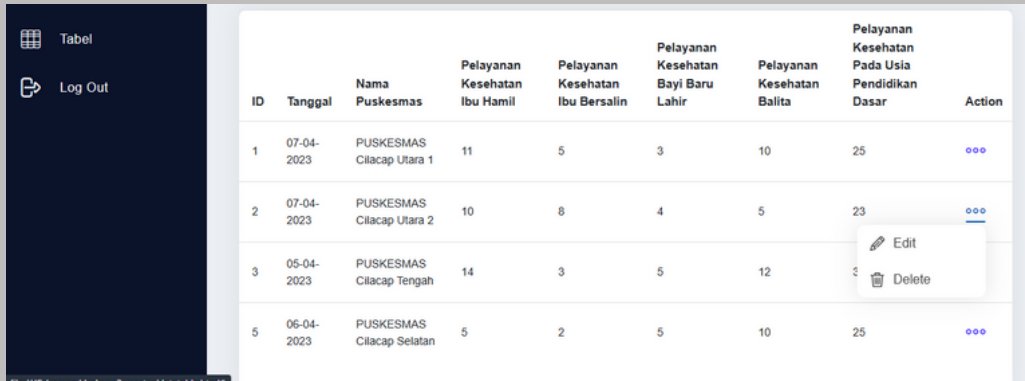
Tambah Data

ID	Tanggal	Nama Puskesmas	Pelayanan Kesehatan Ibu Hamil	Pelayanan Kesehatan Ibu Bersalin	Pelayanan Kesehatan Bayi Baru Lahir	Pelayanan Kesehatan Balita	Pelayanan Kesehatan Pada Usia Pendidikan Dasar	Action
1	07-04-2023	PUSKESMAS Cilacap Utara 1	11	5	3	10	25	...
2	07-04-2023	PUSKESMAS Cilacap Utara 2	10	8	4	5	23	...
3	05-04-2023	PUSKESMAS Cilacap Tengah	14	3	5	12	30	...

MENGEDIT DATA

04

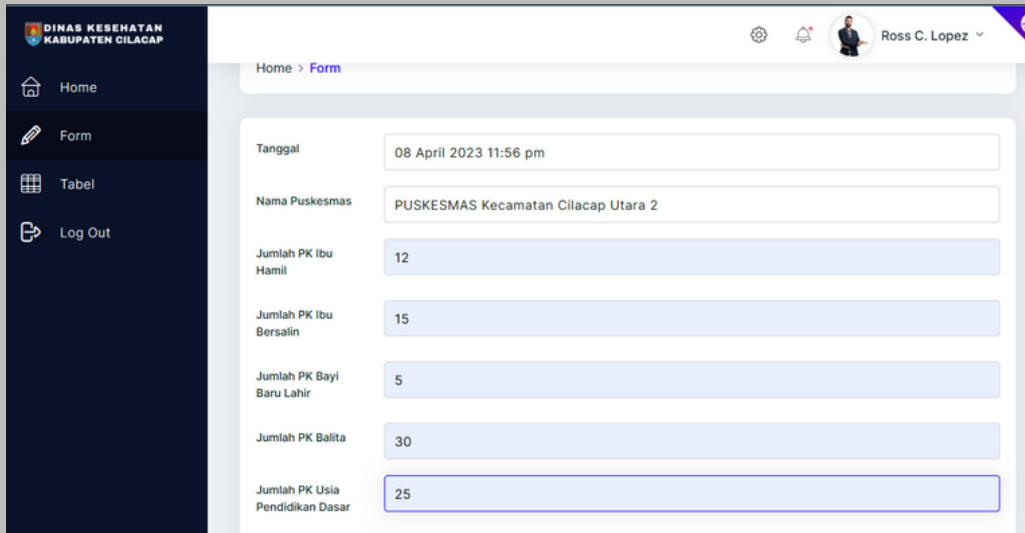
- Untuk mengedit data, klik menu 'Tabel' dan pilih tiga titik pada 'Action' dan klik 'Edit'.



The screenshot shows a sidebar with 'Tabel' and 'Log Out' options. The main area displays a table with health service data. A dropdown menu is open for the 'Action' column of the third row, showing 'Edit' and 'Delete' options.

ID	Tanggal	Nama Puskesmas	Pelayanan Kesehatan Ibu Hamil	Pelayanan Kesehatan Ibu Bersalin	Pelayanan Kesehatan Bayi Baru Lahir	Pelayanan Kesehatan Balita	Pelayanan Kesehatan Pada Usia Pendidikan Dasar	Action
1	07-04-2023	PUSKESMAS Cilacap Utara 1	11	5	3	10	25	...
2	07-04-2023	PUSKESMAS Cilacap Utara 2	10	8	4	5	23	...
3	05-04-2023	PUSKESMAS Cilacap Tengah	14	3	5	12	5	Edit Delete
5	06-04-2023	PUSKESMAS Cilacap Selatan	5	2	5	10	25	...

- Otomatis form akan terisi oleh data yang akan diganti.



The screenshot shows the 'Form' page in the application. The form fields are pre-filled with data from the table in the previous screenshot. The 'Nama Puskesmas' field is highlighted.

Tanggal: 08 April 2023 11:56 pm

Nama Puskesmas: PUSKESMAS Kecamatan Cilacap Utara 2

Jumlah PK Ibu Hamil: 12

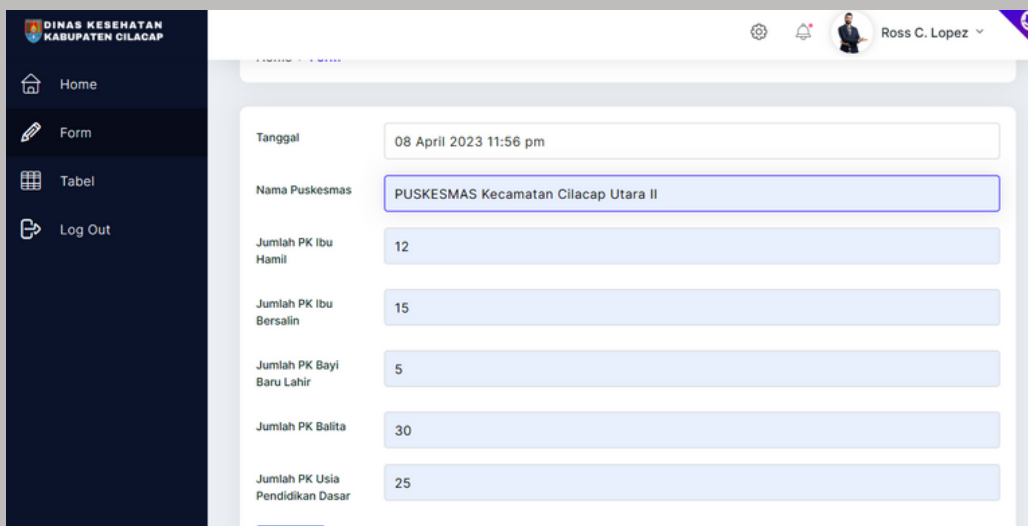
Jumlah PK Ibu Bersalin: 15

Jumlah PK Bayi Baru Lahir: 5

Jumlah PK Balita: 30

Jumlah PK Usia Pendidikan Dasar: 25

- Setelah melakukan edit data, klik 'Submit' dan data yang baru akan muncul pada menu 'Tabel'.



The screenshot shows the 'Form' page after editing. The 'Nama Puskesmas' field now contains 'PUSKESMAS Kecamatan Cilacap Utara II', which is highlighted with a red border. The other fields remain the same.

Tanggal: 08 April 2023 11:56 pm

Nama Puskesmas: PUSKESMAS Kecamatan Cilacap Utara II

Jumlah PK Ibu Hamil: 12

Jumlah PK Ibu Bersalin: 15

Jumlah PK Bayi Baru Lahir: 5

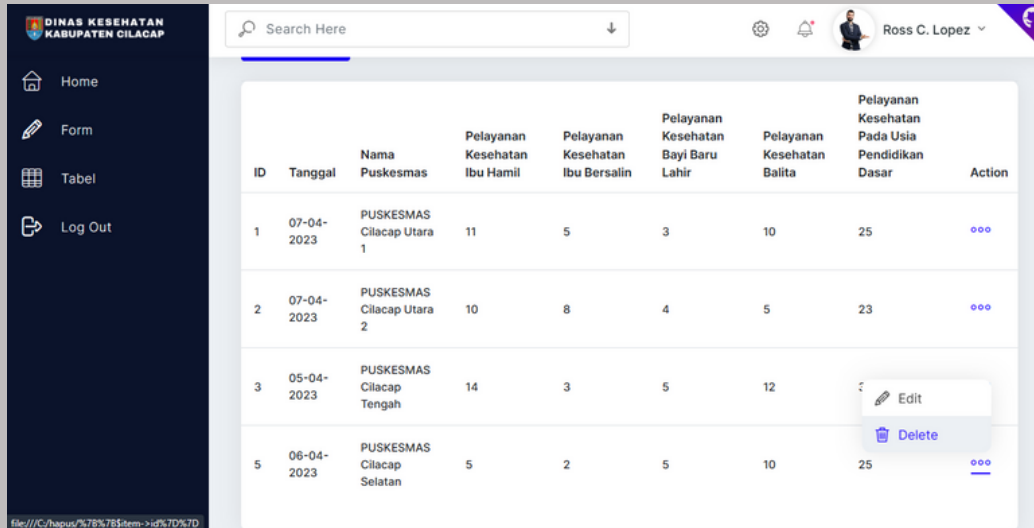
Jumlah PK Balita: 30

Jumlah PK Usia Pendidikan Dasar: 25

MENGHAPUS DATA

05

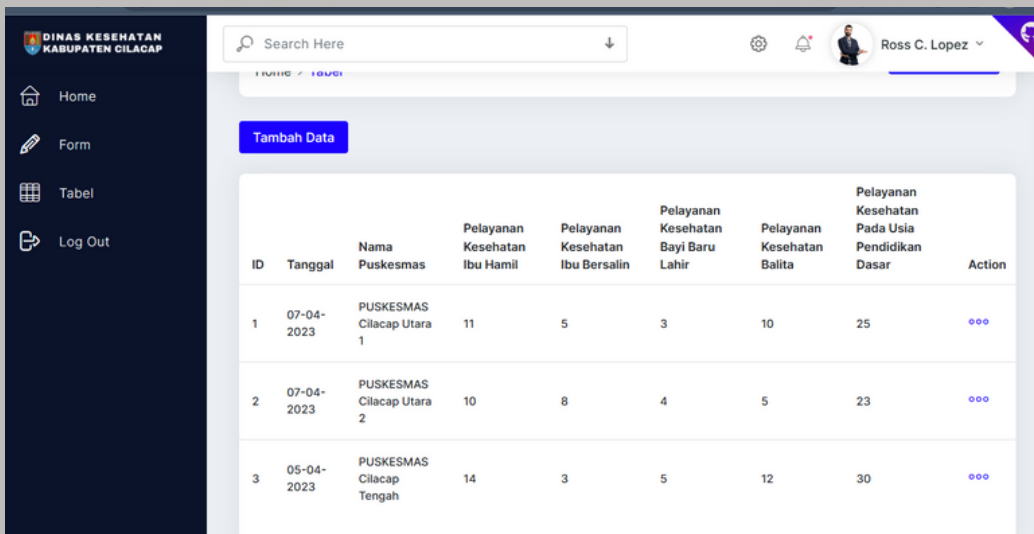
- Untuk menghapus data, klik menu 'Tabel' dan pilih tiga titik pada 'Action' dan klik 'Delete'.



The screenshot shows a web application interface for 'DINAS KESEHATAN KABUPATEN CILACAP'. The left sidebar contains navigation links: Home, Form, Tabel, and Log Out. The main content area displays a table with the following columns: ID, Tanggal, Nama Puskesmas, Pelayanan Kesehatan Ibu Hamil, Pelayanan Kesehatan Ibu Bersalin, Pelayanan Kesehatan Bayi Baru Lahir, Pelayanan Kesehatan Balita, and Pelayanan Kesehatan Pada Usia Pendidikan Dasar. The table contains 5 rows of data. The 'Action' column for the 3rd row is open, showing 'Edit' and 'Delete' options.

ID	Tanggal	Nama Puskesmas	Pelayanan Kesehatan Ibu Hamil	Pelayanan Kesehatan Ibu Bersalin	Pelayanan Kesehatan Bayi Baru Lahir	Pelayanan Kesehatan Balita	Pelayanan Kesehatan Pada Usia Pendidikan Dasar	Action
1	07-04-2023	PUSKESMAS Cilacap Utara 1	11	5	3	10	25	...
2	07-04-2023	PUSKESMAS Cilacap Utara 2	10	8	4	5	23	...
3	05-04-2023	PUSKESMAS Cilacap Tengah	14	3	5	12	30	Edit Delete
5	06-04-2023	PUSKESMAS Cilacap Selatan	5	2	5	10	25	...

- Setelah klik tombol 'Delete', maka data akan hilang.



The screenshot shows the same web application interface after deleting the 3rd row. The table now contains 3 rows of data. A 'Tambah Data' button is visible above the table.

ID	Tanggal	Nama Puskesmas	Pelayanan Kesehatan Ibu Hamil	Pelayanan Kesehatan Ibu Bersalin	Pelayanan Kesehatan Bayi Baru Lahir	Pelayanan Kesehatan Balita	Pelayanan Kesehatan Pada Usia Pendidikan Dasar	Action
1	07-04-2023	PUSKESMAS Cilacap Utara 1	11	5	3	10	25	...
2	07-04-2023	PUSKESMAS Cilacap Utara 2	10	8	4	5	23	...
3	05-04-2023	PUSKESMAS Cilacap Tengah	14	3	5	12	30	...

LOGOUT APLIKASI

06

- Untuk melakukan logout aplikasi, klik menu 'Logout'

