

TALLER DE FRONT END Y GITHUB



¿QUIEN SOY?

Front-end

1. ¿Cómo se ve la página?
2. Las imágenes, estructura y contenidos
3. HTML, CSS y Javascript

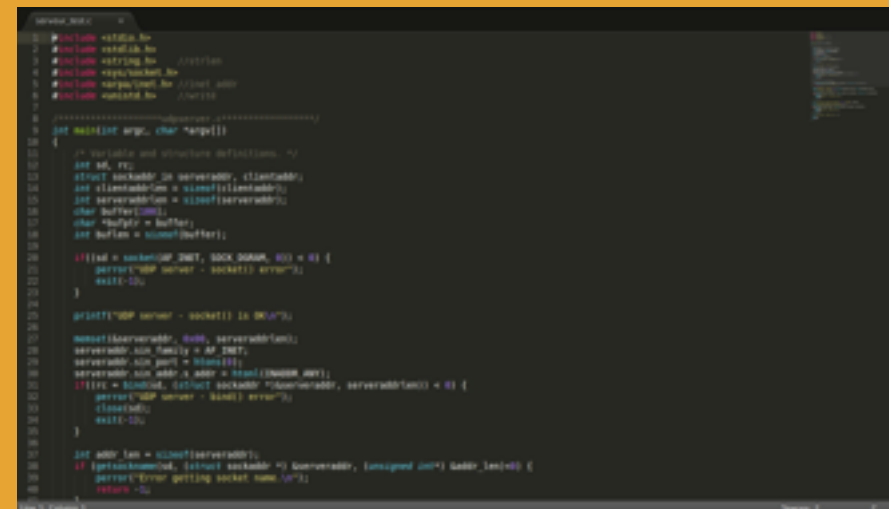
Back-end

1. ¿Cómo funciona la página?
2. La lógica, los datos y su manejo
3. PHP, Ruby, Java, Python, etc

AMAZON.COM

BACK-END

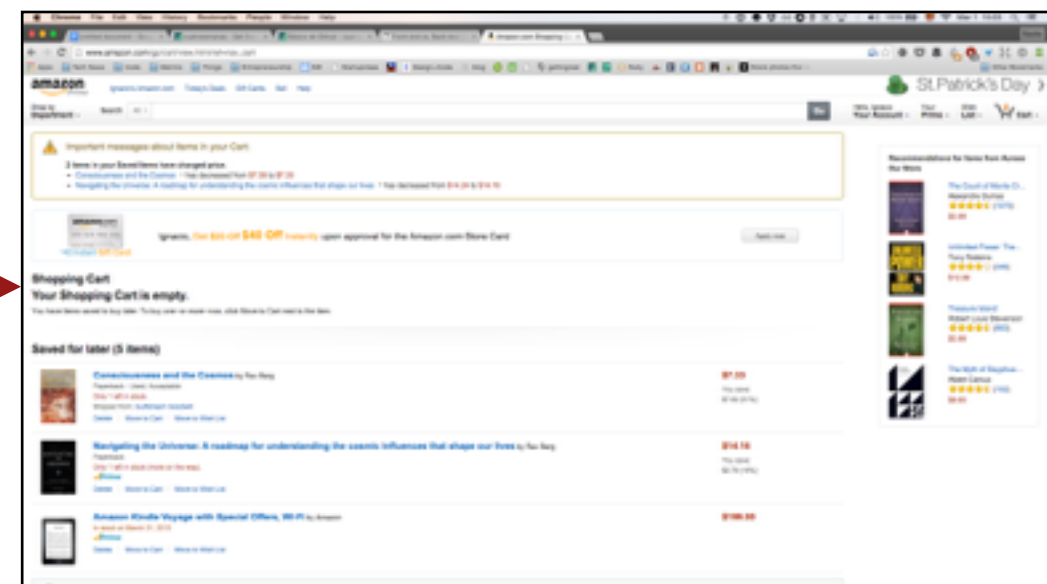
operacion.php



FRONT-END



[página principal](#)



carrito de compras

EDITORES DE TEXTO



DESCARGA SUBLIME TEXT 2



DESCARGA EL PROYECTO



github.com/nachoal/tallerHTML

ENTENDIENDO MÁS

EL HTML ES EL SUSTANTIVO

EL CSS ES EL ADJETIVO

EL JAVASCRIPT ES EL VERBO

¿QUÉ ES GITHUB?

PLATAFORMA COLABORATIVA DE CÓDIGO

HOSPEDA NUESTRO PROYECTO

**APRENDE CÓMO FUNCIONAN OTROS
PROYECTOS**

¿QUÉ ES GIT?

SISTEMA DE CONTRÓL DE VERSIONES (VCS)

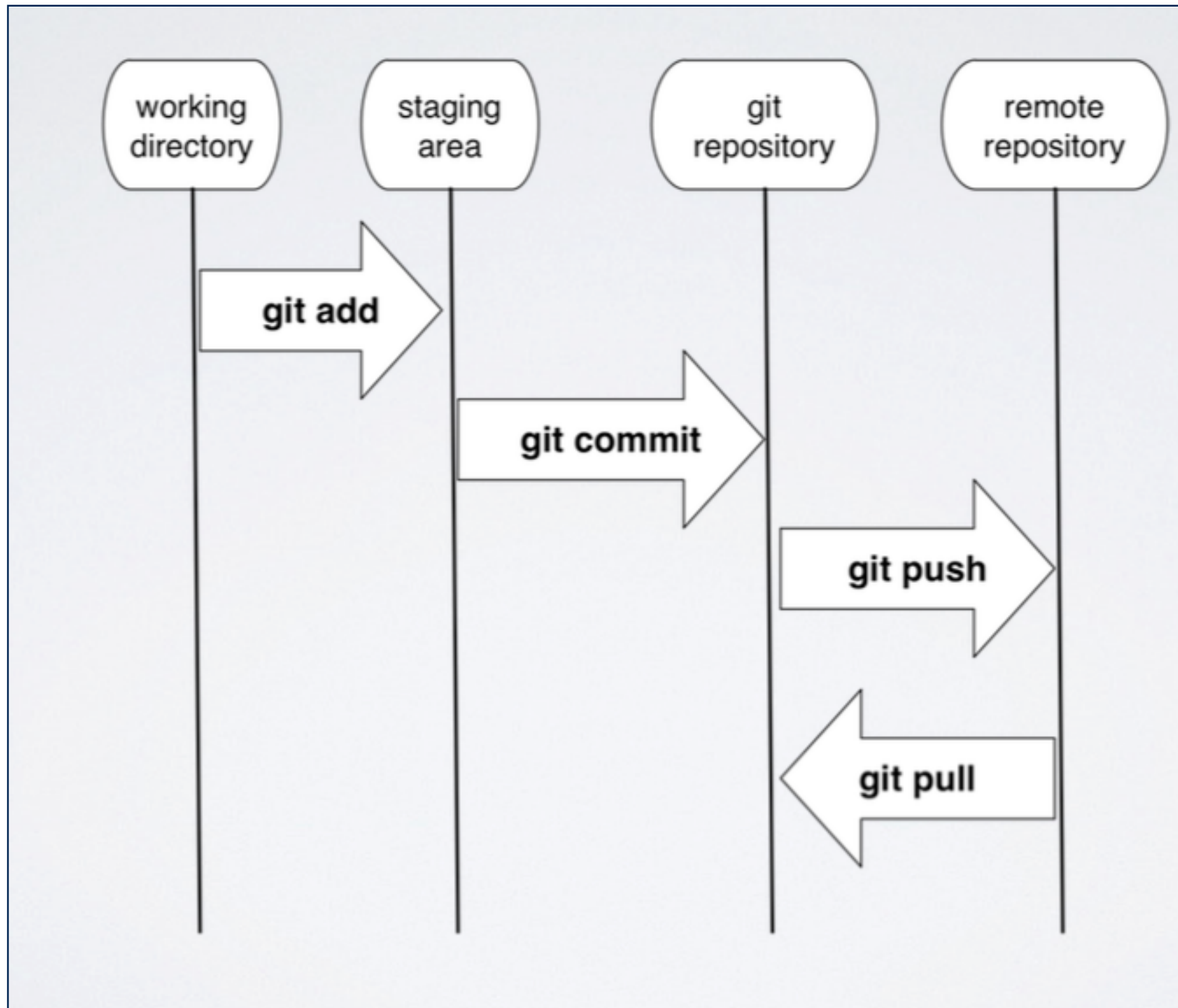
GITHUB TRABAJA SOBRE GIT

**GUARDA “SNAPSHOTS” DE NUESTRO
PROYECTO**

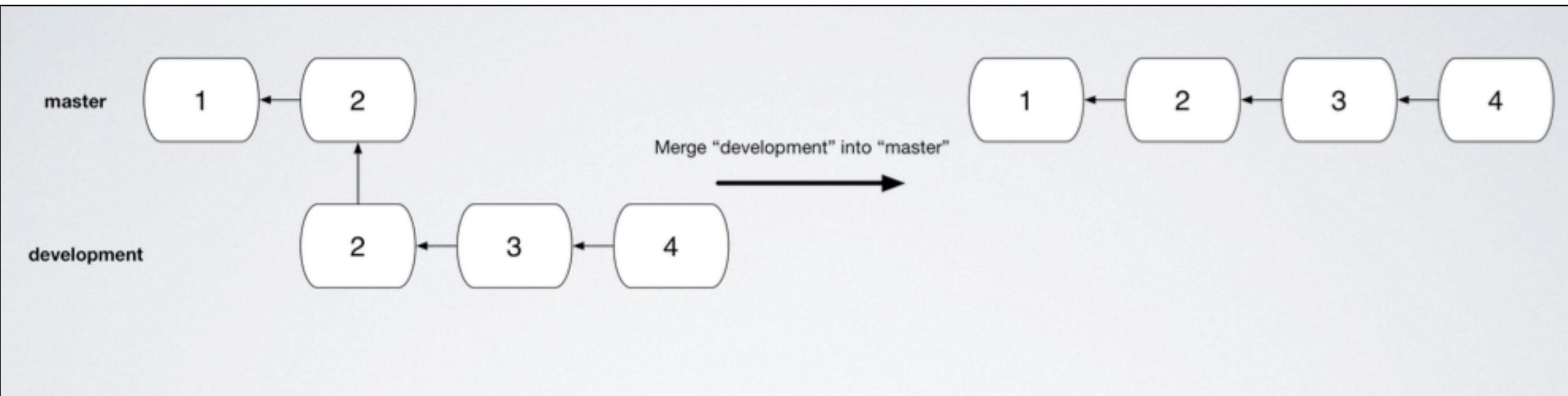
IR A

pages.github.com

3 NIVELES DE TRABAJO



TRABAJANDO EN OTRA BRANCH



¿QUÉ SIGUE?

PRÁCTICA, PRÁCTICA, PRÁCTICA

APRENDE DE **FRAMEWORKS**



RECURSOS EXTRA

TUTORIALES GRATUITOS:

<https://www.youtube.com/user/LevelUpTuts>

<https://www.youtube.com/user/learncodeacademy>

<https://www.youtube.com/user/escueladigitalperu>

<https://dash.generalassemb.ly/>

<http://www.codecademy.com/learn>

<http://cursos.cuatrosemanas.com/>

CONTACTO



/ignacio.all



/Nacho_A92



(222)-2010-461