



DESKTOP

PRUEBAS DE USABILIDAD

IGNACIO FERNÁNDEZ SUÁREZ
U0294177@UNIOVI.ES

TANDA 1 – SMARTPHONE

En la tanda de smartphone, cuatro participantes completaron exitosamente la tarea. La edad de los participantes varió entre 7 y 54 años, con géneros masculinos y femeninos. El tiempo de completado varió entre 48,89 y 105,41 segundos, siendo el más rápido el de 10 años y el más lento el de 7 años. No hubo problemas significativos, aunque una persona sugirió que los íconos desaparezcan después de completar una pareja. Todos los participantes dieron una valoración de 8 o 10.

VISUALIZACIÓN PREVIA A LA TANDA




MEJORAS

Se implementó una mejora en la interfaz, donde una vez que una pareja de elementos es completada, estos desaparecen de la pantalla. Esta acción tiene como objetivo hacer que la búsqueda de las siguientes parejas sea más visual y menos confusa, ya que elimina distracciones. La desaparición de los elementos

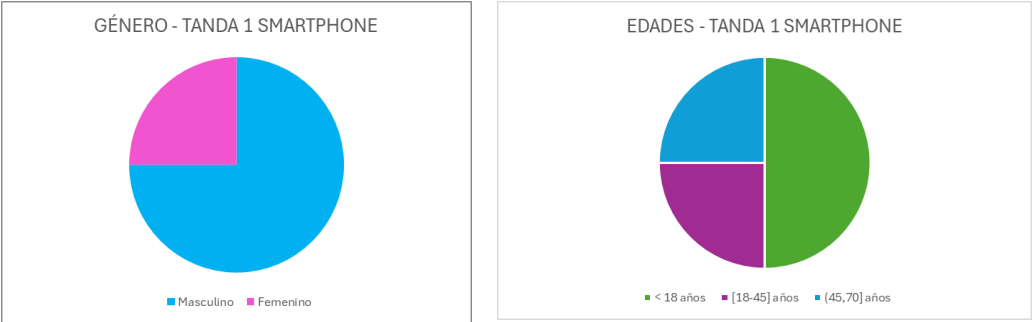
completados facilita la concentración en las parejas restantes. Esta función fue sugerida por un usuario y mejora la experiencia de usuario.

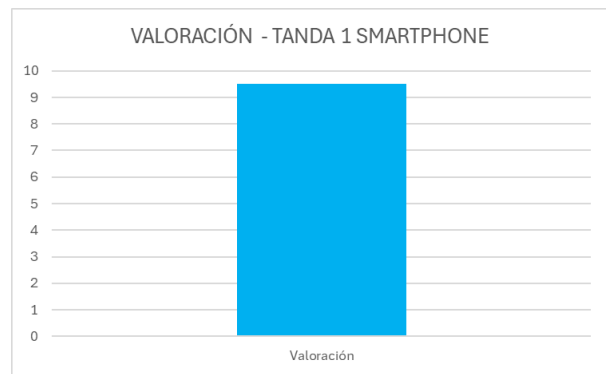
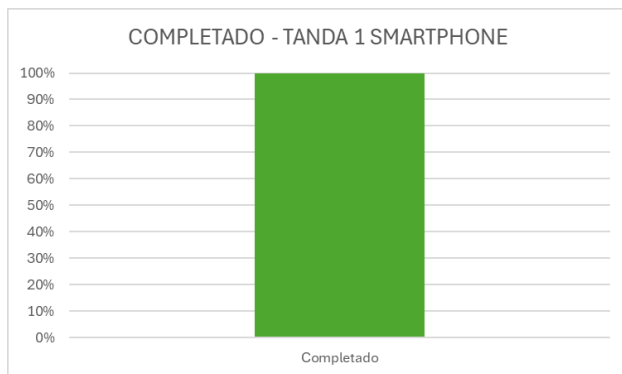
```
/* Especificidad 012 */
article[data-state="revealed"] h3 {
  display: none;
}

/* Especificidad 012 */
article[data-state="revealed"] img {
  display: block;
}
```



ESTADÍSTICAS DE LA TANDA






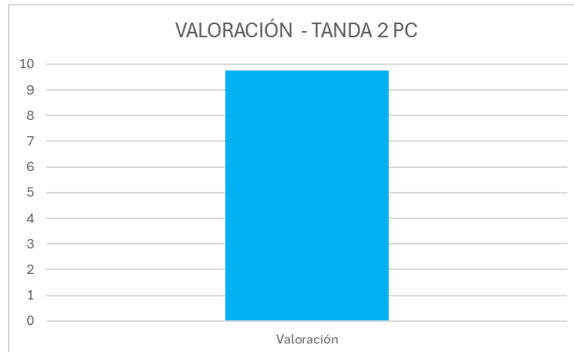
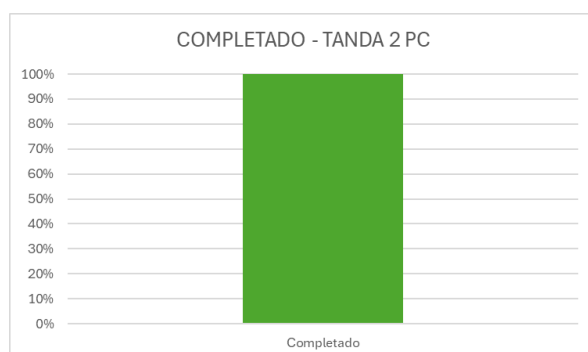
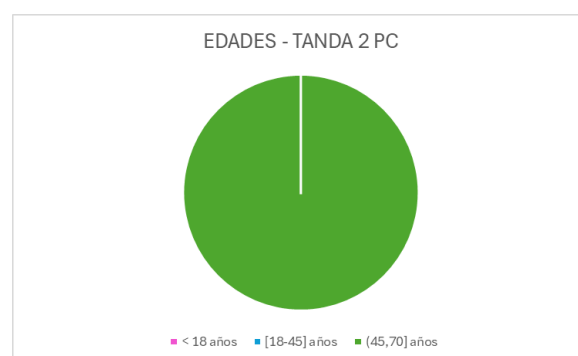
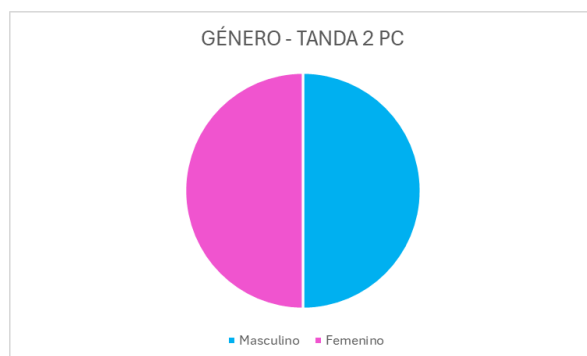
TANDA 2 - PC

En la tanda 5, se probó la interfaz en un sistema operativo Windows usando el navegador Google Chrome. Durante la prueba, no surgieron problemas ni sugerencias de mejora por parte de los participantes. Los usuarios destacaron que la experiencia fue muy positiva, ya que encontraron la interfaz muy intuitiva y fácil de usar. Esto sugiere que la implementación en este entorno fue exitosa, ofreciendo una experiencia de usuario fluida y agradable.





ESTADÍSTICAS DE LA TANDA



TANDA 3 – TABLET

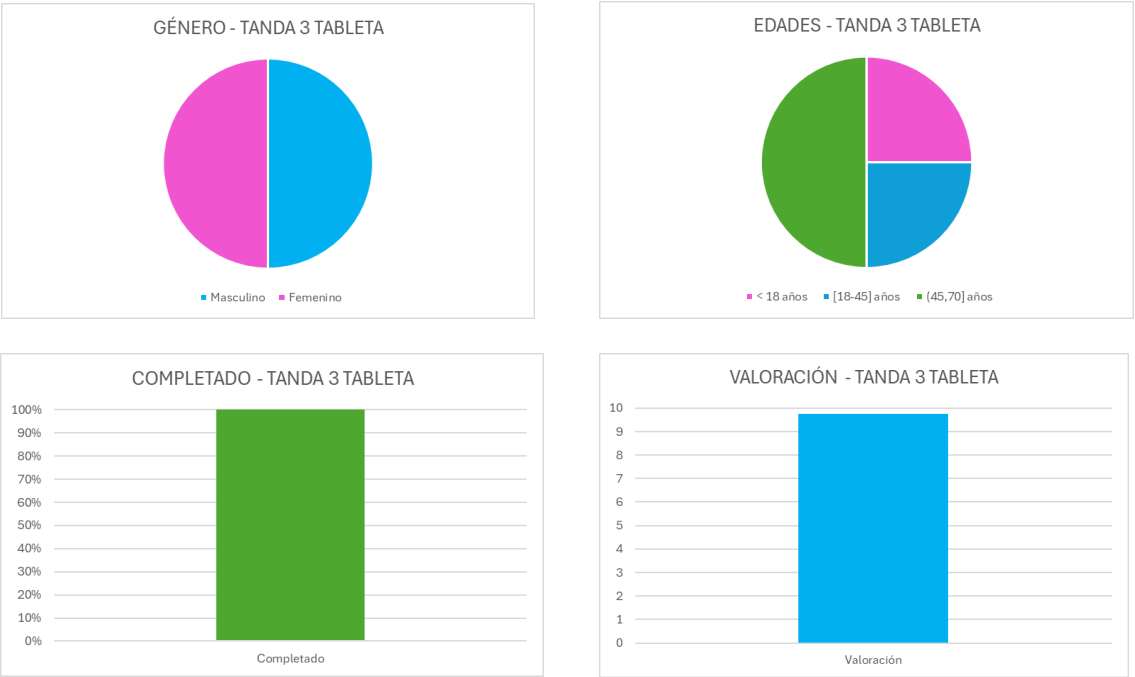
En la tanda de tablet, los participantes completaron la tarea con tiempos entre 46,21 y 84,58 segundos. En general, los resultados fueron muy positivos, destacando la experiencia como excelente. Un participante sugirió que la distancia entre los elementos sea más pequeña para mejorar la velocidad de visualización, pero en general, todos los usuarios encontraron la interfaz muy

buena e intuitiva. La valoración de la mayoría fue 10, indicando gran satisfacción con la prueba.



```
section[data-role="fila"] {  
  color: #151515;  
  display: flex;  
  justify-content: space-between;  
  margin-bottom: 1em;  
}
```

ESTADÍSTICAS DE LA TANDA



CONCLUSIÓN

La prueba realizada ha sido muy útil para identificar áreas de mejora y optimizar la experiencia del usuario. Las sugerencias y comentarios recibidos han permitido implementar mejoras valiosas, como la desaparición de las parejas completadas para facilitar la búsqueda. En general, los participantes han mostrado una gran satisfacción con la interfaz, destacando su intuitividad y fluidez. Los resultados obtenidos reflejan una experiencia positiva, lo que confirma el éxito de las pruebas.

Además, todos los usuarios contaban una ayuda online, para seguir adecuadamente las instrucciones en caso de duda.

