

Portfolio


kerstin.dengl@gmail.com / <https://kerstin-dengl.netlify.com>

Infographics

While part of the German Press Agency's infographic team and as a Freelancer, I designed a wide range of infographics. Here you can find a small selection.

CONTENT

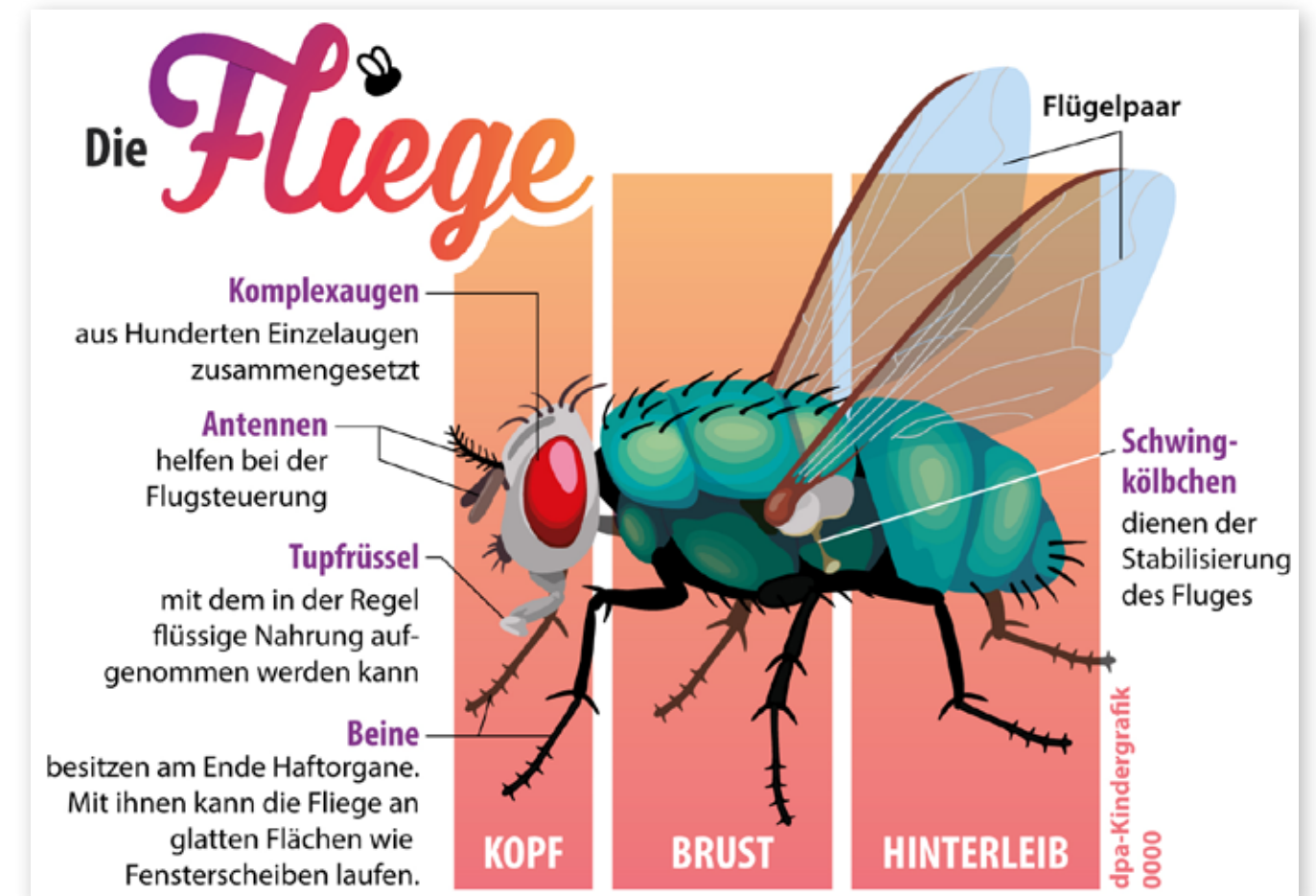
▶ Infographics	2
▶ Edugraphics	3
▶ Interactive Infographics	7



Edugraphics

Infographics for children

As a freelancer and while part of the German Press Agency's infographic team, I created infographics for children. These graphics ranged from edugraphics to crafting instructions, from games to illustrated country maps.




So bastelst du einen Papier-Tulpenstrauß

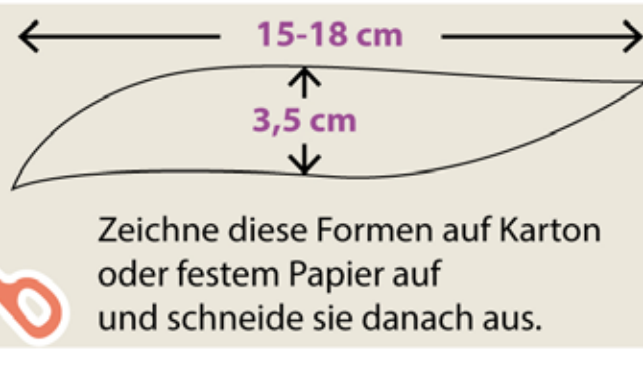
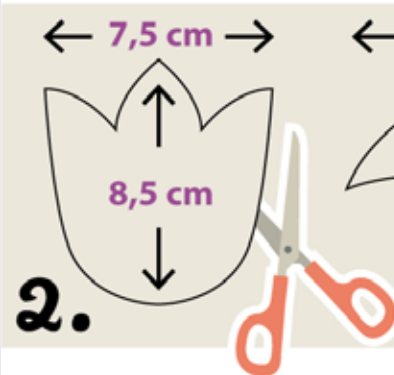
Du brauchst:



1. Male die Holzstäbchen grün an.
Während sie trocknen, kannst du die anderen Sachen vorbereiten.



4. Falte deine Tulpenköpfe alle einmal in der Mitte.
Klebe dann jeweils zwei gefaltete Hälften zusammen.



2. Zeichne diese Formen auf Karton oder festem Papier auf und schneide sie danach aus.



5. Lege ein grünes Stäbchen dazwischen...

... klebe dann zwei andere Hälften auf und halte alles mit Büroklammern zusammen.



3. Zeichne deine Vorlagen jetzt auf dem bunten Papier nach. Pro Tulpe brauchst du vier Tulpenköpfe und ein Blatt.
Schneide sie dann aus.



6. Zum Schluss kannst du noch das Blatt an deine Tulpe kleben.

Wiederhole die Schritte und mache so viele Tulpen, wie du willst!



dpa-Kindergrafik 0000

von der Straße ins Tierheim



Kindergrafik 0000



Du brauchst:



Weißer Eier



gelbe Eierfarbe



Pinself



Deckende Farben

1. Färbe die Eier mit der Eierfarbe gelb.

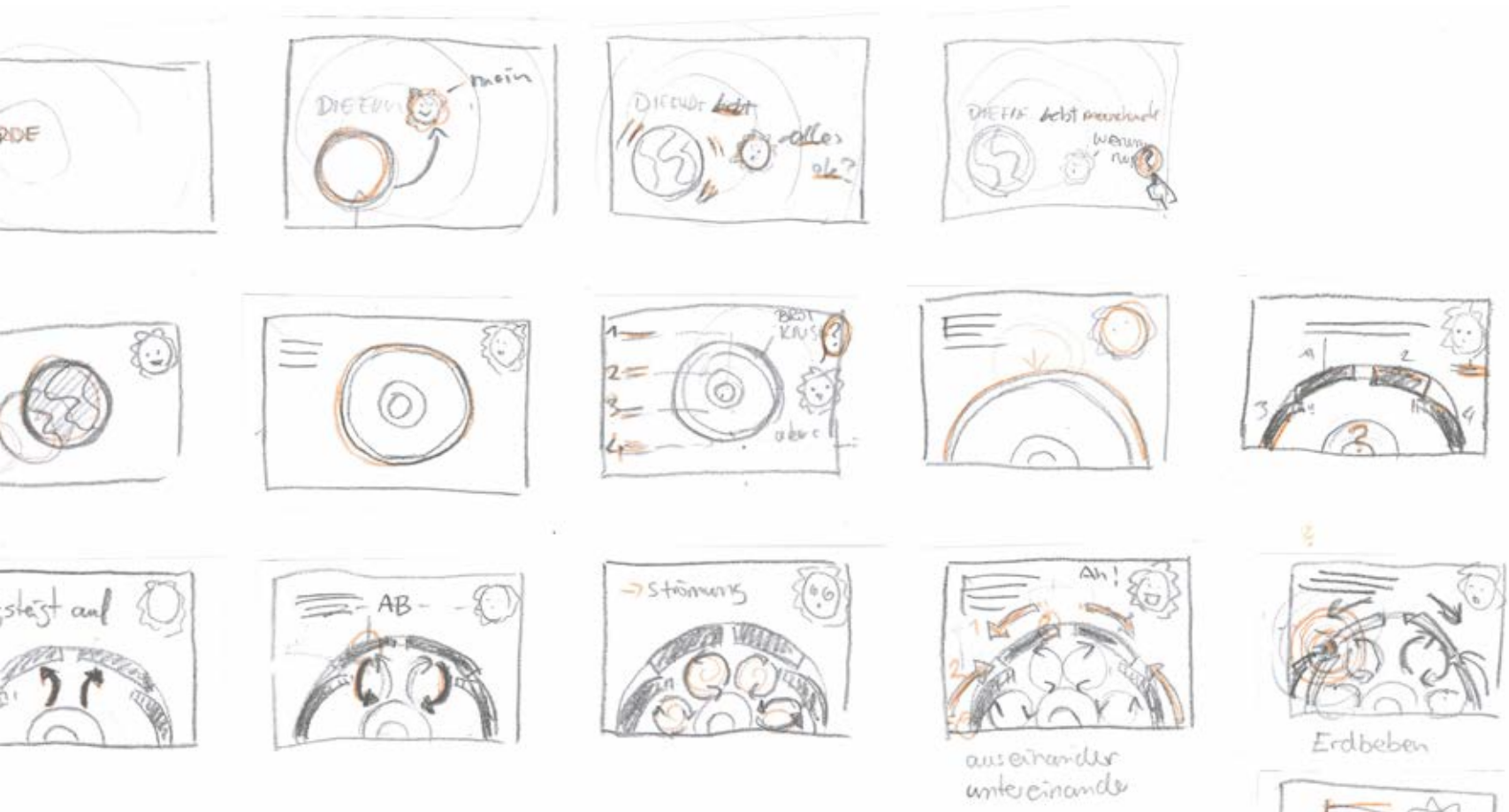
2. Suche dir aus der Vorlage unten ein Gesicht aus oder erfinde selbst eins.



3. Male das Gesicht auf dem Ei nach.



dpa-Kindergrafik 0000




Interactive Infographics


The application »Tumult Hype« was used to produce the following animated and interactive edugraphics. A dpa editor took care of the research, while I was responsible for layout, storytelling and all assets. The projects took between 4,5 to 5 days to create.

Please try them out yourself, clicking on the titles will take you to an online version.

1. Was ist eigentlich Klima?



An einem Ort kann das Wetter ganz unterschiedlich sein:



Die **Sonne** scheint, das Wasser im **Meer** ist warm, der Himmel ist voller **Wolken**, es ist **windig**, es **regnet** ...



Das alles zusammen ist das **Klima**.

Und was ist Klimawandel?

2. Und was ist Klimawandel?



Das Wetter verändert sich immer wieder. Im Laufe vieler Jahre kann es zum Beispiel passieren, dass es in einer bestimmten Region der Erde **wärmer** oder **kälter** wird. Dieser Klimawandel kann ganz natürlich sein. Hauptsächlich sind es aber die **Menschen**, die ihn verursachen.

Wie lösen Menschen Klimawandel aus?

3. Wie lösen Menschen Klimawandel aus?



Menschen haben durch ihre Art zu leben, starken Einfluss auf die Natur. Damit können sie auch das Klima verändern. Hier einige Beispiele:	Sie fällen Bäume großer Wälder, zum Beispiel im Regenwald	Wenn sie Auto fahren oder mit dem Flugzeug fliegen, gelangen Abgase in die Luft	Sie bauen immer größere Städte mit Häusern und Straßen	Fabriken pusten über Schornsteine schädliche Stoffe in die Luft
---	---	---	--	---

Wie funktioniert ein Pfandautomat?

How does a reverse vending machine work?





Was bedeutet Klimawandel?

What is climate change?



Wüsten der Erde

Deserts of the World



Wie entsteht ein Erdbeben?

How do earthquakes happen?