

# Presentación de resultados

**Proyecto: Pinterest Lite**

Equipo QA ADA

Presentado a: Clase de QA

Presentado por: Nadia Barolin




# Alcance y contexto

- › El alcance abarcó las funciones principales del sistema, priorizando aquellas que impactan en la experiencia del usuario, como el registro, login, búsqueda de pines, visualización y guardado.
- › La metodología: Se aplicó un enfoque manual, funcional y exploratorio, complementado con casos de prueba diseñados según los criterios de aceptación de las historias de usuario.




## MÓDULOS PROBADOS

Registro, login, búsqueda, guardados de pines.




## TIPOS DE PRUEBAS

Pruebas funcionales y usabilidad.



## HERRAMIENTAS UTILIZADAS

Google Sheets (registro de casos y defectos), captura de pantalla.

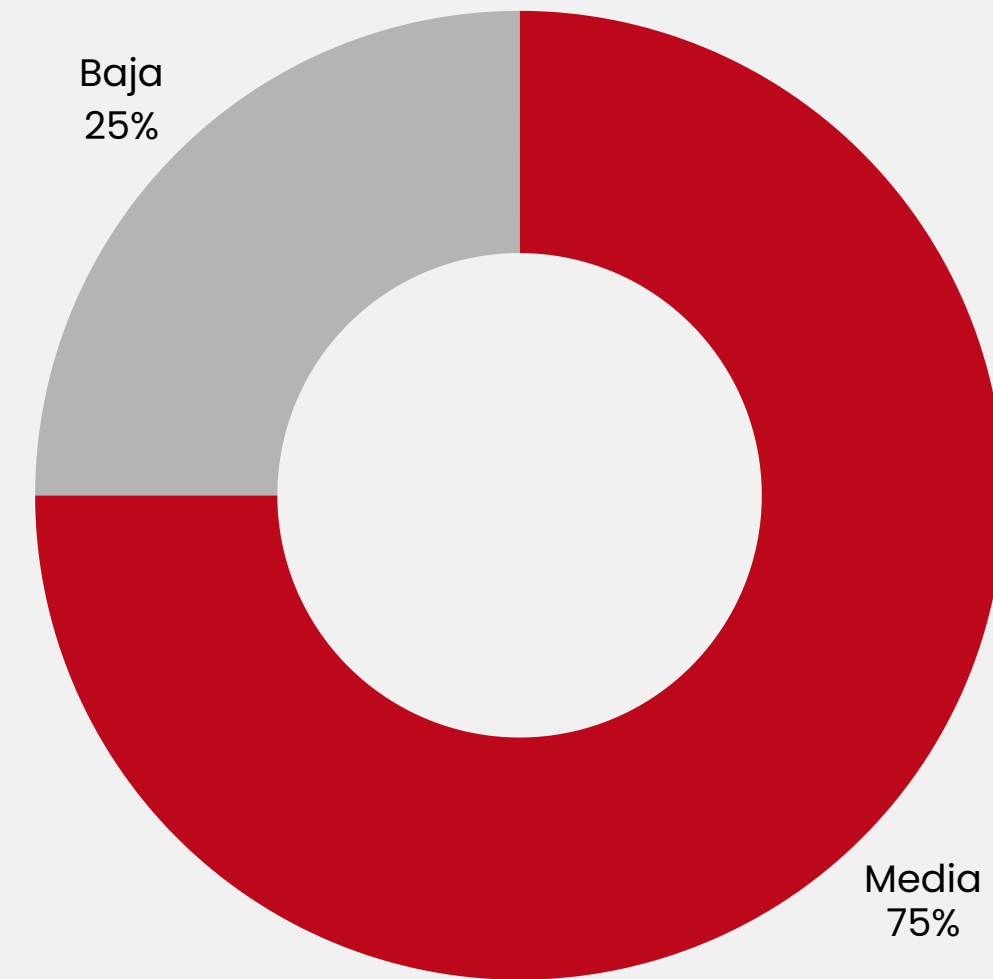


## DURACIÓN

2 días

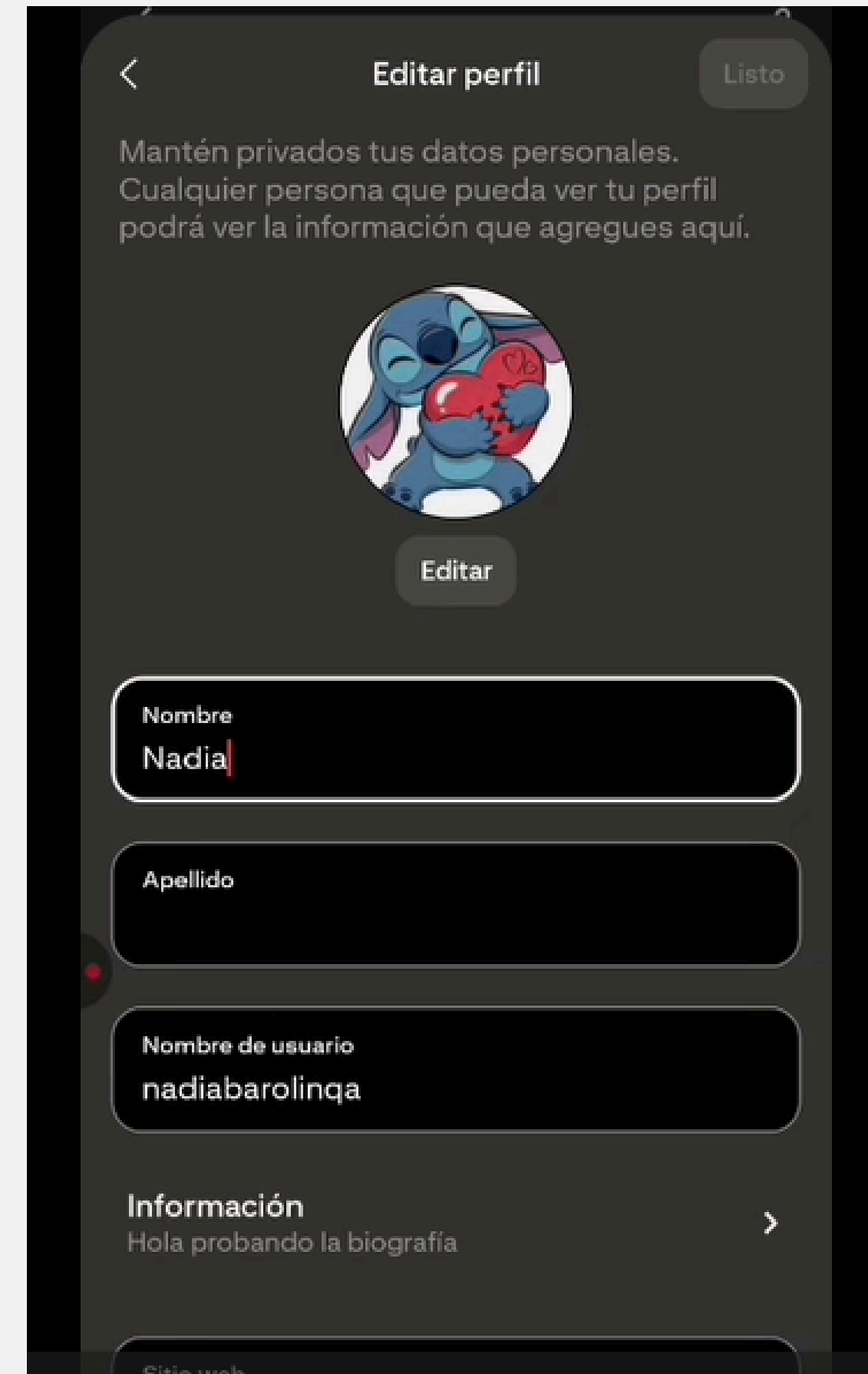
# Distribución de severidad de bug

Se detectaron un total de 4 bugs durante el proceso de testing. El gráfico muestra la mayoría de los bugs detectados fueron de severidad media. No se detectaron errores críticos.



# Ejemplo de bug

Actualización de foto de perfil:  
La imagen se actualiza correctamente  
se muestra el mensaje de confirmación.  
Sin embargo, el botón “Listo” en Editar  
perfil permanece inactivo, lo que genera  
confusión en el usuario.



# Conclusiones y próximos pasos del testing

✅ Aplicación estable: 93% de casos aprobados, sin errores críticos.

🐛 4 bugs detectados: principalmente de severidad media.

🔄 Siguiendo etapa: validar correcciones y realizar de nuevo las pruebas.

📱 Próximos pasos: ampliar pruebas en distintos dispositivos y mejorar UX.

**Gracias**

---

