



একাদশ শ্রেণির ভর্তি আবেদন ফি বিকাশ করবেন যেভাবে



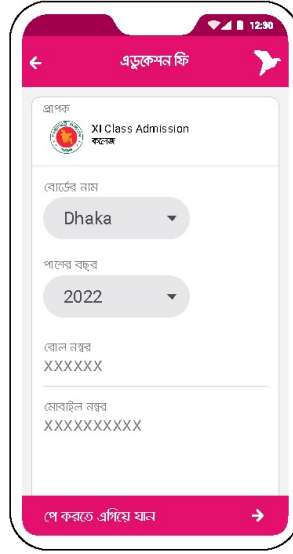
অ্যাপ দিয়ে যেভাবে ফি বিকাশ করবেন



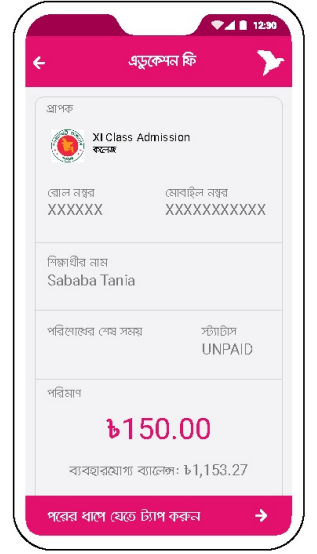
বিকাশ অ্যাপ থেকে আরো
দেখুন ট্যাপ করে এডুকেশন ফি
সিলেক্ট করুন



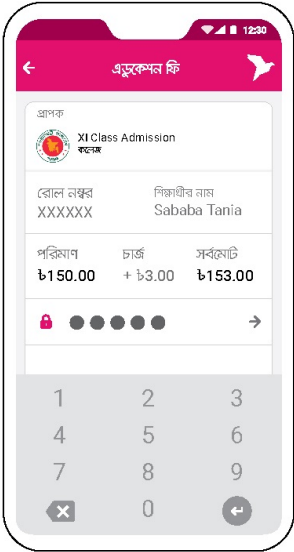
কলেজ ট্যাপ করে XI Class
Admission সিলেক্ট করুন



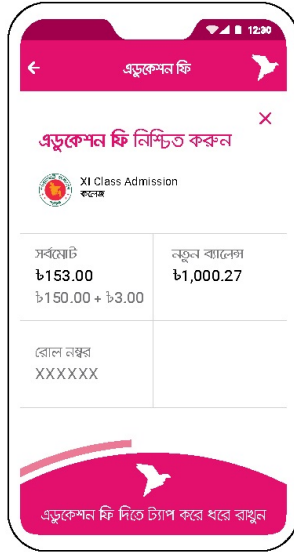
বোর্ডের নাম, পাশের বছর
সিলেক্ট করে রোল নাম্বার এবং
মোবাইল নাম্বার দিন



ফি-এর পরিমাণ চেক করে
পরের স্ক্রিনে যেতে ট্যাপ করুন



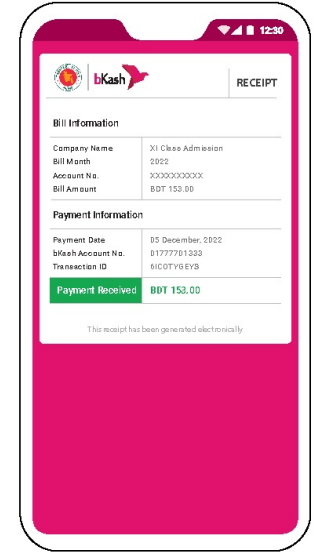
আপনার বিকাশ একাউন্টের
পিন নাম্বার দিন



'এডুকেশন ফি' সম্পন্ন করতে স্ক্রিনের
নিচের অংশ ট্যাপ করে ধরে রাখুন



'এডুকেশন ফি' দেয়া সম্পন্ন হলে
কনফার্মেশন পাবেন



অ্যাপে দেখে নিতে পারেন
ফি-এর ডিজিটাল রিসিট

আবেদন ফি বিকাশ করতে এটাকা চার্জ প্রযোজ্য, যা ইনস্ট্যান্ট ক্যাশব্যাক হিসেবে ফেরত দেয়া হবে*
যে বিকাশ নাম্বার থেকে ফি প্রদান করেছেন, সেই নাম্বারে নিম্নোক্ত SMS টি পাবেন

Bill successfully paid.
Biller: ISEB
MMYYYY/Contact: 2022 [Passing Year]
A/C: DHA#365641#01714454932 [Board, Roll & Mobile Number]
Amount: Tk 150.00
Fee: Tk 3.00
TrxID: 9K0608U7II at 24/11/2022 16:15

পরবর্তীতে ব্যবহারে জন্য SMS টি সংরক্ষণ করুন

ফি জমা দেওয়ার পর www.xiclassadmission.gov.bd
ওয়েবসাইট থেকে আবেদনের পরবর্তী ধাপগুলো সম্পন্ন করতে হবে