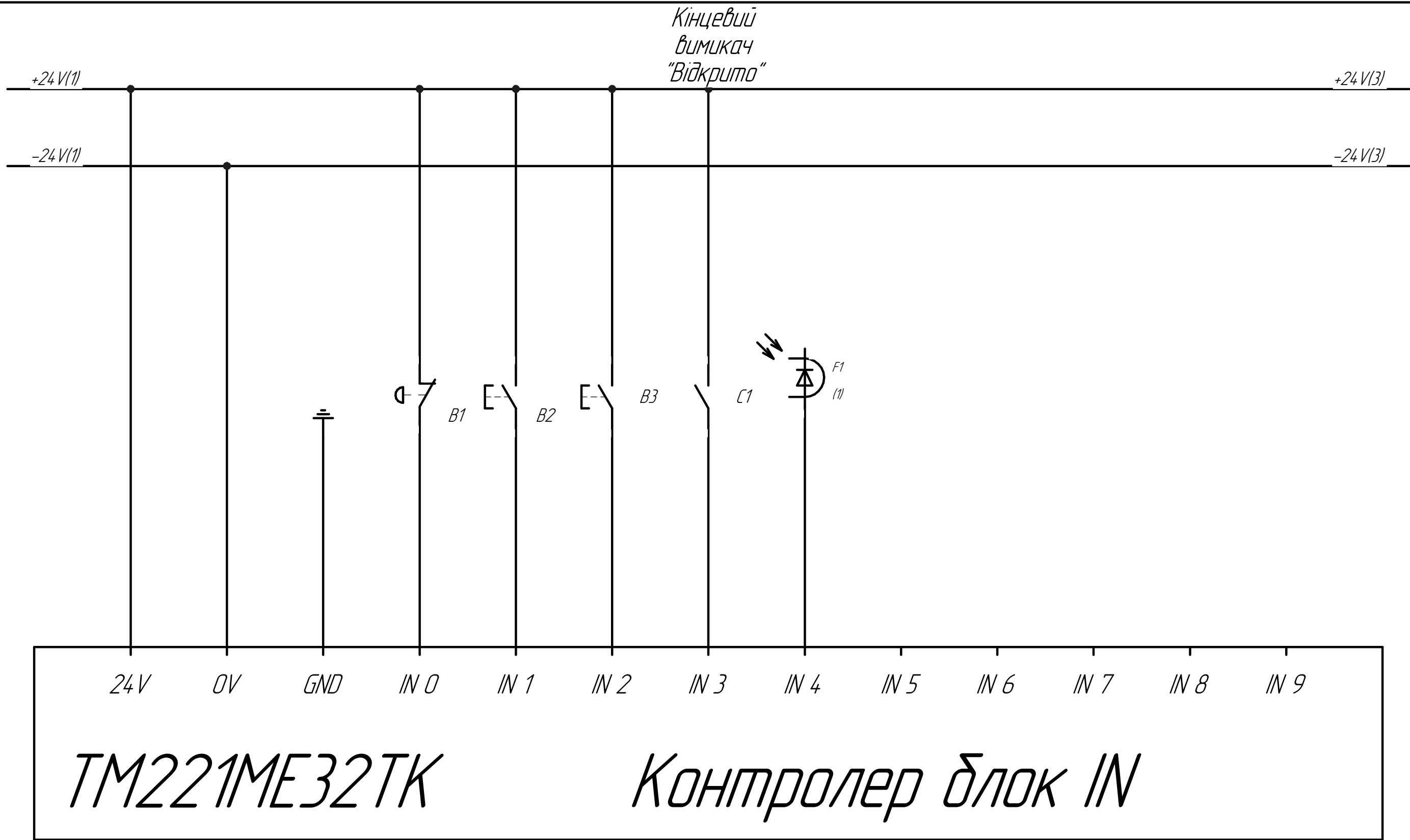


					ЄЄ				
					Схема электрическая принципиальная	Лім.		Маса	Масшт
Зм.	Арк	№ докум.	Підп.	Дата					1:1
Розроб.				30.01.25					
Перевір.									
Т.контр.									
						Аркцш 1		Аркцшів 6	
Н.конт.									
Затв.									

Інв. № ориг.	Підп. і дата	Зам. інв. №	Інв. № відл.	Підп. і дата



Кнопка
"STOP/RESET"

Кнопка
"Пауза
процесу
копчення"

Кнопка
"Початок
процесу
копчення"

Сигнал
фотоелектричного
датчика

Зм.	Арк.	№ докум.	Підп.	Дата

33

Арк.
2

Копіював

Формат А3

+24 V(2)

+24 V(4)

-24 V(2)

-24 V(4)

IN 10

IN 11

IN 12

IN 13

IN 14

IN 15

IN 16

TM221ME32TK

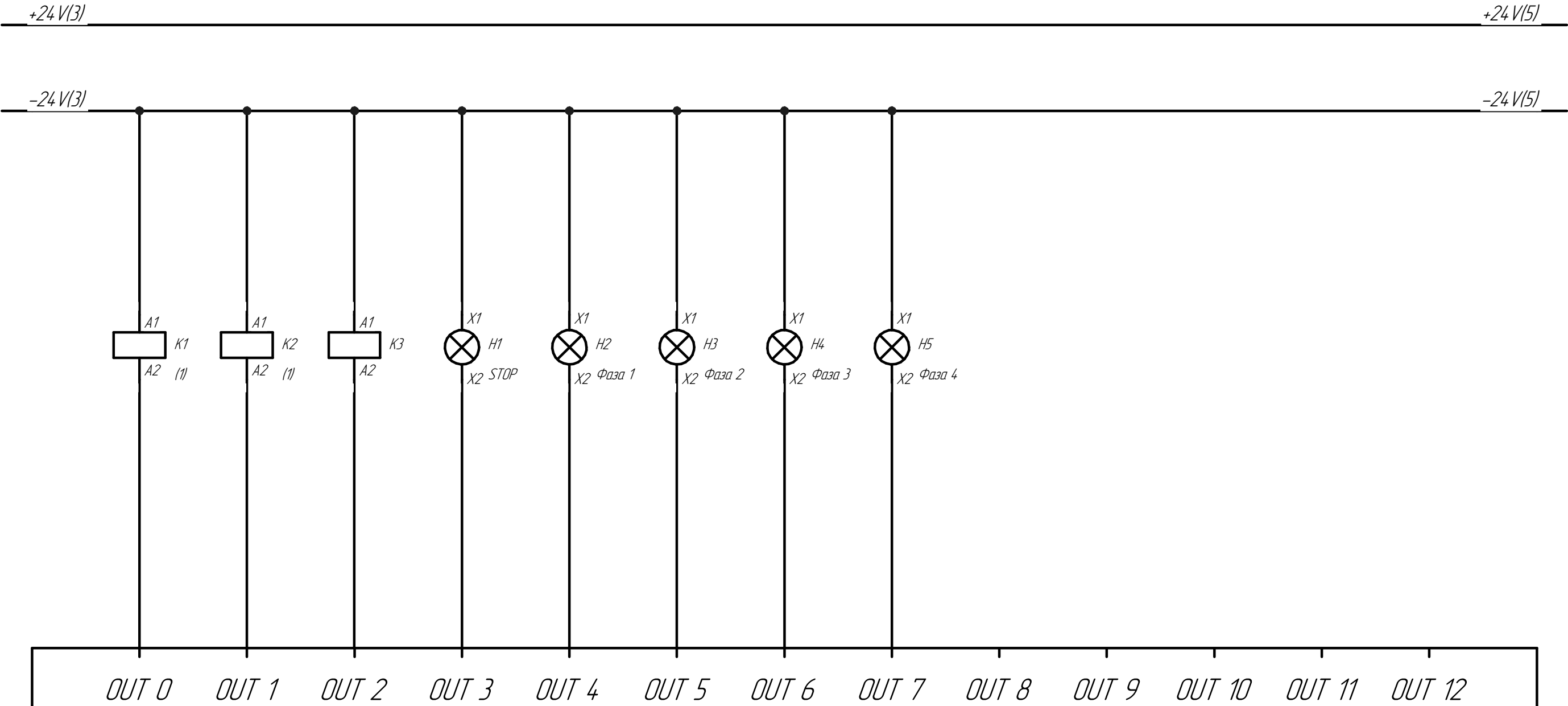
Контролер блок IN

Інв. № орг.	Підп. і дата	Зам. інв. №	Інв. № придб.	Підп. і дата

Зм.	Арк.	№ докум.	Підп.	Дата

33		Арк.
		3

Інв. № орг.	Підп. і дата	Зам. інв. №	Інв. № буд.	Підп. і дата



TM221ME32TK

Контролер блок OUT

Пуск

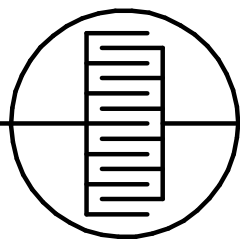
димогенератора

+24 V(4)

+24 V(6)

-24 V(4)

-24 V(6)



OUT 13

OUT 14

OUT 15

OUT 16

AIO+

AIO-

AI1+

AI1-

TM221ME32TK Контролер блок OUT/Аналог IN

Вимірювач
вологості

Інв. № орг.	Підп. і дата	Зам. інв. №	Інв. № прид.	Підп. і дата

Зм.	Арк.	№ докум.	Підп.	Дата

ЗЗ

Арк.

5

Копіював

Формат А3

Інв. № ориг.	Підп. і дата	Зам. інв. №	Інв. № відп.	Підп. і дата

