

Project Name	Exercício da Aula 06
Designed By	Naiara Freitas
Test Environment	Sauce Demo
Delivery date	10/16/2023

Parte 2	username: problem_user password: secret_sauce
---------	--

Relatório de casos de testes e reportes de erros

Test Login (username: problem_user)					
Step	Action	Test Data	Expected Behavior	Expected Test	Bug Information
Prereq.	Estar no site https://www.saucedemo.com/				
1	Login com username e senha válidos				
1.1	Clicar no campo Username e digitar Username válido	username: problem_user	Login realizado com sucesso,	Passing	
1.2	Clicar no campo Password e digitar senha válida	Password: secret_sauce	e navegou até a página		
1.3	Clicar no botão Login		https://www.saucedemo.com/inventory.html		
2	Login com username e senha inválidos				
2.1	Clicar no campo Username e digitar um Username inválido	username: problem_inf	Epic sadface: Username and password do not match any user in this service	Passing	
2.2	Clicar no campo Password e digitar senha inválida	Password: secret_saace			
2.3	Clicar no botão Login				
3	Login com username inválido e senha válida				
3.1	Clicar no campo Username e digitar um Username inválido	username: problem_inf	Epic sadface: Username and password do not match any user in this service	Passing	
3.2	Clicar no campo Password e digitar senha válida	Password: secret_sauce			
3.3	Clicar no botão Login				
4	Login com username válido e senha inválida				
4.1	Clicar no campo Username e digitar Username válido	username: problem_user	Epic sadface: Username and password do not match any user in this service	Passing	
4.2	Clicar no campo Password e digitar senha inválida	Password: secret_saace			
4.3	Clicar no botão Login				
5	Login e senha vazios				
5.1	Username em branco	Username:	Epic sadface: Username is required	Passing	
5.2	Password em branco	Password:			
5.3	Clicar no botão Login				
6	Login com username correto e senha em branco				
6.1	Clicar no campo Username e digitar Username válido	username: problem_user	Epic sadface: Password is required	Passing	
6.2	Password em branco	Password:			
6.3	Clicar no botão Login				
7	Login com username e senha com letras maiúsculas				
7.1	Clicar no campo Username e digitar Username válido, em caixa alta	username: PROBLEM_USER	Epic sadface: Username and password do not match any user in this service	Passing	
7.2	Clicar no campo Password e digitar senha válida, em caixa alta	Password: SECRET_SAUCE			
7.3	Clicar no botão Login				
8	Login com espaço antes/depois do username e senha				
8.1	Clicar no campo Username e digitar Username válido, com espaço antes e depois	username: problem_user	Epic sadface: Username and password do not match any user in this service	Passing	
8.2	Clicar no campo Password e digitar senha válida, com espaço antes e depois	Password: secret_sauce			
8.3	Clicar no botão Login				
9	Login com username e senha válidos, mas campos trocados				
9.1	Clicar no campo Usernome e digitar o correspondente a Password	username: secret_sauce	Epic sadface: Username and password do not match any user in this service	Passing	
9.2	Clique noo campo Password e digitar o correspondente ao Username	Password: problem_user			
9.3	Clicar no botão Login				
10	Login com username em branco e senha válida				
10.1	Username em branco	Username:	Epic sadface: Username is required	Passing	
10.2	Clicar no campo Password e digitar senha válida	Password: secret_sauce			
10.3	Clicar no botão Login				

Test Add to Cart (username: problem_user)					
Step	Action	Test Data	Expected Behavior	Expected test	Bug Information
Prereq.	Estar logado com username e senha válida na página https://www.saucedemo.com/inventory.html				
Test Product "Sauce Labs Backpack"					
1	Botão ADD to Cart - "Sauce Labs Backpack"				
1.1	Escolher o produto "Sauce Labs Backpack" e clicar no botão "Add to cart"		Item "Sauce Labs Backpack" deve ser adicionado ao carrinho	Passing	
1.2	Clicar no botão carrinho no canto superior direito da tela				
1.3	Verificar se o item adicionado que está no carrinho corresponde com o item selecionado (preço, quantidade e nome)				
2	Botão Remove dentro da página 'cart.html' - "Sauce Labs Backpack"				
2.1	Após ter "Sauce Labs Backpack" adicionado ao carrinho, estando dentro da tela 'cart.html'		Item "Sauce Labs Backpack" deve ser removido do carrinho	Passing	
2.2	Clicar no botão Remove				
2.3	Verificar se o item foi removido com sucesso				
3	Botão Remove na página 'inventory.html' - "Sauce Labs Backpack"				
3.1	Clicar no botão 'Add to cart' do produto "Sauce Labs Backpack"		Item "Sauce Labs Backpack" deve ser removidos do carinho	Error	O botão 'Remove' não funciona #01
3.2	Clicar em 'Remove'				
3.3	Verificar o icone do carrinho e a página cart.html				
4	Verificar se a imagem corresponde com o produto na página 'inventory.html' - "Sauce Labs Backpack"				
4.1	Verificar se as imagens correspondem com o nome e descrição do produto		A imagem, nome e descrição devem corresponder	Error	A descrição é de uma mochila e a foto de um Pug #02
5	Verificar se a imagem e descrição correspondem na pagina 'inventory.html' e na página do produto - "Sauce Labs Backpack"				
5.1	Escolher o item "Sauce Labs Backpack" e clicar na imagem do produto		A imagem, nome e descrição devem corresponder	Error	A descrição, imagem, valor e nome de produto estão incorretos #03
5.2	Verificar se as imagens correspondem com o nome e descrição do produto que estão na página 'inventory.html'				
6	Adicionar item no carrinho na página do produto (acesso pelo nome) "Sauce Labs Backpack"				
6.1	Escolher o item "Sauce Labs Backpack" e clicar no nome do produto		Conseguir acessar o produto pelo nome	Error	Botão Add to Cart a página do produto não funciona #09
6.2	Clicar no botão 'Add to cart' da página do produto		Item escolhido deve ser adicionado ao carrinho		
6.3	Verificar se o item adicionado que está no carrinho corresponde com o item selecionado (preço, quantidade e nome)				
7	Adicionar item no carrinho na página do produto (acesso pela imagem) - "Sauce Labs Backpack"				
7.1	Escolher o item "Sauce Labs Backpack" e clicar na imagem do produto		Conseguir acessar o produto pela imagem	Error	Botão Add to Cart a página do produto não funciona #09
7.2	Clicar no botão 'Add to cart' da página do produto		Item escolhido deve ser adicionado ao carrinho		
7.3	Verificar se o item adicionado que está no carrinho corresponde com o item selecionado (preço, quantidade, nome e imagem)				
Test Product "Sauce Labs Bike Light"					
8	Botão ADD to Cart - "Sauce Labs Bike Light"				
8.1	Escolher o produto "Sauce Labs Bike Light" e clicar no botão "Add to cart"		Item "Sauce Labs Bike Light" deve ser adicionado ao carrinho	Passing	
8.2	Clicar no botão carrinho no canto superior direito da tela				
8.3	Verificar se o item adicionado que está no carrinho corresponde com o item selecionado (preço, quantidade e nome)				
9	Botão Remove dentro da página 'cart.html' - "Sauce Labs Bike Light"				
9.1	Após ter "Sauce Labs Bike Light"adicionado ao carrinho, estando dentro da tela 'cart.html'		Item "Sauce Labs Bike Light" deve ser removido do carrinho	Passing	
9.2	Clicar no botão Remove				
9.3	Verificar se o item foi removido com sucesso				
10	Botão Remove na página 'inventory.html' - "Sauce Labs Bike Light"				
10.1	Clicar no botão 'Add to cart' do produto "Sauce Labs Bike Light"		Item "Sauce Labs Bike Light" deve ser removidos do carinho	Error	O botão 'Remove' não funciona #10
10.2	Clicar em 'Remove'				
10.3	Verificar o icone do carrinho e a página cart.html				
11	Verificar se a imagem corresponde com o produto na página 'inventory.html' - "Sauce Labs Bike Light"				
11.1	Verificar se as imagens correspondem com o nome e descrição do produto		A imagem, nome e descrição devem corresponder	Error	A descrição é de uma lanterna de bicicleta e a foto de um Pug #02
12	Verificar se a imagem e descrição correspondem na pagina 'inventory.html' e na página do produto - "Sauce Labs Bike Light"				
12.1	Escolher o item "Sauce Labs Bike Light" e clicar na imagem do produto		A imagem, nome e descrição devem corresponder	Error	A descrição, imagem, valor e nome de produto estão incorretos #04
12.2	Verificar se as imagens correspondem com o nome e descrição do produto que estão na página 'inventory.html'				
13	Adicionar item no carrinho na página do produto (acesso pelo nome) "Sauce Labs Bike Light"				
13.1	Escolher o item "Sauce Labs Bike Light" e clicar no nome do produto		Conseguir acessar o produto pelo nome	Error	Botão Add to Cart a página do produto não funciona #11
13.2	Clicar no botão 'Add to cart' da página do produto		Item escolhido deve ser adicionado ao carrinho		
13.3	Verificar se o item adicionado que está no carrinho corresponde com o item selecionado (preço, quantidade e nome)				
14	Adicionar item no carrinho na página do produto (acesso pela imagem) - "Sauce Labs Bike Light"				
14.1	Escolher "Sauce Labs Bike Light" e clicar na imagem do produto		Conseguir acessar o produto pela imagem	Error	Botão Add to Cart a página do produto não funciona #11
14.2	Clicar no botão 'Add to cart' da página do produto		Item escolhido deve ser adicionado ao carrinho		
14.3	Verificar se o item adicionado que está no carrinho corresponde com o item selecionado (preço, quantidade, nome e imagem)				
Test Product "Sauce Labs Bolt T-Shirt"					
15	Botão ADD to Cart -"Sauce Labs Bolt T-Shirt"				
15.1	Escolher o produto "Sauce Labs Bolt T-Shirt" e clicar no botão "Add to cart"		Item "Sauce Labs Bolt T-Shirt"deve ser adicionado ao carrinho	Error	Botão Add to Cart na página inventory.html não funciona #12
15.2	Clicar no botão carrinho no canto superior direito da tela				
15.3	Verificar se o item adicionado que está no carrinho corresponde com o item selecionado (preço, quantidade e nome)				
16	Botão Remove dentro da página 'cart.html' -"Sauce Labs Bolt T-Shirt"				
16.1	Após ter "Sauce Labs Bolt T-Shirt" adicionado ao carrinho, estando dentro da tela 'cart.html'		Item "Sauce Labs Bolt T-Shirt" deve ser removido do carrinho	Passing	
16.2	Clicar no botão Remove				
16.3	Verificar se o item foi removido com sucesso				
17	Botão Remove na página 'inventory.html' -"Sauce Labs Bolt T-Shirt"				
17.1	Clicar no botão 'Add to cart' do produto "Sauce Labs Bolt T-Shirt"		Item "Sauce Labs Bolt T-Shirt"deve ser removidos do carinho	Error	Os botões 'Add to Cart' e 'Remove' não funcionam #12
17.2	Clicar em 'Remove'				
17.3	Verificar o icone do carrinho e a página cart.html				
18	Verificar se a imagem corresponde com o produto na página 'inventory.html' - "Sauce Labs Bolt T-Shirt"				
18.1	Verificar se as imagens correspondem com o nome e descrição do produto		A imagem, nome e descrição devem corresponder	Error	A descrição é de um at-shirt e a foto de um Pug #02
19	Verificar se a imagem e descrição correspondem na pagina 'inventory.html' e na página do produto -"Sauce Labs Bolt T-Shirt""				
19.1	Escolher o item "Sauce Labs Bolt T-Shirt" e clicar na imagem do produto		A imagem, nome e descrição devem corresponder	Error	A descrição, imagem, valor e nome de produto estão incorretos #05
19.2	Verificar se as imagens correspondem com o nome e descrição do produto que estão na página 'inventory.html'				
20	Adicionar item no carrinho na página do produto (acesso pelo nome) - "Sauce Labs Bolt T-Shirt"				
20.1	Escolher o item "Sauce Labs Bolt T-Shirt" e clicar no nome do produto		Conseguir acessar o produto pelo nome	Passing	
20.2	Clicar no botão 'Add to cart' da página do produto		Item escolhido deve ser adicionado ao carrinho		
20.3	Verificar se o item adicionado que está no carrinho corresponde com o item selecionado (preço, quantidade e nome)				
21	Botão 'Remove' página do produto - "Sauce Labs Bolt T-Shirt"				
21.1	Escolher o item "Sauce Labs Bolt T-Shirt" e clicar no nome do produto		Remover o produto do carrinho ao clicar no botão	Error	Botão 'Remove' da página do produto não funciona #13
21.2	Clicar no botão 'Add to cart' na página do produto "Sauce Labs Bolt T-Shirt"				
21.3	Clicar no botão 'Remove'				
22	Adicionar item no carrinho na página do produto (acesso pela imagem) - "Sauce Labs Bolt T-Shirt"				
22.1	Escolher o item "Sauce Labs Bolt T-Shirt" e clicar na imagem do produto		Conseguir acessar o produto pela imagem	Passing	
22.2	Clicar no botão 'Add to cart' da página do produto		Item escolhido deve ser adicionado ao carrinho		
22.3	Verificar se o item adicionado que está no carrinho corresponde com o item selecionado (preço, quantidade, nome e imagem)				
Test Product "Sauce Labs Fleece Jacket"					
23	Botão ADD to Cart -"Sauce Labs Fleece Jacket"				
23.1	Escolher o produto "Sauce Labs Fleece Jacket" e clicar no botão "Add to cart"		Item "Sauce Labs Fleece Jacket" deve ser adicionado ao carrinho	Error	Botão 'Add to cart' da página inventory.html não funciona #14
23.2	Clicar no botão carrinho no canto superior direito da tela				
23.3	Verificar se o item adicionado que está no carrinho corresponde com o item selecionado (preço, quantidade e nome)				
24	Botão Remove dentro da página 'cart.html' - "Sauce Labs Fleece Jacket"				
24.1	Após ter "Sauce Labs Fleece Jacket"adicionado ao carrinho, estando dentro da tela 'cart.html'		Item "Sauce Labs Fleece Jacket"deve ser removido do carrinho	Passing	
24.2	Clicar no botão Remove				
24.3	Verificar se o item foi removido com sucesso				
25	Botão Remove na página 'inventory.html' - "Sauce Labs Fleece Jacket"				
25.1	Clicar no botão 'Add to cart' do produto "Sauce Labs Fleece Jacket"		Item "Sauce Labs Fleece Jacket" deve ser removidos do carinho	Error	O botão 'Remove' não funciona, já que o add to cart também não
25.2	Clicar em 'Remove'				#14
25.3	Verificar o icone do carrinho e a página cart.html				
26	Verificar se a imagem corresponde com o produto na página 'inventory.html' -"Sauce Labs Fleece Jacket"				
26.1	Verificar se as imagens correspondem com o nome e descrição do produto		A imagem, nome e descrição devem corresponder	Error	A descrição é de uma jaqueta de lã e a foto de um Pug #02
27	Verificar se a imagem e descrição correspondem na pagina 'inventory.html' e na página do produto - "Sauce Labs Fleece Jacket"				
27.1	Escolher o item "Sauce Labs Fleece Jacket" e clicar na imagem do produto		A imagem, nome e descrição devem corresponder	Error	As imagens são as mesmas em ambas as páginas , nome e decrição não correspondem #06
27.2	Verificar se as imagens correspondem com o nome e descrição do produto que estão na página 'inventory.html'				
28	Adicionar item no carrinho na página do produto (acesso pelo nome)"Sauce Labs Fleece Jacket"				
28.1	Escolher o item "Sauce Labs Fleece Jacket" e clicar no nome do produto		Conseguir acessar o produto pelo nome	Error	Não é possível acesso para a página do carrinho, este produto adicionado faz a pagina cart.html ficar em branco #15
28.2	Clicar no botão 'Add to cart' da página do produto		Item escolhido deve ser adicionado ao carrinho		
28.3	Verificar se o item adicionado que está no carrinho corresponde com o item selecionado (preço, quantidade e nome)				
29	Adicionar item no carrinho na página do produto (acesso pela imagem) - "Sauce Labs Fleece Jacket"				
29.1	Escolher o item "Sauce Labs Fleece Jacket" e clicar na imagem do produto		Conseguir acessar o produto pela imagem	Error	este produto adicionado faz a pagina cart.html ficar em branco #15
29.2	Clicar no botão 'Add to cart' da página do produto		Item escolhido deve ser adicionado ao carrinho		
29.3	Verificar se o item adicionado que está no carrinho corresponde com o item selecionado (preço, quantidade, nome e imagem)				
Test Product "Sauce Labs Onesie"					
30	Botão ADD to Cart - "Sauce Labs Onesie"				
30.1	Escolher o produto "Sauce Labs Onesie" e clicar no botão "Add to cart"		Item "Sauce Labs Onesie" deve ser adicionado ao carrinho	Passing	
30.2	Clicar no botão carrinho no canto superior direito da tela				
30.3	Verificar se o item adicionado que está no carrinho corresponde com o item selecionado (preço, quantidade e nome)				
31	Botão Remove dentro da página 'cart.html' -"Sauce Labs Onesie"				
31.1	Após ter "Sauce Labs Onesie" adicionado ao carrinho, estando dentro da tela 'cart.html'		Item "Sauce Labs Onesie" deve ser removido do carrinho	Passing	
31.2	Clicar no botão Remove				
31.3	Verificar se o item foi removido com sucesso				
32	Botão Remove na página 'inventory.html' - "Sauce Labs Onesie"				
32.1	Clicar no botão 'Add to cart' do produto "Sauce Labs Onesie"		Item "Sauce Labs Onesie" deve ser removidos do carinho	Error	O botão 'Remove' não funciona #16
32.2	Clicar em 'Remove'				
33.2	Verificar o icone do carrinho e a página cart.html				
33	Verificar se a imagem corresponde com o produto na página 'inventory.html' - "Sauce Labs Onesie"				
33.1	Verificar se as imagens correspondem com o nome e descrição do produto		A imagem, nome e descrição devem corresponder	Error	A descrição é de um macacão e a foto de um Pug #02

34	Verificar se a imagem e descrição correspondem na pagina 'inventory.html' e na página do produto - "Sauce Labs Onesie"				
34.1	Escolher o item "Sauce Labs Onesie" e clicar na imagem do produto		A imagem, nome e descrição devem corresponder	Error	A descrição, imagem, valor e nome de produto estão incorretos #07
34.2	Verificar se as imagens correspondem com o nome e descrição do produto que estão na página 'inventory.html'				
35	Adicionar item no carrinho na página do produto (acesso pelo nome) "Sauce Labs Onesie"				
35.1	Escolher o item "Sauce Labs Onesie" e clicar no nome do produto		Conseguir acessar o produto pelo nome	Error	Botão Add to Cart a página do produto não funciona #17
35.2	Clicar no botão 'Add to cart' da página do produto		Item escolhido deve ser adicionado ao carrinho		
35.3	Verificar se o item adicionado que está no carrinho corresponde com o item selecionado (preço, quantidade e nome)				
36	Adicionar item no carrinho na página do produto (acesso pela imagem) -"Sauce Labs Onesie"				
36.1	Escolher o item "Sauce Labs Onesie" e clicar na imagem do produto		Conseguir acessar o produto pela imagem	Error	Botão Add to Cart a página do produto não funciona #17
36.2	Clicar no botão 'Add to cart' da página do produto		Item escolhido deve ser adicionado ao carrinho		
36.3	Verificar se o item adicionado que está no carrinho corresponde com o item selecionado (preço, quantidade, nome e imagem)				
	Test Product "Test .all TheThings() T-Shirt (Red)"				
37	Botão ADD to Cart -"Test .all TheThings() T-Shirt (Red)"				
37.1	Escolher o produto "Test .all TheThings() T-Shirt (Red)" e clicar no botão "Add to cart"		Item "Test .all TheThings() T-Shirt (Red)" deve ser adicionado ao carrinho	Error	Botão Add to Cart não funciona #18
37.2	Clicar no botão carrinho no canto superior direito da tela				
37.3	Verificar se o item adicionado que está no carrinho corresponde com o item selecionado (preço, quantidade e nome)				
38	Botão Remove dentro da página 'cart.html' - "Test .all TheThings() T-Shirt (Red)"				
38.1	Após ter "Test .all TheThings() T-Shirt (Red)" adicionado ao carrinho, estando dentro da tela 'cart.html'		Item "Test .all TheThings() T-Shirt (Red)" deve ser removido do carrinho	Passing	
38.2	Clicar no botão Remove				
38.3	Verificar se o item foi removido com sucesso				
39	Botão Remove na página 'inventory.html' - "Test .all TheThings() T-Shirt (Red)"				
39.1	Clicar no botão 'Add to cart' do produto "Test .all TheThings() T-Shirt (Red)"		Item "Test .all TheThings() T-Shirt (Red)"deve ser removidos do carrinho	Error	O botão 'Remove' não funciona, já que Add to cart também não #18
39.2	Clicar em 'Remove'				
39.3	Verificar o icone do carrinho e a página cart.html				
40	Verificar se a imagem corresponde com o produto na página 'inventory.html' - "Test .all TheThings() T-Shirt (Red)"				
40.1	Verificar se as imagens correspondem com o nome e descrição do produto		A imagem, nome e descrição devem corresponder	Error	A descrição é de uma T-Shirt e a foto de um Pug #02
41	Verificar se a imagem e descrição correspondem na pagina 'inventory.html' e na página do produto - "Test .all TheThings() T-Shirt (Red)"				
41.1	Escolher o item "Test .all TheThings() T-Shirt (Red)" e clicar na imagem do produto		A imagem, nome e descrição devem corresponder	Error	A descrição, imagem, valor e nome de produto estão incorretos #08
41.2	Verificar se as imagens correspondem com o nome e descrição do produto que estão na página 'inventory.html'				
42	Adicionar item no carrinho na página do produto (acesso pelo nome) "Test .all TheThings() T-Shirt (Red)"				
42.1	Escolher o item "Test .all TheThings() T-Shirt (Red)" e clicar no nome do produto		Conseguir acessar o produto pelo nome	Passing	
42.2	Clicar no botão 'Add to cart' da página do produto		Item escolhido deve ser adicionado ao carrinho		
42.3	Verificar se o item adicionado que está no carrinho corresponde com o item selecionado (preço, quantidade e nome)				
43	Adicionar item no carrinho na página do produto (acesso pela imagem) - "Test .all TheThings() T-Shirt (Red)"				
43.1	Escolher o item "Test .all TheThings() T-Shirt (Red)" e clicar na imagem do produto		Conseguir acessar o produto pela imagem	Passing	
43.2	Clicar no botão 'Add to cart' da página do produto		Item escolhido deve ser adicionado ao carrinho		
43.3	Verificar se o item adicionado que está no carrinho corresponde com o item selecionado (preço, quantidade, nome e imagem)				
44	Adicionar múltiplos e remover só um				
44.1	Clicar nos botões 'Add to cart' da página dos 6 produtos existentes		Deve adicionar os 6 itens no carrinho	Error	
44.2	Acessar a página 'cart.html'		Apenas 1 dos 6 itens devem ser removidos		
44.3	Remover apenas 1 produto				
45	Retornar a lista de produtos "Back to products"				
45.1	Escolha um item e clique na imagem		Retornar a página 'inventory.html'	Passing	
45.2	Clicar no link Back to products		Funcionar em todos os produtos		
46	Após Logout por tempo, os prdutos permanecem no carrinho após logado novamente				
46.1	Após ter um item adicionado ao carrinho, estando dentro da tela 'cart.html'		Produtos continuarem no carrinho, mesmo após logout por tempo	Passing	
46.2	Esperar algum tempo, tentar o checkout				
46.3	Após logout por tempo, logar novamente com dados válidos				
46.4	Ir até a página 'cart.html'				
46.5	Verificar se os produtos ainda estão no carrinho.				

Test Filter (username: problem_user)					
Step	Action	Test Data	Expected Behavior	Expected test	Bug Information
Prereq.	Estar logado com username e senha válida na página https://www.saucedemo.com/inventory.html				
1	Name (A to Z)				
1.1	Clique no filtro no canto superior direito		Produtos de ordem Alfabética Ascendente de A a Z	Error	Filtro não funciona #19
1.2	Escolha no menu dropdown "Name (A to Z)"				
1.3					
2	Name (Z to A)				
2.1	Clique no filtro no canto superior direito		Produtos de ordem Alfabética descendente de Z a A	Error	Filtro não funciona #19
2.2	Escolha no menu dropdown "Name (Z to A)"				
2.3					
3	Price (Low to High)				
3.1	Clique no filtro no canto superior direito		Produtos por ordem de preço, do mais baixo ao mais alto	Error	Filtro não funciona #19
3.2	Escolha no menu dropdown "Price (Low to High)"				
3.3					
4	Price (High to Low)				
4.1	Clique no filtro no canto superior direito		Produtos por ordem de preço, do mais alto ao mais baixo	Error	Filtro não funciona #19
4.2	Escolha no menu dropdown "Price (High to Low)"				







Test Checkout (username: problem_user)					
Step	Action	Test Data	Expected Behavior	Expected test	Bug Information
Prereq.	Logado com sucesso, itens adicionados ao carrinho, e na pagina 'cart.html'				
1	Botão "Checkout"				
1.1	Clicar no botão Checkout		Ir para a página "checkout-step-one.html"	Passing	
2	Inserir dados válidos com código postal				
2.1	Estar na página 'checkout-step-one.html'	FirstName: Camila	Acessar a página checkout-step-two.html	Error	Não é possível preencher o campo
2.2	Colocar no campo FirstName, um nome válido	LastName: Fernandes	Error: Last Name is required		LastName , ao colocar o texto ele
2.3	Colocar no campo LastName um sobrenome válido	Postal Code: 4820248			subscreve o FirstName #20
2.4	Colocar no campo Zip/Postal Code um código postal				
2.5	Clicar em continue				
3	Colocar nome e sobrenome em FirstName e LastName em branco				
3.1	Estar na página 'checkout-step-one.html'	FirstName: Camila Fernandes	Error: Last Name is required	Passing	
3.2	Colocar no campo FirstName, um nome e sobrenome	LastName:			
3.3	Campo LastName em branco	Postal Code: 4820-248			
3.4	Colocar no campo Zip/Postal Code um código postal válido				
3.5	Clicar em continue				
4	Colocar nome e sobrenome em LastName e FirstName em branco				
4.1	Estar na página 'checkout-step-one.html'	FirstName:	Error: Last Name is required	Error	Não é possível preencher o campo
4.2	Campo FirstName em branco	LastName: Camila Fernandes			LastName , ao colocar o texto ele
4.3	Colocar no campo LastName um nome e sobrenome	Postal Code: 4820-248			subscreve o FirstName #20
4.4	Colocar no campo Zip/Postal Code um código postal válido				
4.5	Clicar em continue				
5	Dados em Branco				
5.1	Estar na página 'checkout-step-one.html'	FirstName:	Error: First Name is required	Passing	
5.2	Campo FirstName em branco	LastName:			
5.3	Campo LastName em branco	Postal Code:			
5.4	Campo Zip/Postal Code em branco				
5.5	Clicar em continue				
6	Botão Cancelar na página 'checkout-step-one.html'				
6.1	estar na página 'checkout-step-two.html'		Voltar para a página cart.html	Passing	
6.2	Clicar em cancelar				
7	Carrinho da página 'checkout-step-two.html'				
7.1	estar na página 'checkout-step-two.html'		Voltar para a página cart.html	Passing	
7.2	Clicar no ícone do carrinho				



Test Navigation Menu (username: problem_user)					
Step	Action	Test Data	Expected Behavior	Expected test	Bug Information
Prereq.	Estar logado no site https://www.saucedemo.com/ com dados válidos				
1	Verificar se o 'Navigation Menu' está funcionando em todas as páginas do site				
1.1	Logar ao site com dados válidos		Ícone menu, funcionar em todas as páginas do site	Passing	
1.2	Clicar no ícone do menu na página 'inventory.html'				
1.3	Clicar no ícone do menu na página 'cart.html'				
1.4	Clicar no ícone do menu na página 'checkout-step-one.html'				
1.5	Clicar no ícone do menu na página 'checkout-step-two.html'				
1.6	Clicar no ícone do menu na página 'checkout-complete.html'				
1.7	Clicar no ícone do menu nas páginas dos produtos				
2	All Items				
2.1	Clicar no ícone do Menu		Acessar a página inventory.html	Passing	
2.2	Clicar em All Items				
3	About				
3.1	Clicar no ícone do Menu		Acessar a página About (Sobre) ou correspondente	Error	Vai para a pagina de erro #21
3.2	Clicar em About				https://saucelabs.com/error/404
4	Logout				
4.1	Clicar no ícone do Menu		Deve fazer o logout do site	Passing	
4.2	Clicar em Logout				
5	Reset App State na pagina 'inventory.html'				
5.1	Selecionar itens para adicionar ao carrinho		Deve excluir a quantidade de produtos no ícone carrinho	Passing	
5.2	Clicar no ícone do Menu				
5.3	Clicar em Reset App State				
5.4	Verificar o ícone carrinho				
6	Reset App State na pagina 'cart.html'				
6.1	Selecionar itens para adicionar ao carrinho		Deve excluir a quantidade de produtos na página 'cart.html'	Error	Somente exclui se após comando,
6.2	Clicar no ícone carrinho				voltar a pagina /inventory.html
6.3	Na página 'cart.html'				e voltar novamente ao carrinho,
6.4	Clicar no ícone do Menu				então será possível ver o carrinho vazio #22
6.5	Clicar em Reset App State				
6.6	Verificar se os produtos selecionados ainda estão na página 'cart.html'				
7	Fechar Menu				
7.1	Clicar no ícone do Menu		Fechar o ícone Menu	Passing	
7.2	Clicar no X para fechar				



Functional Assessment



Information Contained in the Test (Bug Report)	
Reporter	Naiara Freitas
Platform	Laptop
Operating System	Windows 10 Home 22H2
Browser	Chrome Versão 119.0.6045.160 (Versão oficial) 64 bits
Assigned to	Dev

ID number	#01
Submit Date	21/11/2023
Name	Botão Remove do produto "Sauce Labs Backpack" não funciona
Summary	Ao entrar na página “inventory.html”, e clicar em Add to Cart no produto "Sauce Labs Backpack" , não é possível Remover o produto do carrinho pelo botão 'Remove'.
URL	https://www.saucedemo.com/inventory.html
Severity	Major
Priority	Medium
Screenshot(s):	
<div><div><div>Sauce Labs Backpack</div><div>carry.allTheThings() with the sleek, streamlined Sly Pack that melds uncompromising style with unequaled laptop and tablet protection.</div><div><div>\$29.99</div><div>Remove</div></div></div></div>	

ID number	#02
Submit Date	21/11/2023
Name	Imagens não correspondem ao produto
Summary	Ao entrar na página “inventory.html”, verificamos que as imagens dos produtos, não correspondem com os nomes e descrições dos produtos, em todas há uma foto de um pug
URL	https://www.saucedemo.com/inventory.html
Severity	Minor
Priority	High
Screenshot(s):	
<div><div><div><div><div>Sauce Labs Backpack</div><div>carry.allTheThings() with the sleek, streamlined Sly Pack that melds uncompromising style with unequaled laptop and tablet protection.</div><div><div>\$29.99</div><div>Add to cart</div></div></div></div><div><div><div>Sauce Labs Bolt T-Shirt</div><div>Get your testing superhero on with the Sauce Labs bolt T-shirt. From American Apparel, 100% ringspun combed cotton, heather gray with red bolt.</div><div><div>\$15.99</div><div>Add to cart</div></div></div></div><div><div><div>Sauce Labs Onesie</div><div>Rib snap infant onesie for the junior automation engineer in development. Reinforced 3-snap bottom closure, two-needle hemmed sleeved and bottom won't unravel.</div><div><div>\$7.99</div><div>Add to cart</div></div></div></div><div><div><div><div>Sauce Labs Bike Light</div><div>A red light isn't the desired state in testing but it sure helps when riding your bike at night. Water-resistant with 3 lighting modes, 1 AAA battery included.</div><div><div>\$9.99</div><div>Add to cart</div></div></div></div><div><div><div>Sauce Labs Fleece Jacket</div><div>It's not every day that you come across a midweight quarter-zip fleece jacket capable of handling everything from a relaxing day outdoors to a busy day at the office.</div><div><div>\$49.99</div><div>Add to cart</div></div></div></div><div><div><div>Test.allTheThings() T-Shirt (Red)</div><div>This classic Sauce Labs t-shirt is perfect to wear when cozying up to your keyboard to automate a few tests. Super-soft and comfy ringspun combed cotton.</div><div><div>\$15.99</div><div>Add to cart</div></div></div></div></div></div></div>	

ID number	#03
Submit Date	21/11/2023
Name	Imagem e especificação na página "/inventory.html", não corresponde ao da página do produto
Summary	Ao entrar na página “inventory.html”e compararmos com a página do produto "Sauce Labs Backpack" verificamo que a imagem, nome e especificação do produto não corresponde
URL	ps://www.saucedemo.com/inventory.html , https://www.saucedemo.com/inventory-item.html?id=5
Severity	Major
Priority	High
Screenshot(s):	
<div><div><div><p>Sauce Labs Backpack</p><p>carry.allTheThings() with the sleek, streamlined Sly Pack that molds uncompromising style with unequalled laptop and tablet protection.</p><p>\$29.99</p><p>Remove</p></div></div><div><div><p>← Back to products</p><div><p>Sauce Labs Fleece Jacket</p><p>It's not every day that you come across a midweight quarter-zip fleece jacket capable of handling everything from a relaxing day outdoors to a busy day at the office.</p><p>\$49.99</p><p>Add to cart</p></div></div></div></div>	

ID number	#04
Submit Date	21/11/2023
Name	Imagem e especificação na página "/inventory.html", não corresponde ao da página do produto
Summary	Ao entrar na página “inventory.html”e compararmos com a página do produto "Sauce Labs Bike Light" verificamo que a imagem, nome e especificação do produto não corresponde
URL	ps://www.saucedemo.com/inventory.html , https://www.saucedemo.com/inventory-item.html?id=1
Severity	Major
Priority	High
Screenshot(s):	
<div><div><div><p>Sauce Labs Bike Light</p><p>A red light isn't the desired state in testing but it sure helps when riding your bike at night. Water-resistant with 3 lighting modes, 1 AAA battery included.</p><p>\$9.99</p><p>Remove</p></div></div><div><div><div><p>Sauce Labs Bolt T-Shirt</p><p>Get your testing superhero on with the Sauce Labs bolt T-shirt. From American Apparel, 100% ringspun combed cotton, heather gray with red bolt.</p><p>\$15.99</p><p>Add to cart</p></div></div></div></div>	

ID number	#05
Submit Date	21/11/2023
Name	Imagem e especificação na página "/inventory.html", não corresponde ao da página do produto
Summary	Ao entrar na página “inventory.html”e compararmos com a página do produto "Sauce Labs Bolt T-Shirt" verificamo que a imagem, nome e especificação do produto não corresponde
URL	ps://www.saucedemo.com/inventory.html , https://www.saucedemo.com/inventory-item.html?id=2
Severity	Major
Priority	High
Screenshot(s):	
<div><div><div><p>Sauce Labs Bolt T-Shirt</p><p>Get your testing superhero on with the Sauce Labs bolt T-shirt. From American Apparel, 100% ringspun combed cotton, heather gray with red bolt.</p><p>\$15.99</p><p>Add to cart</p></div></div><div><div><div><p>Sauce Labs Onesie</p><p>Rib snap infant onesie for the junior automation engineer in development. Reinforced 3-snap bottom closure, two-needle hemmed sleeved and bottom won't unravel.</p><p>\$7.99</p><p>Add to cart</p></div></div></div></div>	

ID number	#06
Submit Date	21/11/2023
Name	Imagem e especificação na página "/inventory.html", não corresponde ao da página do produto
Summary	Ao entrar na página “inventory.html”e compararmos com a página do produto "Sauce Labs Fleece Jacket" a imagem corresponde, porém nome e especificação não.
URL	https://www.saucedemo.com/inventory.html , https://www.saucedemo.com/inventory-item.html?id=6
Severity	Major
Priority	High
Screenshot(s):	




Sauce Labs Fleece Jacket

It's not every day that you come across a midweight quarter-zip fleece jacket capable of handling everything from a relaxing day outdoors to a busy day at the office.

\$49.99

Add to cart




ITEM NOT FOUND

We're sorry, but your call could not be completed as dialled. Please check your number, and try your call again. If you are in need of assistance, please dial 0 to be connected with an operator. This is a recording. 4 T L.

\$\sqrt{-1}

Add to cart

ID number	#07
Submit Date	21/11/2023
Name	Imagem e especificação na página "/inventory.html", não corresponde ao da página do produto
Summary	Ao entrar na página “inventory.html”e compararmos com a página do produto "Sauce Labs Onesie" verificamo que a imagem, nome e especificação do produto não corresponde
URL	https://www.saucedemo.com/inventory.html , https://www.saucedemo.com/inventory-item.html?id=3
Severity	Major
Priority	High
Screenshot(s):	




Sauce Labs Onesie

Rib snap infant onesie for the junior automation engineer in development. Reinforced 3-snap bottom closure, two-needle hemmed sleeved and bottom won't unravel.

\$7.99

Add to cart




Test.allTheThings() T-Shirt (Red)

This classic Sauce Labs t-shirt is perfect to wear when cozying up to your keyboard to automate a few tests. Super-soft and comfy ringspun combed cotton.

\$15.99

Add to cart

ID number	#08
Submit Date	21/11/2023
Name	Imagem e especificação na página "/inventory.html", não corresponde ao da página do produto
Summary	Ao entrar na página “inventory.html”e compararmos com a página do produto "Test .all TheThings() T-Shirt (Red)" verificamo que a imagem, nome e especificação do produto não corresponde
URL	https://www.saucedemo.com/inventory.html , https://www.saucedemo.com/inventory-item.html?id=4
Severity	Major
Priority	High
Screenshot(s):	




Test.allTheThings() T-Shirt (Red)

This classic Sauce Labs t-shirt is perfect to wear when cozying up to your keyboard to automate a few tests. Super-soft and comfy ringspun combed cotton.

\$15.99

Add to cart



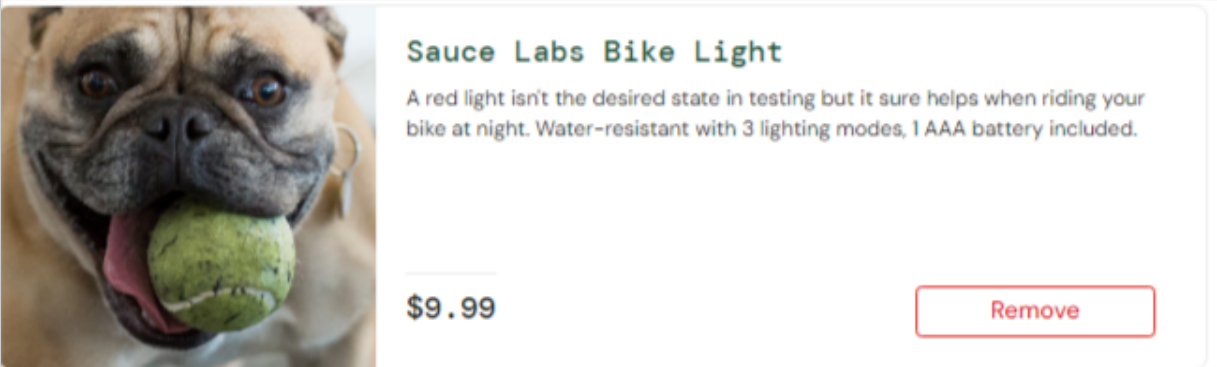
Sauce Labs Backpack

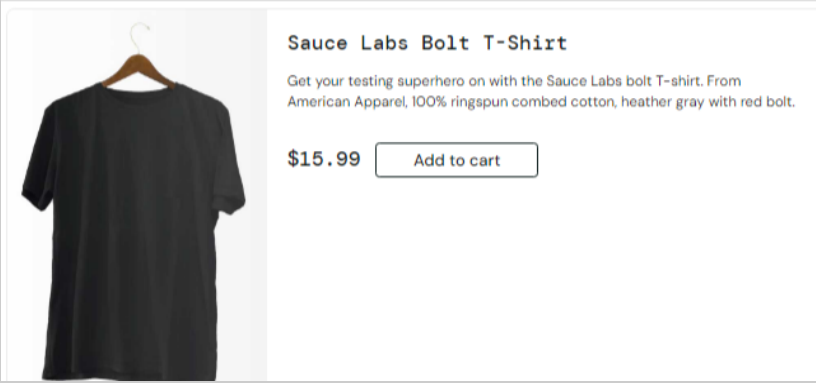
carryallTheThings() with the sleek, streamlined Sly Pack that melds uncompromising style with unequaled laptop and tablet protection.

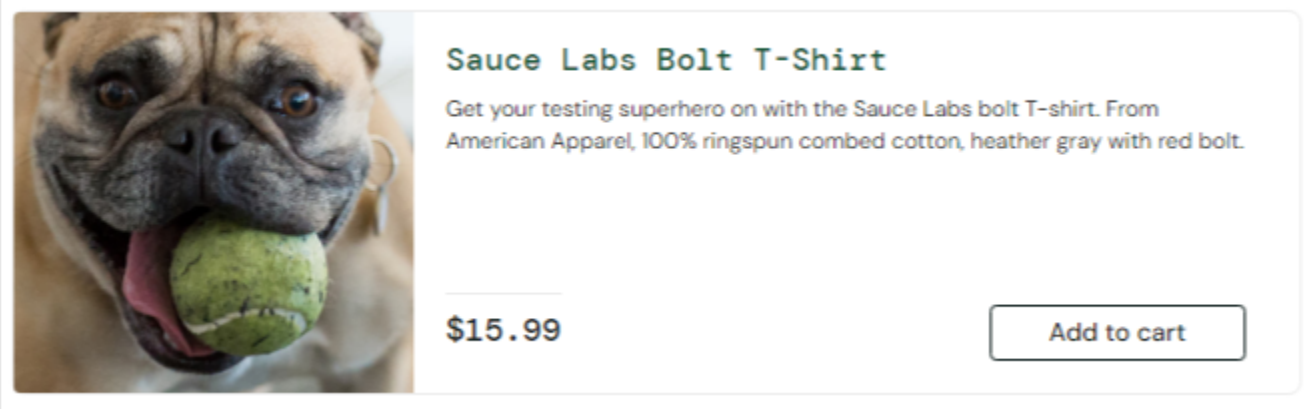
\$29.99

Remove

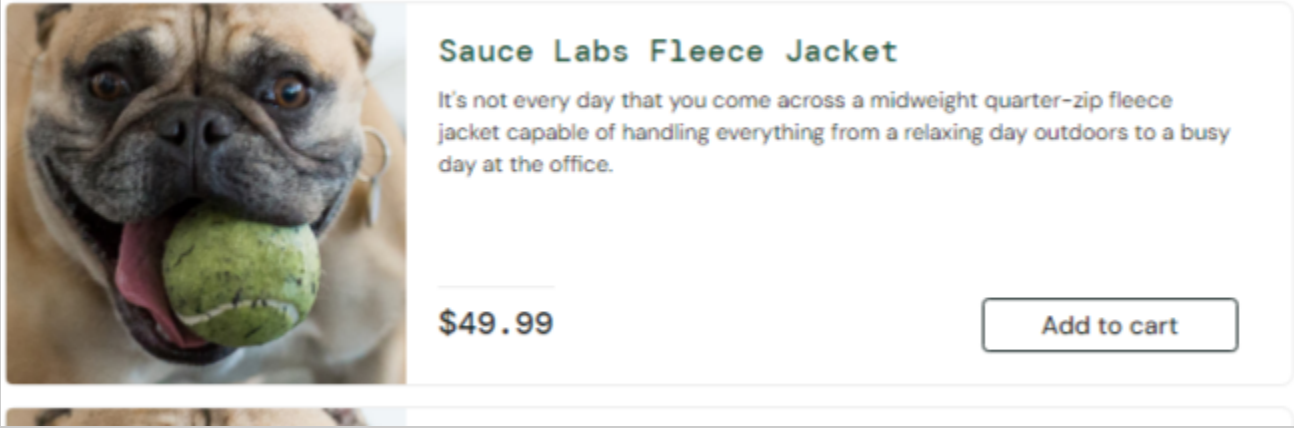
ID number	#09
Submit Date	21/11/2023
Name	Botão Add to Cart da página do produto "Sauce Labs Backpack" não funciona
Summary	Ao acessar a página do produto, que está como "Sauce Labs Backpack" na página inventory.html e tentamos comprar pela página, o botão Add to Cart, não funciona ao clicar.
URL	https://www.saucedemo.com/inventory-item.html?id=5
Severity	Major
Priority	High
Screenshot(s):	
<div></div>	

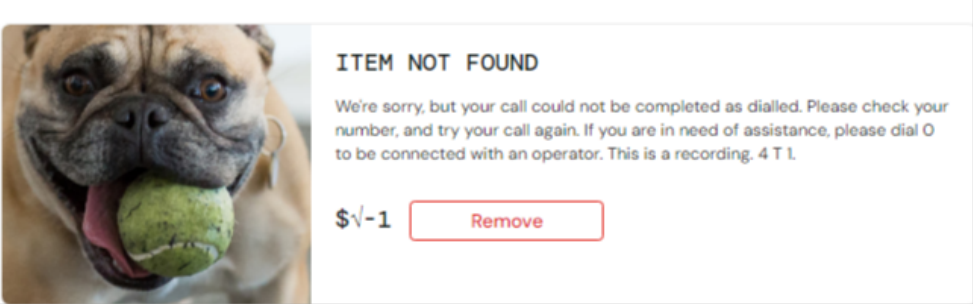
ID number	#10
Submit Date	21/11/2023
Name	Botão Remove na página 'inventory.html' produto "Sauce Labs Bike Light", não funciona
Summary	Ao adicionar o produto "Sauce Labs Bike Light" no carrinhpo pelo botão Add to cart na página inventory.html e tentarmos remover pelo botão "Remove" não esta funcionando.
URL	https://www.saucedemo.com/inventory.html
Severity	Major
Priority	High
Screenshot(s):	
<div></div>	

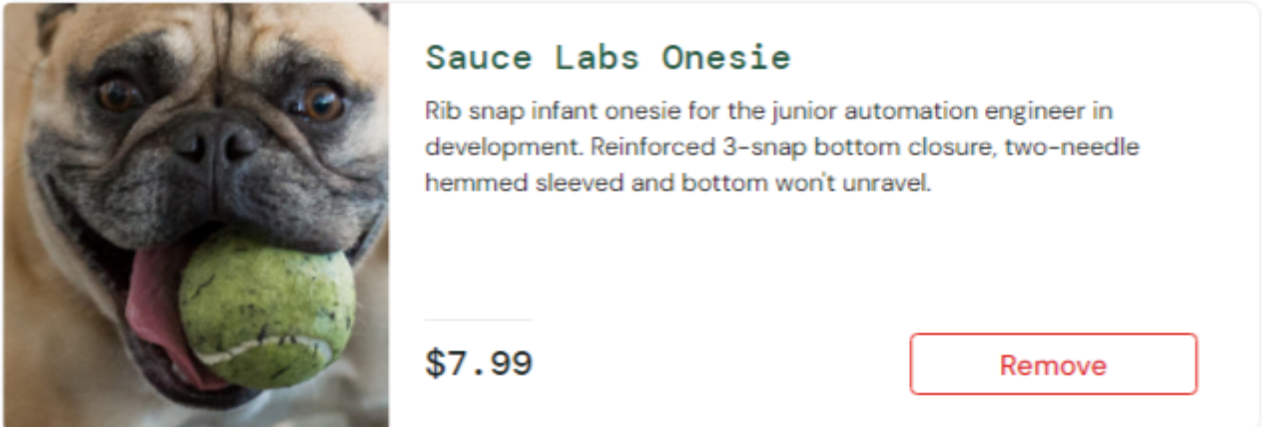
ID number	#11
Submit Date	21/11/2023
Name	Botão Add o Cart na página do produto "Sauce Labs Bike Light", não funciona
Summary	Quando acessamos a página do prodto que na página inicial /inventory.html, está nomeado como Sauce Labs Bike Ligth, não é possível executar a compra pelo botão Add to Cart, na página do produto.
URL	https://www.saucedemo.com/inventory-item.html?id=1
Severity	Major
Priority	High
Screenshot(s):	
<div></div>	

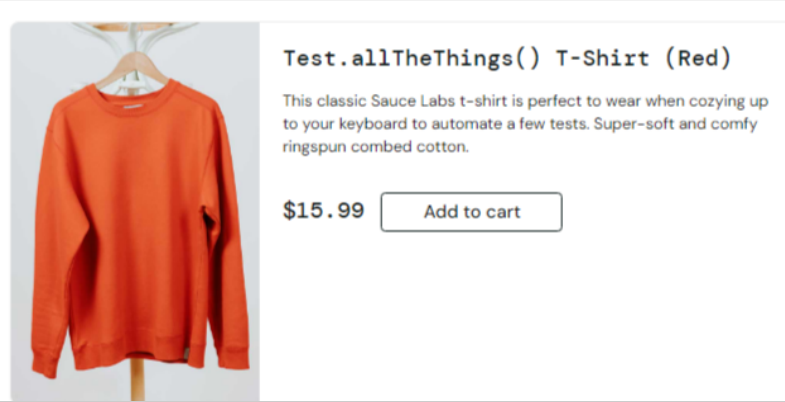
ID number	#12
Submit Date	21/11/2023
Name	Botão Add o Cart do produto "Sauce Labs Bolt T-Shirt", não funciona
Summary	Quando tentamos comprar pelo botão Add to Cart da página /inventory.html, referente ao produto -"Sauce Labs Bolt T-Shirt", não é possível, pois o botão não funciona.
URL	https://www.saucedemo.com/inventory.html
Severity	Major
Priority	High
Screenshot(s):	
<div>The screenshot shows a product card for the "Sauce Labs Bolt T-Shirt". On the left is a close-up image of a pug's face with a green tennis ball in its mouth. To the right of the image, the product name "Sauce Labs Bolt T-Shirt" is displayed in a bold, dark font. Below the name is a short description: "Get your testing superhero on with the Sauce Labs bolt T-shirt. From American Apparel, 100% ringspun combed cotton, heather gray with red bolt." The price "\$15.99" is shown in a large, bold font. At the bottom right of the card is a button labeled "Add to cart".</div>	


ID number	#13
Submit Date	21/11/2023
Name	Botão Remove na página produto "Sauce Labs Bolt T-Shirt", não funciona
Summary	Ao adicionar o produto "Sauce Labs Bolt T-Shirt" no carrinho pelo botão Add to cart na página do produto e tentarmos remover pelo botão "Remove" não esta funcionando.
URL	https://www.saucedemo.com/inventory-item.html?id=2
Severity	Major
Priority	High
Screenshot(s):	
<div>The screenshot shows a product card for the "Sauce Labs Onesie". On the left is an image of a white short-sleeved onesie laid flat on a light-colored surface with some small decorative items. To the right of the image, the product name "Sauce Labs Onesie" is displayed in a bold, dark font. Below the name is a short description: "Rib snap infant onesie for the junior automation engineer in development. Reinforced 3-snap bottom closure, two-needle hemmed sleeved and bottom won't unravel." The price "\$7.99" is shown in a large, bold font. At the bottom right of the card is a button labeled "Remove".</div>	

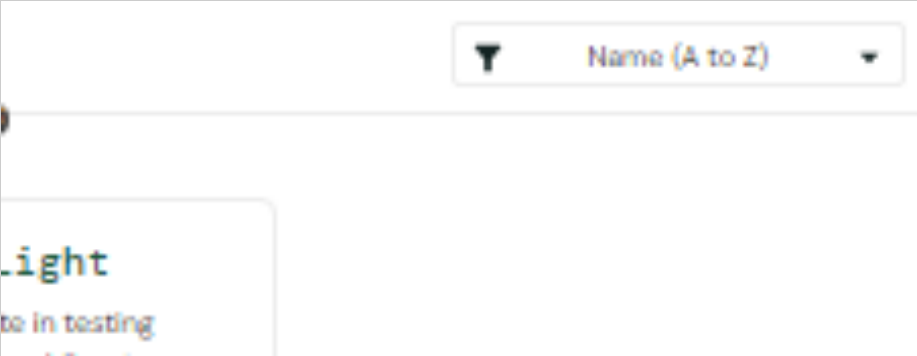
ID number	#14
Submit Date	21/11/2023
Name	Botão Add to cart do produto "Sauce Labs Fleece Jacket" não funciona
Summary	Ao tentar clicar no botão Add to Cart do produto "Sauce Labs Fleece Jacket", da página invntory.html, ele não funciona
URL	https://www.saucedemo.com/inventory.html
Severity	Major
Priority	High
Screenshot(s):	
<div>The screenshot shows a product card for the "Sauce Labs Fleece Jacket". On the left is a close-up image of a pug's face with a green tennis ball in its mouth. To the right of the image, the product name "Sauce Labs Fleece Jacket" is displayed in a bold, dark font. Below the name is a short description: "It's not every day that you come across a midweight quarter-zip fleece jacket capable of handling everything from a relaxing day outdoors to a busy day at the office." The price "\$49.99" is shown in a large, bold font. At the bottom right of the card is a button labeled "Add to cart".</div>	

ID number	#15
Submit Date	21/11/2023
Name	Produto quando adicionado ao carrinho, deixa a página cart.html com erro
Summary	Quando o produto "Sauce Labs Fleece Jacket", é adicionado ao carrinho pelo botão Add to Cart na página do produto, ao tentar acessar a página cart.html, ela fica em branco.
URL	https://www.saucedemo.com/inventory-item.html?id=6 e https://www.saucedemo.com/cart.html
Severity	Critical
Priority	High
Screenshot(s):	
<div></div> <div></div>	

ID number	#16
Submit Date	21/11/2023
Name	Botão 'Remove" na página /inventory.html do produto "Sauce Labs Onesie", não funciona
Summary	Quando o produto "Sauce Labs Onesie" da página /inventory.html é adicionado ao carrinho pelo botão Add to Cart, não é possível remove-lo nesta página
URL	https://www.saucedemo.com/inventory.html
Severity	Major
Priority	High
Screenshot(s):	
<div></div>	

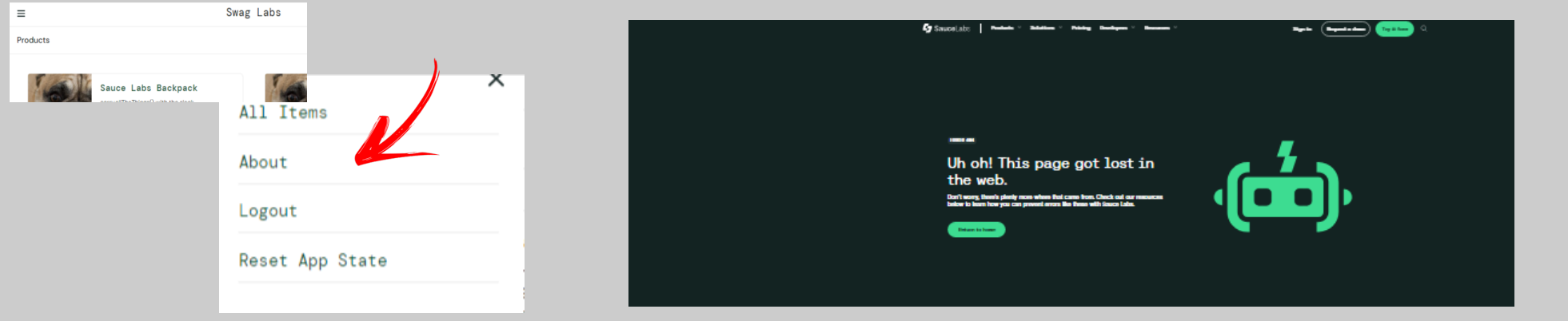
ID number	#17
Submit Date	21/11/2023
Name	Botão 'Add to Cart" na página do produto "Sauce Labs Onesie", não funciona
Summary	Quando acessamos a página do produto "Sauce Labs Onesie", e tentamos executar a compra pelo mesmo, clicando em Add to Cart, o botão não funciona.
URL	https://www.saucedemo.com/inventory-item.html?id=3
Severity	Major
Priority	High
Screenshot(s):	
<div></div>	

ID number	#18
Submit Date	21/11/2023
Name	Botão 'Add to Cart" na página Inventory.html, do produto"Test .all TheThings() T-Shirt (Red)", ocila em funcionar
Summary	Ao tentar comprar na página inicial inventory.html, o produto "Test .all TheThings() T-Shirt (Red)", o botão Add to Cart, não está funcionando
URL	Porém se logarmos novamente, ele pode ter uma oscilação e funcionar(imagens com entorno de 20min diferença)
Severity	Major
Priority	High
Screenshot(s):	<div></div>

ID number	#19
Submit Date	21/11/2023
Name	O Filtro dos produtos não está funcionando
Summary	O Filtro dos produtos que está no lado superior direito na página inventory.html, mesmo quando a opção de ordem dos produtos é trocada, os produtos não são alterados (em todas as opções)
URL	https://www.saucedemo.com/inventory.html
Severity	Minor
Priority	Low
Screenshot(s):	<div></div>

ID number	#20
Submit Date	21/11/2023
Name	O formulário de cadastro do Checkout, não entá funcionando
Summary	Quando o Last Name é preeenchido, ele subscreve o campo First Name que já havia sido preenchido ficando apenas a ultima letra preenchida no LastName. Portanto a compra não pode ser finalizada em hipotese alguma
URL	Dados utilizados: First Name: Camila Last name: Fernandes Postal Code: 4820248 https://www.saucedemo.com/checkout-step-one.html
Severity	Critical
Priority	High
Screenshot(s):	<div><div></div><div></div></div>

ID number	#21
Submit Date	21/11/2023
Name	About no Menu de Navegação, segue para uma página de erro
Summary	Ao acessar o icone do Menu, no lado esquerdo superior e clicar em About, o site é direcionado a uma página de erro
URL	https://saucelabs.com/error/404
Severity	Minor
Priority	Medium
Screenshot(s):	



ID number	#22
Submit Date	21/11/2023
Name	O Reset App State não funciona corretamente na página cart.html
Summary	Após adicionamos itens no carrinho e vamos a página cart.html e tentamos remover todos os produtos do menu de navegação "Reset App State", ele apaga apenas a quantidade de produtos em numeral no ícone carrinho, no topo esquerdo da página, porém não exclue os produtos da página como deveria.
URL	https://www.saucedemo.com/cart.html
Severity	Minor
Priority	Medium
Screenshot(s):	

