



Estado

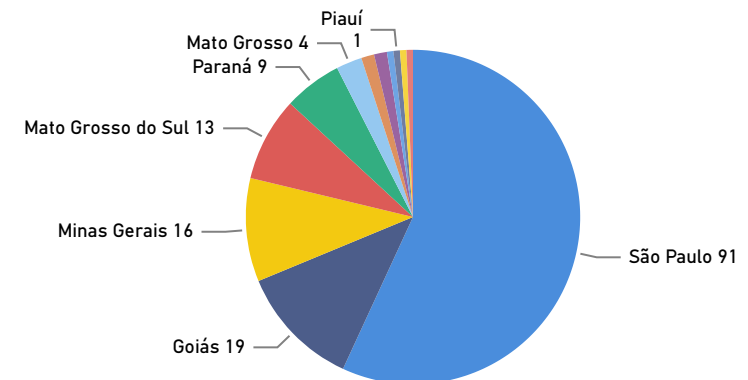
Todos

Grupo	Investimento do Grupo	Ranking do Grupo
Grupo BX	R\$ 1.273.000	1
Grupo BK	R\$ 1.200.000	2
Grupo AN	R\$ 900.000	3
Grupo AM	R\$ 625.000	4
Grupo I	R\$ 469.000	5
Grupo AL	R\$ 450.000	6
Grupo C	R\$ 400.000	7
Grupo N	R\$ 347.000	8
Grupo BR	R\$ 300.000	9
Total	R\$ 8.921.000	

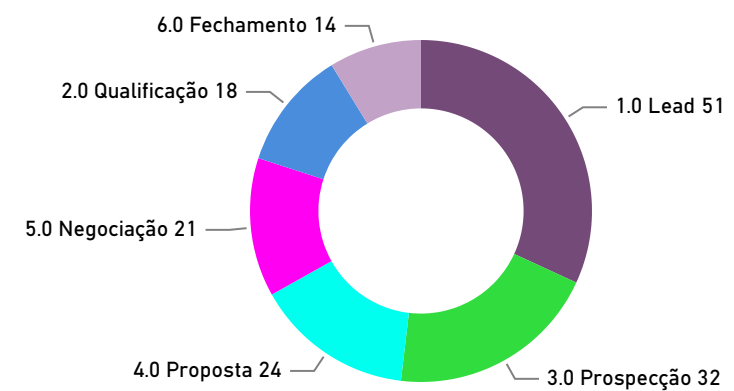
São Paulo

Estado com o maior quantia de Usinas

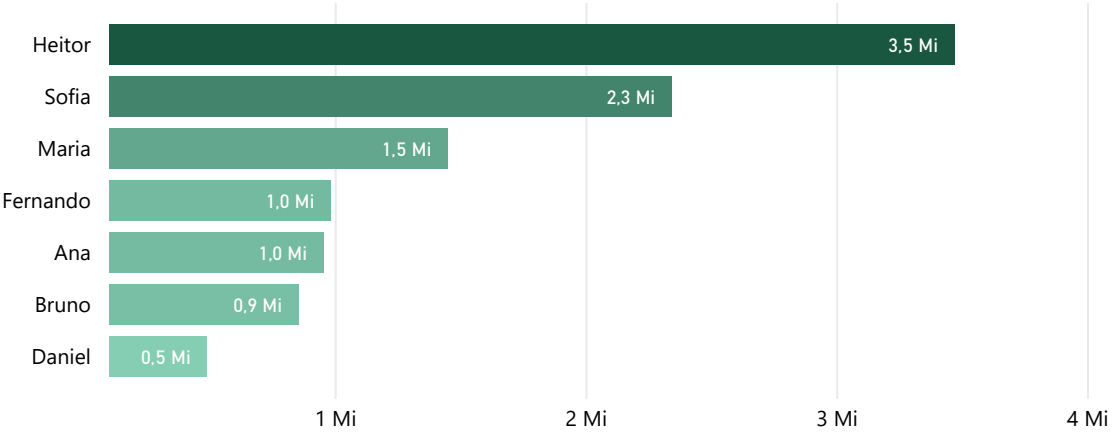
Quantia de Usinas por Estado



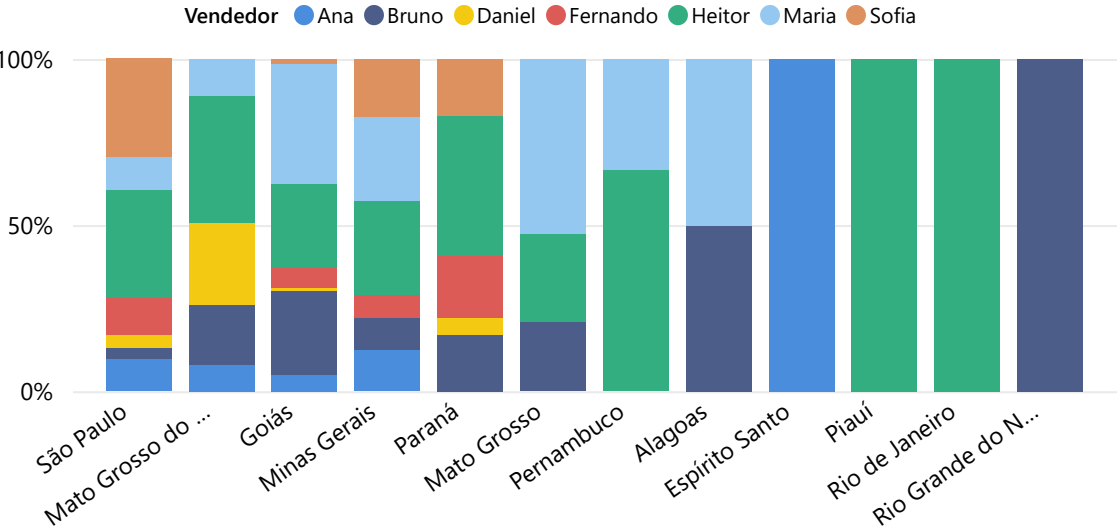
Quantia de Usinas por Etapa



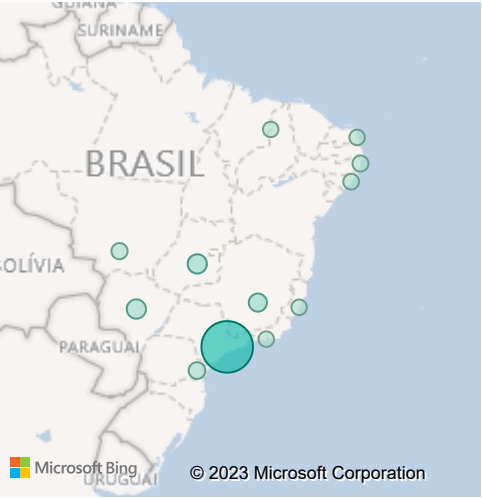
Valor de Carteira por Vendedor



Valor de Carteira de cada Vendedor por Estado



Estados com mais Vendas



Vendedor Total de Vendas Ranking por Venda

Vendedor	Total de Vendas	Ranking por Venda
Heitor	R\$ 3.470.000	1
Sofia	R\$ 2.342.000	2
Maria	R\$ 1.450.000	3
Fernando	R\$ 983.000	4
Ana	R\$ 954.000	5
Bruno	R\$ 854.000	6
Daniel	R\$ 490.000	7
Total	R\$ 10.543.000	