



hibarai Engine[®] 概要

～ 業界随一 日払い・週払い対応の給与計算ソフト ～

株式会社オープンループパートナーズ



ヒバライエンジンとは？

【日額表】の給与計算が可能な給与ソフト【hibarai Engine】です。

派遣会社の弊社オープンループパートナーズにて研究・開発をしたソフトウェアで、給与計算、給与支払いに必要な機能を網羅しています。

毎日10,000件の明細作成、15年以上の運用実績！

2004年から販売を開始し、導入実績は300社以上！

他に類を見ない給与ソフトとして、幅広い業種のお客様からご支持を頂いております。



hibarai Engine

煩雑な日払い・週払いの給与計算をカンタンに。
hibarai Engineがアシストします。



日額表を使用した
税金計算の自動化

表計算ソフトでの手作業が
なくなります。

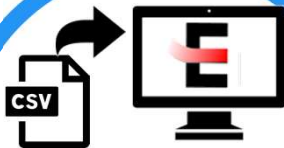
勤怠の登録から振り込みデ
ータの作成までワンストッ
プで行います。

個人マスタの登録 P3

勤怠の登録 P4

給与計算 P5

給与支給 P6



個人マスタの連携
勤怠データの連携

既存の勤怠管理ソフトと連
携が可能です。

給与計算後のデータエク
スポートに対応しております
ので、給与関連を他ソフト
で一元管理するといった運
用もできます。

CSVデータ連携 P7



年末調整機能搭載
源泉給報出力対応

給与明細や賃金台帳、支給
控除一覧表などの管理帳票
を出力可能です。

法改正へのバージョンアッ
プは随時実施しています。

年末調整 P8

システム構成・仕様 P9～P10

導入までの流れ P11

料金のご案内 P12

個人マスタの登録

住所や生年月日などの基本的情報はもちろんのこと、独自の項目を多数搭載しております。

時給・日給 利用税額表の選択 丙欄利用のチェックなど、幅広く設定可能です。

アルバイト管理

給与情報画面	
現場コード 100000	現場名 テスト会場
アルバイト一覧に戻る	

基本情報画面 | **給与情報画面** | 社保定義画面

アルバイトコード 氏名 マイナンバー	066666 テスト三郎 123456789101
区分	<input checked="" type="radio"/> 日給 <input type="radio"/> 月給 <input type="radio"/> 月2回払 <input type="radio"/> 月3回払 日給 <input type="text"/> 円 時給額 <input type="text"/> 円 契約所定勤務時間 <input type="text"/> 分
金額	<input checked="" type="radio"/> 日額 <input type="radio"/> 月額 <input type="radio"/> 非計算 <input type="radio"/> 定率 <input type="text"/> % <input type="text"/> 円 扶養家族数 <input type="text"/> 人 控除対象配偶者 氏名 <input type="text"/> 性別 <input checked="" type="radio"/> 男 <input type="radio"/> 女 フリガナ <input type="text"/> 区分 <input type="text"/> 配特 <input type="text"/> マイナンバー <input type="text"/> 控除対象扶養親族1 氏名 <input type="text"/> 続柄 <input type="text"/> フリガナ <input type="text"/> 区分 <input type="text"/> マイナンバー <input type="text"/> 控除対象扶養親族2 氏名 <input type="text"/> 続柄 <input type="text"/> フリガナ <input type="text"/> 区分 <input type="text"/> マイナンバー <input type="text"/>

労働条件コード 氏名		66666 テラ三郎	
勤続賞額		<input type="radio"/> 定率 <input type="text"/> % 勤続月(2020年1月)未払額 <input checked="" type="radio"/> 定額 2000 円 3270 円	
料定		<input type="text"/> 氏安か否か	
健康保険・介護保険		標準報酬月額 20000 健康年金表から選択 標準報酬月額 20000 厚生年金表から選択	
厚生年金保険 厚生年金基金			
健康保険	<input checked="" type="radio"/> 利用する <input type="radio"/> 利用しない 開始日 2020 年 01 月 01 日 ~ 終了日 2020 年 12 月 31 日 徴収金額 1040 円 / 月 内基本保険料 円 内特定保険料 円 未払額 1040 円 / 徴収月分 内基本保険料 0 円 内特定保険料 0 円		
	<input type="radio"/> 利用する <input type="radio"/> 利用しない 開始日 2020 年 01 月 01 日 ~ 終了日 2020 年 12 月 31 日 徴収金額 1730 円 / 月 未払額 1730 円 / 徴収月分		
	<input type="radio"/> 利用する <input type="radio"/> 利用しない 開始日 2020 年 01 月 01 日 ~ 終了日 2020 年 12 月 31 日 徴収金額 14300 円 / 月 未払額 14300 円 / 徴収月分		
介護保険	<input checked="" type="radio"/> 利用する <input type="radio"/> 利用しない 開始日 2020 年 01 月 01 日 ~ 終了日 2020 年 12 月 31 日 徴収金額 18300 円 / 月 未払額 18300 円 / 徴収月分		
	<input type="radio"/> 利用する <input type="radio"/> 利用しない 開始日 2020 年 01 月 01 日 ~ 終了日 2020 年 12 月 31 日 徴収金額 円 / 月 未払額 0 円 / 徴収月分		
	<input type="radio"/> 利用する <input type="radio"/> 利用しない 開始日 2020 年 01 月 01 日 ~ 終了日 2020 年 12 月 31 日 徴収金額 円 / 月 未払額 0 円 / 徴収月分		
厚生年金保険		<input checked="" type="radio"/> 利用する <input type="radio"/> 利用しない 開始日 2020 年 01 月 01 日 ~ 終了日 2020 年 12 月 31 日 徴収金額 14300 円 / 月 未払額 14300 円 / 徴収月分	
厚生年金基金		<input type="radio"/> 利用する <input type="radio"/> 利用しない 開始日 2020 年 01 月 01 日 ~ 終了日 2020 年 12 月 31 日 徴収金額 円 / 月 未払額 0 円 / 徴収月分	
雇用保険適用		<input checked="" type="radio"/> 利用する <input type="radio"/> 利用しない 開始日 2020 年 01 月 01 日 ~ 終了日 2020 年 12 月 31 日 雇用保険料率 <input type="radio"/> 一般事業 <input type="radio"/> 勤労者・派遣社員・建設業	
		変更	

アルバイトコード	666666
氏名	テスト三郎
マイナンバー	123456789101

入力時はチェックデジットで入力ミスを防止

入力されたマイナンバーは専用のデータ領域に保管、暗号化

hibarai Engineは操作アカウント毎にマイナンバーの取り扱い権限を設定出来ます。

操作権限のないアカウントでは、マイナンバー自体が表示出来ません。

★ 支払	<input checked="" type="radio"/> 日払 <input type="radio"/> 週払 <input type="radio"/> 月払 <input type="radio"/> 月2回払 <input type="radio"/> 月3回払	
★ 支給	日給 <input type="text"/>	
日給額	<input type="text" value="10000"/>	円
★ 時給額	<input type="text" value="1000"/>	円
契約所定勤務時間	<input type="text"/>	分
★ 日額月額区分	<input checked="" type="radio"/> 日額 <input type="radio"/> 月額 <input type="radio"/> 非計算 <input type="radio"/> 定率 <input type="text"/> %	
★ 甲乙丙区分	丙 <input type="text"/>	
扶養家族数	<input type="text" value="0"/>	人

パート・アルバイト従業員への日払い・週払いに必要な項目を完備

基本情報画面		給与情報画面		仕設定機画面	
アルバイトコード		600006			
氏名		テスト三郎			
日雇健保		日雇健保(介護該当業) ▼			
日雇雇保		日雇雇保加入 ▼			
徴収額種別		<input type="radio"/> 定率 <input type="text"/> % <input type="radio"/> 定額 <input type="text"/> 円		未発生	
料率		既定の料率 ▼			
適用の有無	雇用保険適用	<input type="radio"/> 利用する <input checked="" type="radio"/> 利用しない			
		開始日 --- 年 --- 月 --- 日 ~ 終了日 --- 年 --- 月 --- 日			
		雇用保険種別 <input type="radio"/> 一般の事業 <input type="radio"/> 農林水産・漁港製造・建設業			
変更					

給与初額設定		年齢給与科目		法人口座管理		振込条件管理		社会保険設定		子・孙入力設定		操作履歴表示	
日雇健保科請求													
介護料当票													
等級	報酬日額	円以上	円未満	被保険者			事業主						
1	3000		3500	150			240						
2	4400	3500	5000	220			350						
3	5750	5000	6500	285			455						
4	7250	6500	8000	360			580						
5	8750	8000	9500	435			705						
6	10750	9500	12000	535			865						
7	13250	12000	14500	660			1070						
8	15750	14500	17000	785			1285						
9	18250	17000	19500	910			1470						
10	21250	19500	23000	1060			1710						
11	24750	23000		1235			1985						
家賃													

社会保険控除の設定が可能。1勤務辺りの控除金額を設定出来る

※詳細は5P 日払いの社会保険控除に対応の欄に記載

雇健康保険手帳印紙、日雇雇用保険手帳印紙の控除に対応

被保険者、事業主それぞれ控除金額の登録が可能

日払い勤怠の登録

入力期間の指定後、個人毎に最小一日単位から入力します。

直観的なインターフェイスで、誰でも漏れなく簡単に入力出来ます。

勤怠データ入力

CSV入力 画面入力 勤怠データダウンロード

勤怠データ入力画面

画面表示条件 勤怠

現場コード 現場名 現場名を選択する

アルバイトコード 666666 アルバイト名 テスト三郎 アルバイト名を選択する

開始日 2020年8月7日 終了日 2020年8月14日

表示

期間単位: 10分進数 例: 1.25=75分

番号	アルバイトコード	アルバイト名	日付	稼働時間	所定勤務時間	普通残業時間	深夜残業時間	休出残業時間	有給日数	
1	666666	テスト三郎	2020-08-07							削除
2	666666	テスト三郎	2020-08-08							削除
3	666666	テスト三郎	2020-08-09							削除
4	666666	テスト三郎	2020-08-10							削除
5	666666	テスト三郎	2020-08-11							削除
6	666666	テスト三郎	2020-08-12							削除
7	666666	テスト三郎	2020-08-13							削除
8	666666	テスト三郎	2020-08-14							削除

ヘルプ追加 確認

アルバイト検索

アルバイト名を選択して[決定]ボタンを押してください。

現場名 テスト会場

アルバイト名 テスト三郎

決定 戻る

入力する個人マスタの呼び出しは個人マスタの名前やコード、所属する現場コードで検索することが可能

稼働時間	所定勤務時間	普通残業時間	深夜残業時間	休出残業時間	有給日数
------	--------	--------	--------	--------	------

hibarai Engineの勤怠項目・給与計算は多様な業種に対応出来るように、大幅な拡張性を持たせています。

その為、**項目の計算方法は弊社で設定した上で出荷**しております。

事前のお打ち合わせなどで計算方法をご提示ください。

例) 普通残業時間は時給×1.25

交通費は1勤務辺り一律500円支給 など

番号	アルバイトコード	アルバイト名	日付	稼働時間	所定勤務時間	普通残業時間	深夜残業時間	休出残業時間	有給日数	
				コピー	コピー	コピー	コピー	コピー	コピー	
1	666666	テスト三郎	2020-08-07	8	8					削除
2	666666	テスト三郎	2020-08-08	8	8					削除
3	666666	テスト三郎	2020-08-09	8	8					削除
4	666666	テスト三郎	2020-08-10	8	8					削除
5	666666	テスト三郎	2020-08-11	8	8					削除
6	666666	テスト三郎	2020-08-12	8	8					削除
7	666666	テスト三郎	2020-08-13	8	8					削除
8	666666	テスト三郎	2020-08-14	8	8					削除

ヘルプ追加 確認

表時期期間を指定後、それぞれの日付に勤怠情報を入力していく
シンプルな操作です。コピー機能を使用すれば全ての日付に同じ
数字が自動入力されるので大変便利です。

入力する必要のない日付がある場合、削除ボタンをクリック。

その日付だけを一覧から消すことが出来ます。

まず全件入力、その後不要なデータを削除するといった使用が可能なので、勤怠表を見ながらの直感操作が可能となっております。

日払い給与の税金を自動計算

日額表をダウンロードし、表計算ソフトでマクロを組み・・・

このような作業はもう必要ありません。

日額表の税計算はhibarai Engineが自動で行います。

給与承認

給与承認

締め処理状況

データ削除

社保支払実績

給与承認 (給与額の最終確認)

対象期間	開始年月日	2020年8月7日
	終了年月日	2020年8月13日
給与支払対象者数		1人
社保対象者数		1人
支払総額		83,443円

番号	現場コード	現場名	アルバイトコード	アルバイト名	給与日付	社会保険料 (単位:円)					所得税	差引金額	詳細
						健康	介護	厚生年金	厚生年金基金	雇用			
1	100000	テスト会場	666666	テスト三郎	2020-08-07	673	114	1,213		30	205	7,765円	詳細
2	100000	テスト会場	666666	テスト三郎	2020-08-08	673	114	1,213		30	205	7,765円	詳細
3	100000	テスト会場	666666	テスト三郎	2020-08-09	673	114	1,213		37	315	10,148円	詳細
4	100000	テスト会場	666666	テスト三郎	2020-08-10	673	114	1,213		30	205	7,765円	詳細

承認

戻る

番号	現場コード	現場名	アルバイトコード	アルバイト名	給与日付	社会保険料(単位:円)					所得税	差引金額	
						健康	介護	厚生年金	厚生年金基金	雇用			
1	100000	テスト会場	666666	テスト三郎	2020-08-07	673	114	1,213		30	205	7,765円	詳細

健康保険・厚生年金保険・厚生年金基金・介護保険は、日払い・週払い・月払いともに月額徴収金額しか決まっておりません。

月1回払いの場合、給与支給時に全額控除する方法が一般的です。

日払い・週払いの場合、1日分の給与では徴収しきれませんので、分割徴収を行います。

hibarai Engineでは日毎の徴収金額を設定することにより、分割徴収を自動で行います。

例)

1日辺り控除全体の2000円を徴収

又は30%を徴収など

給与明細名	企業名	所属現場名	アルバイトコード	氏名
2020年08月07日分給与明細	株式会社オープンループパートナーズ	テスト会場	666666	テスト三郎

[illegible]

日毎の明細を確認しながら処理が出来る。ミスを最小限に

hibarai Engine は全てのデータ単位が日毎に保持するように設計されております。

勤怠データの締め処理、給与計算の処理画面では日毎のデータに対して行います。

日額表の税計算を正しく自動化
※甲乙丙欄は個人マスタにて設定

日払い給与の支給現金・銀行振込 両方に対応

2パターンの支給方法に対応しています。

銀行振込は全銀データを自動作成しますので、そのままネットバンキングへ送信可能です。

給与支払

全銀データ取出 現金支給

全銀データ取出口

2020年8月7日 ~ 2020年8月14日

支払区分: **日払** 週払 月払 月2回払 月3回払

開始 解除

全銀データ取出口

全銀データ取出口作業

2020年8月7日 ~ 2020年8月14日

振込指定日: 2020年8月26日 取出口

☐ 一度全銀データにした給与も送信ファイルに含める

☐ 年末調整金額を含む

☐ 一度全銀データにした年末調整金額を含む

の全銀データ取出口を **まとめて取出口**

作成期間は最小で1日から指定可能です。

日払い者や週払い者などをチェックし、**過払いを抑止します。**

給与支払

全銀データ取出 現金支給

全銀データファイル指定確認画面

対象期間: 開始年月日 2020年8月7日 終了年月日 2020年8月14日

振込指定日: 2020年8月26日

一度全銀データにした給与も送信ファイルに含める: 含まない

年末調整金額を含む: 含まない

一度全銀データにした年末調整金額を含む: 含まない

全銀データファイルの確認

番号	振込元法人口座名	振込先アルバイト口座名	振込口座種別	振込口座処理フラグ	振込区分	指定日	全銀データファイル名	会計数	合計金額
1	みなと銀行	金種別	支店名	○	給与振込	2020年8月26日	66.1.1.みなと銀行.txt	2	80,116
									総振込額
									80,116

銀行振込給与の確認


番号	P/Aコード	P/A名	現場コード	現場名	給与生成日	振込先銀行情報	振込コード	支店コード	支店名	振込振込額
1	111111	テスト太郎	100000	テスト会場	2020年8月7日	0005	三菱UFJ	180	日暮里	10,455
2	111111	テスト太郎	100000	テスト会場	2020年8月8日	0005	三菱UFJ	180	日暮里	8,000
3	111111	テスト太郎	100000	テスト会場	2020年8月9日	0005	三菱UFJ	180	日暮里	8,000
4	111111	テスト太郎	100000	テスト会場	2020年8月10日	0005	三菱UFJ	180	日暮里	10,937
5	222222	テスト太郎	100000	テスト会場	2020年8月7日	0009	三井住友	755	川崎	8,400
6	222222	テスト太郎	100000	テスト会場	2020年8月8日	0009	三井住友	755	川崎	17,529
7	222222	テスト太郎	100000	テスト会場	2020年8月9日	0009	三井住友	755	川崎	8,400
8	222222	テスト太郎	100000	テスト会場	2020年8月10日	0009	三井住友	755	川崎	8,400
										合計値
										80,116

localhostから全銀データ.zipを開くか、または保存しますか?

ファイルを開く(O) 保存(S) キャンセル(C)

全銀データの作成はワンクリック

作成したデータはネットバンキングへ



現金支給では判取表 金種別一覧表 受領書の出力に対応しています。

管理帳票を支給時に出力し、**ミス発生の抑止、日々の業務負担を軽減します。**

給与支払

全銀データ取出 現金支給

現金支給指定確認画面

対象期間: 開始年月日 2020年8月7日 終了年月日 2020年8月25日

企業名: 株式会社オープンループパートナーズ

一度現金支給した給与も含む: 含まない

年末調整金額を含む: 含まない

一度現金支給した年末調整金額も含む: 含まない

現金支給給与の確認

番号	P/Aコード	P/A名	現場コード	現場名	給与生成日	現金支給額
1	666666	テスト太郎	100000	テスト会場	2020年8月7日	7,765
2	666666	テスト太郎	100000	テスト会場	2020年8月8日	7,765
3	666666	テスト太郎	100000	テスト会場	2020年8月9日	10,148
4	666666	テスト太郎	100000	テスト会場	2020年8月10日	7,765
5	666666	テスト太郎	100000	テスト会場	2020年8月12日	7,765
6	777777	テスト太郎	100000	テスト会場	2020年8月7日	28,104
7	777777	テスト太郎	100000	テスト会場	2020年8月8日	28,104
8	777777	テスト太郎	100000	テスト会場	2020年8月9日	28,104
9	777777	テスト太郎	100000	テスト会場	2020年8月10日	28,104
						合計
						153,624

支払日: 2020年8月26日

判取表 金種別一覧表出力 受領書出力 ログを解除する 検索画面に戻る 指定画面に戻る

判取表

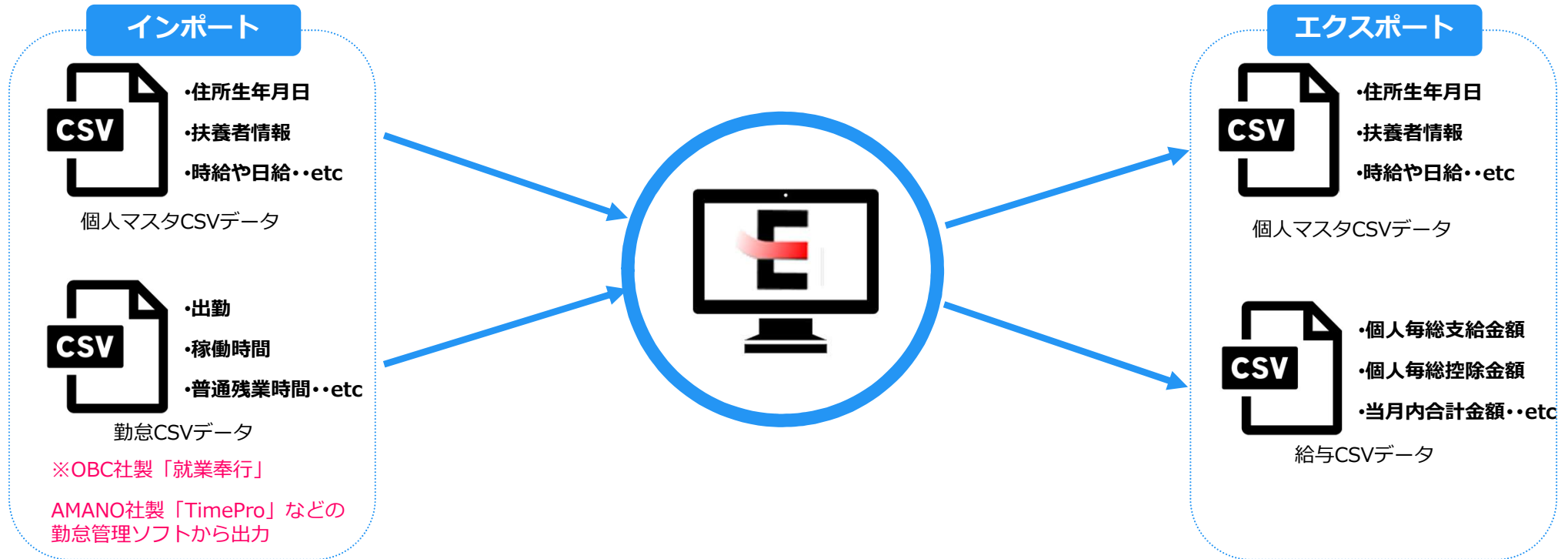
金種別一覧表

受領書 (押印箇所所有)

CSV連携 更に利便性UP

多様なインポート、エクスポートに対応しています。

現在お使いのソフトウェア、導入予定の他ソフトウェアと同時運用が可能です。



エクスポートデータの利用例

- ・新規導入したソフトウェアへ個人マスタデータを連携
- ・別給与ソフトウェアへ給与CSVデータを連携、アルバイトパート従業員関わらず給与情報を一元管理 ※1

※1 OBC社製「給与奉行」 PCA社製「PCA給与」と豊富な連携実績があります

給与初期設定 登録給与科目 法人口座管理 振込条件管理 社会保障設定 入力出力設定 操作履歴表示 管理ツール			
検索条件	アルバイト	取得条件を削除	取得条件一覧に戻る
検索数	68		
★ 取得条件名	アルバイト		
ソート順1	なし		
ソート順2	なし		
ソート順3	なし		
★ 区切符	カンマ区切り		
★ エスケープ方法種別	Excel形式のcsvエスケープの解釈を行う(データが無い時は何もしない)		
★ タイトル付区分	タイトルを埋め込む		
★ 圧縮区分	圧縮しない		
★ 日付種別	YYYYMMDD		
★ 時間種別	HHMMSS		
CSV列番号	項目名	項目名	項目名
1列目	アルバイトコード	アルバイトコード	アルバイトコード
2列目	アカウント	アカウント	アカウント
3列目	パスワード	パスワード	パスワード
4列目	氏名	氏名	氏名
5列目	氏名カナ	氏名カナ	氏名カナ
6列目	所属現場コード	所属現場コード	所属現場コード
7列目	旧項目(雇用区分)	旧項目(雇用区分)	旧項目(雇用区分)
8列目	勤務開始日	勤務開始日	勤務開始日
9列目	有効年月日	有効年月日	有効年月日
10列目	性別	性別	性別
11列目	生年月日	生年月日	生年月日
12列目	住所	住所	住所
13列目	住所カナ	住所カナ	住所カナ
14列目	住所コード	住所コード	住所コード

CSVデータのエクスポートは列番号、項目名称の編集が可能です。インポート
予定のソフトウェアの仕様に合わせることが可能です。

その他日付種別表示設定、時間種別設定、空白のエスケープ設定など幅広く設定
出来ます。

年末調整機能 搭載

年に一度の処理をスピーディーに、正確に。

保険料や配偶者情報を入力・処理実行をするだけで、過不足金額を自動計算します。

12月末日まで給与が確定せず、1月に入ってからの入力でもOKです。

● 年末調整

年末調整履歴 年末調整設定 年末調整処理 年末調整給与化 解除処理

処理区分 全部

番号	アルバイト名	アルバイトコード	新生命保険料	旧生命保険料	介護医療保険料	新個人年金保険料	旧個人年金保険料	地震保険料	旧長期損害保険料	国民年金支払額	社保申告控除分	小規模共済掛金
1	テスト太郎	11111	98334 円	円	円	110091 円	円	145222 円	円	円	円	円
2	テスト次郎	22222	72224 円	円	34003 円	45332 円	円	12384 円	円	円	円	円

2020年分年末調整処理確認画面																			
処理区分		全部		企業名		株式会社オーパルレポートナース													
番号	アルバイト名	アルバイトコード	年間給与総支払額	給与所得と世帯主の所得とを対する所得調整控除額	配偶者所得控除額	所得金額調整控除額	年間給与総支払額	配偶者所得控除額	所得金額調整控除額	給与総支払額合計	税額調整控除合計	給与所得控除額の金額	給与所得控除額の金額	配偶者所得控除額	所得控除額の合計	所得控除額の合計	差引課税給与所得金額	差引課税給与所得金額	年末調整額
1	テスト太郎	11111	3,073,000円	0円	0円	0円	1,208,684円			3,073,000円	1,208,684円	2,070,400円	0円		32,500円	48,000円	512,500円	1,557,000円	77,880円
2	テスト次郎	22222	43,000円	0円	0円	0円	327円			43,000円	327円				32,500円	48,000円	512,500円	0円	0円

確定 戻る

本人及び配偶者の合計所得見積額を入力すると、配偶者控除額を自動計算

手計算の必要なく、正確に処理が可能

※年末調整の処理方法

月払いの場合、年末調整の結果還付又は不足した金額を12月の給与に反映させることが一般的ですが、日払い・週払いで年末まで勤務している場合、アルバイトの所得が年末まで確定しません。

日払い・週払いの場合、年末調整結果の反映は1月にはいつてから行います。

その際、hibarai Engineでは

何月何日に年末調整結果を給与年調又は単独年調で反映させるという指定を行うことが出来ます。

また、不足金を給与から控除する場合に1日分の給与で控除しきれない場合、自動で次回給与へ分割徴収させることができます。

源泉徴収票出力 対応

マイナンバー入りの源泉徴収票をカンタン出力。pdf出力により専用紙は不要です。（枠の有無を選択可）

過去年度分や退職者分の出力も可能です。

源泉徴収票

マイナンバー入りの源泉徴収票をカンタン出力。

給与支払報告書

給与支払報告書をカンタン出力。

源泉徴収簿

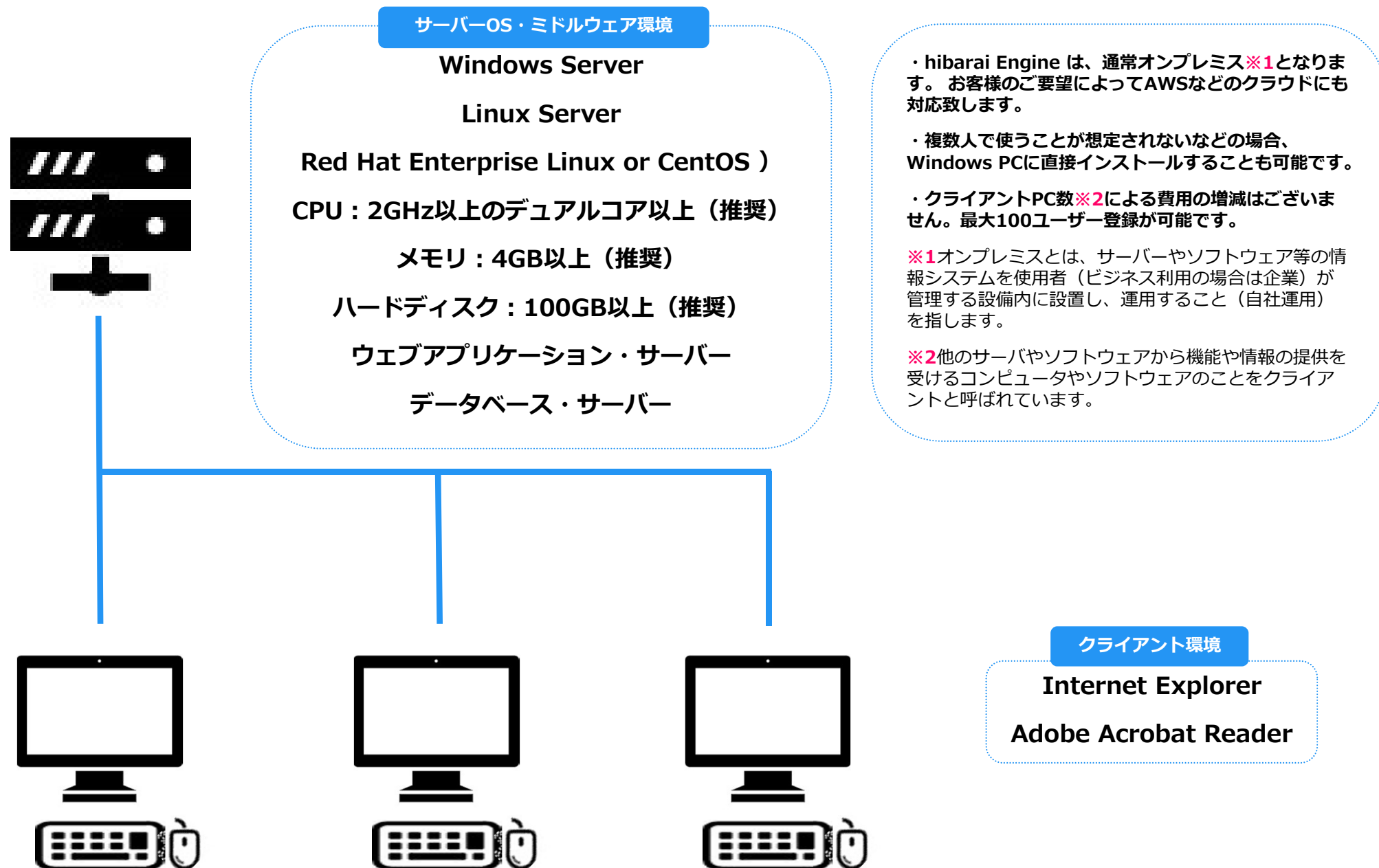
源泉徴収簿をカンタン出力。



法改正アップデート対応

税額表の更新などは弊社対応。

再セットアップなどの作業は必要ございません。



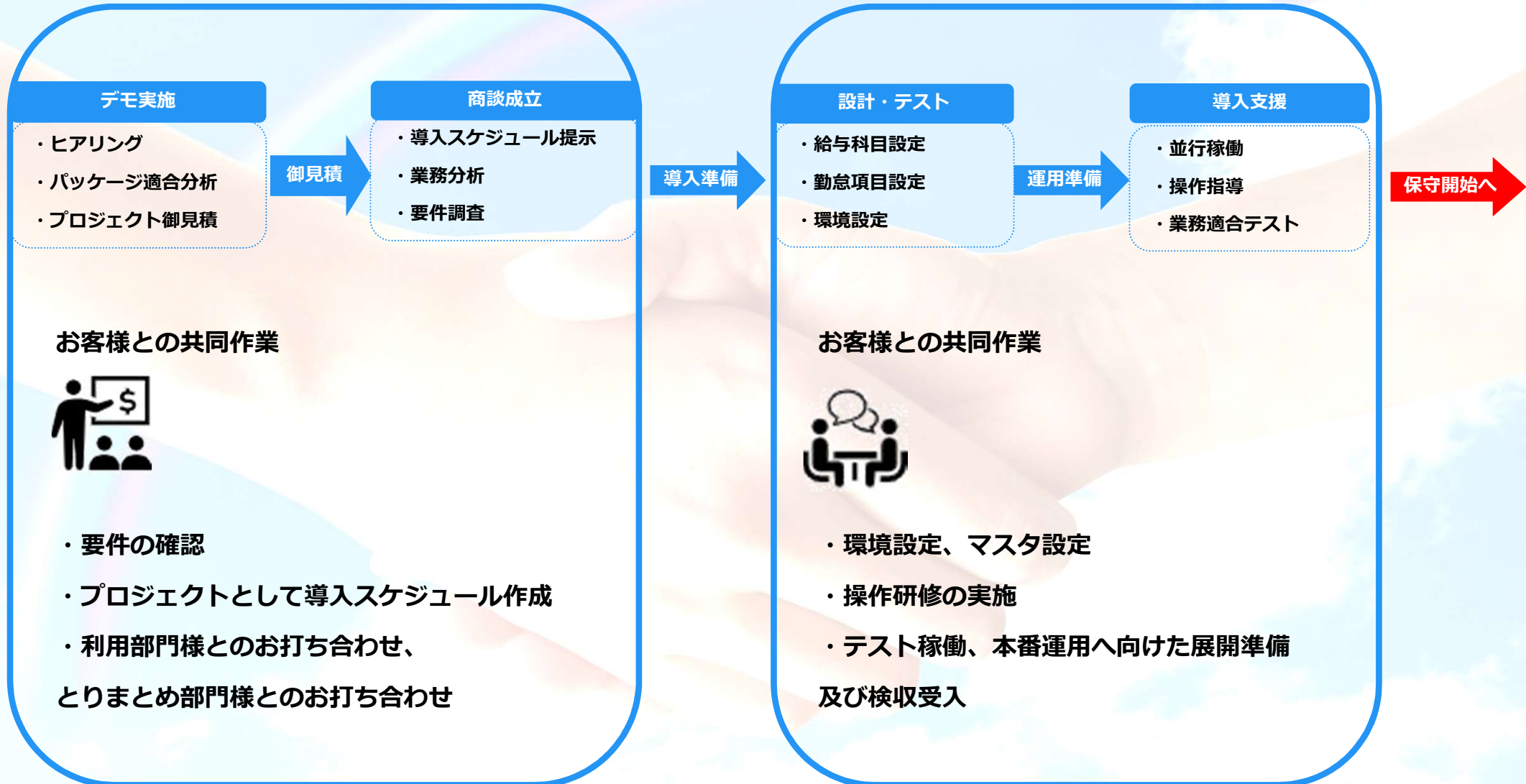
基本仕様

管理可能処理人数	2,000 名／日を処理人数上限。 1 部門（現場）では100名／日が処理人数上限	保険料	健康保険（基本・特定）・厚生年金保険・介護保険・厚生年金基金の保険料を設定可能 雇用保険：一般事業、農林水産事業・清酒製造業、建設事業から選択
処理単位	1月1日～12月31日（日単位及び日の期間指定にて処理可能）	課税・非課税手 当	給与20項目に対して自由に設定可能
給与区分	時給 日給	ファームバンキ ング対応	全銀協制定フォーマットで銀行振込用ファームバンキング対応データを作成
部門（現場）登録件数	1,000 件	汎用データ作成 （エクスポート）	アルバイト情報、管理者情報、給与（年末調整、社会保険含む）、勤怠情報を選択し TEXTデータ（2 種類）にて抽出可能
ユーザー取扱権限数	100名		
会社銀行登録件数	最大100行	汎用データ受入 （インポート）	勤怠、アルバイト情報、管理者情報を選択しTEXTデータ（2 種類）にて受入可能 ※弊社通信規約規定有り
給与体系	給与体系を使用することによって、残業割増率、項目名などが設定可能。 設定作業者はオープンループパートナーズとする		
給与支給項目	20項目	企業管理	企業基本情報の変更、給与項目の追加・削除・名称変更、金融機関情報の追加・削除
給与控除項目	20項目（健康保険料、基本保険料、特定保険料、介護保険料、厚生年金保 険、厚生年金基金、雇用保険料、所得税を含む）	社会保険計算	定率及び定額にて設定を行い日々計算可能
通勤費	勤務毎の金額を設定可能、定期代として設定した日に毎月支払可能	年末調整計算	給与年調、単独年調
搭載辞書	銀行支店辞書・市町村辞書・郵便番号辞書	所得税	日額表（甲欄、乙欄、丙欄）・月額表（甲欄、乙欄）・非計算・定率を個人別に設定可 能
計算式給与項目	一部の項目を除き、計算式による自動算出が可能。 設定作業者はオープンループパートナーズとする	管理用帳票	源泉徴収票、源泉徴収簿、賃金台帳、金種表の帳票作成及び閲覧可能
計算式端数処理	基本給、残業手当、減額金、計算式による計算結果のそれぞれについて、切 り上げ、四捨五入、切り捨てを選択。	給与支払い体系	日払い 週払い 月払い 月2回払い 月3回払い
支払方法	支給方法：現金、振込、口座名義の設定可能		

導入までの具体的な流れ

特殊な給与計算方法、支払い方法、何でもご相談ください。

経験豊かな弊社スタッフがご対応致します。



hibarai Engine

1システム

¥800,000

年間保守

¥240,000

※1システム辺りの料金になります。インストールするサーバが2台の場合、2システム分の料金になります。操作するクライアント数によって料金の変動はございません。カスタマイズの有無によって1システム料金、年間保守の料金が異なります。1か月に作成する総明細数が3,000以上の場合は料金が異なります。詳細は弊社営業担当までお問合せください。

保守に含まれています

変化に対応

- ・ 銀行マスタ更新 作業
- ・ 住所マスタ更新 作業

バージョンアップ

- ・ 税制改正への対応
- ・ IT変化への対応

充実サポート

- ・ TEL FAX WEB問い合わせ対応
- ・ 遠隔サポート
- ・ 法改正時、保険料率変更時の情報提供
- ・ ソフト本体インストール、関連ミドルウェアセットアップ

短期間で導入、運用までスムーズに。

操作研修を用意



操作研修

¥150,000

※3時間×1回の料金になります。操作研修以降のサポートは自動的に年間保守に含まれる遠隔サポートに切り替わります。訪問に関わる交通費は都度御見積になります。

導入システムの活用に向けて、操作方法を短時間で完全習得して頂くサービスです。

ご希望のお時間に、ご希望の場所へ経験豊かなコンサルタントを派遣致します。

hibarai Engineはお客様のお声を反映しながら、機能改善を継続的に行っております。

本資料の機能やUIは予告なく機能向上を目的として変更することがございます。予めご了承ください。

お問い合わせ先は・・・

株式会社オープンループパートナーズ
<http://www.olp.co.jp/>

東京都新宿区新宿4-3-17 FORECAST 新宿 SOUTH7F

TEL : 03-5368-3789 FAX : 03-5368-3796

日払い 1件/

¥100

週払い 1件/

¥300

※1件辺りの料金になります。表示は弊社が指定するCSVデータフォーマットの費用になります。データ化されていない出勤簿も承れますが、表示の費用とは異なります。全銀データは作成後お客様へご提出いたします。ネットバンキングへの送信はお客様ご自身で御願ひ致します。詳細は弊社営業担当までお問合せください。

給与計算代行とは？

勤怠データ入力、給与計算、全銀データ作成を

弊社がお客様に代わり作業を致します。

メリット

- ・ 初期費用を抑えることが出来る
- ・ 必要な時のみ利用することが出来る
- ・ 日払い・週払いスタッフの募集が可能
- ・ 繁忙時期など、業務の一時負荷を軽減
- ・ 担当者入替わり（又は変更）に依存せず、処理工数を減らす

導入の流れ

必要資料・データのご提出

給与計算に必要な下記資料・データをご提出下さい。

振り込み元口座情報、ネットバンキング用送信コード、事業所整理番号、法人番号

個人マスタ情報

- ・ 入社退社の情報、生年月日、扶養家族・住所
- ・ 給与振込先口座、時給額、甲乙丙区分



導入

頂いたデータに基づいて給与額を算出いたします。



「勤務時間」「残業時間」「深夜時間数」など弊社が指定する項目に記載があるデータを下記サイクルに沿ってご提出下さい。

日払いの場合・・・ご提出頂いた日(正午まで)を基準に2営業日後の11：00までに納品

週払いの場合・・・金曜日締め、翌週木曜日の11：00までに納品



納品

全銀データ（全銀協指定フォーマット/ファームバンキングデータ対応）

※個人宛への給与明細郵送、Eメール送信サービスは別途受け付けております。