


























【図中区画】*各葉表裏を12区画に分ける。右上から横に数字を振る。

3	2	1
6	5	4
9	8	7
12	11	10

【図記号】

数字(入力用)	説明1	説明2	図中記号	図中記号説明	備考
0	[なし]		なし	なし	
1	水			河川	黒い河川
2	故瀆			(
3	注所叙有誤者			(
4	山谷			へへ	
5	陂澤			綿菓子	湖・池など
6	北魏	州		二重四角	
7	北魏	郡		一重四角	
8	北魏	縣		丸	
9	故城	州郡		黒四角	
10	故城	縣		黒丸	
11	故城	州廢而郡縣存者		枠太四角	
12	故城	州存而郡縣廢者		四角中に黒小四角	
13	故城	州郡存而縣廢者		二重四角中に黒小丸	
14	故城	郡存而縣廢者		四角中に黒丸	
15	故城	郡廢而縣存者		黒四角中に白丸	
16	故城	其他地名及亭臺等		小黒丸	
17				菱形	朱のみ
18				二重菱形	朱のみ
19				縦長四角	朱のみ
20		橋・津・梁・桁		河川を横断する長四角	墨のみ
21		井		菱形	墨のみ
22		長城		城型	
23		土州		縦棒	朱のみ
24		陵		横棒に盛り土	
25		門		開口部	