



# 質問ジェネレータ

2022年 1月作成版

質問ジェネレータ

質問生成 質問投稿 投稿登録 ログイン

質問を生成する

質問内容

一億円もらったらどうする？

評価: 3.00 投稿者: 運営さん

質問を生成する

質問生成オプション

質問属性

真面目 おもしろ

下ネタ

含まない 含む

評価



## 目次

### 0.はじめに

### 1.使い方

### 2.その他仕様

### 3.ツール・参考資料

### 0.はじめに

①「質問ジェネレータ」とは...	3
②画面遷移図	4
③ユーザーとデータベースの関係	5

### 1.請求する時

①質問生成	6
②質問投稿	7
③ログイン・会員登録	8

### 2.その他仕様

### 3.ツール・参考資料



質問ジェネレータ

2022年 1月作成版

0

章

はじめに

0.はじめに


1.使い方

2.その他仕様

3.ツール・参考資料

「質問ジェネレータ」とは...

話題がない...気まずい...



会話の話題を提供する  
Webアプリ





# 質問ジェネレータ

2022年 1月作成版

# 0

## 章

# はじめに

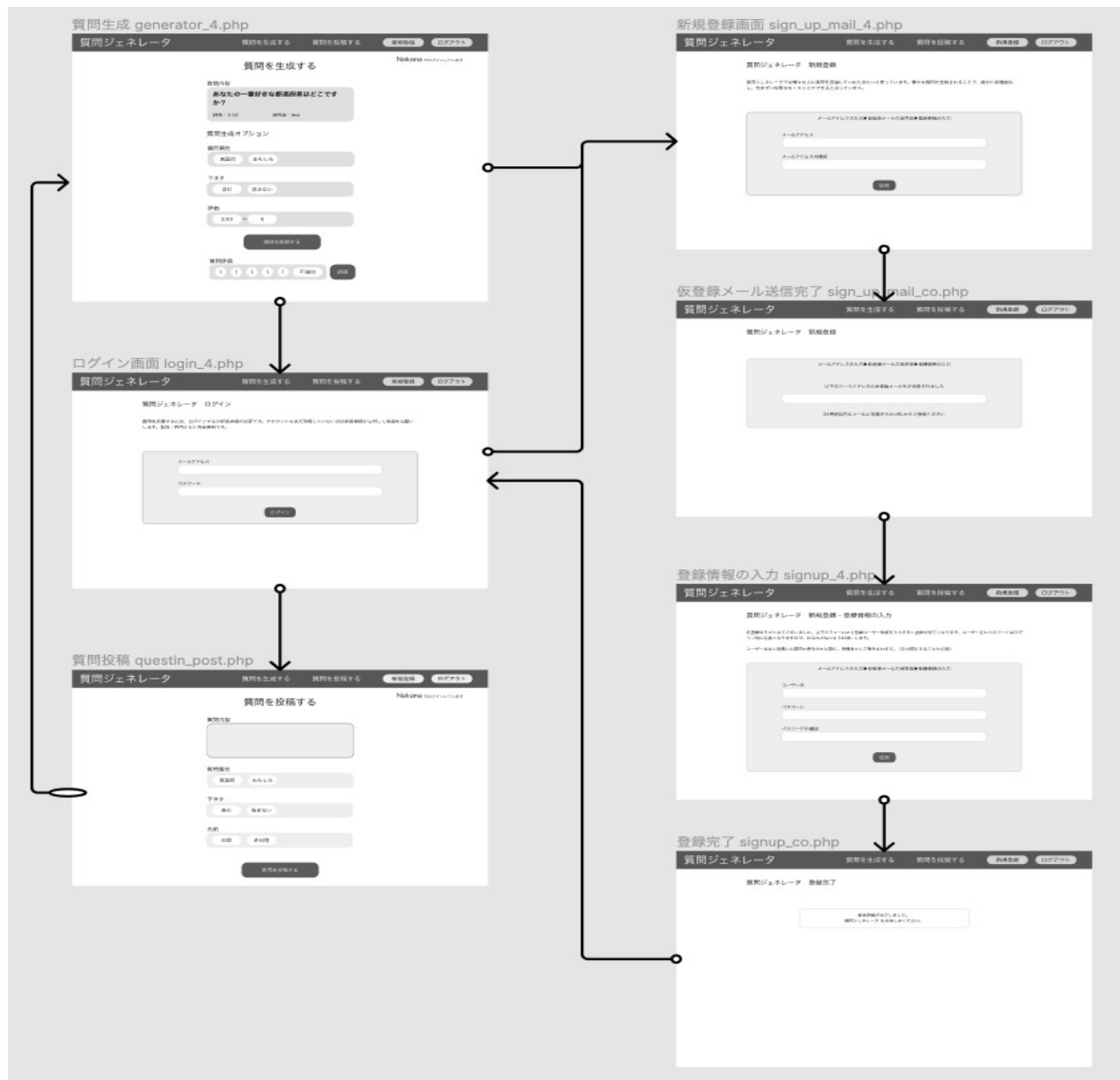
## 0.はじめに

## 1.使い方

## 2.その他仕様

## 3.ツール・参考資料

## 画面遷移図





質問ジェネレータ

2022年 1月作成版

0

章

はじめに

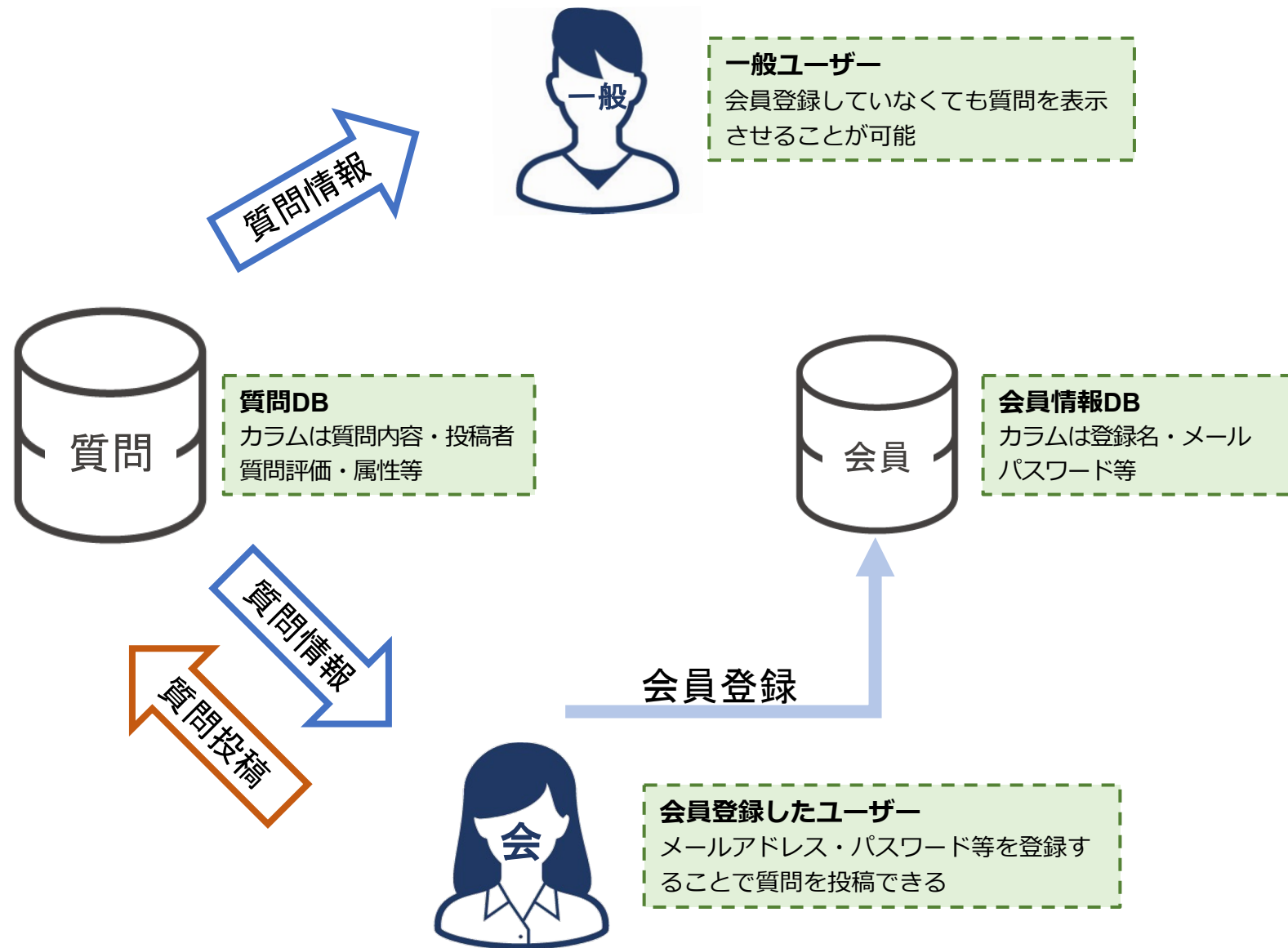
0.はじめに

1.使い方

2.その他仕様

3.ツール・参考資料

## ユーザーとデータベースの関係





## 1

### 章

## 使い方

### 0.はじめに

### 1.使い方

### 2.その他仕様

### 3.ツール・参考資料

## 使い方 ①質問生成

The screenshot shows a mobile app interface for generating questions. It includes a title bar, a main content area with a question input field, a 'Generate Question' button, a 'Question Generation Options' section with filters for 'Question Attributes' (Serious/Funny), 'Under the Net' (Exclude/Include), and 'Evaluation' (0-5), and a 'Question Evaluation' section with radio buttons for ratings 5, 4, 3, 2, 1, and 'Inappropriate', plus an 'Evaluate' button. Callouts highlight the 'Generate Question' button, the 'Question Generation Options' section, and the 'Evaluate' button.

質問を生成する

質問内容

好きな食べ物はなんですか？

評価：3.00 投稿者：運営さん

質問を生成する

質問生成オプション

質問属性

真面目 おもしろ

下ネタ

含まない 含む

評価

0 ~ 5

質問評価

5 4 3 2 1 不適切 評価

### 【質問生成】

「生成ボタン」を押すことでDBに登録された質問をランダムで表示

### 【質問生成オプション】

3つの条件を指定して、表示させる質問を絞り込むことができる

### 【質問評価】

6つのラジオボタンから評価を選択可能。不適切評価された質問は運営により削除される



# 1

## 章

### 使い方

0.はじめに

1.使い方

2.その他仕様

3.ツール・参考資料

## 使い方 ②質問投稿（ログインが必要 p8記載）

### 【質問記入】

投稿する質問を記入する

### 【質問属性】

p6の質問生成オプションでの検索条件はこれで決まる

### 【名前の表示】

質問が表示される際に、投稿者の名前を表示するかを設定する



# 質問ジェネレータ

2022年 1月作成版

## 1

## 章

## 使い方

### 0.はじめに

### 1.使い方

### 2.その他仕様

### 3.ツール・参考資料

## 使い方 ③ログイン ・ 会員登録

### ログインページ

質問ジェネレータ ログイン

質問を投稿するには、ログインするか新規登録が必要です。アカウントをまだ取得していない方は **新規登録** から新しく登録をお願いします。登録・利用ともに完全無料です。

メールアドレス

パスワード

ログイン

登録した情報を入力してログイン

### 本登録

メールアドレスの入力 ▶ 仮登録メールの送受信 ▶ 登録情報の入力

ユーザー名

パスワード

パスワードの確認

送信

③ユーザー名・パスワードを入力して送信を**クリック** → 会員登録完了

### 新規登録

メールアドレスの入力 ▶ 仮登録メールの送受信 ▶ 登録情報の入力

メールアドレス

test@gmail.com

メールアドレスの確認

test@gmail.com

送信

①**新規登録**をクリックして登録する  
メールアドレスを入力  
送信を**クリック**

### メール

【質問ジェネレータ】仮登録完了メール

質問ジェネレータ <tb.naka.tesuto@gmail.com>

To 自分

この度は「質問ジェネレータ」に仮会員登録して頂きまして誠にありがとうございます。

ご本人様確認のため、下記URLへ「24時間以内」にアクセスしアカウントの本登録を完了させて下さい。

【質問ジェネレータ 登録確認ページ】

[http://localhost:8888/generator\\_4/signup\\_4.php?urltoken=72f0a777f5c8b8998b51078b](http://localhost:8888/generator_4/signup_4.php?urltoken=72f0a777f5c8b8998b51078b)

※当メール送信後、24時間を超過しますと、セキュリティ保持のため有効期限切れとなりその場合は再度、最初からお手続きをお願い致します。

②送信されたメールに書かれたリンクを24時間以内に**クリック**





質問ジェネレータ

2022年 1月作成版

2

章

その他仕様

0.はじめに

1.使い方

2.その他仕様

3.ツール・参考資料

レスポンス対応

スマホ版(横幅480px以下)

PC版(横幅481px以上)





# 3

## 章

### 参考資料

0.はじめに

1.使い方

2.その他仕様

3.ツール・参考資料

## ツール・参考資料

使用言語

PHP、SQL、HTML、CSS

コードエディター

Visual Studio Code

サーバー

MAMP

デザインアプリ

Figma、Responsively

デザイン参考サイト

[ボケて](#)、[コロモー](#)等

参考資料

[TECH-BASE\(長期インターンシップ運営\)](#)

[TechAcademyマガジン](#)

[Qiita](#)

[しばぶーのIT大学](#)

[徳田 啓【プログラミング学習チャンネル】](#)

等