



Proyecto: Ecomax



Materia:

Técnicas de programación.

Nombre de Empresa:

Ecomax.

Grupo:

Fernandez Dalma 38.708.767

Mamani Osman 94



Torres Federico 39.709.073



Manual de Instalación

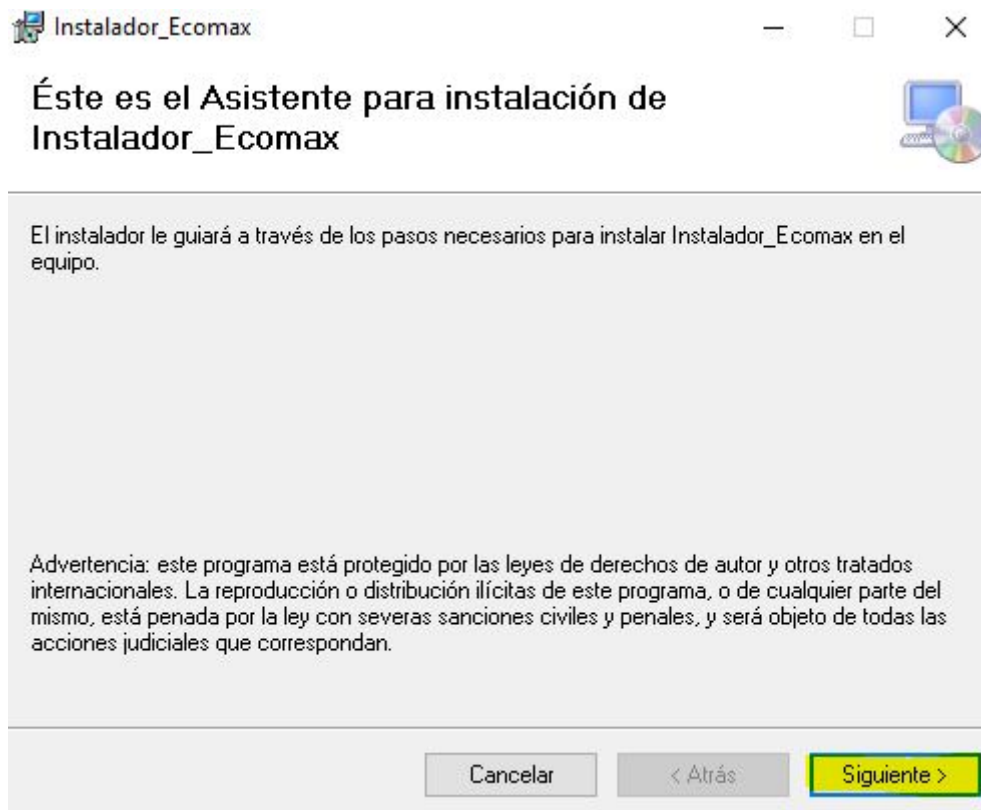
1º Paso:

Seleccionamos el instalador y damos doble click

Nombre	Fecha de modif... Fecha de modificación	Tipo	Tamaño
 Instalador_Ecomax.msi	24/6/2019 03:59	Paquete de Windo...	1.854 KB
 setup.exe	24/6/2019 03:59	Aplicación	788 KB

2º Paso:

Seguimos las instrucciones del instalador (Se mostrará el paso a paso, donde se mostrará en amarillo en donde hay que clicar)



Seleccionar carpeta de instalación



El instalador instalará Instalador_Ecomax en la siguiente carpeta.

Para instalarlo en esta carpeta haga clic en "Siguiente". Para instalarlo en una carpeta distinta haga clic en "Examinar".

Carpeta:

C:\Program Files\Default Company Name\Instalador_Ecomax\

Examinar...

Espacio en disco...

Instalar Instalador_Ecomax sólo para este usuario o para todos los usuarios de este equipo:

- ☐ Para todos los usuarios
☒ Sólo para este usuario

Cancelar

< Atrás

Siguiente >

Confirmar instalación



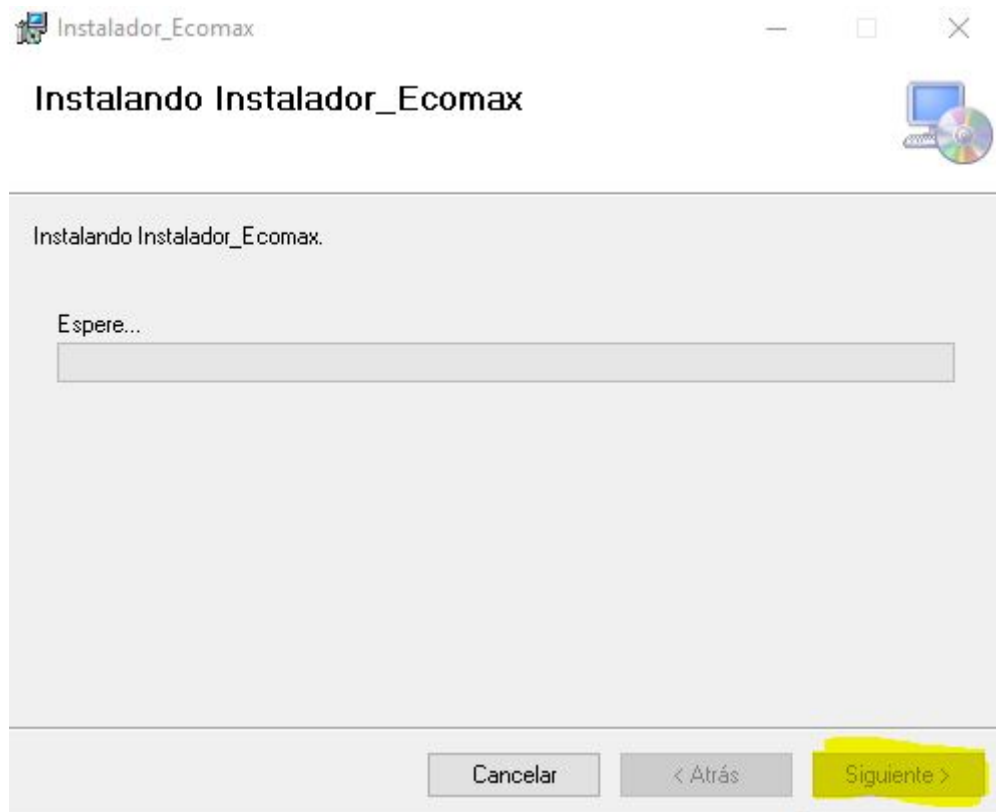
El instalador está listo para instalar Instalador_Ecomax en el equipo.

Haga clic en "Siguiente" para iniciar la instalación.

Cancelar

< Atrás

Siguiente >



3º Paso:

Una vez finalizada la instalación ponemos Finalizar y ya podremos usar nuestro programa.