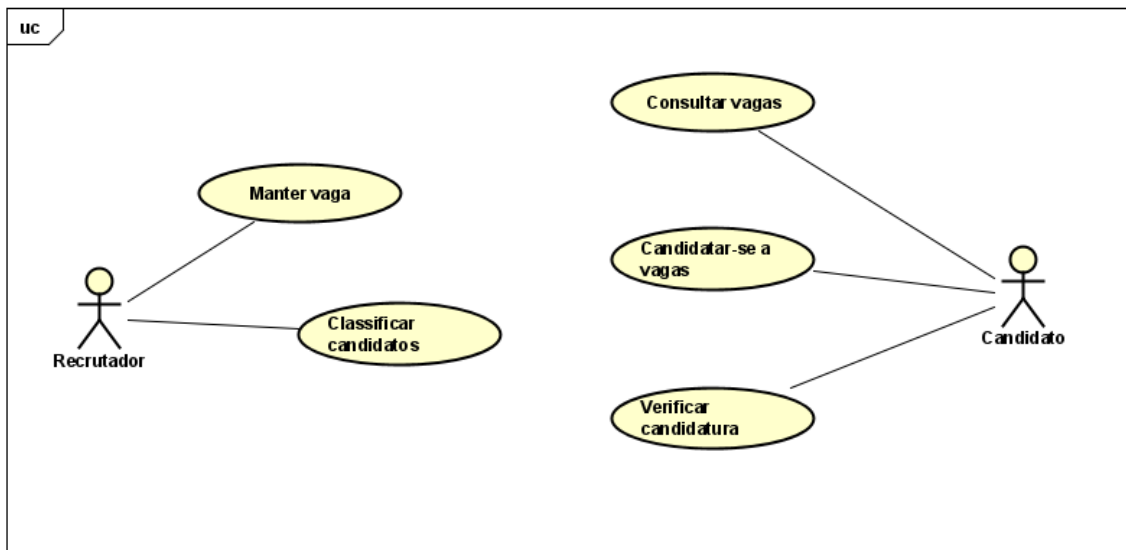


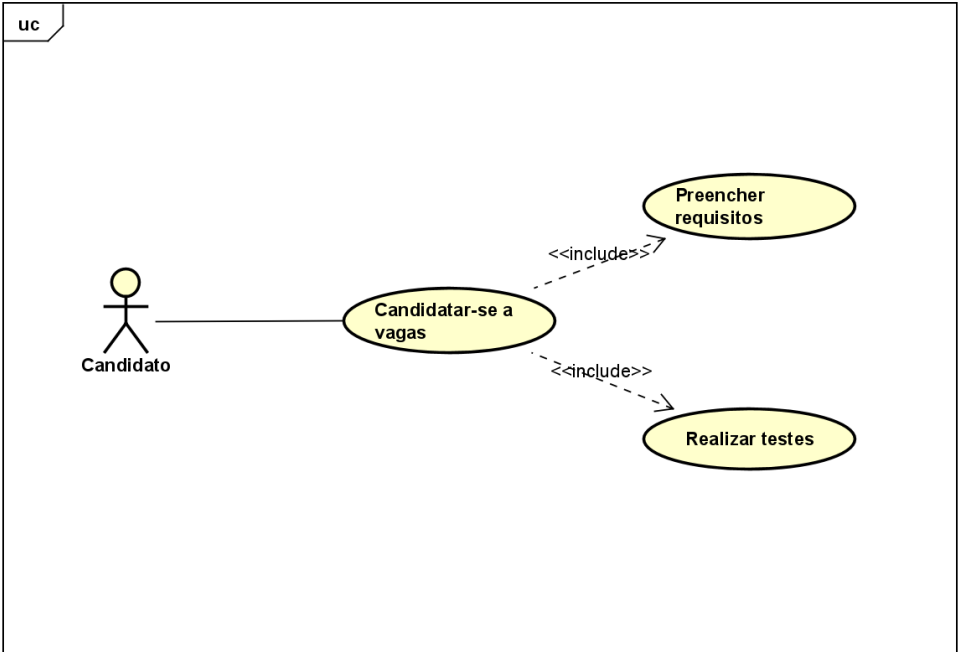
RM86358 - Bianca Nunes Ferraz Cabral
RM86364 - Lennyk Macedo dos Santos
RM86378 - Lucas Ferreira Gonçalves
RM86350 - Micaela Mota Santos
RM84530 - Nalita Tsu Kao

B2W Recruta

UC Principal

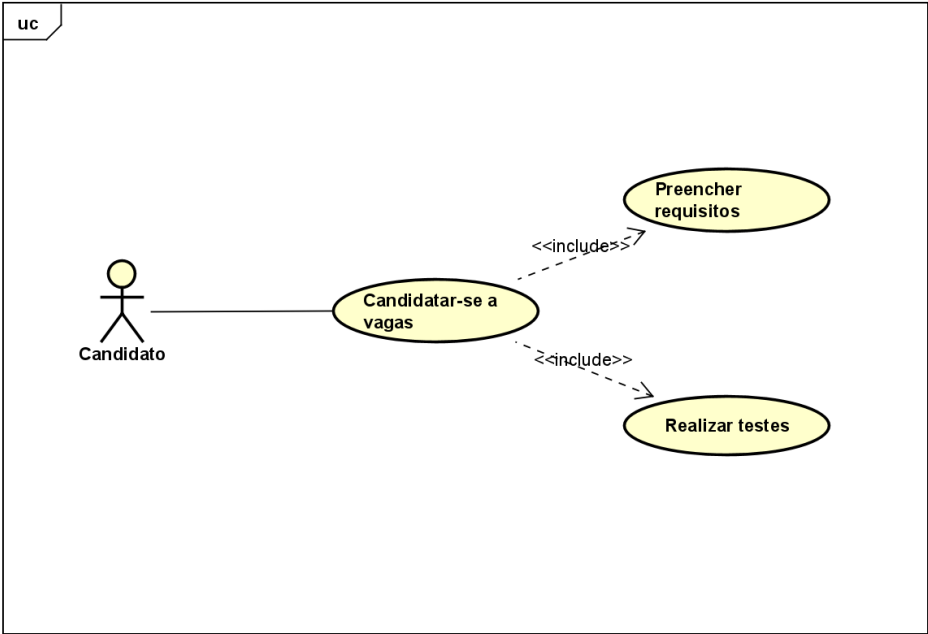


UC Manter Vaga



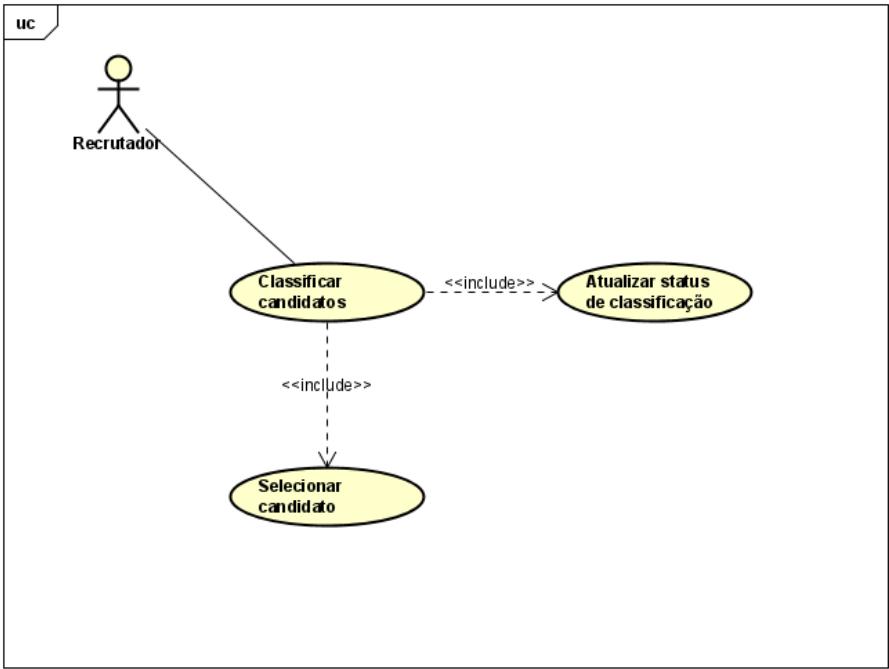
Candidatar-se a vagas / UseCase Description	
ITEM	VALUE
UseCase	Candidatar-se a vagas
Summary	Visualizar as vagas disponíveis e caso o candidato tenha interesse candidatar a vaga, registrar dados do candidato, como seus dados pessoais e currículo e mostrar uma opção de realizar teste pela vaga.
Actor	Candidato
Precondition	Candidato ter um perfil criado dentro do sistema B2W Recruta.
Postcondition	Enviar currículo e registro dos dados, sejam eles experiências, conhecimentos, nome, rg, cpf, endereço, email, telefone, idade e posteriormente os resultados do seu teste, com a indicação das notas e pesos dos requisitos, informação de acesso exclusivo ao Recrutadores.
Base Sequence	1. Ator: Candidato acessa vaga selecionada no qual tem o interesse. 2. Ator: Ator se candidata a vaga. [A1] 3. Executar UC - Preencher Requisitos. 4. Executar UC - Realizar teste. 5. Encerrar UC.
Branch Sequence	A1 - Candidato pode não se candidatar a vaga caso não seja de seu interesse, deste modo nada é solicitado.
Exception Sequence	
Sub UseCase	Preencher requisitos, Realizar testes
Note	

UC Candidatar-se à Vagas



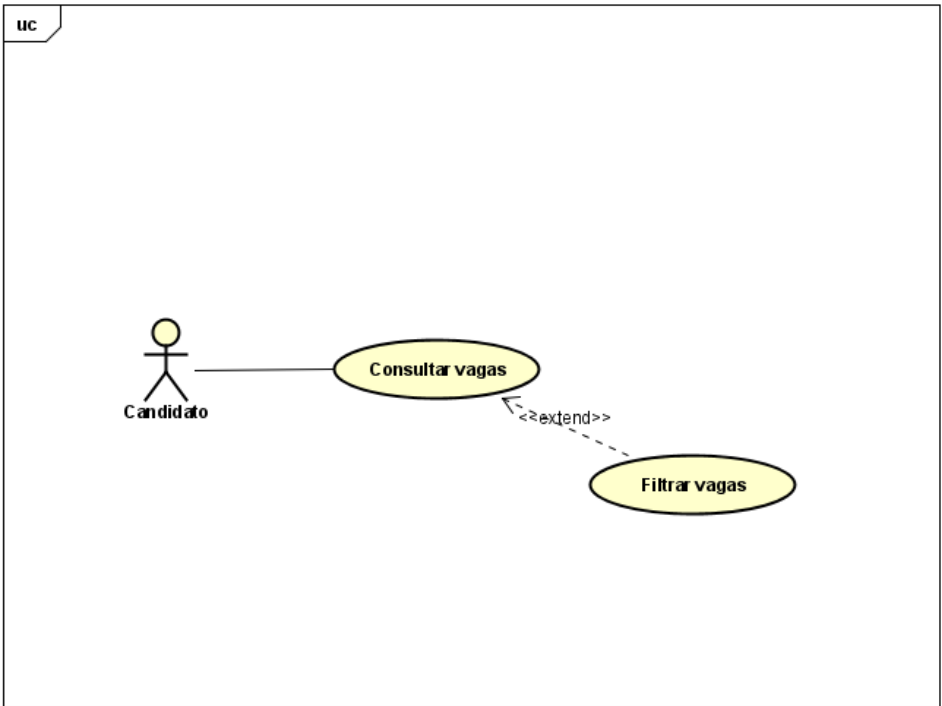
Candidatar-se a vagas / UseCase Description	
ITEM	VALUE
UseCase	Candidatar-se a vagas
Summary	Visualizar as vagas disponíveis e caso o candidato tenha interesse candidatar a vaga, registrar dados do candidato, como seus dados pessoais e currículo e mostrar uma opção de realizar teste pela vaga.
Actor	Candidato
Precondition	Candidato ter um perfil criado dentro do sistema B2W Recruta.
Postcondition	Enviar currículo e registro dos dados, sejam eles experiências, conhecimentos, nome, rg, cpf, endereço, email, telefone, idade e posteriormente os resultados do seu teste, com a indicação das notas e pesos dos requisitos, informação de acesso exclusivo ao Recrutadores.
Base Sequence	1. Ator: Candidato acessa vaga selecionada no qual tem o interesse. 2. Ator: Ator se candidata a vaga. [A1] 3. Executar UC - Preencher Requisitos. 4. Executar UC - Realizar teste. 5. Encerrar UC.
Branch Sequence	A1 - Candidato pode não se candidatar a vaga caso não seja de seu interesse, deste modo nada é solicitado.
Exception Sequence	
Sub UseCase	Preencher requisitos, Realizar testes
Note	

UC Classificar Candidatos



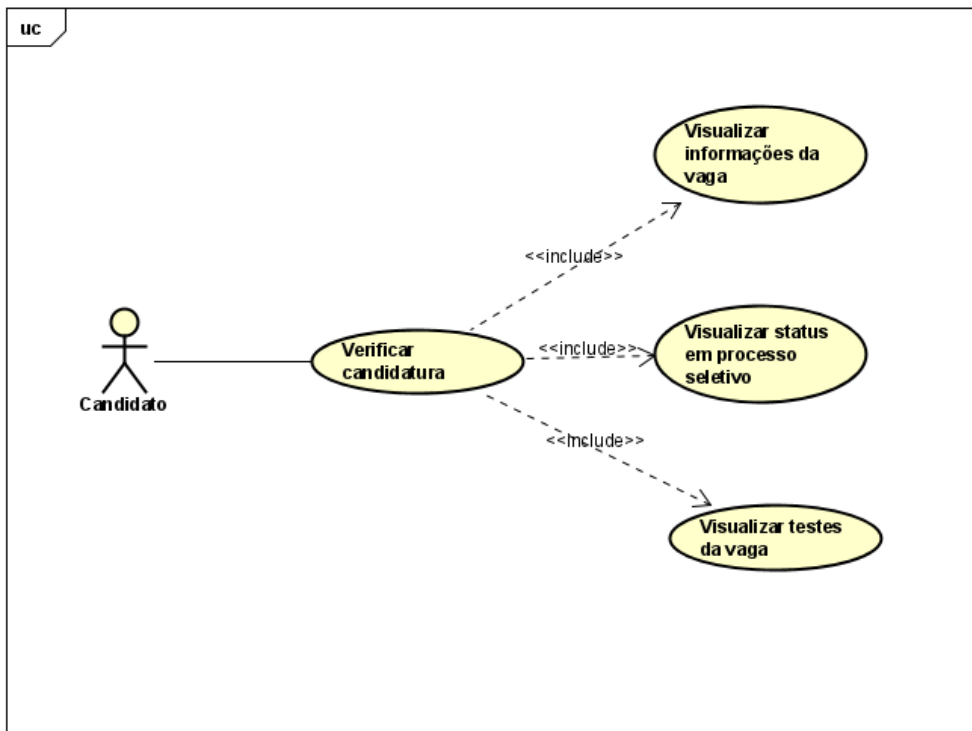
Classificar candidatos / UseCase Description	
ITEM	VALUE
UseCase	Classificar candidatos
Summary	Este caso de uso descreve as ações do sistema e do recrutador para avaliação de um candidato de acordo com seu currículo e seu resultado no teste da vaga.
Actor	Recrutador
Precondition	O recrutador deve ter cadastrado no mínimo uma vaga no sistema, com teste incluso, e que essa vaga tenha no mínimo 1 candidato para que seja possível avaliá-lo
Postcondition	O sistema permite a avaliação de cada candidato de acordo com o Score de requisito e resultados no teste solicitado.
Base Sequence	1. Ator: Selecionar o candidato para classificar. 2. Sistema: Exibir o Score de requisitos e o resultado do teste do candidato, assim como demais informações sobre o currículo do mesmo. 3. Ator: Definir se o candidato está classificado para a próxima fase ou não. 4. Sistema: Guardar o status de classificação do candidato. 5.Executar UC: Atualizar status de classificação 6.Encerrar UC.
Branch Sequence	
Exception Sequence	
Sub UseCase	Selecionar candidato, Atualizar status de classificação
Note	

UC Consultar Vagas



Consultar vagas / UseCase Description	
ITEM	VALUE
UseCase	Consultar vagas
Summary	O ator conseguirá visualizar todas as vagas disponíveis na plataforma, além de poder filtrar de acordo com seus interesses e também se candidatar caso possua os requisitos da vaga.
Actor	Candidato
Precondition	O ator deve estar cadastrado e logado no sistema.
Postcondition	Ator visualiza vagas disponíveis na plataforma.
Base Sequence	1. Ator: entra no sistema e no dashboard com as vagas disponíveis. [E1] 2. Executar UC - Filtrar vagas. [E2] 3. Executar UC - Candidatar-se à vaga. [A2] 4. Encerrar UC.
Branch Sequence	A2. Ator: candidatar-se a alguma vaga. [E3]
Exception Sequence	E1 - Sem vagas para exibir E1.1. O Sistema exibirá uma mensagem "Não há nenhuma vaga cadastrada atualmente." E2 - Sem vagas com o filtro selecionado E2.2 O Sistema exibirá uma mensagem "Não há vagas para o filtro selecionado." E3 - Não preenche os requisitos para se candidatar a vaga E3.1. O sistema exibirá uma mensagem "Não é possível se candidatar a esta vaga."
Sub UseCase	
Note	

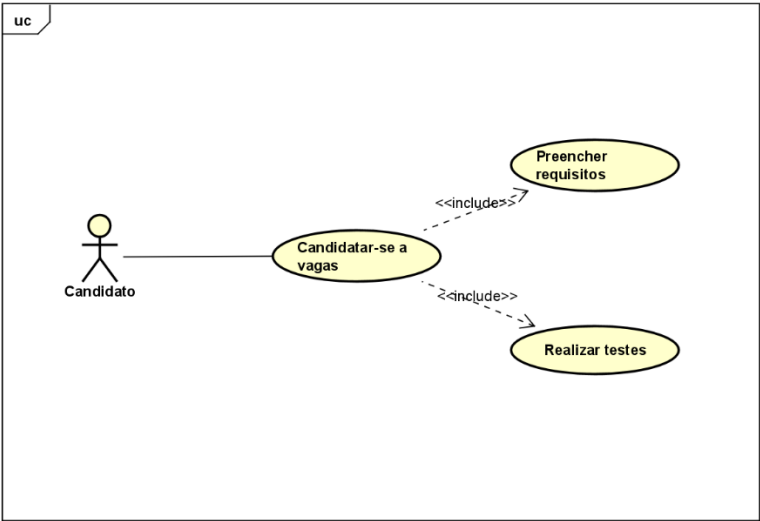
UC Verificar Candidatura



Verificar candidatura / UseCase Description	
ITEM	VALUE
UseCase	Verificar candidatura
Summary	O candidato acessa dados do processo seletivo que se cadastrou, como cargo, remuneração , descrição da empresa e carga horária. Consegue visualizar ostestes cadastrados pela empr esa que o candidato deve realizar e consultar seu status no processo seletivo.
Actor	Candidato
Precondition	O ator deve estar cadastrado e logado no sistema.
Postcondition	Ator visualiza dados de sua candidatura, testes que deve fazer e seu status no processo se letivo, caso o usuário tenha se candidatado a alguma vaga.
Base Sequence	1. Ator: entrar no sistema e em seu perfil na área de Processos Seletivos. 2. Executar UC - Visualizar informações da vaga. [E1] 3. Executar UC - Consultar status em processo seletivo. [E1] 4. Executar UC - Visualizar testes da vaga. [E1] 5. Encerrar UC.
Branch Sequence	
Exception Sequence	E1 - Sem candidatura para exibir E1.1. Sistema exibirá uma mensagem "Nenhuma candidatura encontrada."
Sub UseCase	Visualizar informações da vaga, Visualizar status em processo seletivo, Visualizar testes da vaga
Note	

Cenários de Uso

UC Candidatar-se à Vagas



Candidatar-se a vagas / UseCase Description	
ITEM	VALUE
UseCase	Candidatar-se a vagas
Summary	Visualizar as vagas disponíveis e caso o candidato tenha interesse candidatar a vaga, registrar dados do candidato, como seus dados pessoais e currículo e mostrar uma opção de realizar teste pela vaga.
Actor	Candidato
Precondition	Candidato ter um perfil criado dentro do sistema B2W Recruta.
Postcondition	Enviar currículo e registro dos dados, sejam eles experiências, conhecimentos, nome, rg, cpf, endereço, email, telefone, idade e posteriormente os resultados do seu teste, com a indicação das notas e pesos dos requisitos, informação de acesso exclusivo ao Recrutadores.
Base Sequence	1. Ator: Candidato acessa vaga selecionada no qual tem o interesse. 2. Ator: Ator se candidata a vaga. [A1] 3. Executar UC - Preencher Requisitos. 4. Executar UC - Realizar teste. 5. Encerrar UC.
Branch Sequence	A1 - Candidato pode não se candidatar a vaga caso não seja de seu interesse, deste modo nada é solicitado.
Exception Sequence	
Sub UseCase	Preencher requisitos, Realizar testes
Note	

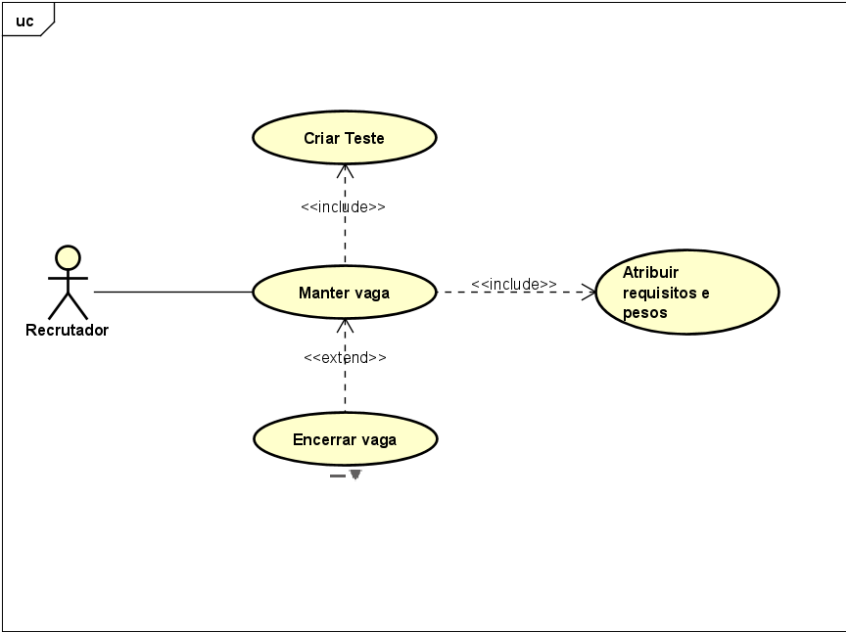
Cenário primário do UC Candidatar-se a vagas:

1, 2, 3, 4, 5

Cenários secundários do UC Candidatar-se a vagas:

1, A1

UC Manter Vaga



Manter vaga / UseCase Description	
ITEM	VALUE
UseCase	Manter vaga
Summary	Este caso de uso descreve as etapas percorridas por um recrutador para criar a vaga, definir os requisitos desejados para a vaga, e selecionar os pesos de cada quesito do processo ou finaliza-la
Actor	Recrutador
Precondition	
Postcondition	O sistema exibe na tela todas as informações da vaga criada para o candidato, e registro dos dados definidos, como os pesos do critério de avaliação, informação exclusiva ao Recrutador
Base Sequence	1. Ator: Preenche o nome da vaga, com informações sobre o cargo disponibilizado. 2. Ator: Define os requisitos com preenchimento dos campos selecionados e respectivos pesos para a vaga utilizando seletor no campo "Peso da vaga". 3. Ator: Definir um teste para a vaga. 4. Sistema: Exibe todas as informações cadastradas.[A1] 5. Encerrar UC
Branch Sequence	A.1 Ator: Selecionar opção "Finalizar processo".
Exception Sequence	
Sub UseCase	Criar Teste, Atribuir requisitos e pesos
Note	

Cenário primário do UC Manter Vaga:

1, 2, 3, 4, 5

Cenário Secundário UC Manter Vaga:

1, 2, 3, A1