



# Dasbor Vaksinasi COVID-19

Dasbor untuk memonitor keseluruhan capaian vaksinasi COVID-19 di Indonesia. Dasbor ini menggunakan data dari PCare.

Data diperbaharui per 10 April 2023

Saat ini, capaian status vaksinasi dosis lengkap (Dosis 2) di **Indonesia** sebesar **>=70%**.  
Sedangkan, capaian status vaksinasi dosis tambahan (Dosis 3) di **Indonesia** sebesar **<70%**.

## Dosis 1

203.834.877

Akumulasi suntikan

86,87%

Rasio capaian

## Dosis 2

174.877.137

Akumulasi suntikan

74,53%

Rasio capaian

## Dosis 3

68.764.577

Akumulasi suntikan

37,87%

Rasio capaian

## Dosis 4

3.153.712

Akumulasi suntikan

1,74%

Rasio capaian

[<< Kembali](#)[Selanjutnya >>](#)

## Definisi

Dasbor ini berisi mengenai informasi **status vaksinasi COVID-19** di Indonesia yang datanya bersumber dari **PCare BPJS**. Dasbor ini dikelola oleh xxx yang diperbaharui setiap hari pada pukul **07.00 WIB**.

Dasbor ini dibuat berdasarkan 2 basis wilayah, yaitu:

1. Wilayah Faskes : wilayah Faskes tempat peserta disuntik vaksin COVID-19
2. Wilayah KTP : wilayah yang didefinisikan dari nomor KTP peserta vaksinasi, yaitu 2 angka pertama menunjukkan Provinsi; 4 angka pertama menunjukkan Kabupaten/Kota, dan 6 angka pertama menunjukkan Kecamatan

## Tujuan

Dasbor ini bertujuan untuk menjadi referensi bagi para pengambil keputusan untuk melakukan langkah yang tepat berdasarkan informasi capaian vaksinasi COVID-19 pada tingkat Nasional, Provinsi, Kabupaten/Kota, Kecamatan, Kelurahan, dan Faskes.

## Sasaran

Target pengunjung dasbor ini terdiri atas:

1. Publik yang meliputi masyarakat umum (tanpa login)
2. Non-publik (private) yang meliputi Kementerian Kesehatan, Dinas Kesehatan, dan pemangku kepentingan lainnya.  
Pengunjung non-publik dapat mengunduh data detail dengan melakukan *log-in* akun terlebih dahulu.

[PETUNJUK](#)[PETA](#)[TREN](#)[KATEGORI](#)[JENIS KELAMIN &  
KELOMPOK USIA](#)[JENIS VAKSIN](#)[UNDUH DATA](#)

Berdasarkan Faskes

Berdasarkan KTP



# Dasbor Vaksinasi COVID-19

Dasbor untuk memonitor keseluruhan capaian vaksinasi COVID-19 di Indonesia. Dasbor ini menggunakan data dari PCare.

Data diperbaharui per 10 April 2023

Saat ini, capaian status vaksinasi dosis lengkap (Dosis 2) di **Indonesia** sebesar  **$\geq 70\%$** .

Sedangkan, capaian status vaksinasi dosis tambahan (Dosis 3) di **Indonesia** sebesar  **$< 70\%$** .

Catatan: Teks yang ditabalkan dan di-highlight abu-abu bersifat dinamis, artinya angkanya bisa berubah.

## Dosis 1

203.834.877

Akumulasi suntikan

86,87%

Rasio capaian

## Dosis 2

174.877.137

Akumulasi suntikan

74,53%

Rasio capaian

## Dosis 3

68.764.577

Akumulasi suntikan

37,87%

Rasio capaian

## Dosis 4

3.153.712

Akumulasi suntikan

1,74%

Rasio capaian

Tanggal vaksinasi pertama kali untuk Dosis 4 adalah 1 Jan 2023  
Target vaksinasi: 12345

Tanggal

Filter

Pilihan

Level Wilayah

## Status Capaian Vaksinasi **Dosis 1** per Wilayah

Rasio total suntikan vaksinasi **Dosis 1** terhadap target vaksinasi pada masing-masing **Provinsi**

■ Capaian vaksinasi  $\geq 70\%$  ■ Capaian vaksinasi  $\geq 50\%$  dan  $< 70\%$  ■ Capaian vaksinasi  $< 50\%$



PETUNJUK

PETA

TREN

KATEGORI

JENIS KELAMIN &  
KELOMPOK USIA

JENIS VAKSIN

UNDUH DATA



# Dasbor Vaksinasi COVID-19

Dasbor untuk memonitor keseluruhan capaian vaksinasi COVID-19 di Indonesia.

Data diperbaharui per 10 April 2023

Saat ini, capaian status vaksinasi dosis lengkap (Dosis 2) di **Indonesia** sebesar **>=70%**.  
Sedangkan, capaian status vaksinasi dosis tambahan (Dosis 3) di **Indonesia** sebesar **<70%**.

## Dosis 1

203.834.877  
Akumulasi suntikan

86,87%

Rasio capaian

## Dosis 2

174.877.137  
Akumulasi suntikan

74,53%

Rasio capaian

## Dosis 3

68.764.577  
Akumulasi suntikan

37,87%

Rasio capaian

## Dosis 4

3.153.712  
Akumulasi suntikan

1,74%

Rasio capaian

Tanggal

Filter

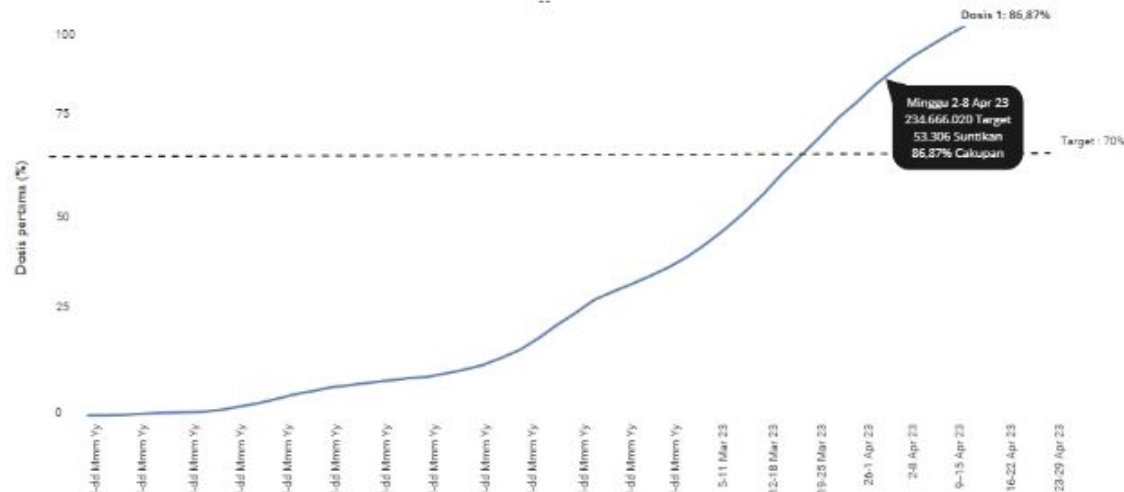
Pilihan



Agregasi

## Tren Capaian Vaksinasi Dosis 1

Rasio total suntikan vaksinasi **Kumulatif Dosis 1** terhadap target vaksinasi secara keseluruhan



PETUNJUK

PETA

TREN

KATEGORI

JENIS KELAMIN &  
KELOMPOK USIA

JENIS VAKSIN

UNDUH DATA



# Dasbor Vaksinasi COVID-19

Dasbor untuk memonitor keseluruhan capaian vaksinasi COVID-19 di Indonesia.

Data diperbaharui per 10 April 2023

Saat ini, capaian status vaksinasi dosis lengkap (Dosis 2) di **Indonesia** sebesar **>=70%**.  
Sedangkan, capaian status vaksinasi dosis tambahan (Dosis 3) di **Indonesia** sebesar **<70%**.

## Dosis 1

203.834.877  
Akumulasi suntikan  
86,87%  
Rasio capaian

## Dosis 2

174.877.137  
Akumulasi suntikan  
74,53%  
Rasio capaian

## Dosis 3

68.764.577  
Akumulasi suntikan  
37,87%  
Rasio capaian

## Dosis 4

3.153.712  
Akumulasi suntikan  
1,74%  
Rasio capaian

Tanggal

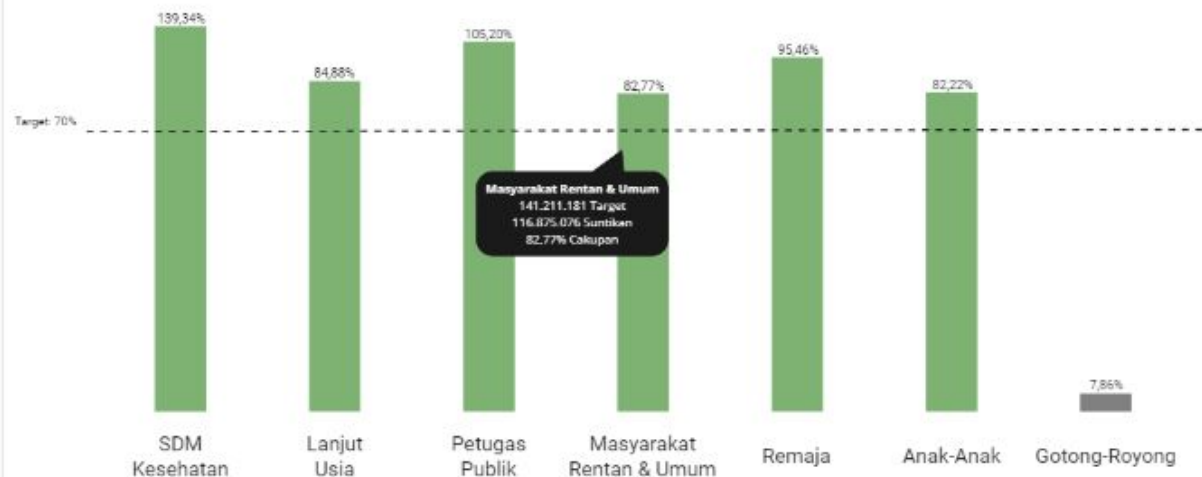
Filter

Pilihan



## Capaian Vaksinasi Dosis 1 per Kategori

Rasio total suntikan vaksinasi **Dosis 1** terhadap target vaksinasi pada masing-masing kategori



PETUNJUK

PETA

TREN

KATEGORI

JENIS KELAMIN &  
KELOMPOK USIA

JENIS VAKSIN

UNDUH DATA



# Dasbor Vaksinasi COVID-19

Dasbor untuk memonitor keseluruhan capaian vaksinasi COVID-19 di Indonesia.

Data diperbaharui per 10 April 2023

Saat ini, capaian status vaksinasi dosis lengkap (Dosis 2) di **Indonesia** sebesar **>=70%**.  
Sedangkan, capaian status vaksinasi dosis tambahan (Dosis 3) di **Indonesia** sebesar **<70%**.

## Dosis 1

203.834.877  
Akumulasi suntikan

86,87%  
Rasio capaian

## Dosis 2

174.877.137  
Akumulasi suntikan

74,53%  
Rasio capaian

## Dosis 3

68.764.577  
Akumulasi suntikan

37,87%  
Rasio capaian

## Dosis 4

3.153.712  
Akumulasi suntikan

1,74%  
Rasio capaian

Tanggal

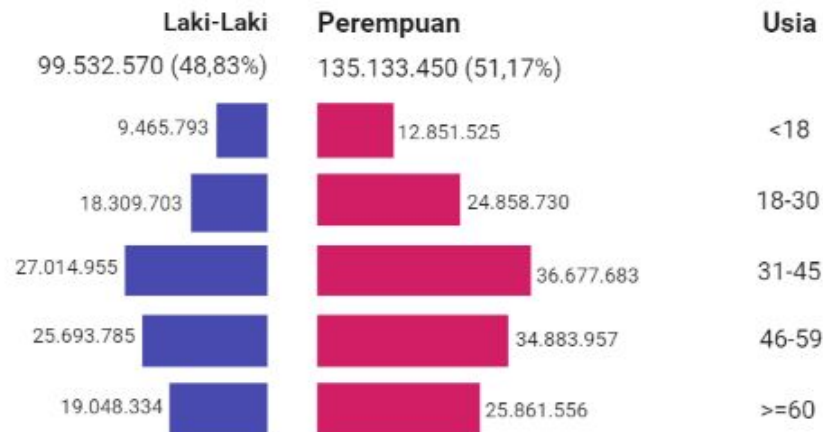
Filter

Pilihan



## Total Vaksinasi Dosis 1 per Jenis Kelamin dan Usia

Total suntikan vaksinasi **Dosis 1** berdasarkan jenis kelamin dan usia



PETUNJUK

PETA

TREN

KATEGORI

JENIS KELAMIN &  
KELOMPOK USIA

JENIS VAKSIN

UNDUH DATA

Berdasarkan Faskes

Berdasarkan KTP



# Dasbor Vaksinasi COVID-19

Dasbor untuk memonitor keseluruhan capaian vaksinasi COVID-19 di Indonesia.

Data diperbaharui per 10 April 2023

Saat ini, capaian status vaksinasi dosis lengkap (Dosis 2) di **Indonesia** sebesar  **$\geq 70\%$** .  
Sedangkan, capaian status vaksinasi dosis tambahan (Dosis 3) di **Indonesia** sebesar  **$< 70\%$** .

## Dosis 1

203.834.877

Akumulasi suntikan

86,87%

Rasio capaian

## Dosis 2

174.877.137

Akumulasi suntikan

74,53%

Rasio capaian

## Dosis 3

68.764.577

Akumulasi suntikan

37,87%

Rasio capaian

## Dosis 4

3.153.712

Akumulasi suntikan

1,74%

Rasio capaian

Tanggal

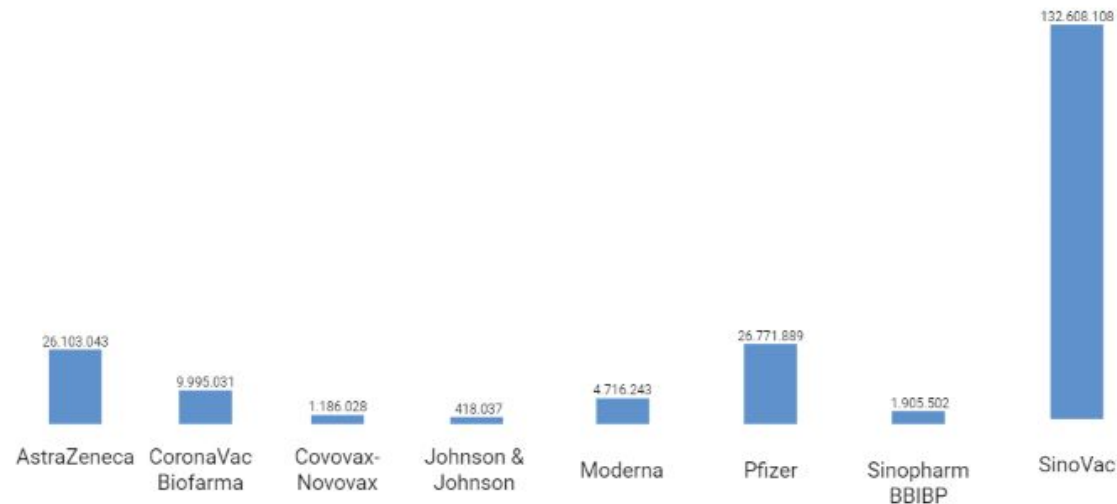
Filter

Pilihan



## Total Vaksinasi **Dosis 1** per Jenis Vaksin

Total suntikan vaksinasi **Dosis 1** berdasarkan jenis vaksin



PETUNJUK

PETA

TREN

KATEGORI

JENIS KELAMIN &  
KELOMPOK USIA

JENIS VAKSIN

UNDUH DATA



Berdasarkan Faskes

Berdasarkan KTP



# Dasbor Vaksinasi COVID-19

Dasbor untuk memonitor keseluruhan capaian vaksinasi COVID-19 di Indonesia.

Data diperbaharui per 10 April 2023

Saat ini, capaian status vaksinasi dosis lengkap (Dosis 2) di **Indonesia** sebesar **>=70%**.

Sedangkan, capaian status vaksinasi dosis tambahan (Dosis 3) di **Indonesia** sebesar **<70%**.

## Dosis 1

203.834.877  
Akumulasi suntikan

86,87%  
Rasio capaian

## Dosis 2

174.877.137  
Akumulasi suntikan

74,53%  
Rasio capaian

## Dosis 3

68.764.577  
Akumulasi suntikan

37,87%  
Rasio capaian

## Dosis 4

3.153.712  
Akumulasi suntikan

1,74%  
Rasio capaian

Tanggal

Filter

Pilihan

Kolom

Q

Aggregat

Individu

X

Provinsi	Kota/ Kabupaten	Sasaran Total	Total Capaian D1	Total Capaian D2	Total Capaian D3	Total D1%	Total D2%	Total D3%
ACEH	KOTA SABANG	35.872	31.510	28.736	17.319	87,84%	80,11%	64,77%
ACEH	KOTA SUBULUSSALAM	77.434	68.366	58.118	19.559	88,29%	75,05%	35,93%
ACEH	KAB. SIMEULUE	81.746	72.273	62.999	27.640	88,41%	77,07%	45,72%
ACEH	KAB. ACEH JAYA	81.043	73.364	45.883	37.113	90,52%	81,29%	61,41%
ACEH	KAB. GAYO LUES	86.082	74.353	45.257	23.973	86,37%	75,81%	37,63%
ACEH	KAB. ACEH SINGKIL	108.915	95.282	78.941	33.541	87,48%	72,48%	43,68%
ACEH	KAB. ACEH BARAT DAYA	133.169	118.032	102.994	40.805	88,63%	77,34%	39,54%
ACEH	KAB. PIDIE JAYA	139.406	123.402	102.163	53.681	88,52%	73,28%	50,50%
ACEH	KAB. NAGAN RAYA	148.861	129.678	102.188	34.784	87,11%	68,45%	30,29%
ACEH	KAB. BENER MERIAH	140.487	149.579	129.930	59.716	106,76%	92,49%	57,60%
ACEH	KOTA LANGSA	164.559	150.126	129.022	68.288	91,23%	78,40%	54,10%
ACEH	KAB. ACEH BARAT	175.697	155.838	136.986	67.976	88,70%	77,97%	50,33%
ACEH	KAB. ACEH TENGAH	187.473	158.358	134.550	55.324	84,47%	71,77%	39,65%
ACEH	KOTA LHOEKSEUMAWE	165.321	173.716	130.710	45.691	105,08%	79,06%	37,03%
ACEH	KAB. ACEH SELATAN	206.783	175.142	143.182	61.045	84,70%	69,24%	37,87%
ACEH	KAB. ACEH TENGGARA	194.237	176.736	136.694	44.838	90,99%	70,37%	31,74%
ACEH	KAB. ACEH TAMIANG	257.901	219.878	193.931	87.037	85,26%	75,20%	45,31%
ACEH	KOTA BANDA ACEH	218.882	243.529	188.933	65.148	111,26%	86,32%	39,42%
ACEH	KAB. ACEH TIMUR	363.669	324.314	245.179	96.994	89,18%	67,42%	37,11%
ACEH	KAB. BIREUEN	379.201	325.455	258.735	89.507	85,83%	68,23%	31,21%
ACEH	KAB. ACEH BESAR	353.604	338.025	251.344	110.644	92,77%	71,05%	41,98%
ACEH	KAB. PIDIE	385.148	337.532	285.404	98.896	87,64%	74,10%	33,57%
ACEH	KAB. ACEH UTARA	523.330	444.615	362.945	135.496	84,64%	69,09%	34,65%
BAJU	KAB. KLUNGKUNG	180.365	176.504	164.176	97.267	97,86%	91,02%	67,66%
BAJU	KAB. BANGU	237.629	196.523	184.551	105.857	84,32%	81,06%	58,34%
BAJU	KAB. JEMBRANA	275.873	262.917	234.365	135.772	95,30%	84,93%	62,02%
BAJU	KAB. KARANGASEM	427.818	384.396	344.485	190.358	89,85%	80,52%	57,34%
BAJU	KAB. TABANAN	407.572	400.021	382.216	254.395	98,08%	93,71%	75,15%
BAJU	KAB. GIANYAR	452.830	430.426	407.820	255.209	95,05%	90,06%	69,52%
BAJU	KAB. BADUNG	480.371	573.847	540.990	312.355	119,46%	112,62%	81,20%
BAJU	KAB. BULELENG	689.519	584.791	531.000	263.387	84,81%	77,01%	48,96%
BAJU	KOTA DENPASAR	631.847	961.994	899.323	538.814	152,25%	142,33%	106,99%
BANTEN	KOTA CILEGON	375.195	320.181	288.219	103.060	85,34%	76,82%	35,86%
BANTEN	KOTA SERANG	602.816	564.242	428.109	96.352	93,60%	71,02%	21,36%
BANTEN	KAB. PANDEGLANG	1.121.632	832.343	706.783	154.487	74,21%	63,01%	18,36%

PETUNJUK

PETA

TREN

KATEGORI

JENIS KELAMIN & KELOMPOK USIA

JENIS VAKSIN

UNDUH DATA

PETUNJUK

PETA

TREN

KATEGORI

JENIS KELAMIN &  
KELOMPOK USIA

JENIS VAKSIN

UNDUH DATA

Apakah kami dapat membantu Anda menemukan insight yang diperlukan?



Tidak Membantu  
Sama Sekali



Tidak Terlalu  
Membantu



Netral



Ya, Membantu



Ya, Sangat  
Membantu

Silakan beri kritik dan saran untuk perbaikan selanjutnya ...