

4. Les nombres

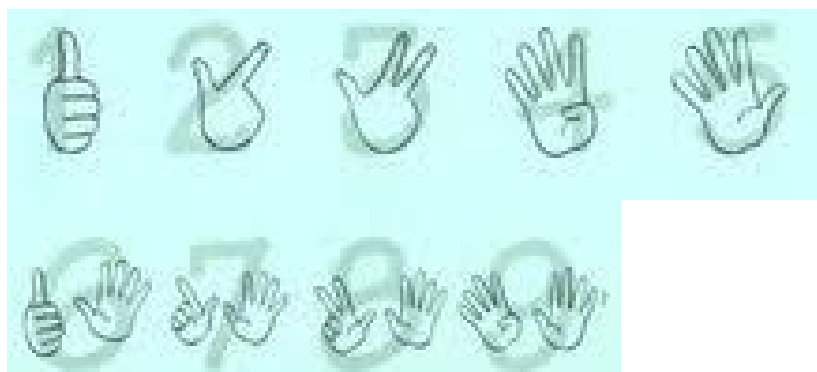
Pour signer le mot « Nombres », il faut baisser ses mains en ouvrant ses doigts devant soi :

Nombres




Pour signer les chiffres de 1 à 9, il suffit de compter sur ses doigts :

1 à 9



Le 10 se réalise avec les 2 mains, en faisant un « O » avec son pouce et son index, les autres doigts étant tendus, en les montrant devant soi, pouce et index en premier. Puis on réalise un mouvement vers le bas en tournant, de sorte que l'index et le pouce se retrouvent derrière les autres doigts :

10



De 11 à 15, on montre le 1, depuis le bas devant soi, que l'on remonte vers le haut. On fait de même pour 12 on montant le 2, le 13 en montant le 3, le 14 en montant le 4 et le 15 en montant le 5 :

11 à 15



De 16 à 19, c'est l'inverse ! On descend !


Pour le 16, on descend le 6, pour le 17, on descend le 7, pour le 18, on descend le 8, pour le 19, on descend le 9 :

16 à 19



Pour le 20, on montre son pouce et son index, tendus, puis on les ferme comme pour faire un bec d'oiseau :


20



Ensuite c'est facile : pour 21, on montre 20, puis 1. Pour 22, on montre 20, puis 2, etc jusqu'à 29.


Pour 30, on montre 3 doigts, que l'on ferme en « bec d'oiseau ». Puis 31 à 39 se font de la même façon que la méthode pour 21 à 29 : on montre un 30, puis un 1 pour 31, etc.

30



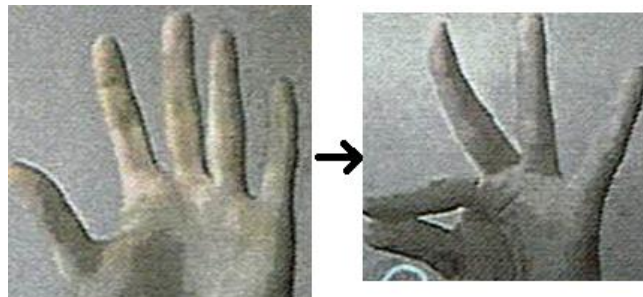
Pour 40, c'est 4 doigts, comme un « B », et l'on replie ses 4 doigts :

40



Pour 50, on montre 5 doigts, mais par contre on ne baisse que le pouce et l'index pour faire un « bec d'oiseau » :

50



Pour 60, on montre 6, puis on replie seulement le haut de ces 6 doigts, sans bouger les mains. Pour 70, on montre 7 doigts, puis on les replie. Etc jusqu'à 90 :

70



Pour 61 et 81, on montre 60, puis 1, on montre 80, puis 1. Etc.

Par contre, pour 71 et 91, on montre 70, puis 11, 90 puis 11 ! Etc jusqu'à 79 et 99. Exemples :

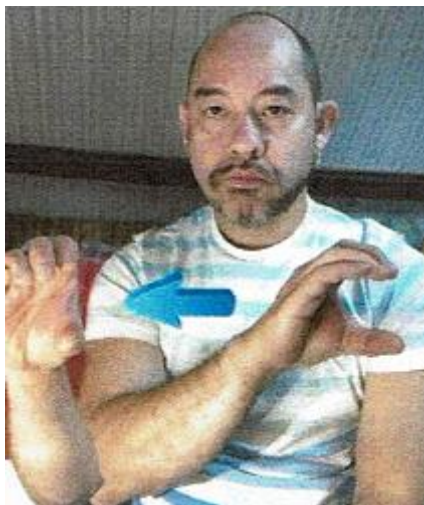
71 : 70 et 11

72 : 70 et 12

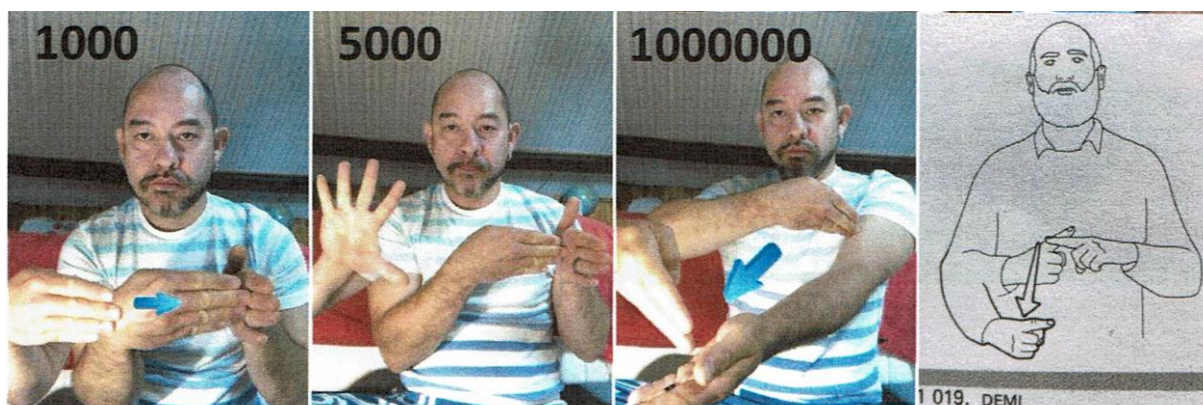
96 : 90 et 16...

Pour 100, on montre un « C » que l'on fait glisser de la gauche vers la droite :

100



Pour 1000, on place sa main gauche latéralement, droite, devant soi. Puis on vient faire taper sa main droite repliée au centre de la main gauche immobile :



Pour exprimer par exemple 1997, on montre 1000, puis 9, puis cent, puis 90, puis 17.