



Année
académique
2024-2025

RAPPORT DU PROJET DE GROUPE

MODULE D'INSCRIPTION ET DE REINSCRIPTION

Membres du groupe

ABALADON Ahmed

ADIMOU José

DOSSA Narcisse

KOUTON Orden

TOSSOUGBO Isaac

Sous la supervision du :

Dr OUSMANE Matine

Cahier des Charges

1. Présentation du Projet

Le projet vise à développer un module d'inscription et de réinscription en ligne pour une école. Ce module permettra de simplifier et automatiser les processus d'inscription, de gestion des élèves, et de communication avec les parents/tuteurs. L'objectif est d'améliorer l'efficacité administrative et d'assurer une meilleure gestion des classes.

2. Objectifs Généraux

- Faciliter l'inscription et la réinscription en ligne des élèves.
- Centraliser les données des élèves et de leurs parents/tuteurs.
- Automatiser la gestion des classes et l'affectation des élèves.
- Permettre l'édition des fiches d'inscription et des cartes de scolarité.
- Envoyer des notifications et des alertes aux parents concernant les élèves.

3. Portée du Projet

3.1 Fonctionnalités Principales

- **Gestion des Classes :**
 - Création et gestion des classes.
 - Affectation automatique ou manuelle des élèves dans les classes.
 - Gestion des effectifs et des niveaux scolaires.
- **Gestion des Années Scolaires :**
 - Création et activation d'année scolaire.
 - Gestion des données par année scolaire.
- **Documents Officiels :**
 - Édition des fiches d'inscription.
 - Génération et impression des cartes de scolarité.
- **Dashboard parent :**
 - Création de compte parent.
 - Accès au dashboard admin après connexion.
 - Formulaire d'inscription pour les nouveaux élèves.
 - Formulaire de réinscription pour les élèves existants.
 - Enregistrement des données des parents/tuteurs.
 - Enregistrement des informations complètes des élèves (nom, prénom, date de naissance, etc.).
 - Possibilité pour le parent de réinscrire un enfant en cliquant simplement sur le bouton "Réinscrire".

- **Dashboard admin :**

- Affichage du nombre d'élèves inscrits et en attente.
- Visualisation des classes choisies par les parents dans la liste d'attente.
- Visualisation des photos de l'enfant et de son bulletin.
- Recherche d'élèves inscrits par année scolaire et par classe.
- Affichage des photos des élèves inscrits.
- Liste des parents avec option d'envoi de notifications par mail

- **Notifications et Alertes :**

- Envoi d'e-mail pour l'activation du compte parent.
- Notification des parents en cas d'urgence ou d'informations importantes.

4. Contraintes et Exigences

4.1 Contraintes Techniques

- **Technologies :**

- Front-end : Next.js
- Back-end : Laravel
- Base de données : MySQL
- Responsive design pour assurer une compatibilité avec les appareils mobiles.

- **Sécurité :**

- Authentification et autorisation des utilisateurs (parents/tuteurs, personnel administratif).
- Protection contre les attaques CSRF et XSS.

5. Tâches déjà faites

Côté Parent

- La création et la connexion à un compte parent
- L'inscription d'un enfant
- L'affichage des informations concernant les enfants associés au parent
- La réinscription pour tous les enfants associés à un parent en cliquant sur le bouton réinscrire

Côté Admin

- La création de compte admin et la connexion
- Les restrictions pour les différents admins

- La possibilité de créer une classe et des sous-classes
- La possibilité de créer une année et de l'activer
- La possibilité de valider ou rejeter les inscriptions
- L'affichage du nombre d'élèves inscrits et en attente
- La visualisation des classes choisies par les parents dans la liste d'attente
- La visualisation des photos de l'enfant et de son bulletin
- La recherche d'élèves inscrits par année scolaire et par classe
- L'affichage des photos des élèves inscrits

La disponibilité de la liste des parents avec option d'envoi de notifications par mail

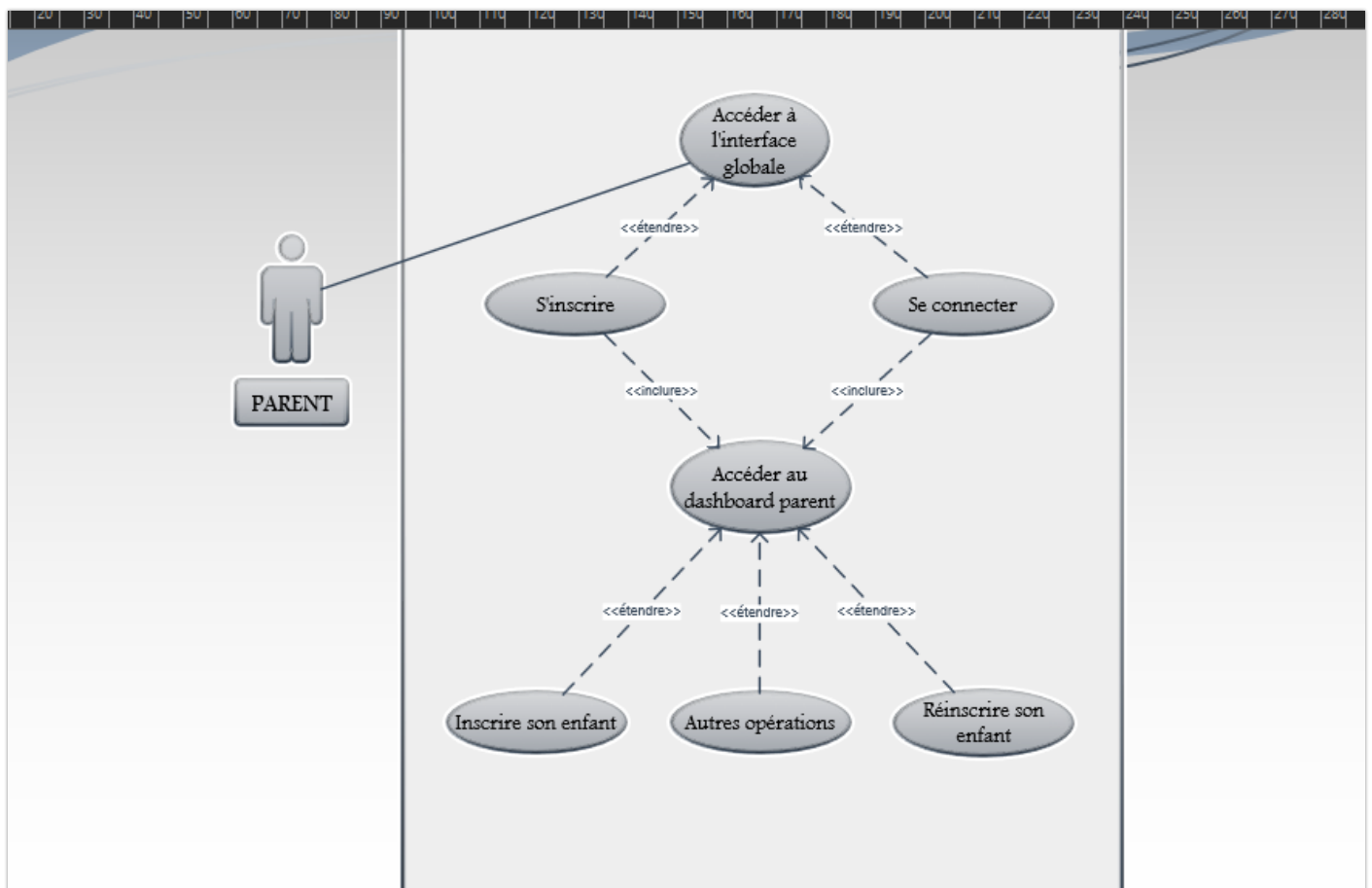
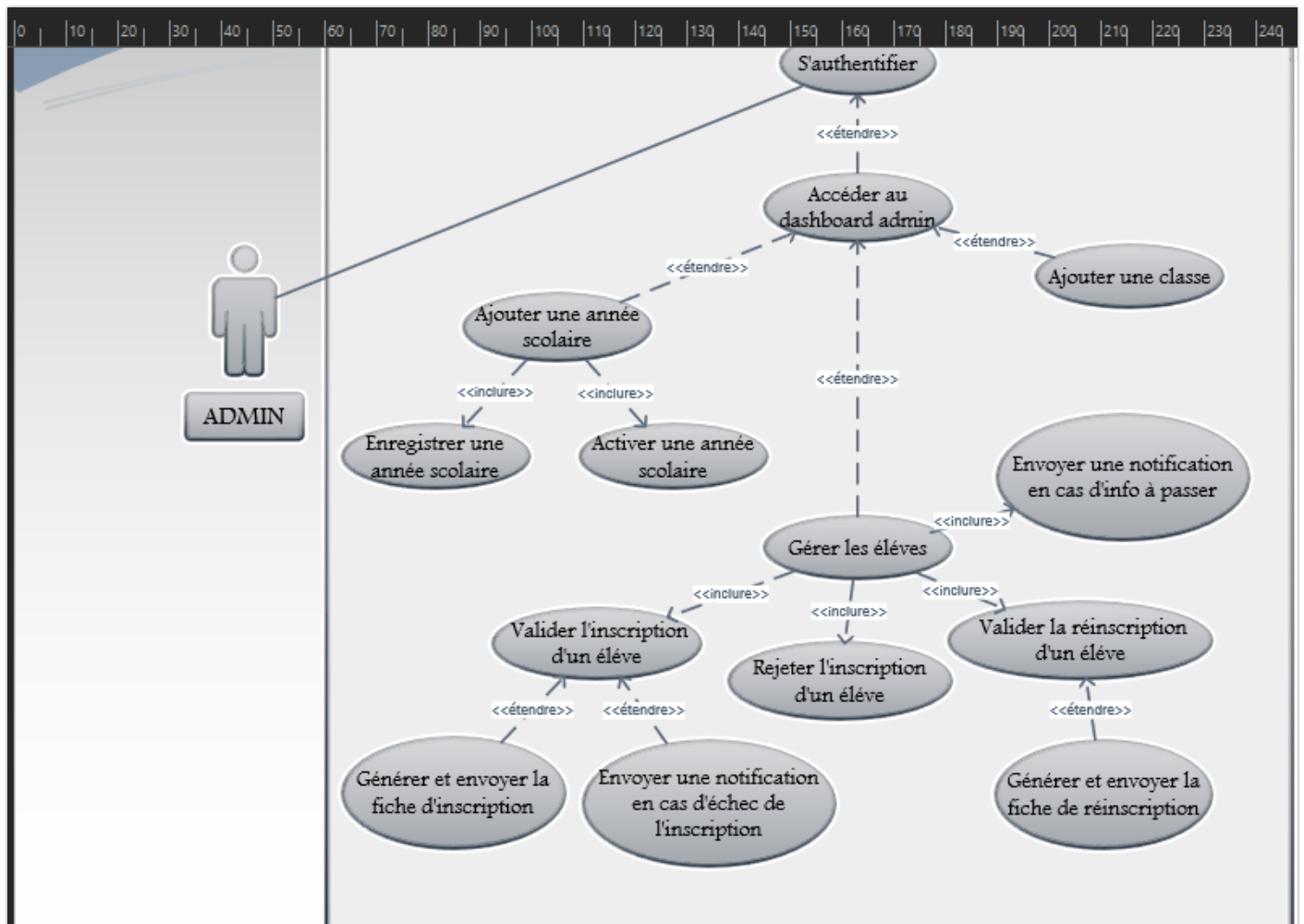
6. Tâches restantes à faire

- Relier le back-end et le front-end côté dashboard parent
- Gérer la création de la carte d'étudiant
- Réinscrire de manière individuelle si le parent a plusieurs enfants
- Affecter un élève à une sous classe

Le projet est disponible sur le dépôt Github via le lien suivant :

<https://github.com/narcisse66/projectgrp1.git>

DIAGRAMME DES CAS D'UTILISATION



VISUALISATION DES ECRANS

MENU

Dashboard

Inscription

Réinscription

Mes enfants

Inscription Elève

Dashboard / Inscription Elève

INFORMATIONS PERSONNELLES

Nom

Prénoms

Date de naissance

Sexe

☐ Féminin ☐ Masculin

Next

MENU

Dashboard

Inscription

Réinscription

Mes enfants

Inscription Elève

Dashboard / Inscription Elève

INFORMATIONS ACADEMIQUES

Classe

Acte de naissance (Photo ou PDF)

Choisir un fichier

Aucun fichier n'a été sélectionné

Bulletin de passage (Photo ou PDF)

Choisir un fichier

Aucun fichier n'a été sélectionné

Back

Submit

Formulaires d'inscription d'un élève

MENU

 Dashboard

 Inscription

 Réinscription

 Mes enfants

Mes enfants

Dashboard / [Mes enfants](#)

INFORMATIONS PERSONNELLES DE L'ENFANT

Nom

Prénoms

Date de naissance

Sexe

Nouvelle classe






Réinscrire

Page de visualisation des informations des enfants du parent

Welcome!

Use these awesome forms to login or create new account in your project for free.

Register with

or

☒ I agree to the [Terms and Conditions](#)

Page de création de compte admin

Creative Tim

Dashboard

Admins

Classe

Année

En attente

Elèves

Parents

Need help?

Please check our docs

Documentation

Upgrade to pro

Pages / Tables

Tables

Type here...

Sign In

Envoi de Message

Email Destinataire

n@gmail.com

Sujet

Entrez le sujet

Message

votre enfant est malade

Envoyer

Page d'envoi de notification au parent

Creative Tim

Dashboard

Admins

Classe

Année

En attente

Elèves

Parents

Need help?

Please check our docs

Documentation

Upgrade to pro

Pages / Parent

Parents

Type here...

Sign In

Listes Parents

#	Nom	Email	Actions
1	julio	n@gmail.com	
2	julio	dossanarcisse242@gmail.com	
3	julio	dosanarcisse242@gmail.com	
4	julio	dsanarcisse242@gmail.com	
5	julio	ise242@gmail.com	
6	julio	isse242@gmail.com	

Liste des parents ayant un compte

Creative Tim

Dashboard

Admins

Classe

Année

En attente

Elèves

Parents

Need help?

Please check our docs

Documentation

Upgrade to pro

Pages / Elève

Elèves

Sélectionnez une année scolaire

Sélectionnez une classe

Rechercher

Sign In

Elève

#	Nom	Prénom	Classe	Sexe	Date De Naissance	Photo
1	Car	John	3ème	M	2008-10-15	
2	Car	John	3ème	M	2008-10-15	
4	Carlio	Johny	4ème	M	2008-10-15	
5	Carlio	Johny	4ème	M	2008-10-15	

Page d’affichage des élèves enregistrés

Creative Tim

Dashboard

Admins

Classe

Année

En attente

Elèves

Parents

Need help?

Please check our docs

Documentation

Upgrade to pro

Pages / En attente

En attente

Type here...

Sign In

Inscriptions en attente

#	Nom	Prénom	Classe	Sexe	Date De Naissance	Bulletin	Photo	Actions
---	-----	--------	--------	------	-------------------	----------	-------	---------

© 2025, made with by

for a better web.

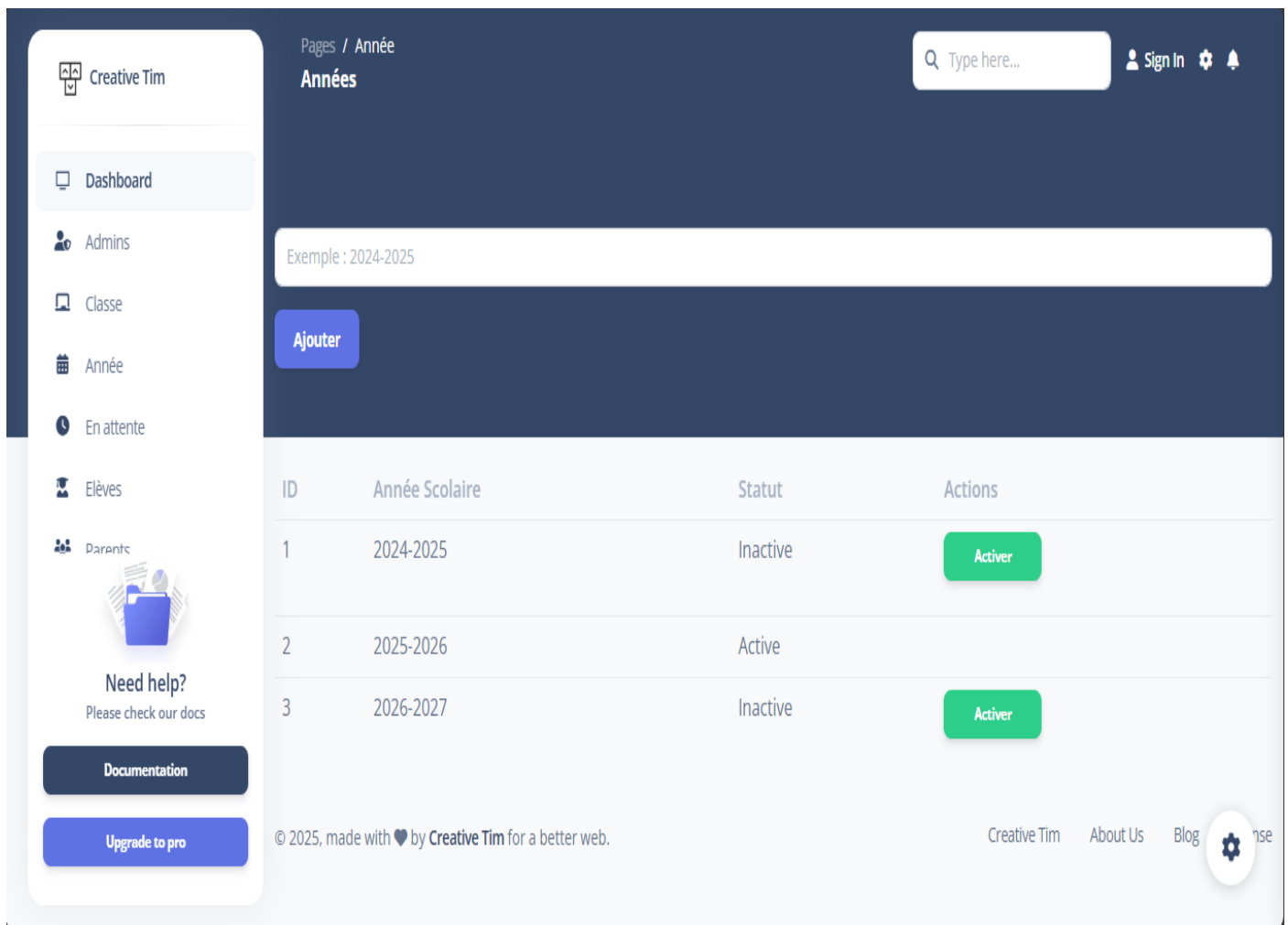
Creative Tim

About Us

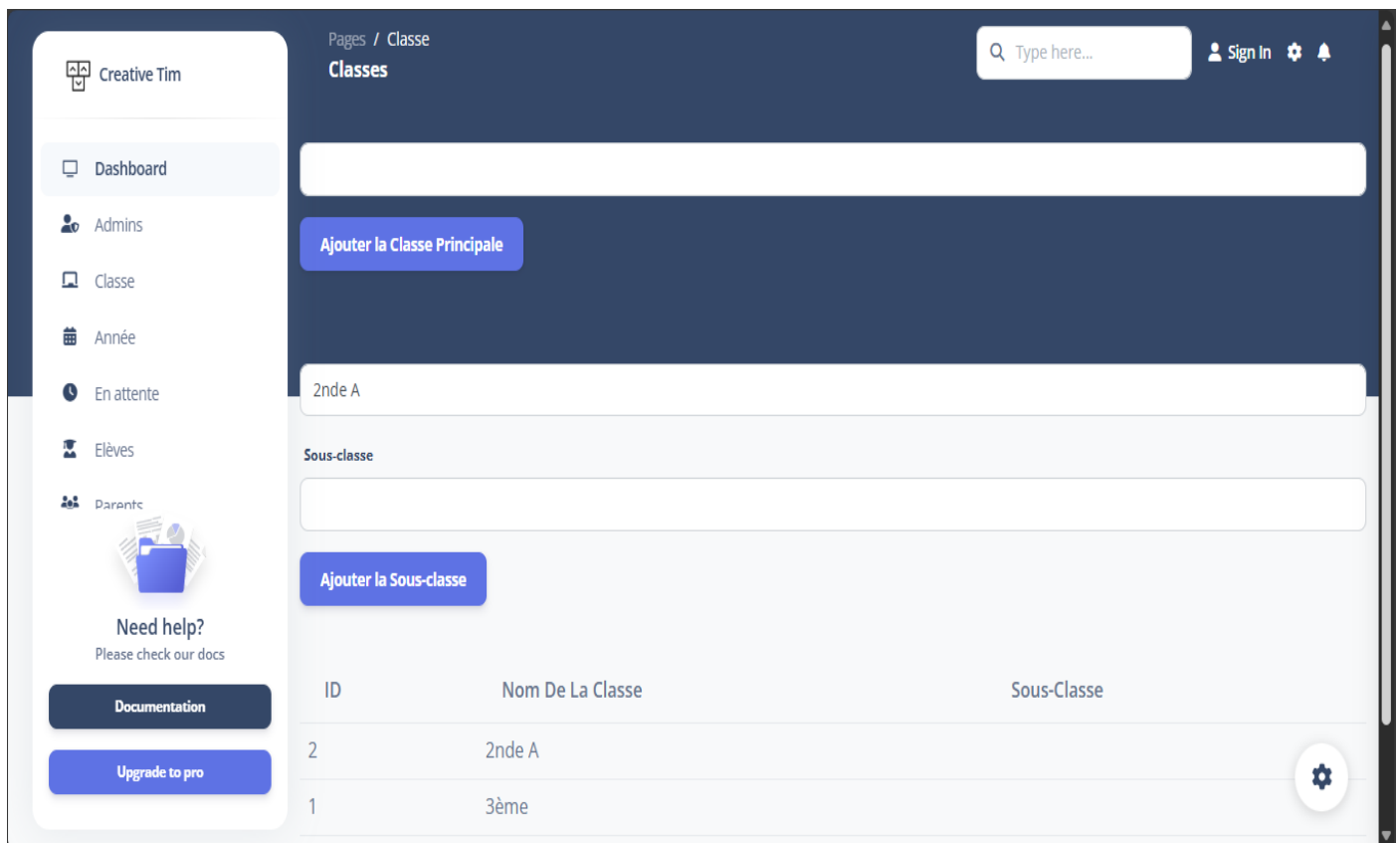
Blog

License

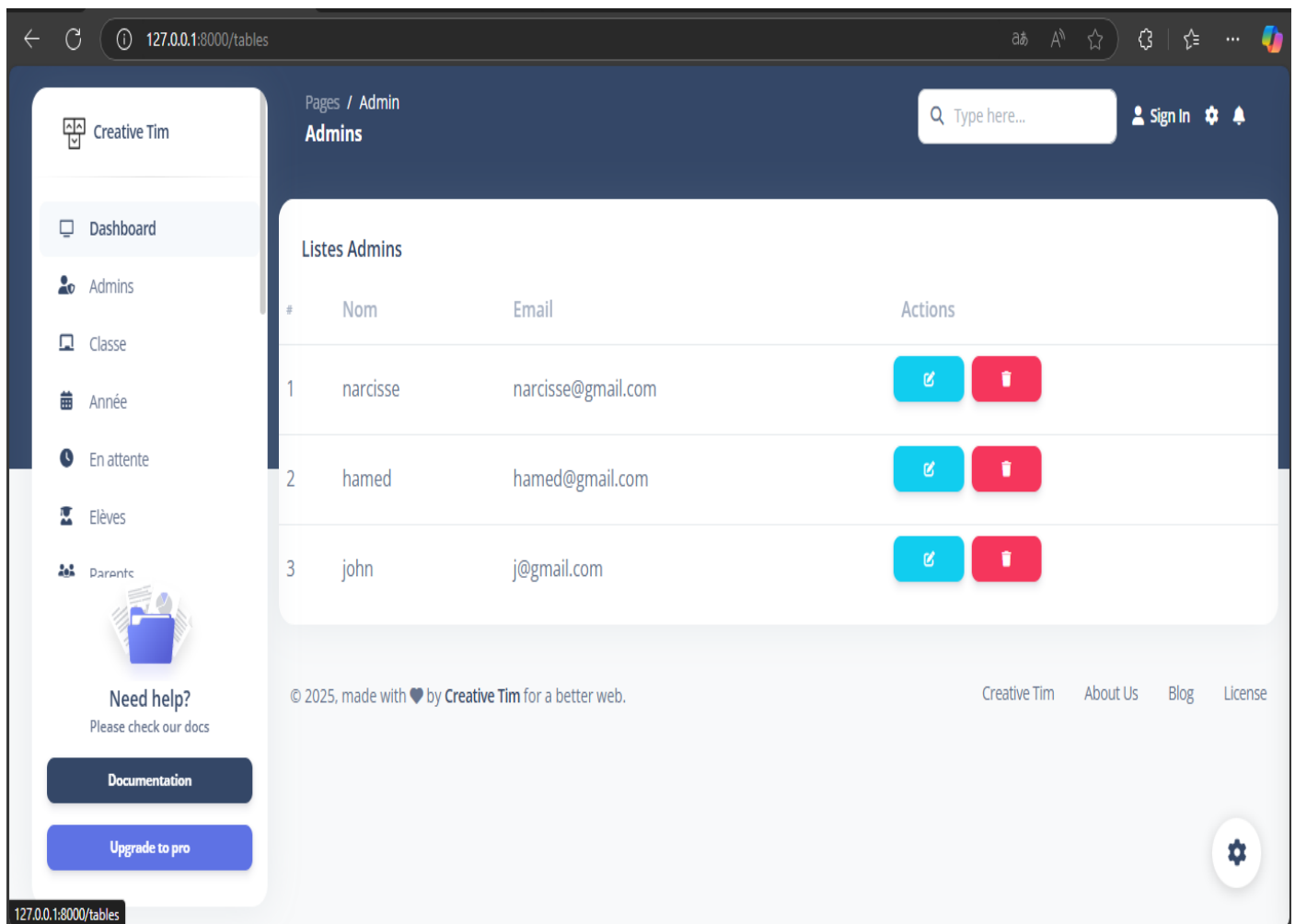
Page de visualisation des inscriptions en attente



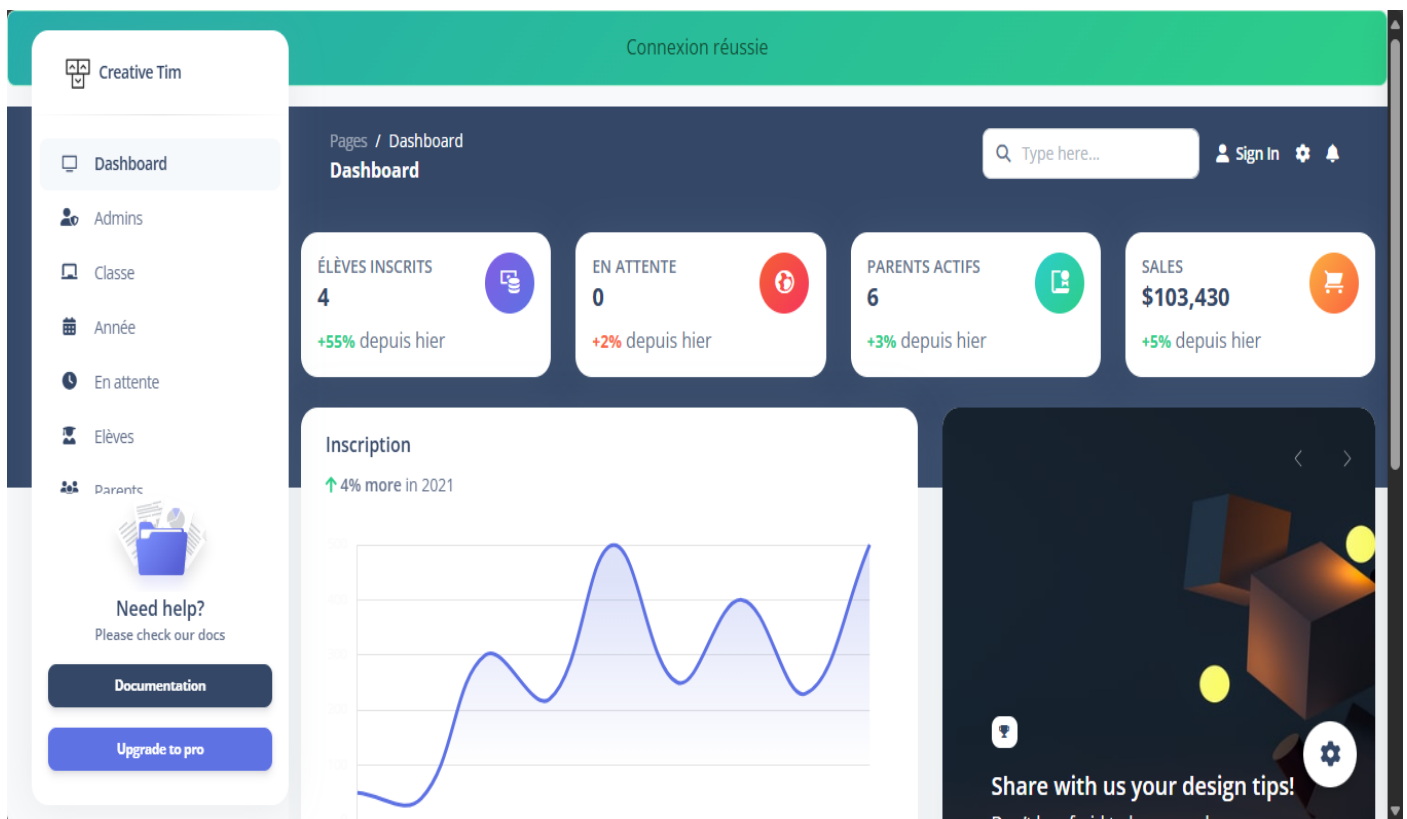
Page de gestion des années scolaires



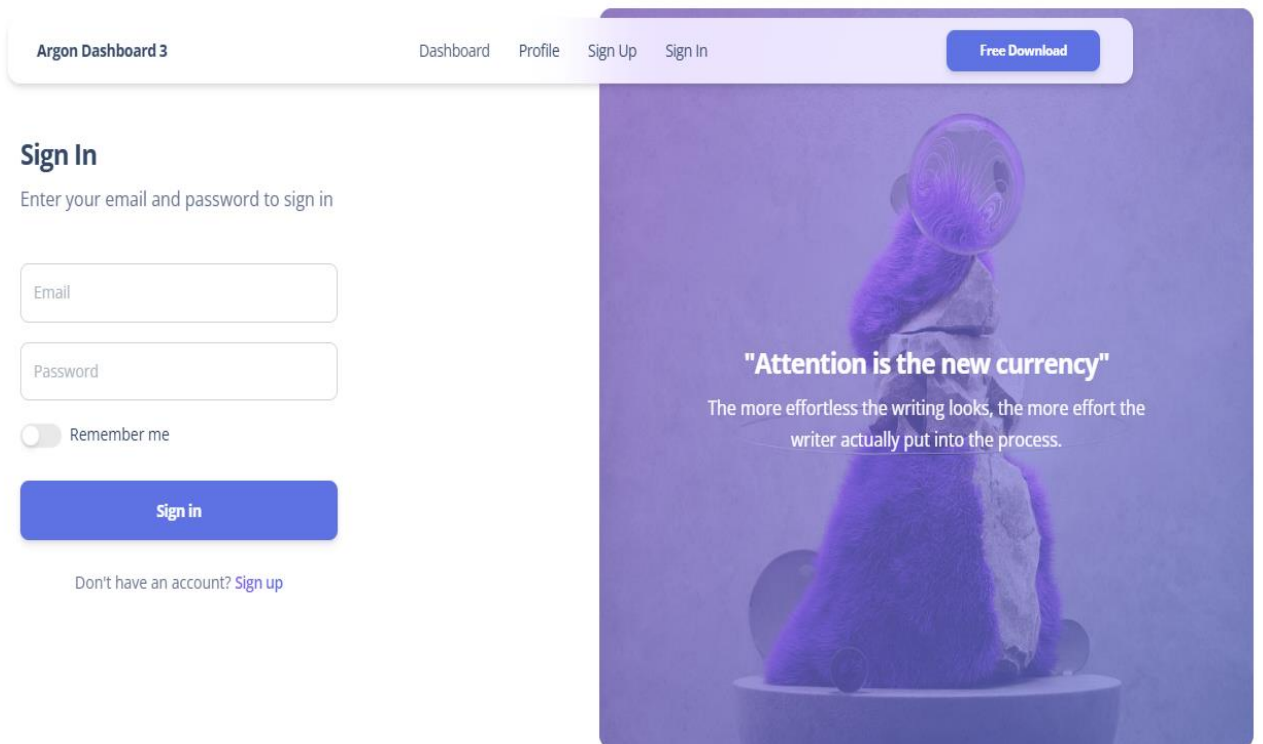
Page de gestion des classes



Page montrant les différents administrateurs



Page d'accueil du dashboard admin



Page montrant le formulaire de connexion admin