





\$۵۷.۳۱K

میانگین درآمد

۵۵

میانگین سن

۱۰۸

مسن ترین

۳۸

جوان ترین

۱۸K

کل مشتریان

43.04%

48.16%

8.80%

All

All

موقعیت شغلی

Clerical

Management

Manual

Professional

Skilled Manual

MainPage

Customer  
Profile

Employee  
Profile

ProductPr  
ofile

ResellerP  
rofile

FactIntern  
tSales

FactResel  
lerSales

مجموع درآمد سالانه بر اساس اندازه خانواده

MiddelFamily

\$۶۹۰,۲۴۰,۰۰۰

SmallFamily

\$۲۶۵,۹۰۰,۰۰۰

BigFamily

\$۱۰۳,۱۰۰,۰۰۰


توزیع مشتریان در گروه‌های سنی مختلف



درصد درآمد به تفکیک جنسیت

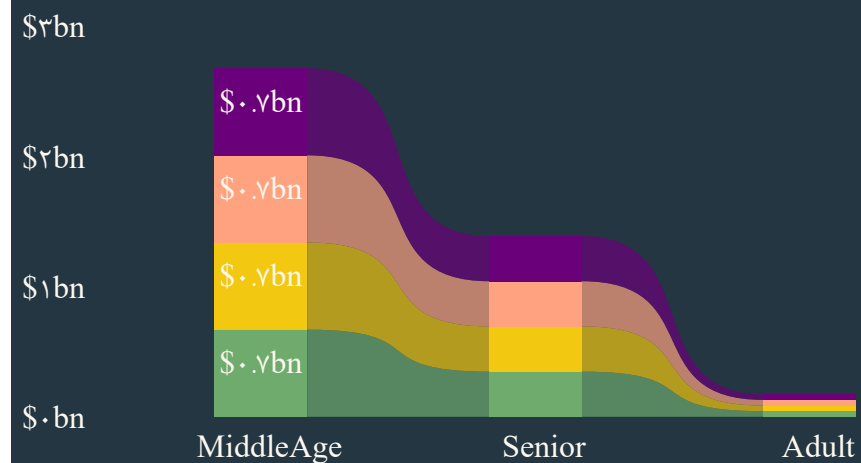
Male

Female



مقایسه درآمد سالانه بر اساس جنسیت و گروه سنی

۲۰۱۱ ۲۰۱۲ ۲۰۱۳ ۲۰۱۴





وضعیت کارمند

All

سال استخدام

۲۰۰۶

۲۰۰۸

۲۰۱۰

۲۰۱۲

۲۰۰۷

۲۰۰۹

۲۰۱۱

۴۵

میانگین مرخصی استع...

۵۰

میانگین مرخصی استحقاقی

۵۵

میانگین سن کارمندان

\$۱۸

میانگین دریافتی

موقعیت شغلی

MainPage

Engineering

Customer  
Profile

Executive

Employee  
Profile

Facilities

ProductPr  
ofile

Finance

ResellerP  
rofile

HR

FactInter  
ntSales

Marketing

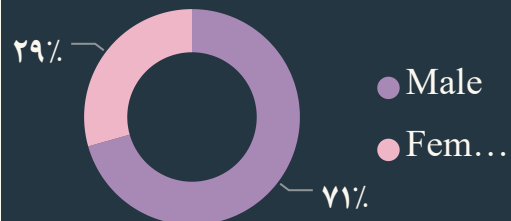
FactResel  
lerSales

Production

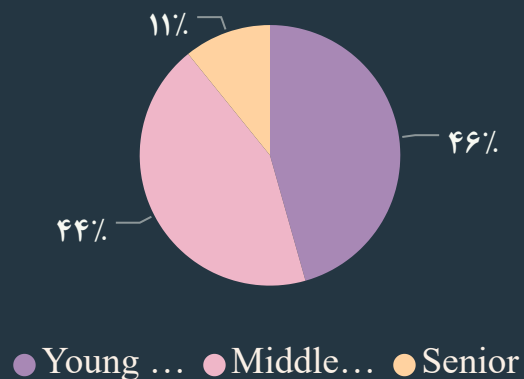
Sales

Supervisor

کارکنان به تفکیک جنسیت



تعداد کارمندان به تفکیک گروه سنی

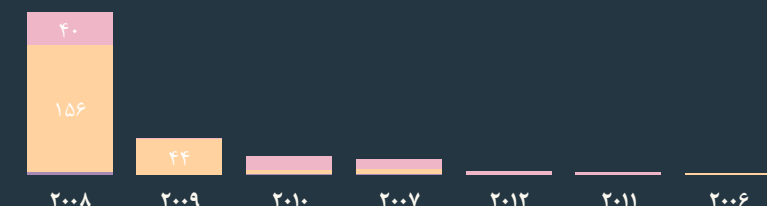


ساعات مرخصی کل به تفکیک موقعیت شغلی

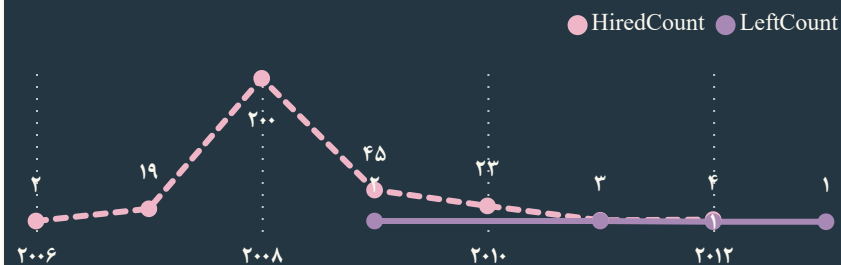


تحلیل کارمندان به تفکیک سال استخدام و گروه بندی حقوق پایه

High Low Medium



روند استخدام و ترک خدمت در سال های مختلف



نام کارمند	دپارتمان	مجموع حقوق پایه	سال استخدام
Syed Abbas	Sales	\$۴۸	۲۰۱۲
Amy Alberts	Sales	\$۴۸	۲۰۱۱
Brian Welcker	Sales	\$۷۲	۲۰۱۰
Stephen Jiang	Sales	\$۴۸	۲۰۱۰
Dan Wilson	Information Services	\$۳۸	۲۰۰۸
Diane Margheim	Research and Development	\$۴۱	۲۰۰۸
Delia Miller	Research and Development	\$۴۱	۲۰۰۸





۷۰۱

مجموع نمایندگی ها

\$۱bn

درآمد سالانه

\$۱.۱۱bn

فروش سالانه

۷۰۱

دفعات ثبت سفارش

نوع تجارت

Specialty Bike Shop

Value Added Reseller

Warehouse

نوع سفارش

سفارش سریع

سفارش عادی

سفارش ویژه

ایالت

All

MainPage

e

Customer  
Profile

Employee  
Profile

Product  
Profile

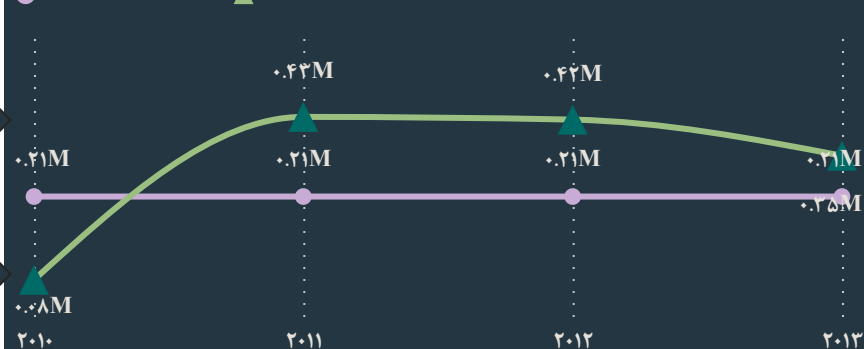
Reseller  
Profile

FactInter  
ntSales

FactResel  
lerSales

سفارش های سال اول و آخر

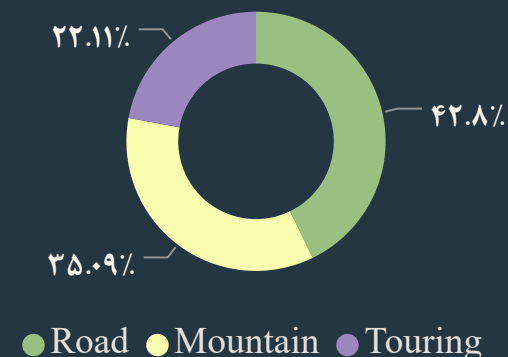
TotalOrderReseller Sum of LastOrderYear



کل نمایندگان به تفکیک کارمندان

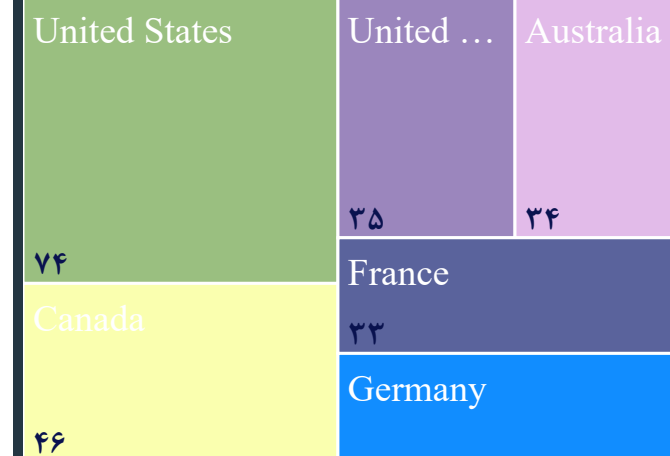


دفعات سفارش به تفکیک خط محصول



تعداد نمایندگان به تفکیک کشور

کارمندان نمایندگان به تفکیک کشور/منطقه



سال افتتاح نمایندگی

نام نمایندگی	مجموع درآمد سالانه	مجموع فروش سالانه	سال افتتاح نمایندگی
A Bike Store	\$۳۰,۰۰۰	\$۳۰۰,۰۰۰	۱۹۷۴
A Typical Bike Shop	\$۳۰,۰۰۰	\$۳۰۰,۰۰۰	۱۹۸۶
Active Transport Inc.	\$۳۰,۰۰۰	\$۳۰۰,۰۰۰	۱۹۹۴
Affordable Sports Equipment	\$۳۰,۰۰۰	\$۳۰۰,۰۰۰	۱۹۸۲
Total	\$۱۱۱,۰۹۰,۰۰۰	\$۱,۱۱۰,۹۰۰,۰۰۰	



MainPage

Customer  
Profile

Employee  
Profile

ProductPr  
ofile

ResellerPr  
ofile

FactIntern  
tSales

FactResel  
erSales



۶۰۶

کل محصولات

۵۵۵۸

کل سفارشات

۱۸۱۰

کل مشتریان

\$۱.۵۶M

هزینه کل

\$۲.۶۴M

فروش کل

Australia

Canada

France

Germany

United ...

United S...

محصول

Accessories

Bikes

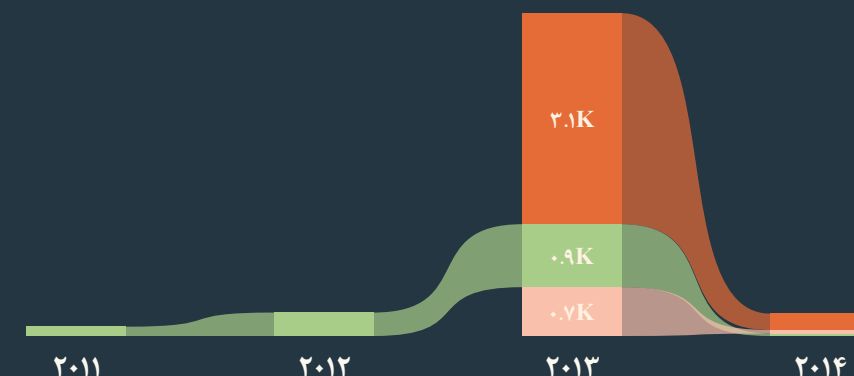
Clothing

منطقه فروش      کل فروش      هدف فروش سالانه      واریانس فروش

Australia		✗	\$۱,۵۶۳,۹۹۲.۰۱۷۷	(\$۱۴۲,۱۸۱)
Germany		✗	\$۱,۹۶۹,۷۰۴.۲۵۴۲	(\$۱۷۹,۰۶۴)
NA		✗	\$۲,۱۹۶,۳۹۹.۴۲۷۵	(\$۱۹۹,۶۷۳)
France	\$۲,۶۴۴,۰۱۷.۷۱۴	✗	\$۴,۹۶۰,۸۷۷.۸۲۶۳	(\$۴۵۰,۹۸۹)
	۳			
United		✗	\$۹,۳۵۳,۶۷۲.۵۱۱۹	(\$۸۵۰,۳۳۴)
Total	\$۲,۶۴۴,۰۱۷.۷۱۴۳	✓	\$۸۸,۴۹۵,۶۵۶.۶۸۰۵	✗ (\$۸,۰۴۵,۰۶۰)

مجموع تعداد سفارشات به تفکیک سال و محصول

● Accessories ● Bikes ● Clothing



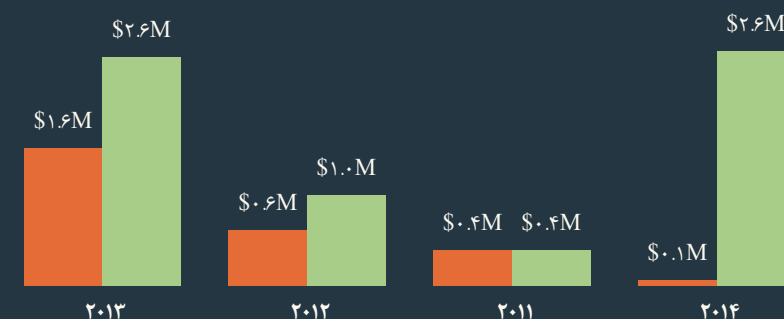
مجموع تعداد سفارشات و مبلغ فروش سالانه

● کل سفارشات ● فروش کل



مجموع فروش و فروش تجمعی به تفکیک محصول

● TotalSales ● Cumulative FactInternetSales





۹

رتبه کارمند

۷۰۱

تعداد کل نمایندگی

\$۳.۷۳M

فروش کل نمایندگی

۶۰۳۹۸

تعداد سفارش هر منطقه

سال

منطقه

۲۰۱۲

۲۰۱۳

۲۰۱۴

All

MainPage

CustomerProfile

EmployeeProfile

ProductProfile

ResellerProfile

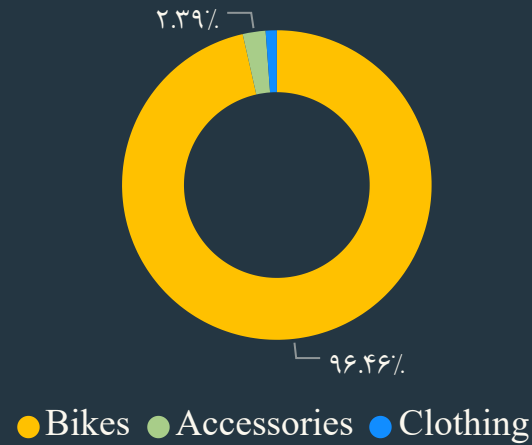
FactInternetSales

FactResellerSales

نام کارمند

☐ Amy Alberts☒ David Campbell☐ Garrett Vargas☐ Jae Pak☐ Jillian Carson☐ José Saraiva☐ Linda Mitchell☐ Lynn Tsoflias☐ Michael Blythe☐ Pamela Ansman-W...☐ Rachel Valdez☐ Ranjit Varkey Chud...☐ Shu Ito☐ Stephen Jiang☐ Syed Abbas☐ Tete Mensa-Annan☐ Tsvi Reiter

مجموع فروش به تفکیک دسته‌بندی محصول



پنج فروشنده برتر بر اساس فروش

کشور نمایندگی فروش نمایندگی سال

United States	A Bicycle Association	\$۱,۵۷۳,۰۱۲.۹۳۸۹	۲۰۱۳
United States	A Bike Store	\$۱,۵۷۳,۰۱۲.۹۳۸۹	۲۰۱۳
United States	A Cycle Shop	\$۱,۵۷۳,۰۱۲.۹۳۸۹	۲۰۱۳
United States	A Great Bicycle Company	\$۱,۵۷۳,۰۱۲.۹۳۸۹	۲۰۱۳
United States	A Typical Bike Shop	\$۱,۵۷۳,۰۱۲.۹۳۸۹	۲۰۱۳
United States	Acceptable Sales &	\$۱,۵۷۳,۰۱۲.۹۳۸۹	۲۰۱۳
Total		\$۳,۷۲۹,۹۴۵.۳۵۰۱	

مجموع فروش ، فروش تجمعی و تفاوت نمایندگان به تفکیک فصل مالی

