

**Proyecto: TUQUI- Versión Beta**

**Tuqui Tuqui**

**Integrantes:**

**Natalia de los Angeles Angarita Buitrago**

**Ana Maria Serrato Polania**

**Erika Katherine Esteban Pabon**

**Sandy Tatiana Montaña**

**Prototipo FrontEnd**



*Ilustración 1.Diseño login*



**Ya puedes hacer parte del nido.**

recuerda llenar todos los campos para hacer efectivo tu registro.

Tipo documento  N° documento

NOMBRES  APELLIDOS

NUMERO DE TELEFONO  EMAIL

ASIGNE UNA CONTRASEÑA DE 4 DIGITOS (NUMERICOS)  
use el teclado de seguridad

CONTRASEÑA  CONFIRMAR CONTRASEÑA

6 8 7 4 3  
5 2 1 9 0

BORRAR ACEPTAR

cancelar aceptar

Ilustración 2. Diseño crear cuenta



**¿Olvidaste tu contraseña?**

**Cambia tu contraseña**

Seleccione y escriba los campos requeridos, para enviarte un código a tu correo electrónico y cambiar la contraseña.

Tipo de documento  
Cedula de Ciudadanía

Numero de documento

Correo electronico

Restablecer la contraseña

Ilustración 3 .Diseño cambiar contraseña

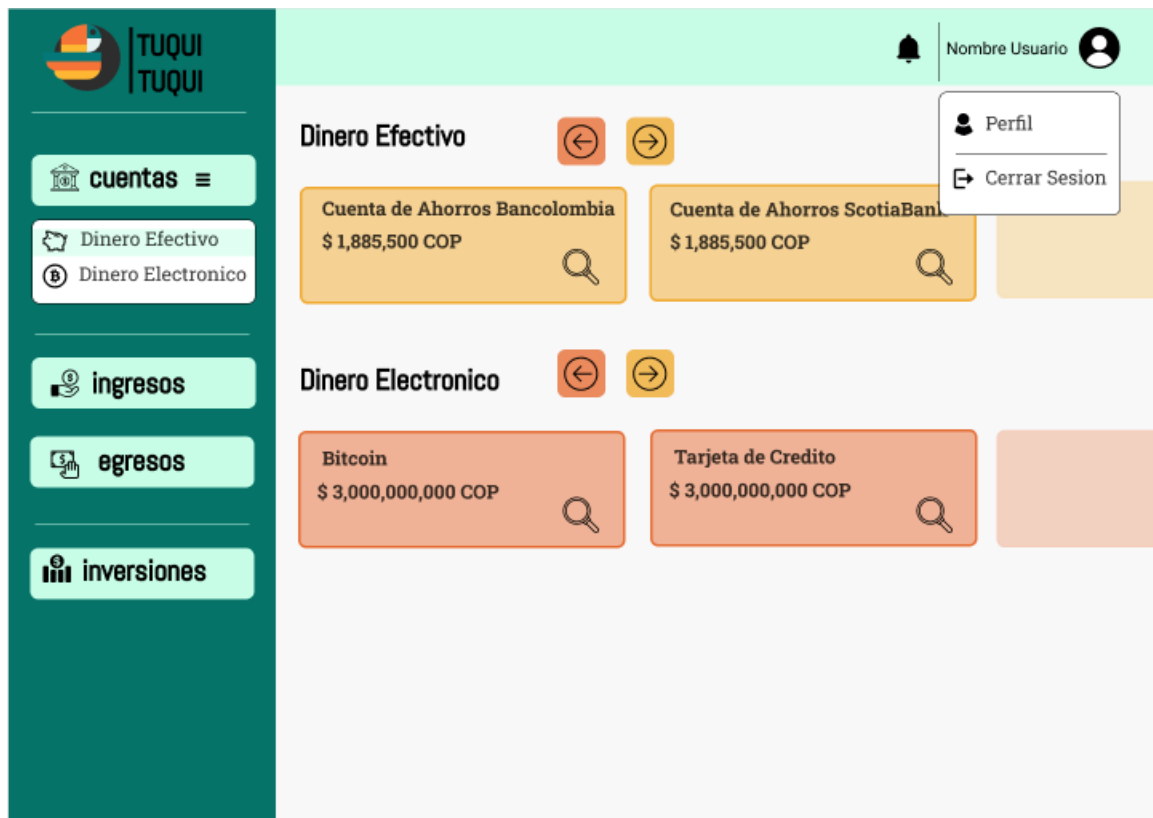


Ilustración 4 .Diseño detalle cuentas

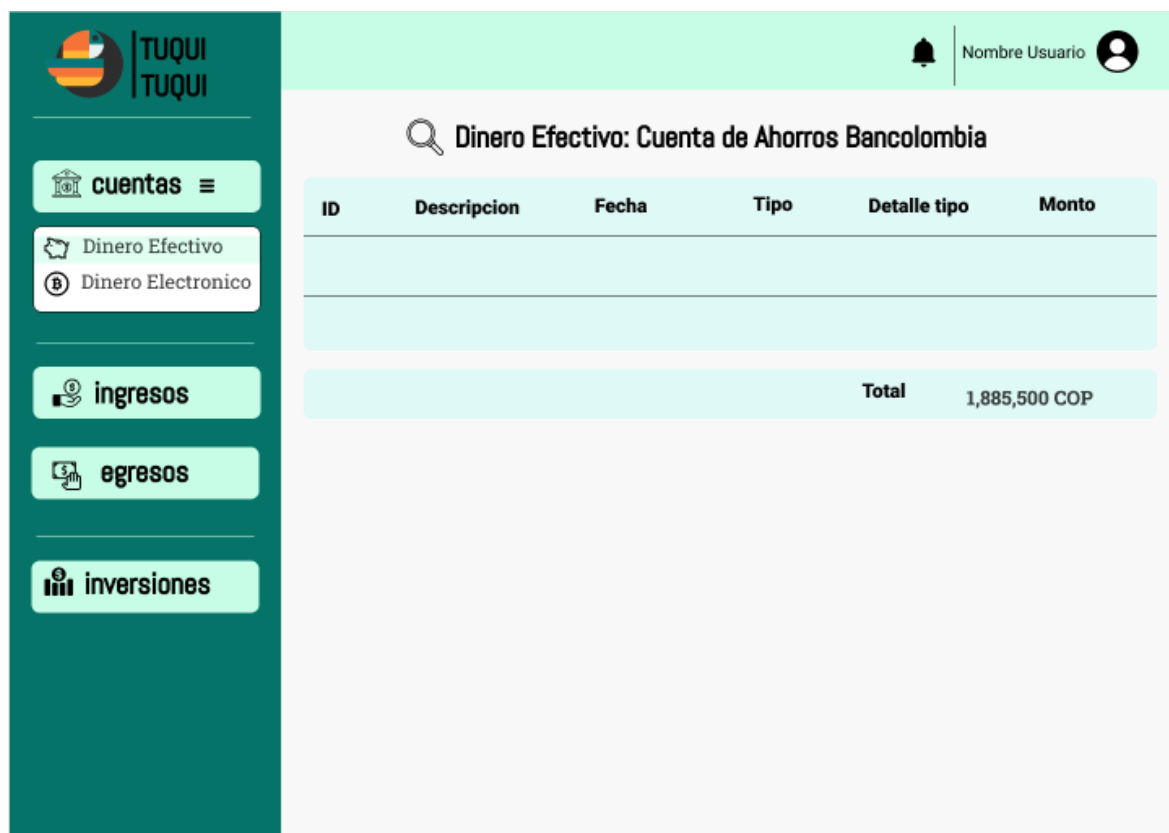








Ilustración 5 .Diseño detalle cuentas




Nombre Usuario 

Dinero Efectivo






ID: EF01  
Fecha Creacion: 20/05/2021  
Cuenta de Ahorros Bancolombia  
\$ 1,885,500 COP

ID: EF02  
Fecha Creacion: 19/08/2021  
Cuenta de Ahorros Scotiabank  
\$ 1,885,500 COP

Cuenta Nueva


ID


Fecha  



Nombre

Registrar

Ilustración 6 .Diseño Crear Cuenta Dinero Efectivo




Nombre Usuario 

Dinero Electronico






ID: EL01  
Fecha Creacion: 20/05/2021  
Bitcoin  
\$ 3,000,000,000 COP

ID: EL02  
Fecha Creacion: 19/08/2021  
Tarjeta de Credito  
\$ 3,000,000,000 COP

Cuenta Nueva

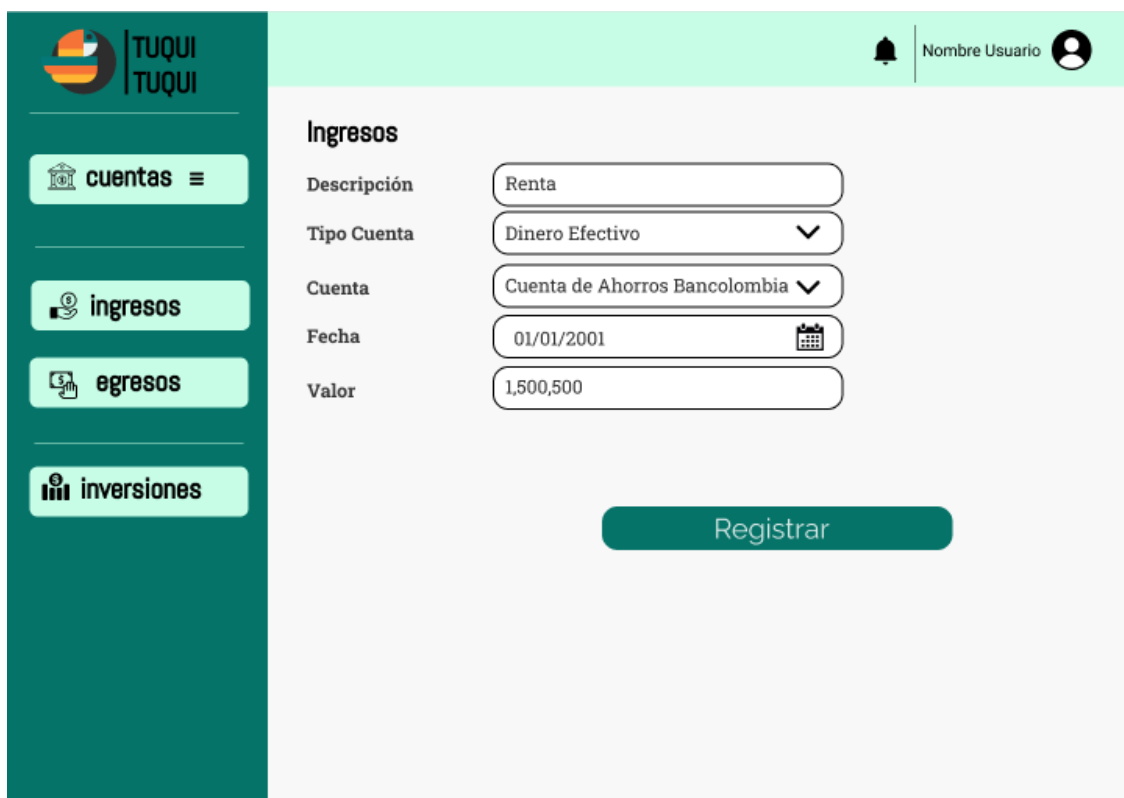
ID

Fecha  

Nombre

Registrar

Ilustración 7 .Diseño Crear Cuenta Dinero Electrónico

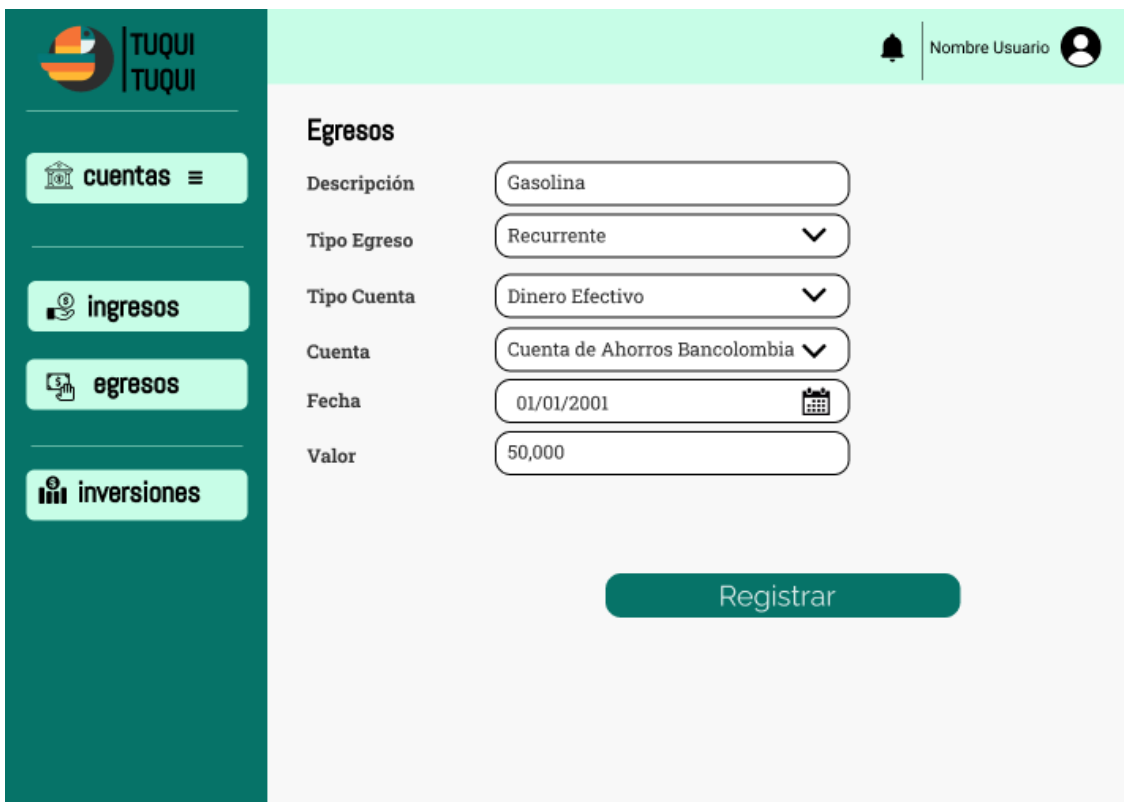


The screenshot shows the 'Ingresos' (Income) registration form. The left sidebar contains navigation buttons: 'cuentas', 'ingresos', 'egresos', and 'inversiones'. The main form area is titled 'Ingresos' and contains the following fields:

- Descripción:** Renta
- Tipo Cuenta:** Dinero Efectivo (dropdown menu)
- Cuenta:** Cuenta de Ahorros Bancolombia (dropdown menu)
- Fecha:** 01/01/2001 (calendar icon)
- Valor:** 1,500,500

A green 'Registrar' button is located at the bottom right of the form.

Ilustración 8 .Diseño Registrar Ingreso

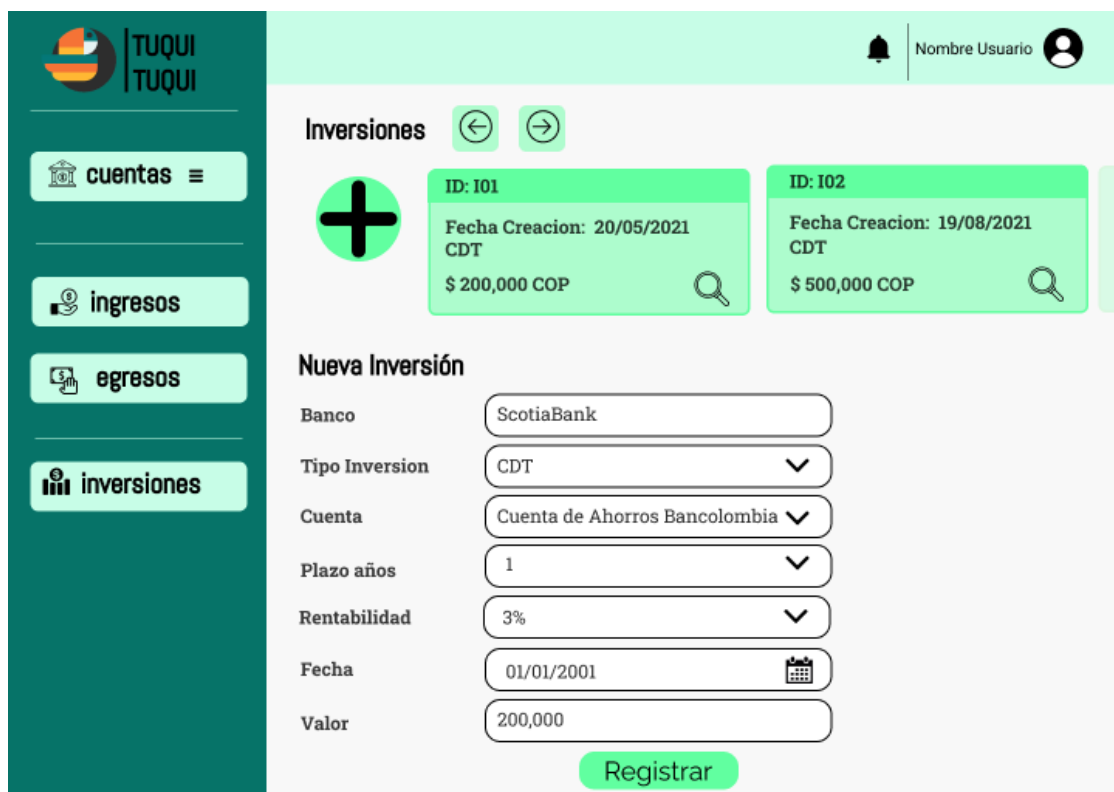


The screenshot shows the 'Egresos' (Expenses) registration form. The left sidebar contains navigation buttons: 'cuentas', 'ingresos', 'egresos', and 'inversiones'. The main form area is titled 'Egresos' and contains the following fields:

- Descripción:** Gasolina
- Tipo Egreso:** Recurrente (dropdown menu)
- Tipo Cuenta:** Dinero Efectivo (dropdown menu)
- Cuenta:** Cuenta de Ahorros Bancolombia (dropdown menu)
- Fecha:** 01/01/2001 (calendar icon)
- Valor:** 50,000

A green 'Registrar' button is located at the bottom right of the form.

Ilustración 9 .Diseño Registrar Egreso



**TUQUI**

Nombre Usuario

**Inversiones**

ID: I01  
Fecha Creacion: 20/05/2021  
CDT  
\$ 200,000 COP

ID: I02  
Fecha Creacion: 19/08/2021  
CDT  
\$ 500,000 COP

**Nueva Inversión**

Banco: ScotiaBank

Tipo Inversion: CDT

Cuenta: Cuenta de Ahorros Bancolombia

Plazo años: 1

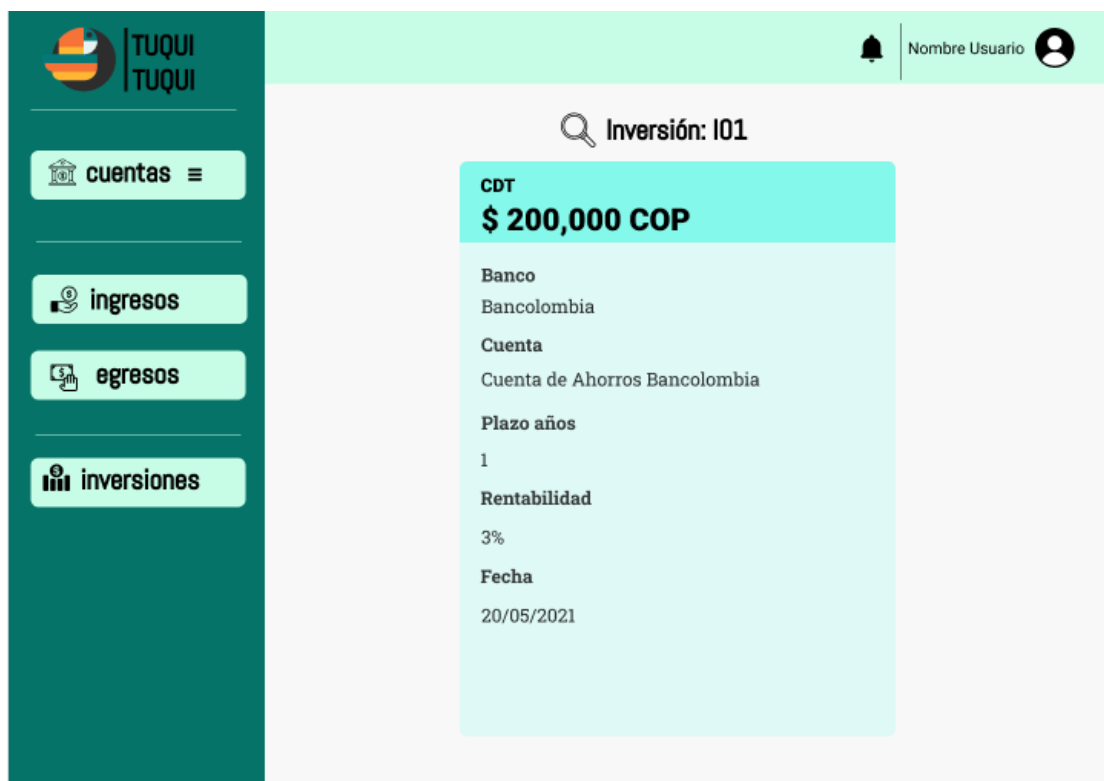
Rentabilidad: 3%

Fecha: 01/01/2001

Valor: 200,000

**Registrar**

Ilustración 10 .Diseño Registrar Inversión



**TUQUI**

Nombre Usuario

**Inversión: I01**

**CDT**  
**\$ 200,000 COP**

**Banco**  
Bancolombia

**Cuenta**  
Cuenta de Ahorros Bancolombia

**Plazo años**  
1

**Rentabilidad**  
3%

**Fecha**  
20/05/2021

Ilustración 11 .Diseño Detalle Inversión

## Montaje con angular

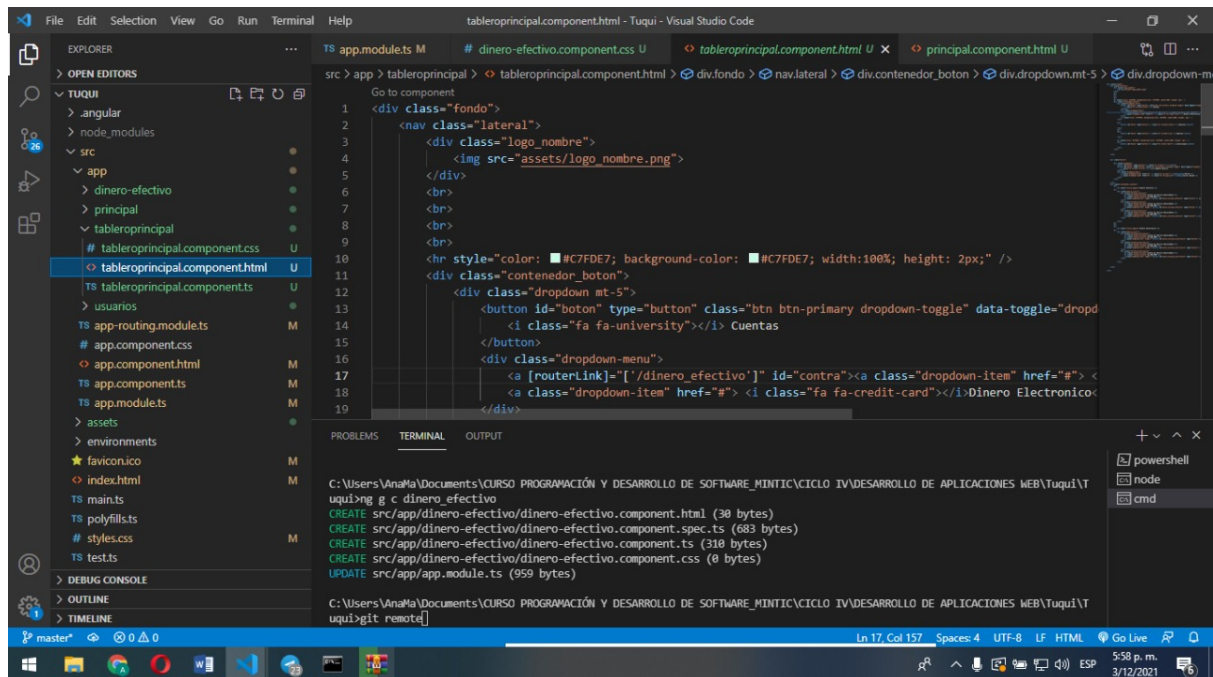


Ilustración 12 .tablero principal.component

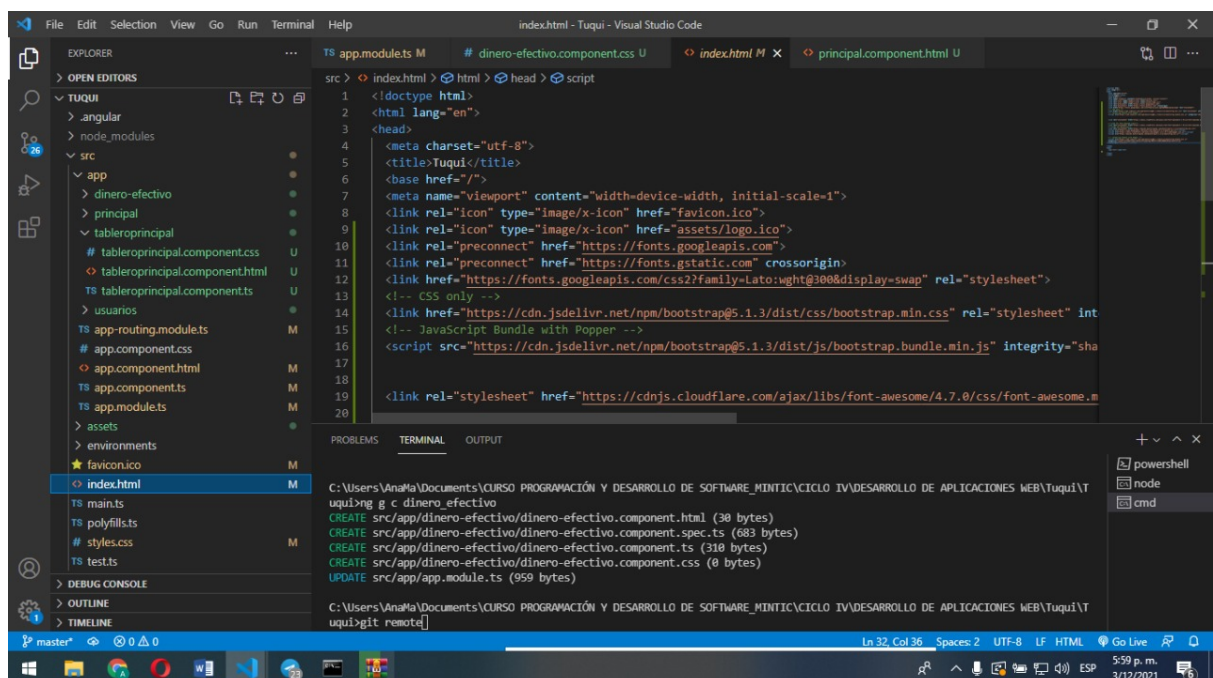


Ilustración 13 .index.html

## Montaje Diseño Página Web

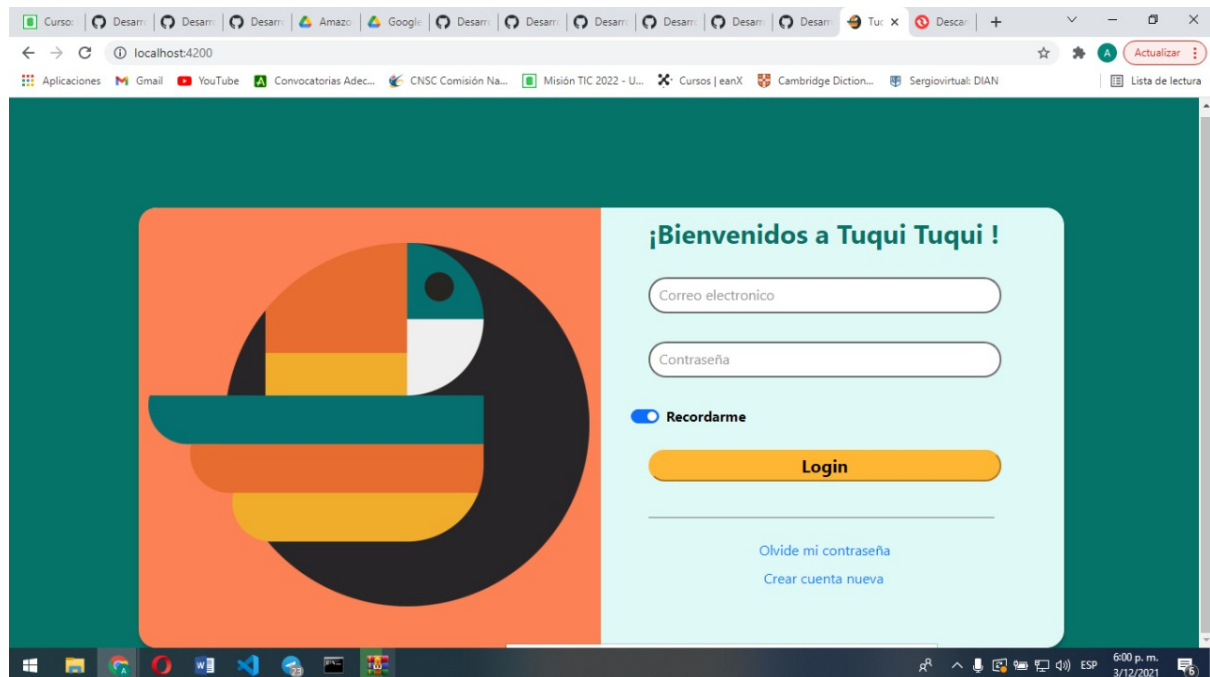


Ilustración 14 .Login en html

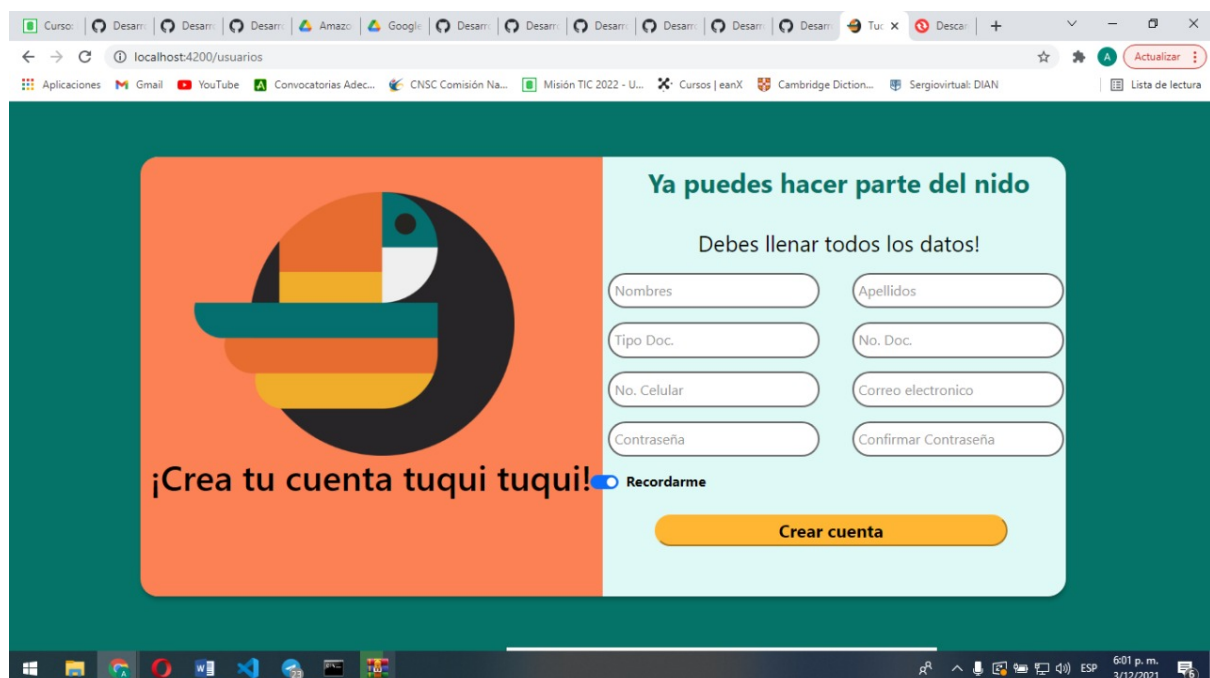


Ilustración 15 .Registrar cuenta nueva en html



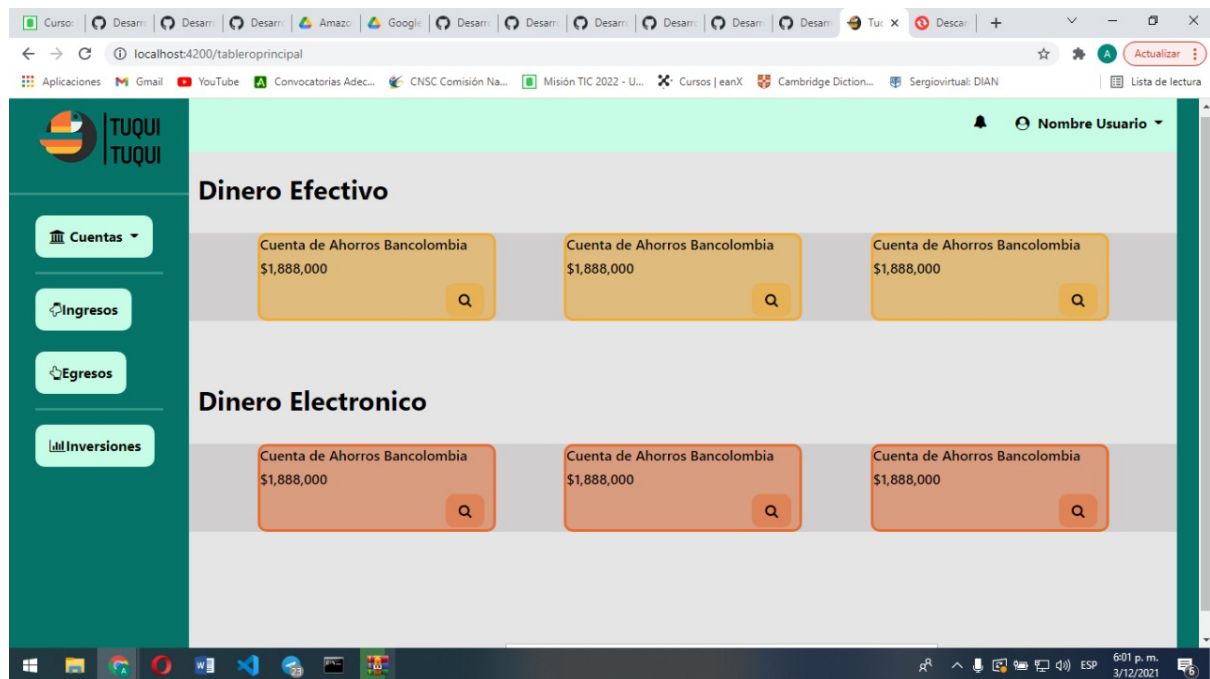


Ilustración 16 .Inicio en html

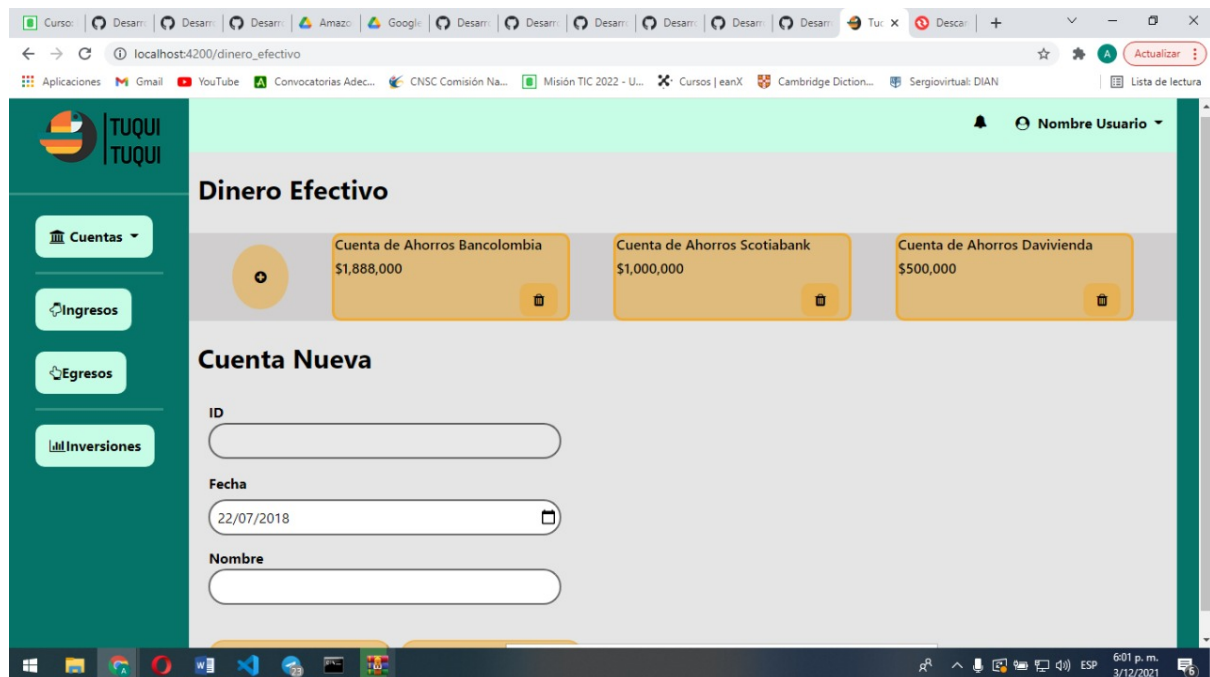


Ilustración 17 .Registrar cuenta nueva Dinero Efectivo en html