





# práctica final

## Comentarios finales

- Los mayores problemas que me he encontrado han sido a la hora de ajustar tamaños para que se vea bien en móvil y tonterías por no leer bien. Al final he aprendido a usar el F12 y la verdad que me ha ayudado mucho para terminar de desarrollar la web.
- Las únicas cosas en las que no estoy muy contenta es en la organización del código, ya que se me hace pesado comentar/explicar cada cosa que hay en el código para que otra persona lo entienda, y en la presentación. Pensaba que era algo mucho más informal, si no, estoy segura de que lo hubiera preparado mejor.
- Me ha gustado aprender cómo hacer una página web (al menos lo básico) pero no es lo que más me agrada ya que hay que ser muy detallista y todo el código en sí no tiene lógica, solo es colocar todo y que quede más o menos bien en la web.
- En esta página creé varias secciones: **requirements**, donde apunté todos los requisitos con la fecha en la que los dijiste y etiquetas para organizarme; **touch-ups / extra** que eran los toque finales o cosas extra que quise añadir después del día de las presentaciones; **sections** que lo usé para asegurarme de que todas mis secciones se veían bien en las dos versiones que hice; y por último, **entrega**, que es para ver si tenía todo listo para entregar.

### requirements

 Name	 time	 Status	 Column
<u>aviso de cookies</u> <u>que tenga una x</u> <u>que me lo cierre</u>	@November 22, 2021 → November 25, 2021	Done	otro

Aa Name	📅 time	▼ Status	☰ Column
<u>menu: inicio, quienes somos, ofertas, dónde estamos, contacto</u>	@November 17, 2021 → November 25, 2021	Done	cabecera menu
<u>cabecera fija con logo izquierda</u>	@November 17, 2021 → November 25, 2021	Done	cabecera
<u>footer: redes sociales: los iconos twitter, insta, facebook</u>	@November 17, 2021 → November 25, 2021	Done	footer
<u>favicon</u>	@November 17, 2021 → November 25, 2021	Done	otro
<u>en la sección de "quienes somos tienes que poner un texto (vale el lorem ipsum) y fotos de dos personas que son los creadores de la empresa con texto abajo de cada una</u>	@November 19, 2021 → November 25, 2021	Done	about
<u>en la parte de contacto, tienes que hacer un formulario que tenga nombre, email y comentario Y mail y phone</u>	@November 19, 2021 → November 25, 2021	Done	contact
<u>en las ofertas vamos a poner sliders distintos y de min 2 ofertas, fotos</u>	@November 22, 2021 → November 25, 2021	Done	ofertas
<u>donde estamos: mapa y direccion</u>	@November 23, 2021 → November 25, 2021	Done	location
<u>diferente letra titulos y texto</u>	@November 24, 2021 → November 28, 2021	Done	otro
<u>no código muerto</u>	@November 24, 2021 → November 28, 2021	Done	otro

Aa Name	📅 time	▼ Status	☰ Column
<u>validar la página con el validator</u>	@November 24, 2021 → November 28, 2021	Done	otro
<u>paleta de colores</u>	@November 24, 2021 → November 28, 2021	Done	otro
<u>foto en el inicio</u>	@November 22, 2021 → November 25, 2021	Done	otro
<u>Untitled</u>			

### touch-ups / extra

Aa Name	▼ Status
<u>al hacer scroll/le des a una opción el menu desaparezca y aparezca cuando haces scroll</u>	Done
<u>arreglar tamaños de letra</u>	Done
<u>iconos rrss dejarlos como estaban (en horizontal).</u>	Done
<u>hacer más grande el menu responsive (pensando en que le tienes que dar click con el dedo).</u>	Done
<u>en responsive en la parte de location poner el cartelito de info abajo para que se vea mejor</u>	Done
<u>comentar y ordenar código para que la gente lo entienda</u>	Done
<u>quitar imágenes que no he utilizado de la carpeta</u>	Done
<u>flecha mejor</u>	Done

### sections

Aa Name	<input checked="" type="checkbox"/> pantalla grande	<input checked="" type="checkbox"/> pantalla pequeña
<u>cookies</u>	<input checked="" type="checkbox"/>	<input checked="" type="checkbox"/>
<u>header</u>	<input checked="" type="checkbox"/>	<input checked="" type="checkbox"/>
<u>nav menu</u>	<input checked="" type="checkbox"/>	<input checked="" type="checkbox"/>
<u>home</u>	<input checked="" type="checkbox"/>	<input checked="" type="checkbox"/>
<u>about</u>	<input checked="" type="checkbox"/>	<input checked="" type="checkbox"/>

Aa Name	<input checked="" type="checkbox"/> pantalla grande	<input checked="" type="checkbox"/> pantalla pequeña
<u>sales</u>	<input checked="" type="checkbox"/>	<input checked="" type="checkbox"/>
<u>location</u>	<input checked="" type="checkbox"/>	<input checked="" type="checkbox"/>
<u>contact</u>	<input checked="" type="checkbox"/>	<input checked="" type="checkbox"/>
<u>footer</u>	<input checked="" type="checkbox"/>	<input checked="" type="checkbox"/>

## entrega

Aa Name	≡ Text	<input checked="" type="checkbox"/> Column
<u>Todos los archivos necesarios para la visualización correcta de la web</u>	html, css, js	<input checked="" type="checkbox"/>
<u>Documentación recogida durante la elaboración de la práctica: requisitos, análisis, problemas...</u>	exportar esta misma página + texto con comentarios finales	<input type="checkbox"/>
<u>Recursos utilizados en la presentación (PPT, imágenes, vídeo...).</u>	la pag web que he enseñado con la paleta de colores	<input checked="" type="checkbox"/>
<u>Memoria en PDF</u>		<input checked="" type="checkbox"/>