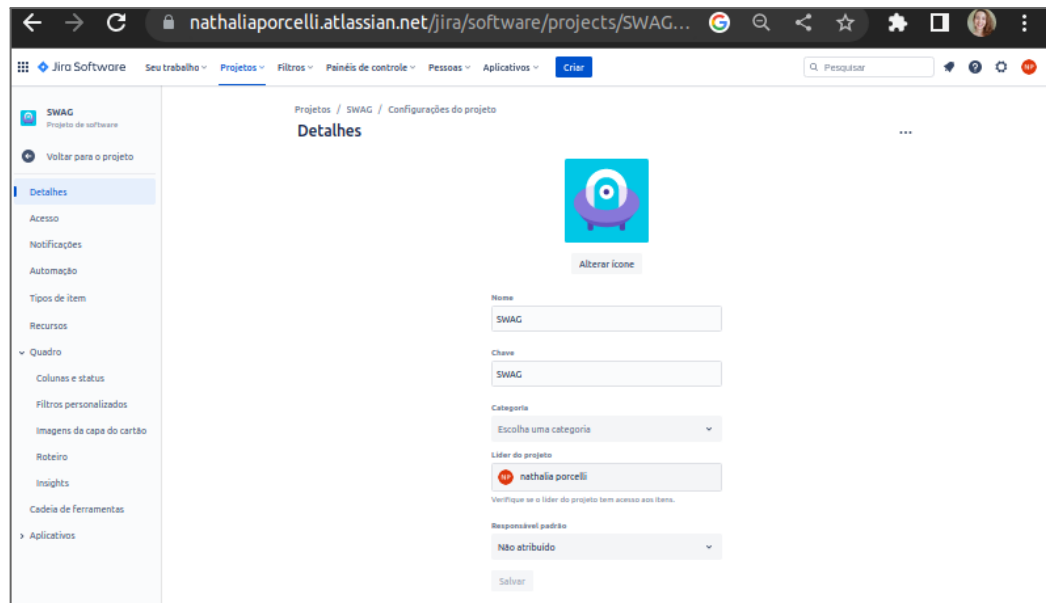


1 - Fluxo de trabalho

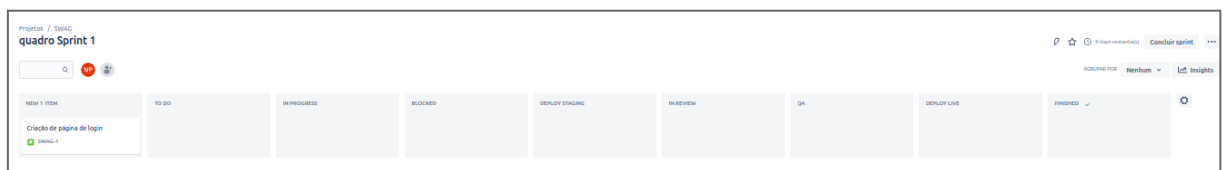
**Desenvolver o projeto de gerenciamento e configurar conforme explicado.
Entregar um documento definindo os fluxos de trabalho do projeto.**

Para desenvolver o projeto, foi utilizado o modelo gerenciado pela Equipe.

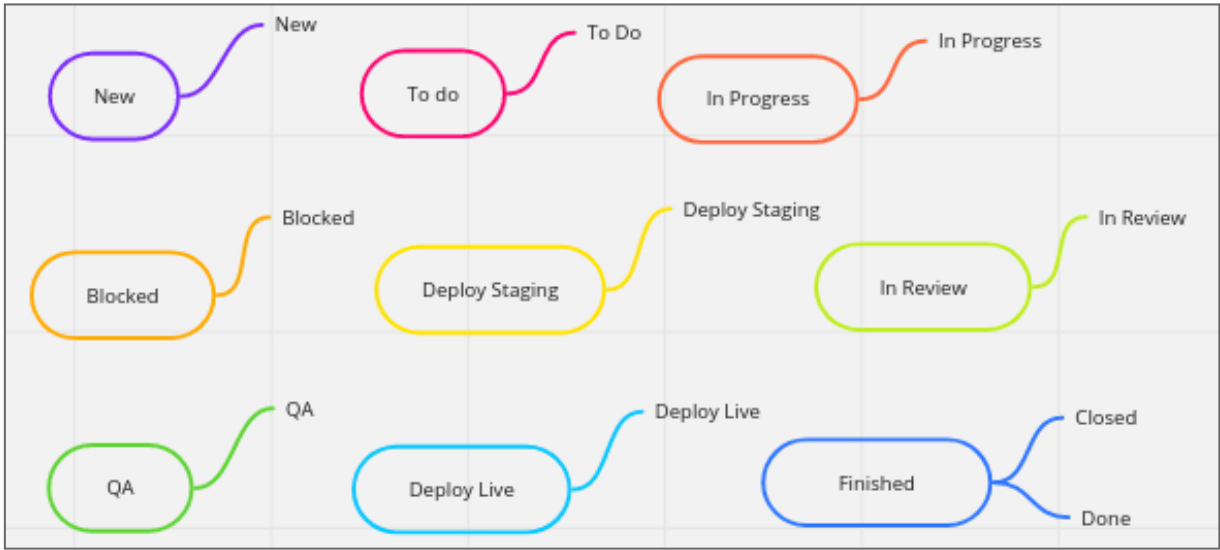
Nome do projeto: SWAG



Quadro do Jira



Status



Coluna	Status	Descrição
New	New	Todo item criado inicia neste status
To Do	To Do	Item refinado pronto para ser atribuído ao responsável
In Progress	In Progress	Item em andamento
Blocked	Blocked	Item com impedimento, pausado no momento
Deploy Staging	Deploy Staging	Item em ambiente para testes
In Review	In Review	Item em revisão por outro membro da equipe
QA	QA	Item em teste
Deploy Live	Deploy Live	Item pronto para deploy em produção
Finished	Done	Item concluído e em produção
Finished	Closed	Item sem atuação/não finalizado pela equipe

Os itens podem ser transitados de todos para todos os status.

Criar o ciclo de vida do Bug

