



Asociación Latinoamericana para el Control
de Calidad, Patología y Recuperación de las
Construcciones

CONPAT 2019 - México

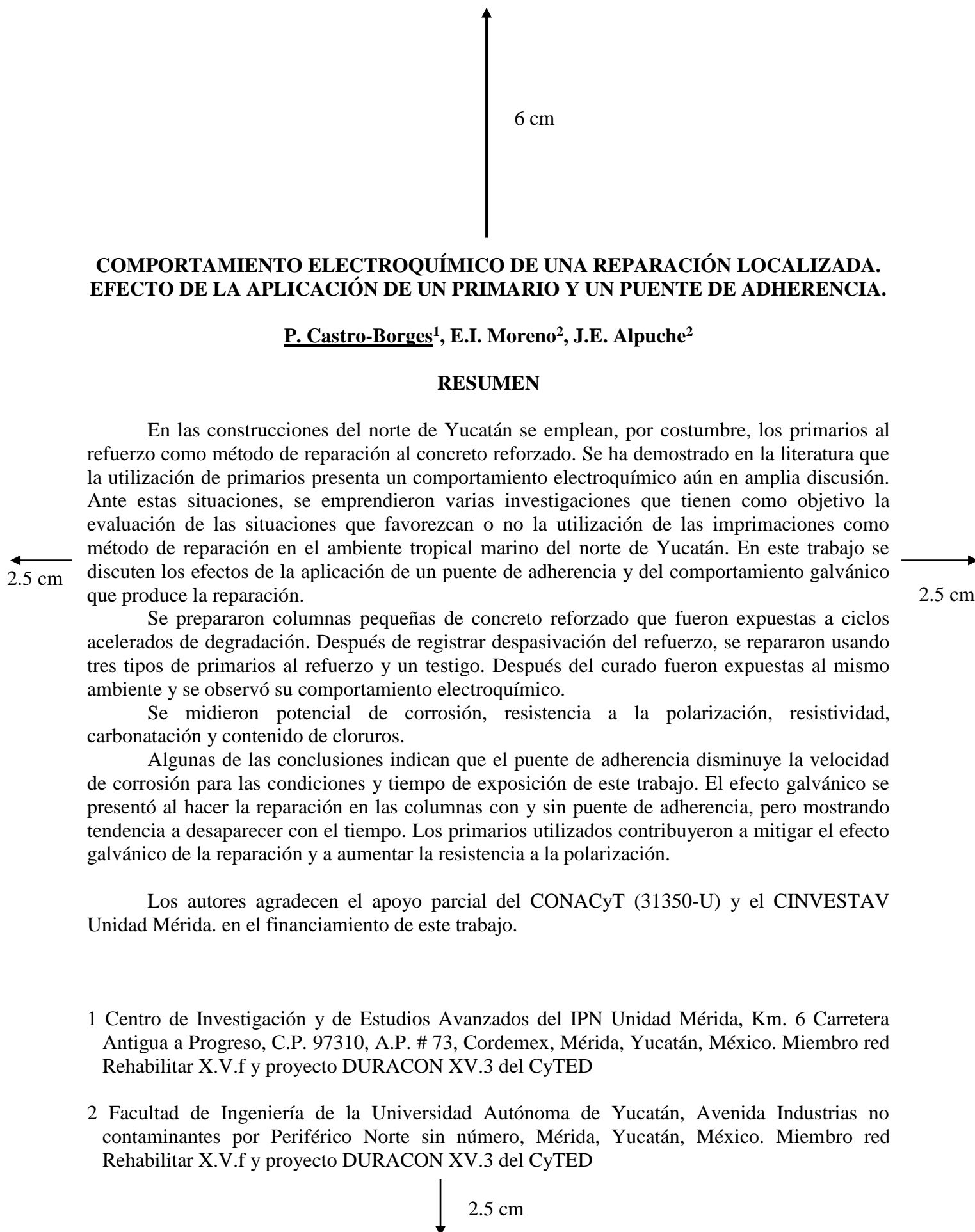
FORMATO PARA ENVÍO DE RESUMENES

1. Siga el ejemplo de la página tres para preparar el resumen de su trabajo, así como las instrucciones de formato descritas a continuación:
2. Tamaño de papel: Carta (21.29 x 27.94 cm), con márgenes de 6 cm en la parte superior y de 2.5 cm en los demás lados.
3. Título: Use letras mayúsculas Times New Roman, 12 puntos, en negrillas, centrado excepto los símbolos que requieran letras minúsculas.
4. Autores: Use letras Times New Roman, 12 puntos centrado. El nombre del autor (o autores) en negrillas, subrayando el nombre del expositor. Las iniciales del nombre deben de estar antes del apellido del autor (o autores). Ejemplo: **T.O. García, S. Solís, M. Durán**
5. Dejar una línea entre el nombre de los autores y la palabra **RESUMEN** y entre ésta y el texto
6. Texto: El resumen no debe extenderse de 300 palabras. Use letras Times New Roman, 12 puntos justificación completa, a espacio sencillo. Su resumen debe comunicar la importancia y originalidad de su investigación y debe establecer claramente los nuevos resultados, las principales contribuciones y conclusiones.
7. Afiliación: La(s) afiliación(es) del autor (o autores) se colocarán en las últimas líneas del documento, en ella(s) se debe indicar claramente la institución o empresa que representan y la dirección completa (no incluya teléfonos, fax ni correo electrónico)
8. Podrá colocar agradecimientos específicos al final del resumen (ver ejemplo, pag. 3)
9. El nombre del archivo en Word ira de la siguiente forma: "APELLIDOS-NOMBRES.docx".
10. En la pagina 2 se encuentran los ejes temáticos del congreso, ahí puede ver las áreas y subáreas en las que puede entrar la revisión de los resúmenes.
11. A partir de la página 4 de este documento, puede encontrar una pequeña guía de cómo realizar el envío de su resumen en el sistema de evaluaciones del congreso.

EJES TEMÁTICOS

Aquí presentamos los ejes temáticos de CONPAT 2019 sobre los cuales los ponentes podrán desarrollar sus papers. Las áreas y subáreas pueden ser relacionadas entre sí, combinando cualquier área con cualquier subárea.

Áreas	
I.	Control de calidad de las construcciones.
II.	Patología de las construcciones.
III.	Recuperación de las construcciones.
Subáreas	
1.	Proyecto.
2.	Materiales.
3.	Materiales alternativos.
4.	Obras.
5.	Estructuras.
6.	Fallas en pavimentos.
7.	Elementos ornamentales.
8.	Instalaciones, redes de servicio.
9.	Acabados.
10.	Ejecución.
11.	Uso y mantenimiento.
12.	Tecnologías limpias.
13.	Grandes presas.
14.	Vulnerabilidad y riesgos en asentamientos informales.
15.	Viviendas saludables.
16.	El factor humano.
17.	La seguridad.
18.	Aspectos legales, ética.
19.	Gestión.
20.	Educación y enseñanza.
21.	Normativa.
22.	Costos.
23.	Acción de clima, accidentes y meteoros.
24.	Otros



GUÍA PARA ENVÍO DE RESUMENES

CONPAT 2019

Para poder enviar tu resumen debes ingresar a la página www.congresoconpat.org, el sitio se ve así:



XV CONGRESO LATINO-AMERICANO DE PATOLOGÍA DE CONSTRUCCIÓN

XVII CONGRESO DE CONTROL DE CALIDAD EN LA CONSTRUCCIÓN

8, 9 y 10 DE OCTUBRE DE 2019



INICIOACERCA DE...INGRESARCUENTABUSCARPÁGINA PRINCIPAL DEL EVENTO

[Inicio > CONPAT 2019 > Congreso CONPAT 2019, Tuxtla Gutiérrez, Chiapas, México](#)

CONGRESO CONPAT 2019, TUXTLA GUTIÉRREZ, CHIAPAS, MÉXICO

UNIVERSIDAD AUTÓNOMA DE CHIAPAS

OCTUBRE 8, 2019 – OCTUBRE 10, 2019

XV CONGRESO LATINO-AMERICANO DE PATOLOGÍA DE CONSTRUCCIÓN

XVII CONGRESO DE CONTROL DE CALIDAD EN LA CONSTRUCCIÓN

Con el auspicio de ALCONPAT-INTERNACIONAL se analizarán las mejores estrategias y tecnologías para actuar en el sector de la construcción /rehabilitación, con la presentación de estudios de casos y conferencias; será un importante foro internacional del sector de la construcción



XV CONGRESO LATINO-AMERICANO DE PATOLOGIA DE CONSTRUCCIÓN

XVII CONGRESO DE CONTROL DE CALIDAD EN LA CONSTRUCCIÓN

8, 9 y 10 DE OCTUBRE DE 2019

OPEN CONFERENCE SYSTEMS

Ayuda

USUARIO/A

Nombre usuario/a

Contraseña

☐ Recordarme

Login

TAMAÑO DE LETRA

A A A

CONTENIDO DE LA CONFERENCIA

Buscar

Todos

Buscar

Información del evento

» Llamado de trabajos (noviembre 2, 2018 - diciembre 30, 2018)

» Programa

» Alojamiento

» Organizadores y socios

» Calendario del Congreso

Navegar

Por evento

Por autor

Por título

Para poder realizar su envío, es necesario que esté registrado en el sistema, en caso de que ya estar registrado, ingrese con su usuario y contraseña en la siguiente liga: <http://congresoconpat.org/index.php/congresosconpat/conpat2019/login>



XV CONGRESO LATINO-AMERICANO DE PATOLOGÍA DE CONSTRUCCIÓN

XVII CONGRESO DE CONTROL DE CALIDAD EN LA CONSTRUCCIÓN

8, 9 y 10 DE OCTUBRE DE 2019



INICIOACERCA DE...INGRESARCUENTABUSCARPÁGINA PRINCIPAL DEL EVENTO

[Inicio > Login](#)

LOGIN

Nombre usuario/a

Contraseña

☐ Recordar mi nombre de usuario/a y contraseña

Login

» ¿No es usuario? Cree una cuenta en este sitio

» ¿Ha olvidado su contraseña?

OPEN CONFERENCE SYSTEMS

Ayuda

USUARIO/A

Nombre usuario/a

Contraseña

☐ Recordarme

Login

TAMAÑO DE LETRA

A A A

CONTENIDO DE LA CONFERENCIA

Buscar

Todos

Buscar

Información del evento

» Llamado de trabajos (noviembre 2, 2018 - diciembre 30, 2018)

» Programa

» Alojamiento

» Organizadores y socios

» Calendario del Congreso


Navegar

Por evento


Por autor

Por título

Si no cuentas con un usuario y contraseña, por favor regístrate en la liga siguiente <http://congresoconpat.org/index.php/congresosconpat/conpat2019/user/account>, es obligatorio llenar todos los campos que se solicitan en la página de registro:



XV CONGRESO LATINO-AMERICANO DE PATOLOGÍA DE CONSTRUCCIÓN
XVII CONGRESO DE CONTROL DE CALIDAD EN LA CONSTRUCCIÓN
8, 9 y 10 DE OCTUBRE DE 2019



INICIO
ACERCA DE...
INGRESAR
CUENTA
BUSCAR
PÁGINA PRINCIPAL DEL EVENTO

[Inicio > CONPAT 2019 > Congreso CONPAT 2019, Tuxtla Gutiérrez, Chiapas, México > Cuenta](#)

CUENTA

Rellene este formulario para crearse una cuenta en este evento.
[Pulse aquí](#) si tiene una cuenta en ésta o en otra conferencia albergada en este sitio.

PERFIL

Nombre usuario/a*

Contraseña*
El nombre de usuario debe contener sólo caracteres en minúscula, números y guiones o guión bajo.

Repita la contraseña*
La contraseña debe contener al menos 4 caracteres.

Título (Dr., Ing., etc.)

Primer nombre*

Segundo Nombre

Apellidos*

Iniciales Luz Ruiz Plasencia = LRP

Género

Afiliación*

Firma de Correo-e

Correo-e*

URL

Teléfono

Fax

Dirección postal

Pais

Resumen biográfico (p.e., departamento y puesto)

Confirmación ☒ Enviar un mensaje de confirmación incluyendo mi nombre de usuario y contraseña.

Idiomas que conoce ☐ English
☐ Español (España)
☐ Português (Brasil)

Crear una cuenta como ☒ Lector/a: Notificar por email cuando se publiquen presentaciones.
☐ Autor: Pueden enviarse artículos a la conferencia.
☐ Revisor/a: Acepto hacer la revisión de trabajos de esta conferencia. Señale los temas de su interés (áreas y métodos de trabajo).

* Campos obligatorios

OPEN CONFERENCE SYSTEMS

[Ayuda](#)

USUARIO/A

Nombre usuario/a

Contraseña

☐ Recordarme

TAMAÑO DE LETRA

CONTENIDO DE LA CONFERENCIA

Buscar

▼

Información del evento

- » [Llamado de trabajos](#) (noviembre 2, 2018 - diciembre 30, 2018)
- » [Programa](#)
- » [Alojamiento](#)
- » [Organizadores y socios](#)
- » [Calendario del Congreso](#)

Navegar

- [Por evento](#)
- [Por autor](#)
- [Por título](#)

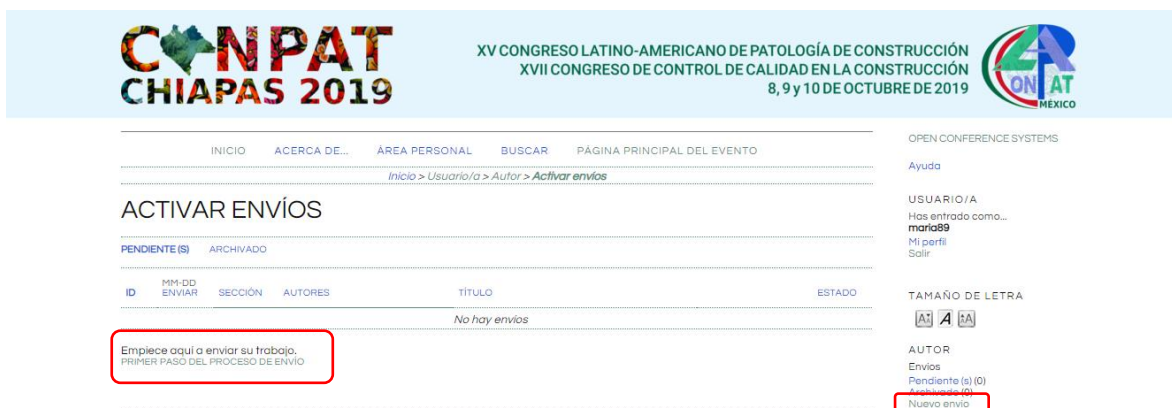
Una vez ya registrado, llegará a su cuenta de correo un mensaje con el usuario y contraseña que coloco al momento del registro, no olvide guardar estos datos, ya que con ellos podrá iniciar sesión en cualquier momento y seguir el proceso de revisión de sus trabajos.

Existen tres opciones para realizar el envío de resúmenes:

1. Inicia sesión con tu usuario y contraseña, si tu perfil se ve de la siguiente manera, dar clic en la opción que se encuentra marcada en la figura siguiente:



2. Si tu perfil se ve así, tienes dos opciones, ambas marcadas en rojo:



3. O también puedes ingresar en la siguiente liga si ya tienes iniciado sesión:
<http://congresoconpat.org/index.php/congresosconpat/conpat2019/author/submit>

El envío de resúmenes se hace en base a la guía que a continuación le presentamos:

1. Ya que se encuentre en el espacio para llenar el formulario de envío de resúmenes vera la página siguiente:

CONPAT CHIAPAS 2019 XV CONGRESO LATINO-AMERICANO DE PATOLOGÍA DE CONSTRUCCIÓN XVII CONGRESO DE CONTROL DE CALIDAD EN LA CONSTRUCCIÓN 8, 9 y 10 DE OCTUBRE DE 2019

INICIO ACERCA DE... ÁREA PERSONAL BUSCAR PÁGINA PRINCIPAL DEL EVENTO

[Inicio](#) > [Usuario/a](#) > [Autor](#) > [Envíos](#) > [Nuevo envío](#)

PASO 1. COMENZAR EL ENVÍO

1. INICIO 2. INGRESAR METADATOS 3. CARGAR FICHEROS SUPLEMENTARIOS 4. CONFIRMACIÓN

¿Tiene problemas? Póngase en contacto con [Ing. Natanuel de Jesús León Chan](#).

SECCIONES DE LA CONFERENCIA

Seleccione la sección apropiada para el envío de su trabajo (see [Política de la sección](#)).

Secciones*

TIPO DE ENVÍO

Tipo de envío

- ☒ **Resúmenes en extenso**
CONPAT 2019 - México **FORMATO PARA ENVÍO DE RESÚMENES** Siga el ejemplo de la página tres para preparar el resumen de su trabajo, así como las instrucciones de formato descritos o continuación: 1. Tamaño de papel: Carta (21.29 x 27.94 cm), con márgenes de 6 cm en la parte superior y de 2.5 cm en los demás lados. 2. Título: Use letras mayúsculas Times New Roman, 12 puntos, en negrilla, centrado excepto los símbolos que requieran letras minúsculas. 3. Autores: Use letras Times New Roman, 12 puntos centrado. El nombre del autor (o autores) en negrilla, subrayando el nombre del expositor. Las iniciales del nombre deben de estar antes del apellido del autor (o autores). Ejemplo: T.O. García, S. Solís, M. Durán Dejar una línea entre el nombre de los autores y la palabra RESUMEN y entre ésta y el texto 4. Texto: El resumen no debe extenderse de 300 palabras. Use letras Times New Roman, 12 puntos justificación completa, a espacio sencillo. Su resumen debe comunicar la importancia y originalidad de su investigación y debe establecer claramente los nuevos resultados, las principales contribuciones y conclusiones. 5. Afiliación: La(s) afiliación(es) del autor (o autores) se colocarán en los últimos líneas del documento, en ella(s) se debe indicar claramente la institución o empresa que representan y la dirección completa (no incluya teléfonos, fax ni correo electrónico) 6. Podrá colocar agradecimientos específicos al final del resumen (ver ejemplo, pag. 3) Límite de palabras del resumen: 300
- ☐ **Trabajos en extenso**
RESUMEN (letras de 13 pts. Times New Roman, negritas) Un resumen debe incluir el orden siguiente: OBJETIVO, METODOLOGÍA, RESULTADOS, LIMITACIONES, ORIGINALIDAD Y CONCLUSIONES EN UN MÁXIMO DE 120 PALABRAS. Utilice letra Times New Roman a 12 puntos. Las referencias deben evitarse siempre que sea posible. Además, abreviaturas no estándar o poco comunes deben ser evitadas, pero si son esenciales deben definirse en su primera mención en el propio resumen. El resumen debe estar traducido al inglés y portugués. Una vez que el artículo es aceptado por la revista deberá enviarse las traducciones del artículo final (inglés y portugués). Palabras clave: hasta 5 palabras como máximo para identificar el área de conocimiento del trabajo, poner en orden decreciente de importancia, de lo general a lo específico. Separar cada palabra clave por un punto y coma (;). Utilice 12 puntos de letra Times New Roman Límite de palabras del resumen: 120

LISTA DE REQUISITOS PARA EL ENVÍO DE ORIGINALES

Indicar que el trabajo está preparado para el envío marcando la siguiente lista lo que corresponda (pueden añadirse comentarios en la ventana de abajo).

- ☐ Tamaño de papel: Carta (21.29 x 27.94 cm), con márgenes de 6 cm en la parte superior y de 2.5 cm en los demás lados
- ☐ Título: Use letras mayúsculas Times New Roman, 12 puntos, en negrilla, centrado excepto los símbolos que requieran letras minúsculas.
- ☐ Autores: Use letras Times New Roman, 12 puntos centrado. El nombre del autor (o autores) en negrilla, subrayando el nombre del expositor. Las iniciales del nombre deben de estar antes del apellido del autor (o autores).
Ejemplo: T.O. García, S. Solís, M. Durán Dejar una línea entre el nombre de los autores y la palabra RESUMEN y entre ésta y el texto
- ☐ Texto: El resumen no debe extenderse de 300 palabras. Use letras Times New Roman, 12 puntos justificación completa, a espacio sencillo. Su resumen debe comunicar la importancia y originalidad de su investigación y debe establecer claramente los nuevos resultados, las principales contribuciones y conclusiones.
- ☐ Afiliación: La(s) afiliación(es) del autor (o autores) se colocarán en los últimos líneas del documento, en ella(s) se debe indicar claramente la institución o empresa que representan y la dirección completa (no incluya teléfonos, fax ni correo electrónico)
- ☐ Podrá colocar agradecimientos específicos al final del resumen
- ☐ Envíe su archivo electrónico en Microsoft Word en el formato proporcionado
- ☐ Especificar en el cuadro de comentarios para el director si desea presentar su trabajo en cartel o en forma oral, siempre y cuando la disponibilidad de espacios lo permita.

TÉRMINOS SOBRE EL COPYRIGHT

Congresos CONPAT, CONPAT 2019, Tuxtla, Gutiérrez

COMENTARIOS AL DIRECTOR DE LA CONFERENCIA

Introduzca el texto (optional)

* Campos obligatorios

PASO 1. COMIENZAR EL ENVÍO

Secciones de la conferencia, en este apartado va a seleccionar una de las Áreas del congreso:

- I. Control de calidad de las construcciones.
- II. Patología de las construcciones.
- III. Recuperación de las construcciones

Tipo de envío, en este caso se selecciona el resumen.

Lista de requisitos para el envío de originales, es necesario marcar todas las casillas de esta lista para continuar con el proceso, en caso de no cumplir con una de ellas por favor verificar nuevamente su resumen y corroborar que cumpla con cada uno de estos requisitos.

Comentarios al director de la conferencia, en este campo se va a especificar si quiere que su trabajo sea presentado en cartel o en forma oral.

Una vez que haya concluido con el llenado del paso 1, dar clic en el botón **"Guardar y continuar"**.

2. Después de dar clic en guardar y continuar, debe pasar al paso 2, éste se ve de la siguiente manera:

CONPAT CHIAPAS 2019 XV CONGRESO LATINO-AMERICANO DE PATOLOGÍA DE CONSTRUCCIÓN XVII CONGRESO DE CONTROL DE CALIDAD EN LA CONSTRUCCIÓN 8, 9 y 10 DE OCTUBRE DE 2019

INICIO ACERCA DE... ÁREA PERSONAL BUSCAR PÁGINA PRINCIPAL DEL EVENTO

Inicio > Usuario/a > Autor > Envíos > Nuevo envío

PASO 2. INGRESAR LOS METADATOS DEL ENVÍO

1. INICIO 2. INGRESAR METADATOS 3. CARGAR FICHEROS SUPLEMENTARIOS 4. CONFIRMACIÓN

AUTORES

Primer nombre*
Segundo Nombre
Apellidos*
Correo-e*
URL
Afilación
Pais
Resumen biográfico (p.e., departamento y puesto)

Añadir autor

TÍTULO Y RESUMEN

Título*
Resumen*

INDEXACIÓN

Facilite uno o más términos que describan el contenido del trabajo. Separar las palabras mediante punto y coma (term1; term2; term3).

Disciplina y subdisciplina
Palabras clave
Idioma

ENTIDADES PATROCINADORAS

Identifique las agencias que patrocinan o subvencionan el trabajo que presenta a esta Conferencia.

Agencias

CITAS

Proporcionar una lista de referencias formateada para trabajos citados en esta presentación.

Citas

Guardar y continuar Cancelar

* Campos obligatorios

2. PASO 2. INGRESAR LOS METADATOS DEL ENVÍO

Autores, aquí se muestra la información del autor, si se llenó toda la información al momento de registro, se llenan en automático. En dado caso que el resumen contenga más de un autor, para agregar uno nuevo se tiene que dar clic en el botón “**Añadir autor**”, y llenar los campos requeridos, así sucesivamente con cada nuevo autor que este en el resumen.

Título y Resumen, aquí se colocará en el primer recuadro el título y en el segundo el resumen, este no debe exceder las 300 palabras, en caso de que se excedan no le dejara continuar con el registro (pueden ser menos de 300 palabras pero no más).

Indexación, en el **primer campo** se colocará cualquiera de las subáreas donde clasifique su resumen, las cuales son: 1. Proyecto. 2. Materiales. 3. Materiales alternativos. 4. Obras. 5. Estructuras. 6. Fallas en pavimentos. 7. Elementos ornamentales. 8. Instalaciones, redes de servicio. 9. Acabados. 10. Ejecución. 11. Uso y mantenimiento. 12. Tecnologías limpias. 13. Grandes presas. 14. Vulnerabilidad y riesgos en asentamientos informales. 15. Viviendas saludables. 16. El factor humano. 17. La seguridad. 18. Aspectos legales, ética. 19. Gestión. 20. Educación y enseñanza. 21. Normativa. 22. Costos. 23. Acción de clima, accidentes y meteoros. 24. Otros. En el **Segundo campo**, contendrá palabras clave que identifiquen el artículo, separadas con punto y coma (;). Y por ultimo en el **Tercer campo**, el idioma en que se envía el artículo (ES, español; PT, portugués; EN, inglés, etc).

Entidades patrocinadoras, en caso de que alguna institución o empresa patrocine la realización de este trabajo.

Citas, en caso de que el resumen contenga referencias, serían las referencias del artículo de donde se saco la información del resumen.

Una vez que haya llenado todos los campos, dar clic en “**Guardar y continuar**” para pasar al paso 3.

- El paso 3 es para cargar algún documento suplementario, en este caso se debe de subir el archivo en Word que se realizó del resumen, la página se ve de la siguiente manera:

PASO 3. CARGA DE FICHEROS SUPLEMENTARIOS

Depositar el fichero adicional, aquí se va a subir el documento en Word del resumen, dar clic en el botón **“Seleccionar archivo”**, ubica su documento a través de la ventana que se abre, selecciona su documento, y dar clic en el botón **“Subir”**

Una vez que este cargado el documento, dar clic en el botón **“Guardar y continuar”**.

- El paso 4 y último para terminar con el proceso de envío de resumen, es corroborar los archivos que se envían y avisar a los organizadores del CONPAT 2019 que se esta cargando un resumen para su revisión, el paso 4 se ve así:

PASO 4. CONFIRMACIÓN

Resumen del fichero, en esta ventana podrá ver el archivo en Word adjunto, una vez que esté conforme y seguro con la información de su resumen, procedemos a enviarlo a revisión dando clic en el botón **“Finalizar el envío”**.

- Una vez que haya concluido con este proceso le debe llegar a usted un correo de agradecimiento por el envío y a los del congreso la solicitud de revisión de este nuevo resumen.
- Ahora solo queda esperar que lo asignen a un revisor y que sea aprobado o en el peor de los casos rechazado.
- Recuerde que puede ver el estado de su resumen ingresando con el usuario y contraseña que se le mando a su correo al momento del registro.
- Cualquier duda, comunicarse a: conpat2019@gmail.com