

DOKUMEN RINCI TESTING - PROYEK PRG5

Student Journey

TAHUN AKADEMIK 2023/2024

Nama Kelompok:

1. Hatta Fajriska Setiawan

2. Muhammad Fatih Alfalahih

3. Satrio Mahdi Muhammad

4. Naufal Fadhurrohman

Dosen Penguji:

1. Dwi Diana Wazaumi

2. Sisya Dika Arianto

Uji Testing									
No	No Fungsi	Deskripsi Fungsional	Kelompok Uji	Prosedur & Kasus uji	Hasil yang Diharapkan	Hasil Test	Tester	Tgl Testing	Keterangan
				Pengguna Akses halaman login dashboard					
				Pada Bagian Navbar pilih login sebagai admin					

1	FL01	Login (Admin) digunakan untuk mengakses sebuah sistem yang terotorisasi	Tidak Normal	Klik pada textfields Username dihalaman Login, ketik "123" pada Username	Tampil pesan “Username atau password salah”				
				Klik pada textfields Password dihalaman Login, ketik "123" pada Password					
				Klik button Masuk yang ada pada halaman Login					
			Normal	Pengguna Akses halaman login dashboard	Tampil Pesan “Login Berhasil”				
				Klik pada textfields Username dihalaman Login, ketik "admin" pada Username					
				Klik pada textfields Password dihalaman Login, ketik "123" pada Password					
				Klik button Masuk yang ada pada halaman Login					
			Tidak Normal	Klik button Admin pada sidebar	Memunculkan Peringatan kesalahan “Nomor Handphone sudah digunakan” “Username sudah digunakan”				
				Pilih Button Tambah					
				Masukkan Data yang diperlukan					
				1. Nama "Hatta"					
				2. No.Hp "0831231231231"					
				3. Kelamin "Laki-laki"					
				4. Username "admin"					
				5. Password "12345"					

2	AD01	Kelola Data Tambah Admin,		6. Role "admin"					
				Lalu submit					
			Tidak Normal	Klik button Admin pada sidebar	Tampil Peringatan kesalahan Bahwa seluruh data wajib diisi				
				Pilih Button Tambah					
				Masukkan Data yang diperlukan					
				1. Nama ""					
				2. No.Hp ""					
				3. Kelamin ""					
				4. Username ""					
				5. Password ""					
				6. Role ""					
				Lalu submit					
			Normal	Klik button Admin pada sidebar	Memunculkan Pop Up Data Admin Berhasil Ditambahkan				
				Pilih Button Update					
				Masukkan Data yang ingin diupdate					
				1. Nama "Naufal"					
				2. No.Hp "081211724590"					
				3. Kelamin "Laki-laki"					
				4. Username "admin1"					
				5. Password "12345"					
				6. Role "admin"					

			Lalu submit				
Kelola Data Update Admin,	Tidak Normal	Klik button Admin pada sidebar	Tampil Peringatan Bahwa seluruh data harus diisi				
		Pilih Button Update					
		Pilih Data yang akan di update					
		1. Nama "Naufal"					
		2. No.Hp ""					
		3. Kelamin ""					
		4. Username ""					
		5. Password ""					
		6. Role ""					
		Lalu submit					
	Normal	Klik button Admin pada sidebar	Tampil Pesan "Data Berhasil Diperbarui"				
		Pilih Button Update					
		Pilih Data yang akan di update					
		1. Nama "Naufal"					
		2. No.Hp "081255518691"					
		3. Kelamin "Laki-Laki"					
		4. Username "admin1"					
		5. Password "12345"					
		6. Role "Sekretaris Prodi"					
		Lalu submit					

		Lihat	Normal	Klik Menu Admin Pada sidebar	Menampilkan data table admin				
		Hapus	Normal	Pilih salah satu table admin yang tampil	Muncul pop up bahwa data berhasil terhapus				
				Klik action button hapus					
				lalu muncul konfirmasi hapus data					
				pilih "Yes" untuk Hapus Data					
				pilih "Cancel" untuk tidak hapus data					
		Kelola data Tambah Mahasiswa	Tidak Normal	Klik button Mahasiswa pada sidebar	Tampil Peringatan Validasi Jenis Kelamin harus diisi dan PIN harus 6 angka				
				Pilih Button Tambah					
				Masukkan Data yang diperlukan					
				1. Nim "0320220031"					
				2. Nama "Anisatul Fatika"					
				3. Jenis Kelamin ""					
				4. Pin "12345"					
				5. RF "0105695507"					
				Lalu tekan button "Submit"					
			Tidak Normal	Klik button Mahasiswa pada sidebar	Tampil Peringatan Validasi NIM sudah digunakan dan RFID sudah Digunakan				
				Pilih Button Tambah					
				Masukkan Data yang diperlukan					
				1. Nim "0320220113"					
				2. Nama "Anisatul Fatika"					
				3. Jenis Kelamin "Perempuan"					

			Normal	<div>Pilih Button Tambah</div> <div>Masukkan Data yang diperlukan</div> <div>1. Nim "0320220031"</div> <div>2. Nama "Anisatul Fatika"</div> <div>3. Jenis Kelamin "Perempuan"</div> <div>4. Pin "654321"</div> <div>5. RF "0105695507"</div> <div>Lalu tekan button "Submit"</div>	Memunculkan Pop Up Data Berhasil diperbarui				
		Lihat	Normal	Klik Menu Mahasiswa Pada sidebar	Menampilkan data table Mahasiswa				
		Hapus	Normal	<div>Pilih salah satu table Mahasiswa yang tampil</div> <div>Klik action button hapus</div> <div>lalu muncul konfirmasi hapus data</div> <div>pilih "Yes" untuk Hapus Data</div> <div>pilih "Cancel" untuk tidak hapus data</div>	Muncul pop up bahwa data berhasil terhapus				
			Tidak Normal	<div>Klik button Kegiatan pada sidebar</div> <div>Pilih Button Tambah</div> <div>Masukkan Data yang diperlukan</div> <div>1. Deskripsi "Maintance Lab 2"</div> <div>2. Kapasitas ""</div> <div>3. Tanggal Mulai "25/01/2024 22.45"</div> <div>4. Tanggal selesai "27/01/2024 22.46"</div> <div>Lalu tekan button "Submit"</div>	Tampil peringatan validasi Kapasitas Wajib Diisi				

4	KG01	Kelola Data Tambah Kegiatan	Tidak Normal	Klik button Kegiatan pada sidebar	Tampil peringatan validasi "Tanggal dan waktu mulai tidak boleh kurang dari hari ini" " Tanggal dan waktu selesai haru setelah atau sama dengan hari ini"				
				Pilih Button Tambah					
				Masukkan Data yang diperlukan					
				1. Deskripsi "Pencatatan Inventaris"					
				2. Kapasitas "3"					
				3. Tanggal Mulai "23/01/2024 22.45"					
				4. Tanggal selesai "22/01/2024 22.46"					
				Lalu tekan button "Submit"					
			Normal	Klik button Kegiatan pada sidebar	Memunculkan Pop Up Data Kegiatan Berhasil ditambahkan				
				Pilih Button Tambah					
				Masukkan Data yang diperlukan					
				1. Deskripsi "Pencatatan Inventaris"					
				2. Kapasitas "10"					
				3. Tanggal Mulai "30/01/2024 22.45"					
				4. Tanggal selesai "31/01/2024 22,46"					
				Lalu tekan button "Submit"					
			Tidak Normal	Klik button Kegiatan pada sidebar	Tampil Peringatan Validasi Deskripsi wajib diisi				
				Pilih Button Update					
				Masukkan Data yang diperlukan					
				1. Deskripsi " "					
				2. Kapasitas "20"					
				3. Tanggal Mulai"30/01/2024 22.45"					

		Update		4. Tanggal selesai "31/01/2024 22.45"	Memunculkan Pop Up Data Kegiatan Berhasil diperbarui				
				Lalu tekan button "Submit"					
			Normal	Klik button Kegiatan pada sidebar					
				Pilih Button Update					
				Masukkan Data yang diperlukan					
				1. Deskripsi "Maintance Lab"					
				2. Kapasitas "20"					
				3. Tanggal Mulai "30/01/2024 22.45"					
				4. Tanggal selesai "31/01/2024 22.45"					
				Lalu tekan button "Submit"					
		Lihat	Normal	Klik Menu Kegiatan Pada sidebar	Menampilkan data table Kegiatan				
			Tidak Normal	Klik button Aktivitas pada sidebar	Tampil Pesan Validasi Gagal menambahkan data Deskripsi Wajib Diisi				
				Pilih Button Tambah					
				Masukkan Data yang diperlukan					
				1. Nama Mahasiswa "Hatta"					
				2. Deskripsi ""					
				3. Jam Plus "20"					
				4. Jam Minus ""					

5	AV01	Kelola data Tambah Aktifitas		Lalu Klik button "Submit"					
			Normal	Klik button Aktivitas pada sidebar	Memunculkan Pop Up Aktivitas Berhasil ditambahkan				
				Pilih Button Tambah					
				Masukkan Data yang diperlukan					
				1. Nama Mahasiswa "Hatta"					
				2. Deskripsi "Maintance Lab"					
				3. Jam Plus "20"					
				4. Jam Minus ""					
				Lalu Klik button "Submit"					
		Lihat	Normal	Klik Menu Aktivitas Pada sidebar	Menampilkan data table Aktivitas				
		Hapus	Normal	Pilih salah satu table Aktivitas yang tampil	Muncul pop up bahwa Aktivitas berhasil terhapus				
				Klik action button hapus					
				lalu muncul konfirmasi hapus data					
				pilih "Yes" untuk Hapus Data					
				pilih "Cancel" untuk tidak hapus data					

s	FL02	Login	Tidak Normal	Masuk Kedalam Dashboard Utama	Muncul Pop Up Kartu Belom Terdaftar				
				Klik Button Login Mahasiswa					
				Tempelkan Kartu anda pada mesin yang telah disediakan					
			Tidak Normal	Masuk Kedalam Dashboard Utama	Muncul Pop Up pesan percobaan melewati batas				
				Klik Button Login Mahasiswa					
				Tempelkan Kartu anda pada mesin yang telah disediakan					
				Masukan Pin yang anda miliki					
				Pin "98213"					
				Masukan Pin Lebih dari 3 kali					
			Normal	Masuk Kedalam Dashboard Utama	Muncul Pesan Login Berhasil				
				Klik Button Login Mahasiswa					
				Tempelkan Kartu anda pada mesin yang telah disediakan					
				Masukan Pin yang anda miliki					
				Pin "210903"					
				Pilih button pengajuan pada dashboard Mahasiswa					



7	TRS01	Pendaftaran Kegiatan	Tidak Normal	Klik Button tambah pada tabel pendaftaran kegiatan	Muncul Pesan anda Sudah mendaftar untuk kegiatan ini sebelumnya				
				Pilih Kegiatan Yang akan dikerjakan					
				1. Kegiatan "Maintanance Lab"					
				2. Catatan "Pendaftaran Kegiatan"					
				Lalu Klik Button "Submit"					
			Normal	Pilih button pengajuan pada dashboard Mahasiswa	Muncul Pemberitahuan Pendaftaran berhasil				
				Klik Button tambah pada tabel pendaftaran kegiatan					
				Pilih Kegiatan Yang akan dikerjakan					
				1. Kegiatan "Kloning Laptop"					
				2. Catatan "Pendaftaran"					
				Lalu Klik Button "Submit"					
		Pembatalan Kegiatan	Normal	Pada table Pendaftaran Kegiatan	Muncul Pesan Bahwa Kegiatan Dibatalkan				
				Klik Button "Batalkan" kegiatan					
				Muncul Pesan Yakin ingin membatalkan kegiatan					
				Klik "Yes" maka kegiatan akan dibatalkan					

				Klik "Yes"					
				Klik " Cancel" untuk tidak jadi membatalkan					
		Penerimaan Kegiatan	Normal	Pada Dashboard Admin	Muncul Pesan bahwa Pengajuan berhasil diterima dan status pada mahasiswa disetujui				
				Pilih Menu Kegiatan					
				Klik button aksi untuk menerima pendaftaran kegiatan mahasiswa					
				Muncul Pesan Pilihan untuk menerima pengajuan yang diajukan Mahasiswa					
				Klik "Yes" untuk menerima pengajuan					
				Klik "Yes"					
		Pengajuan Jam Plus	Normal	Pada tabel pendaftaran kegiatan	Pengajuan berhasil dikirim				
				Jika Mahaiswa sudah menyelesaikan kegiatan					
				Mahasiswa dapat melakukan pengajuan jam plus dengan mengklik button aksi <u>ajukan</u>					
				Muncul Pesan Pilihan untuk ajukan					
				Klik"Yes" untuk melakukan pengajuan					
				Klik "Yes"					
				Pada Dashboard Admin					


8	TRS02	Penerimaan Pengajuan	Normal	Milih Menu Pengajuan	Muncul Pesan bahwa Pengajuan berhasil diterima dan status pada mahasiswa disetujui dan status pada mahasiswa diterima				
				Maka akan tampil tabel pengajuan yang dilakukan oleh mahasiswa					
				terdapat 2 aksi antara menerima atau menolak pengajuan yang dilakukan oleh mahasiswa					
				Klik button "Terima"					
				Maka akan masuk kedalam form untuk mengisi jam plus untuk mahasiswa					
				Isi jam plus "30"					
				Lalu Klik Button "Submit"					
		Penolakan Pengajuan	Normal	Pada tabel pengajuan di dashboard admin	Status ditolak pada dashboard pengajuan mahasiswa				
				Klik button "Tolak"					
				Akan menampilkan form penolakan					
				isi deskripsi penolakan "Belum Selesai"					
				Lalu Klik Button "Submit"					
		Pengajuan Kembali	Normal	Klik button aksi untuk mengajukan kembali	Menunggu proses pengajuan				
				Isi deskripsi pengajuan "Sudah Selesai"					
				Lalu Klik Button "Submit"					

9	SP01	Login	Normmal	Masuk kedalam Sekretaris Prody	Masuk kedalam dashboard Sekretaris Prody				
				masukan username"sekprod"					
				masukkan password"123"					
				lakukan tekan "submit"					
			Tidak Normal	Masuk kedalam Sekretaris Prody	Muncul Pesan Validasi Username atau Password salah				
				masukan username"sekprod"					
				masukkan password""					
				lakukan tekan "submit"					
		Laporan	Normal	Klik button "laporan"	menampilkan detail daftar jam plus dan jam minus yang dimiliki oleh mahasiswa				
				menampilkan daftar jam plus dan jam minus yang dimiliki oleh mahasiswa					
				klik button "info"					
			Normal	Klik button "laporan"	Menampilkan form download file excel				
				menampilkan daftar jam plus dan jam minus yang dimiliki oleh mahasiswa					

			klik button "export excel"				
--	--	--	----------------------------	--	--	--	--

Dibuat Oleh	Disetujui Oleh
 Naufal Fadhlurrohman	 Rohmat Setiawan

[illegible]



[illegible]

