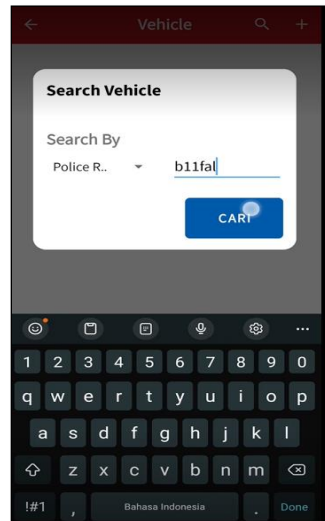
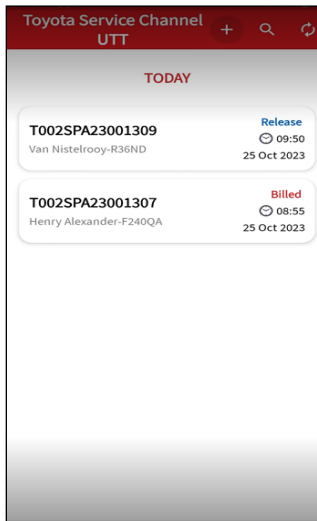


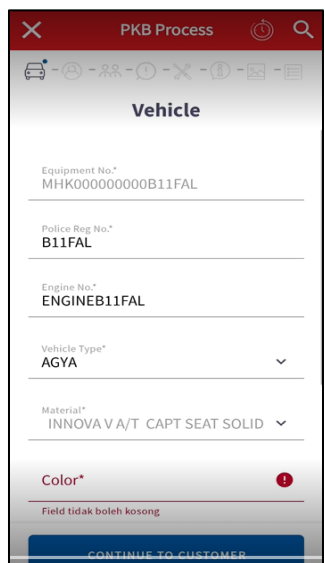

Petunjuk Pelaksanaa Single ID OCR KTP Pada Aplikasi TOSC

Sebagai SA atau Mekanik melakukan verifikasi KTP kemudian Nomor Telephone dan juga Whatsapp

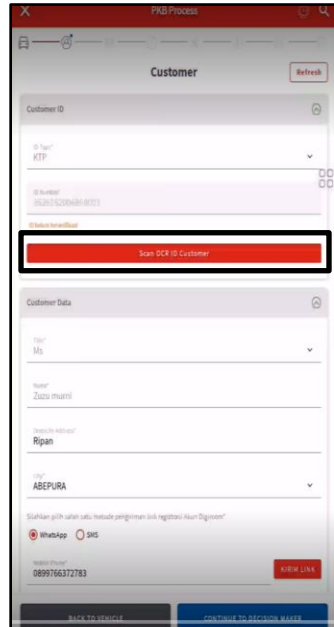
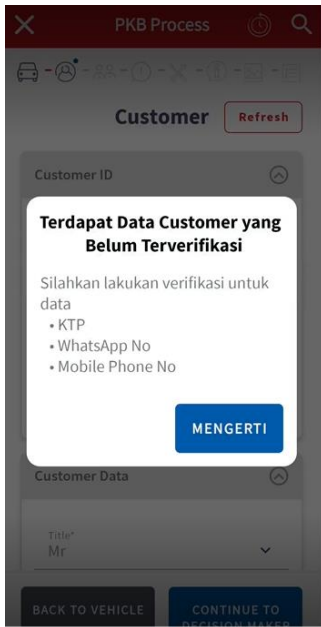
1. Instal dan Login Aplikasi TOSC
2. Tambahkan dan atau pilih kendaraan



3. Masuk Kedalam Menu Equipment dan Lengkapi data

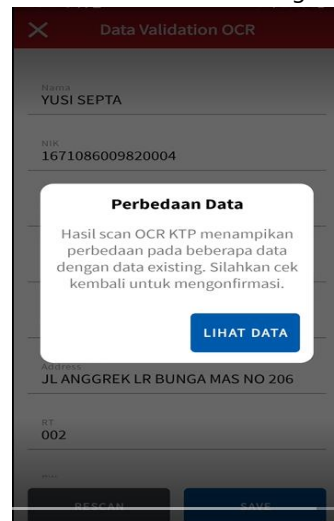


4. Masuk Kedalam Menu Customer, Akan muncul Notifikasi Data Belum Verifikasi,
5. Pilih **SCAN OCR**



5

6. Melakukan **SCAN OCR KTP**
KETENTUAN SCAN OCR KTP:
 - Apabila **Tidak Terdapat** Perbedaan antara Nama di KTP dengan Nama Customer, Maka akan dilakukan Verifikasi Customer Berdasarkan KTP Yang di SCAN
7. Muncul Notifikasi Yang Memberitahukan Bahwa data Customer berbeda dengan data KTP



8. Masuk Kedalam Menu Data Validation, pada menu data validation akan muncul tulisan berwarna merah apabila terdapat perbedaan data dengan data customer yang sebelumnya, Klik Save
9. Muncul Notifikasi Konfirmasi Perubahan data, Klik Ya

Data Validation OCR

Nama
YUSI SEPTA

NIK
1671086009820004

Data berbeda, pastikan data yang dipakai benar!

Tempat Lahir
SUKARAJA

Data berbeda, pastikan data yang dipakai benar!

Tanggal Lahir
1982-09-20

Data berbeda, pastikan data yang dipakai benar!

Jenis Kelamin
Perempuan

Data berbeda, pastikan data yang dipakai benar!

Address
JL ANGGREK LR BUNGA MAS NO 206

Data berbeda, pastikan data yang dipakai benar!

RESCAN SAVE

Data Validation OCR

SUMATERA SELATAN

Islam

Kawin

WNI

B

Konfirmasi Perubahan

Data hasil scan OCR masih terdapat perbedaan dengan data existing.

Apakah Anda tetap ingin melanjutkan dengan hasil Scan OCR tersebut?

CANCEL YA

RESCAN SAVE

10. Maka Data berhasil Terverifikasi dan Muncul Notifikasi Verifikasi berhasil, **Klik Oke**
11. Masuk kembali Kedalam Menu Customer, dan **Klik Continue to Decision Maker**

Data Validation OCR

SUMATERA SELATAN

Islam

Kawin

WNI

B

Verifikasi Berhasil

Data berhasil disimpan.

OK

RESCAN SAVE

PKB Process

Customer Refresh

Customer ID

ID Type*
KTP

ID Number*
1172286009820002

Verified

Scan OCR ID Customer

Customer Data

Title*
Mr

BACK TO VEHICLE CONTINUE TO DECISION MAKER

12. Masukkan Nomor Telephone serta centang radio button bahwa nomor telephone sama dengan nomor Whatsapp
13. Klik, **Kirim Link Verifikasi**
14. Akan muncul pop up link verifikasi terkirim, **klik oke**

12

13

16. Customer Menerima Link Verifikasi
18. Berhasil Melakukan Verifikasi Nomor telephone dan Whatsapp

19. Masuk Kedalam Menu Decision Maker, Isi semua data dan **klik Continue to Symptom**
20. Masuk Kedalam Menu Symptom, Isi semua data dan **klik Continue to Operation**

PKB Process

Decision Maker

LOAD TO SOLD PARTY

Name*
Test

Address*
Fal

City*
ACEH BARAT

Phone*
054545465

Contact Person

LOAD TO SOLD PARTY

LOAD DECISION MAKER

Name*
Fal

Address*
DUMMY

City*
JAKARTA BARAT

Phone*
0845546465

BACK TO CUSTOMER

CONTINUE TO SYMPTOM

PKB Process

Symptom

Symptom Category*

Symptom*

Kilometer*

Symptom Info

Time

Frequent

Symptom Place

Indicator Lamp

Velocity

BACK TO DECISION MAKER

CONTINUE TO OPERATION

21. Masuk Kedalam Menu Operation, Isi semua data dan **klik Continue to PKB Info**
22. Masuk Kedalam Menu PKB Info, Isi semua data dan **klik Continue to WAC**

PKB Process

Operation

SEARCH OPERATION

ADD NEW OPERATION

test

| | |
|------------------|-----------|
| Operation Amount | FR |
| Rp233.100 | 1.0 |
| Material Amount | Charge To |
| Rp0 | 01 |

ESTIMATION

BACK TO CUSTOMER

CONTINUE TO PKB INFO

PKB Process

PKB Info

2023-10-23 15:59:09

Delivery Date*

Delivery Time*

PKB Type*
Service Point

Service Point*
TIDUSP2 - YDS PRIUK

Part Replacement*
Confirm

Service Category*
General Repair

Other Info

Type*
GR

Customer*
Wait

Status*
Available

Service Status*
Available

Payment*
Cash

BACK TO OPERATION

CONTINUE TO WAC BUKTUS

23. Masuk Kedalam Menu WAC, Isi semua data dan **klik Continu Release PKB**
24. Berhasil **Release PKB**

PKB Process

WAC Notes

General Info

Fuel Condition

E 1/4 1/2 3/4 F

Water Condition? OK

AC Condition? OK

Power Window? OK

Other Info

☐ PKB ☐ Kunci Steer

☐ Payung ☐ Ban Semp

☐ Tool Set ☐ Dongkrak

☐ CD Kaset

Other

Money Amount

Rp

Other

1. For WAC Release

2. Release

Preview PKB

Pengertian Suku Cadang : Konfirmasi

Waiting Type : Tunggu

STHP : Ada

Buku Service : Ada

RINCIAN PEMERIKSAAN & SUKU CADANG

Pemeriksaan

| | |
|-----------|-----------|
| Test | Rp238.100 |
| Sub Total | Rp238.100 |

Suku Cadang dan Bahan :

| | |
|------------------------|--------------------|
| Sub Total | Rp0 |
| Total Estimasi Biaya | Rp238.100 |
| Estimasi Waktu Selesai | 23.10.2023 / 19.58 |
| Syarat dan Ketentuan | |

Peringatan

PKB T002SPA23001305 has been released

OK

1. Apabila dalam waktu 3 hari setelah perbaikan part, semua tidak sesuai, maka kami berhak untuk melakukan pemeriksaan part kelas tersebut.

2. Semua estimasi yang diberikan berdasarkan dengan valid penyelesaian maupun biaya yang diperlukan hanya merupakan suatu estimasi dan tidak mengikat.

3. Seluruh isi order dan seluruhnya sudah dijelaskan oleh PIC Service Point.

Pembawa Kendaraan : PIC Service Point

Fall : elaf003

Mohon untuk tidak meninggalkan barang - barang berharga di dalam kendaraan

WAJIB DISIMPAN

untuk pengambilan kendaraan

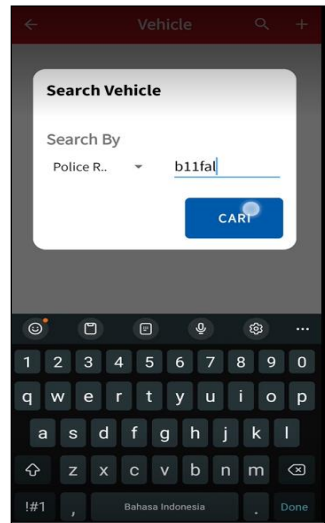
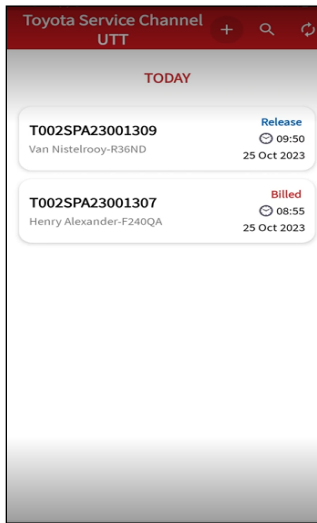
PIC Service Point, Pelanggan : elaf003

ITDMS-150-PKB-3-01/2023

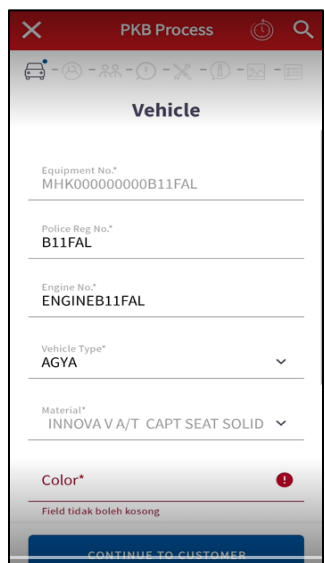

RELEASE PKB

Sebagai SA atau Mekanik Dapat Menggunakan Data Yang Sudah Untuk di Verifikasi (Flow Edit Customer)

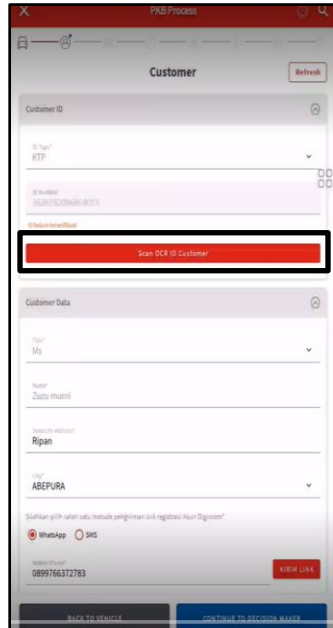
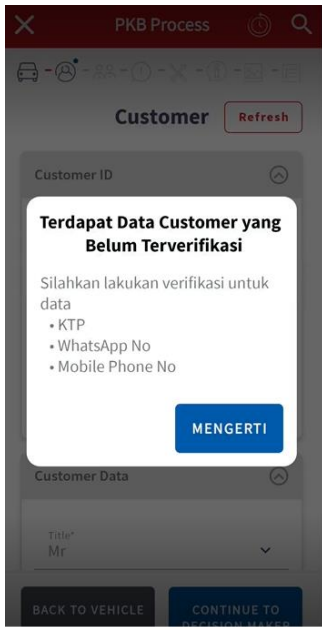
1. Instal dan Login Aplikasi TOSC
2. Tambahkan dan atau pilih kendaraan



3. Masuk Kedalam Menu Equipment dan Lengkapi data

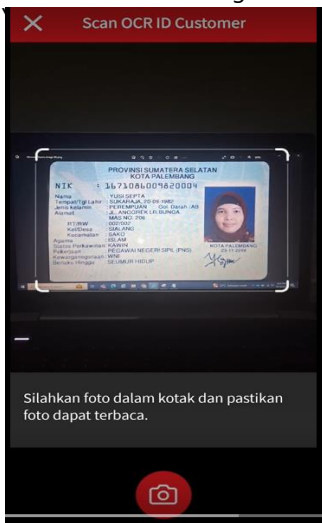


4. Masuk Kedalam Menu Customer, Akan muncul Notifikasi Data Belum Verifikasi,
5. Pilih **SCAN OCR**



5

6. Melakukan **SCAN OCR KTP**
KETENTUAN SCAN OCR KTP:
 - Apabila **Tidak Terdapat** Perbedaan antara Nama di KTP dengan Nama Customer, Maka akan dilakukan Verifikasi Customer Berdasarkan KTP Yang di SCAN
7. Muncul Notifikasi Yang Memberitahukan Bahwa data Customer berbeda dengan data KTP



8. Masuk Kedalam Menu Data Validation, pada menu data validation akan muncul tulisan berwarna merah apabila terdapat perbedaan data dengan data customer yang sebelumnya, Klik Save
9. Muncul Notifikasi Konfirmasi Perubahan data, Klik Ya

Data Validation OCR

Nama
YUSI SEPTA

NIK
1671086009820004

Data berbeda, pastikan data yang dipakai benar!

Tempat Lahir
SUKARAJA

Data berbeda, pastikan data yang dipakai benar!

Tanggal Lahir
1982-09-20

Data berbeda, pastikan data yang dipakai benar!

Jenis Kelamin
Perempuan

Data berbeda, pastikan data yang dipakai benar!

Address
JL ANGGREK LR BUNGA MAS NO 206

Data berbeda, pastikan data yang dipakai benar!

RESCAN SAVE

Data Validation OCR

SUMATERA SELATAN

Islam

Kawin

WNI

B

Konfirmasi Perubahan

Data hasil scan OCR masih terdapat perbedaan dengan data existing.

Apakah Anda tetap ingin melanjutkan dengan hasil Scan OCR tersebut?

CANCEL YA

RESCAN SAVE

10. Maka Data berhasil Terverifikasi dan Muncul Notifikasi Verifikasi berhasil, **Klik Oke**
11. Masuk kembali Kedalam Menu Customer, dan **Klik Continue to Decision Maker**

Data Validation OCR

SUMATERA SELATAN

Islam

Kawin

WNI

B

Verifikasi Berhasil

Data berhasil disimpan.

OK

RESCAN SAVE

PKB Process

Customer Refresh

Customer ID

ID Type*
KTP

ID Number*
1172286009820002

Verified

Scan OCR ID Customer

Customer Data

Title*
Mr

BACK TO VEHICLE CONTINUE TO DECISION MAKER

12. Masuk Kedalam Menu Decision Maker, Isi semua data dan **klik Continue to Symptom**
13. Masuk Kedalam Menu Symptom, Isi semua data dan **klik Continue to Operation**

Decision Maker

LOAD TO SOLD PARTY

Name*
Test

Address*
Fal

City*
ACEH BARAT

Phone*
054545465

Contact Person

LOAD TO SOLD PARTY

LOAD DECISION MAKER

Name*
Fal

Address*
DUMMY

City*
JAKARTA BARAT

Phone*
0845546465

BACK TO CUSTOMER

CONTINUE TO SYMPTOM

Symptom

Symptom Category*

Symptom*

Kilometer*

Symptom Info

Time

Frequent

Symptom Place

Indicator Lamp

Velocity

BACK TO DECISION MAKER

CONTINUE TO OPERATION

14. Masuk Kedalam Menu Operation, Isi semua data dan **klik Continue to PKB Info**
15. Masuk Kedalam Menu PKB Info, Isi semua data dan **klik Continue to WAC**

Operation

SEARCH OPERATION

ADD NEW OPERATION

test

| | |
|------------------|-----------|
| Operation Amount | FR |
| Rp233.100 | 1.0 |
| Material Amount | Charge To |
| Rp0 | 01 |

ESTIMATION

BACK TO CUSTOMER

CONTINUE TO PKB INFO

PKB Info

2023-10-23

15:59:09

Delivery Date*

Delivery Time*

PKB Type*
Service Point

Service Point*
T002SP2 -YDS PRIUK

Part Replacement*
Confirm

General Repair

Other Info

Year*
GR

Customer*
Wait

Status*
Available

Action Status*
Available

Payment*
Cash

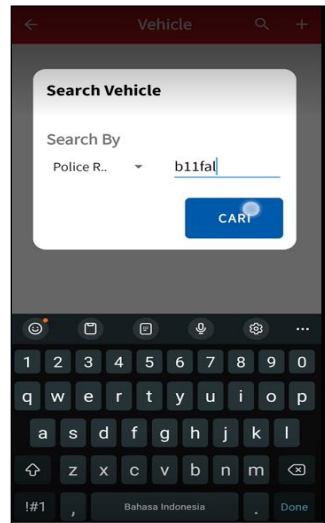
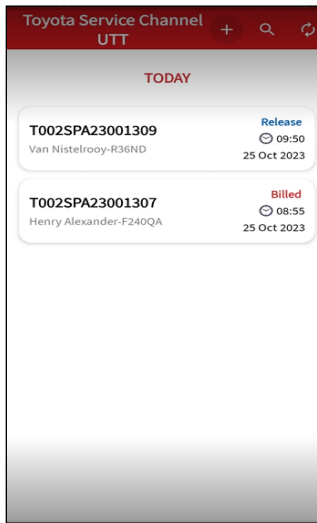
BACK TO OPERATION

CONTINUE TO WAC BUKTUS

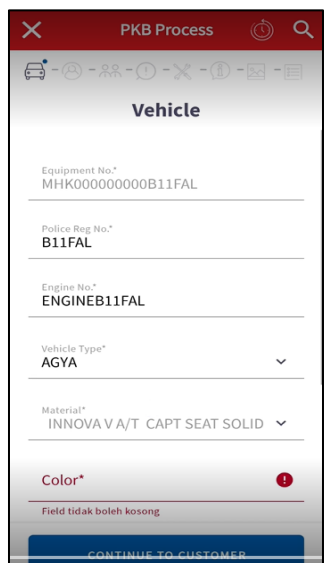

16. Masuk Kedalam Menu WAC, Isi semua data dan **klik Continu Release PKB**
17. Berhasil **Release PKB**

Sebagai SA atau Mekanik Dapat Menggunakan Data Yang Sudah Terverifikasi (Autopopulate)

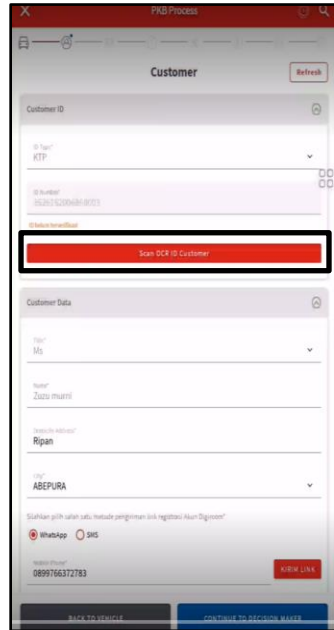
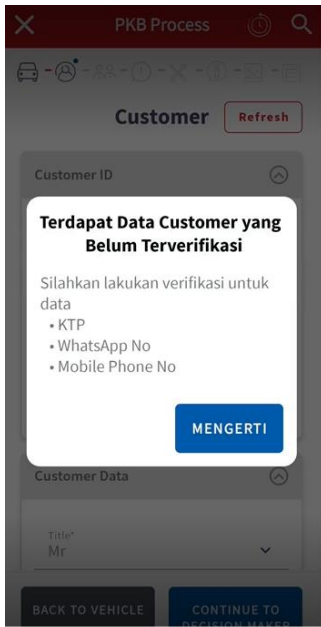
1. Instal dan Login Aplikasi TOSC
2. Tambahkan dan atau pilih kendaraan



3. Masuk Kedalam Menu Equipment dan Lengkapi data

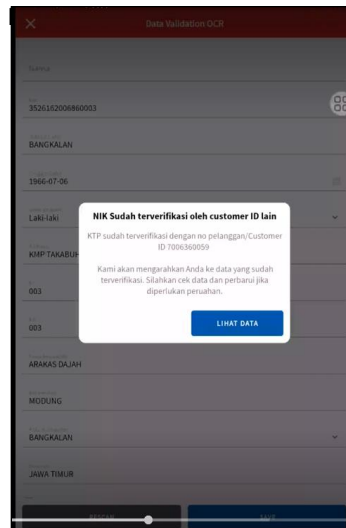
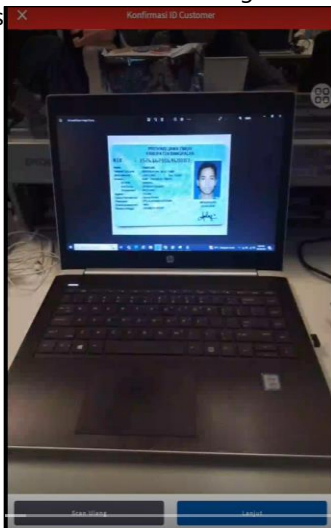


4. Masuk Kedalam Menu Customer, Akan muncul Notifikasi Data Belum Verifikasi,
5. Pilih **SCAN OCR**



5

6. Melakukan **SCAN OCR KTP**
KETENTUAN SCAN OCR KTP:
 - Apabila NIK Customer **telah terdaftar** dan **terverifikasi** di **customer yang lain**, Maka data customer akan berubah menggunakan data customer yg telah terverifikasi
7. Muncul Notifikasi Yang Memberitahukan Bahwa data NIK Customer kemudian **Klik**



INTERNAL

8. Masuk Kedalam Menu Data Validation, pada pda data validation ini menampilkan data yang sudah ada sebelumnya tidak dapat dilakukan pengeditan data karena sudah terverifikasi sebelumnya, **Klik Save**
9. Maka Data berhasil Terverifikasi dan Muncul Notifikasi Verifikasi berhasil, **Klik Oke**

Data Validation OCR

Name
SELVI TESTING

ID Number
1730112200800003

Place of Birth
BANGKALAN

Date of Birth
1988-07-06

Gender
LAKI-LAKI

Address
KMP TAKABUH TIMUR

RT
003

RW
003

Place of Residence
BRAKAS DAJAH

Religion
THE MODUNG

Place of Birth
BANGKALAN

Address
SARIA TIMUR

SCAN SAVE

Data Validation OCR

SUMATERA SELATAN

ISLAM

Kawin

WNI

B

Verifikasi Berhasil
Data berhasil disimpan

OK

SCAN SAVE

11. Masuk kembali Kedalam Menu Customer, dan **Klik Continue to Decision Maker**

PKB Process

Customer

Customer ID
1730112200800003
Verified

Customer Data
Full Name
Mr
Name
SELVI TESTING
Address
KMP TAKABUH TIMUR, RT. 003/003, BRAKAS DAJAH, THE MODUNG
Place of Birth
BANGKALAN

STOP PROCESSED CONTINUE TO DECISION MAKER

12. Masuk Kedalam Menu Decision Maker, Isi semua data dan **klik Continue to Symptom**
13. Masuk Kedalam Menu Symptom, Isi semua data dan **klik Continue to Operation**

Decision Maker

LOAD TO SOLD PARTY

Name*
Test

Address*
Fal

City*
ACEH BARAT

Phone*
054545465

Contact Person

LOAD TO SOLD PARTY

LOAD DECISION MAKER

Name*
Fal

Address*
DUMMY

City*
JAKARTA BARAT

Phone*
0845546465

BACK TO CUSTOMER

CONTINUE TO SYMPTOM

Symptom

Symptom Category*

Symptom*

Kilometer*

Symptom Info

Time

Frequent

Symptom Place

Indicator Lamp

Velocity

BACK TO DECISION MAKER

CONTINUE TO OPERATION

14. Masuk Kedalam Menu Operation, Isi semua data dan **klik Continue to PKB Info**
15. Masuk Kedalam Menu PKB Info, Isi semua data dan **klik Continue to WAC**

Operation

SEARCH OPERATION

ADD NEW OPERATION

test

| | |
|------------------|-----------|
| Operation Amount | FR |
| Rp233.100 | 1.0 |
| Material Amount | Charge To |
| Rp0 | 01 |

ESTIMATION

BACK TO CUSTOMER

CONTINUE TO PKB INFO

PKB Info

2023-10-23 15:59:09

Delivery Date*

Delivery Time*

PKB Type*
Service Point

Service Point*
TIDUSP2 -YDS PRIUK

Part Replacement*
Confirm

General Repair

Other Info

Year*
GR

Customer*
Wait

Status*
Available

Action Status*
Available

Payment*
Cash



BACK TO OPERATION

CONTINUE TO WAC BUKTI



16. Masuk Kedalam Menu WAC, Isi semua data dan **klik Continu Release PKB**
 17. Berhasil **Release PKB**

Sebagai SA atau Mekanik Dapat Melakukan Create Customer Dengan Melakukan Scan OCR

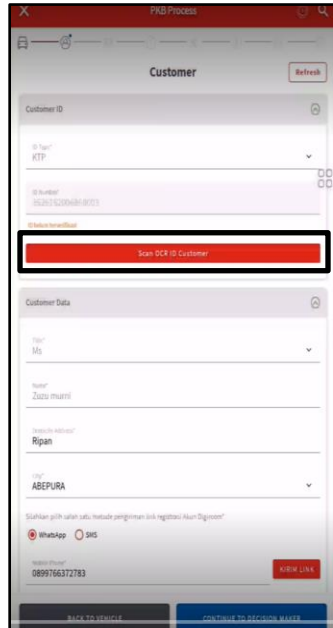
1. Instal dan Login Aplikasi TOSC
2. Tambahkan dan atau pilih kendaraan



3. Masuk Kedalam Menu Equipment dan Lengkapi data



4. Masuk Kedalam Menu Customer, Akan muncul Notifikasi Data Belum Verifikasi,
5. Pilih **SCAN OCR**



5

6. Melakukan **SCAN OCR KTP**
KETENTUAN SCAN OCR KTP:
 - Apabila **Terdapat** Perbedaan antara Nama di
 KTP dengan Nama Customer, Maka akan dilakukan Create Customer
 Baru Berdasarkan KTP Yang di SCAN
 7. Muncul Notifikasi Yang Memberitahukan Bahwa data Customer berbeda dengan data KTP



INTERNAL

8. Masuk Kedalam Menu Data Validation, pada menu data validation akan muncul tulisan berwarna merah apabila terdapat perbedaan data dengan data customer yang sebelumnya, Klik Save
9. Muncul Notifikasi Konfirmasi Perubahan data, Klik Ya

Data Validation OCR

Nama
YUSI SEPTA

NIK
1671086009820004

Data berbeda, pastikan data yang dipakai benar!

Tempat Lahir
SUKARAJA

Data berbeda, pastikan data yang dipakai benar!

Tanggal Lahir
1982-09-20

Data berbeda, pastikan data yang dipakai benar!

Jenis Kelamin
Perempuan

Data berbeda, pastikan data yang dipakai benar!

Address
JL ANGGREK LR BUNGA MAS NO 206

Data berbeda, pastikan data yang dipakai benar!

RESCAN SAVE

Data Validation OCR

SUMATERA SELATAN

ISLAM

Kawin

WNI

B

Konfirmasi Perubahan

Data hasil scan OCR masih terdapat perbedaan dengan data existing.

Apakah Anda tetap ingin melanjutkan dengan hasil Scan OCR tersebut?

CANCEL YA

RESCAN SAVE

10. Maka Data berhasil Terverifikasi dan Muncul Notifikasi Verifikasi berhasil, Klik Oke
11. Masuk kembali Kedalam Menu Customer, dan Klik Continue to Decision Maker

Data Validation OCR

SUMATERA SELATAN

ISLAM

Kawin

WNI

B

Verifikasi Berhasil

Data berhasil disimpan.

OK

RESCAN SAVE

PKB Process

Customer

Customer ID

ID Kupon
KTP

ID Barcode
5671086009820005

Scan OCR ID Customer

Customer Data

Gender
Mr

Nama
YUSI SEPTA Rudi

Resolusi Address
JL ANGGREK LR BUNGA MAS NO 206, RT. 002/002, SIALANG, SAKO

PALEMBANG

Mobile Phone
0899766372783

WhatsApp
0899766372783

Yes WhatsApp same dengan mobile phone

BACK TO PREVIOUS PAGE CONTINUE TO DECISION MAKER

12. Masuk Kedalam Menu Decision Maker, Isi semua data dan **klik Continue to Symptom**
13. Masuk Kedalam Menu Symptom, Isi semua data dan **klik Continue to Operation**

Decision Maker

LOAD TO SOLD PARTY

Name*
Test

Address*
Fal

City*
ACEH BARAT

Phone*
054545465

Contact Person

LOAD TO SOLD PARTY

LOAD DECISION MAKER

Name*
Fal

Address*
DUMMY

City*
JAKARTA BARAT

Phone*
0845546465

BACK TO CUSTOMER

CONTINUE TO SYMPTOM

Symptom

Symptom Category*

Symptom*

Kilometer*

Symptom Info

Time

Frequent

Symptom Place

Indicator Lamp

Velocity

BACK TO DECISION MAKER

CONTINUE TO OPERATION

14. Masuk Kedalam Menu Operation, Isi semua data dan **klik Continue to PKB Info**
15. Masuk Kedalam Menu PKB Info, Isi semua data dan **klik Continue to WAC**

Operation

SEARCH OPERATION

ADD NEW OPERATION

test

Operation Amount
Rp233.100

FR
1.0

Material Amount
Rp0

Charge To
01

ESTIMATION

BACK TO CUSTOMER

CONTINUE TO PKB INFO

PKB Info

2023-10-23

15:59:09

Delivery Date*

Delivery Time*

PKB Type*
Service Point

Service Point
TIDUSP2 - WDS PRIUK

Part Replacement*
Confirm

General Repair

Other Info

Year*
GR

Customer*
Wait

Status*
Available

Action Status*
Available

Payment*
Cash

BACK TO OPERATION

CONTINUE TO WAC BUKTUS

16. Masuk Kedalam Menu WAC, Isi semua data dan **klik Continu Release PKB**
17. Berhasil **Release PKB**

PKB Process

WAC Notes

General Info

Fuel Condition

OK

AC Condition

OK

Power Window

OK

Other Info

☐ PKB ☐ Kuntir Steer

☐ Payung ☐ Ban Semp

☐ Tool Set ☐ Dongkrak

☐ CD Karet

Other

Money Amount

Rp

Other

Klik Untuk Release PKB Klik Untuk Release PKB

Preview PKB

Pengantian Suku Cadang Konfirmasi

Waiting Type Tunggu

STUK Ada

Buku Service Ada

RINCIAN PENERJARAN & SUKU CADANG

Pelayanan:

test Rp233.100

Sub Total Rp233.100

Suku Cadang dan Bahan:

Sub Total Rp0

Total Estimasi Biaya Rp233.100

Estimasi Waktu Selesai 23.10.2022 / 20.02

Syarat dan Ketentuan:

- PKB ini merupakan SURAT KUASA dari Pelanggan kepada PT Astra International Tbk. untuk:
 - Mengajukan
 - tan memajukan
 - PT Astra Interna
- PT Astra Interna
- Jamuran pelepas
- General Note
- Engine Overh
- Penggantian
- Jika yang tergejala tersebut di atas
- Agabila dalam waktu 2 hari setelah perbaikan part bekas tidak diambil, maka kami berhak untuk melakukan pemenuhan part bekas tersebut.
- Semua estimasi yang diberikan berkenaan dengan waktu penyelesaian maupun biaya yang diperlukan hanya merupakan suatu estimasi dan tidak mengikat.
- Seluruh isi order dan keterangannya sudah dijelaskan oleh PIC Service Point.

Pembawa Kendaraan PIC Service Point

Ipti 6142051

Mohon untuk tidak meninggalkan barang-barang berharga di dalam kendaraan

WAJIB DISIMPAN

untuk pengambilan kendaraan

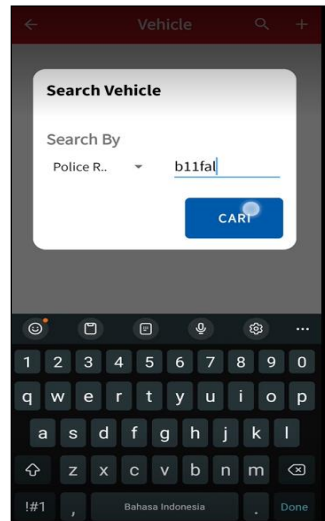
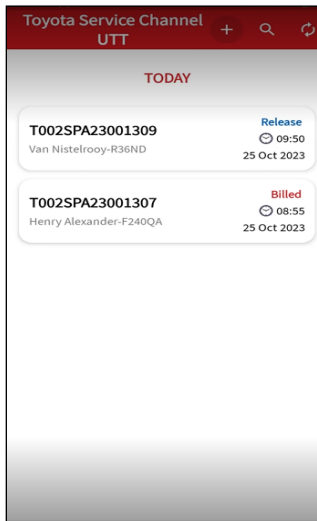
alatnya

PIC Service Point, Pelanggan FIDM45-ISO-PKB-2-07/2019

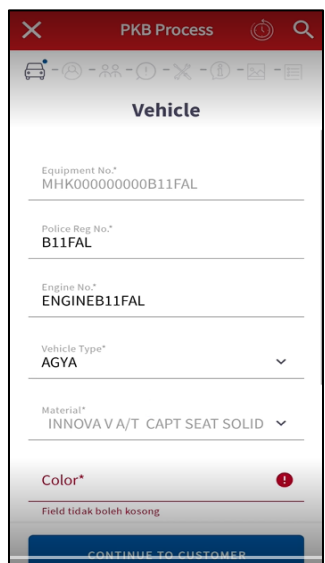

Klik Untuk Release PKB Klik Untuk Release PKB

Sebagai SA atau Mekanik Dapat Melakukan Transaksi tanpa melakukan verifikasi.

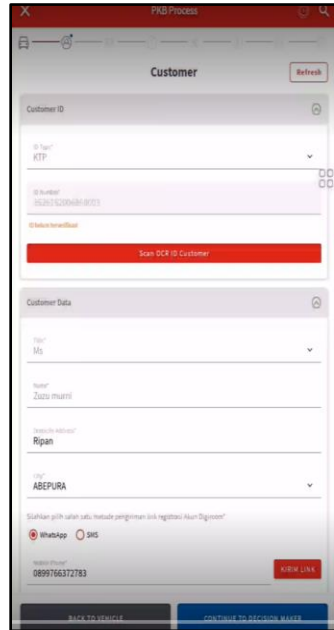
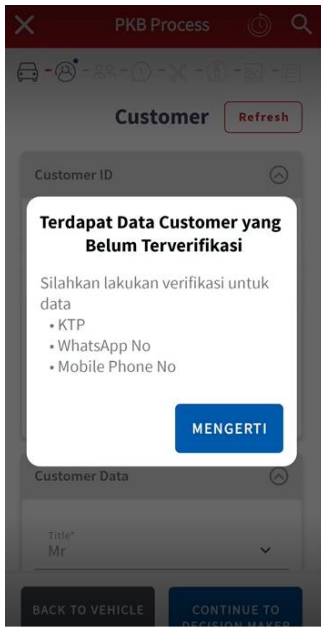
1. Instal dan Login Aplikasi TOSC
2. Tambahkan dan atau pilih kendaraan



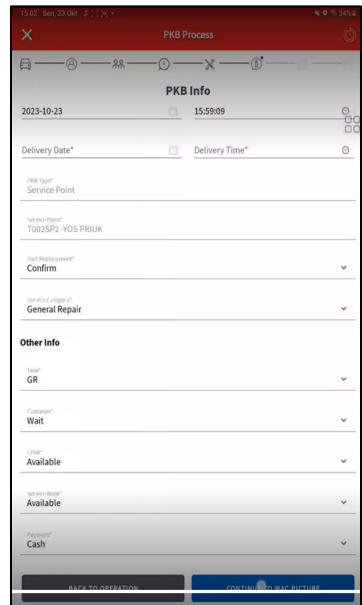
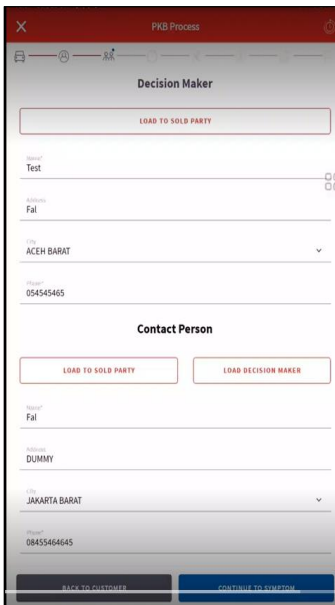
3. Masuk Kedalam Menu Equipment dan Lengkapi data



4. Masuk Kedalam Menu Customer, Akan muncul Notifikasi Data Belum Verifikasi,
5. Masuk Kedalam Menu Customer, dan **Klik Continue to Decision Maker**



6. Masuk Kedalam Menu Decision Maker, Isi semua data dan **klik Continue to Symptom**
7. Masuk Kedalam Menu Symptom, Isi semua data dan **klik Continue to Operation**



INTERNAL

8. Masuk Kedalam Menu Operation, Isi semua data dan **klik Continue to PKB Info**
9. Masuk Kedalam Menu PKB Info, Isi semua data dan **klik Continue to WAC**

10. Masuk Kedalam Menu WAC, Isi semua data dan **klik Continu Release PKB**
11. Berhasil **Release PKB**