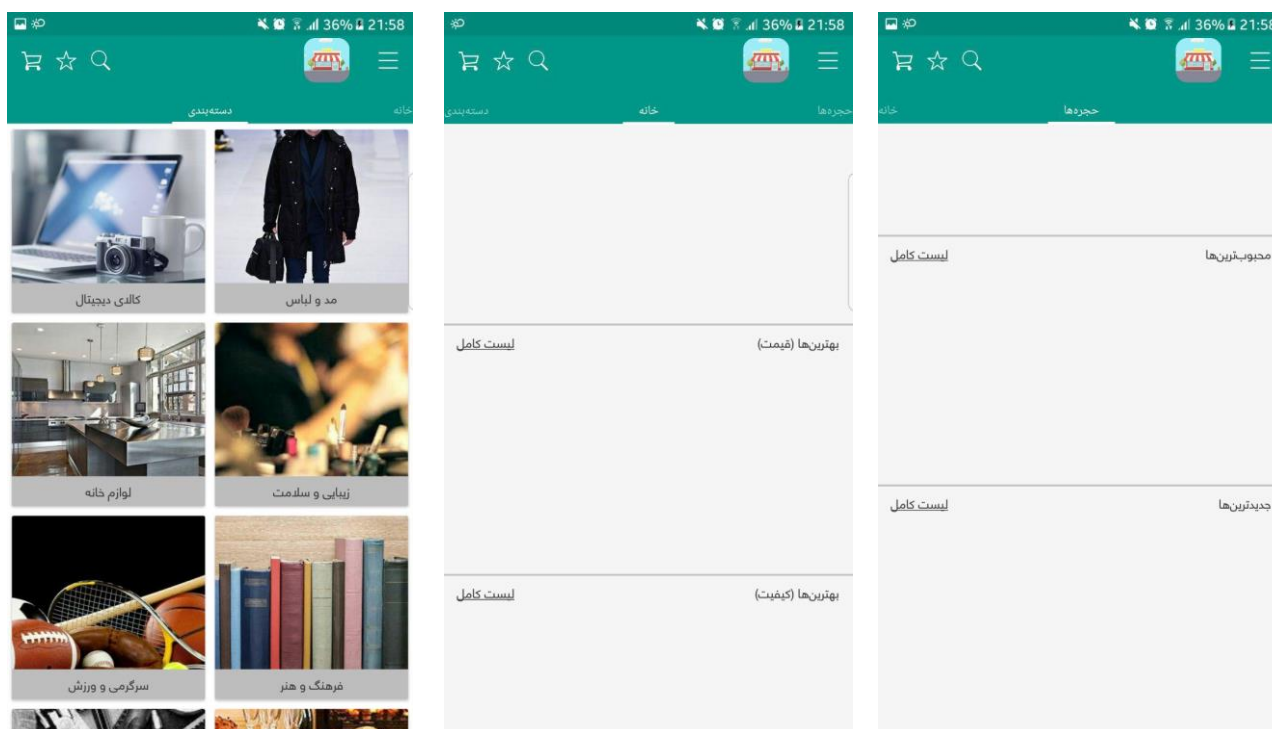
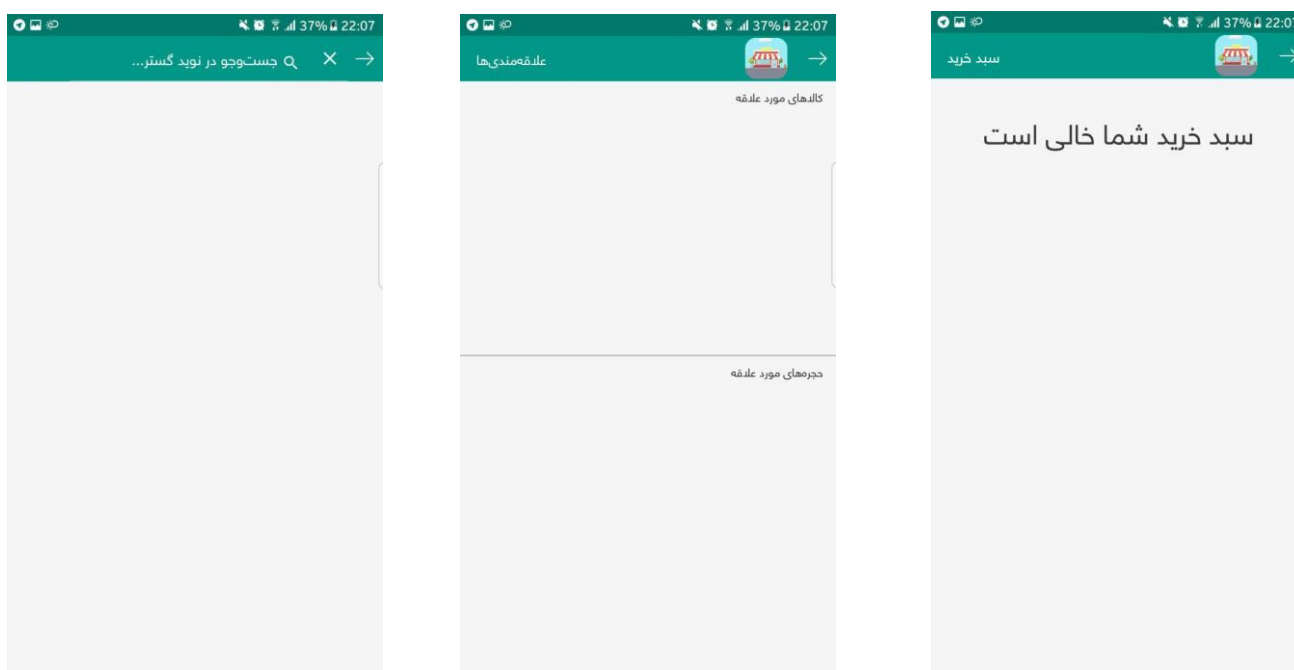


## آشنایی با بخش فرانت‌اند

پس از ورود به برنامه ابتدا با صفحه‌ی اصلی روبرو هستیم که در آن حجره‌ها و کالاهایی که نسبت به سایرین بهتر، جدیدتر و محبوب‌تر هستند قرار گرفته‌اند. همچنین می‌توان از تب "دسته‌بندی" به انواع کالاها به تفکیک دسترسی داشت.



از طریق این صفحه می‌توان به صفحات "جست‌وجو"، "کالاهای موردعلاقه‌ی من" و "سبد خرید" نیز دسترسی داشت.

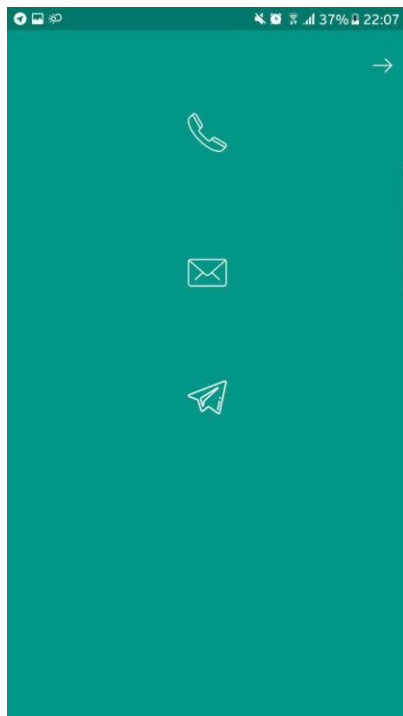


همانطور که در شکل زیر می‌بینید از طریق این قسمت امکان ورود و یا ثبت‌نام برای کاربر فراهم شده‌است. هر کاربر که در سامانه ثبت‌نام کرده باشد، امکان تغییر حساب کاربری، ساخت حجره و مشاهده‌ی سفارشات خود را خواهد داشت.



در بخش "ساخت حجره"، ابتدا اطلاعات اصلی حجره مانند نام حجره، عکس حجره از کاربر گرفته می‌شود و پس از ثبت، این فرد یک حجره‌دار بوده و می‌تواند کالاهای حجره را از بخش "مدیریت حجره" اضافه کند. هر کالا اطلاعاتی شامل نام، قیمت، نوع دسته‌بندی، توضیحات و عکس خواهد داشت که کاربر ملزم به وارد کردن آن‌ها است.

در ضمن برای این برنامه، راه‌های ارتباطی کاربر با مسئولان نیز در نظر گرفته شده است که در بخش "تماس با ما" قابل دسترسی است.



در صفحه‌ی زیر امکان ورود برای کسانی که قبلاً ثبت‌نام کرده‌اند، از طریق وارد کردن شماره تلفن همراه و یا ایمیل فراهم شده است.

و کسانی که هنوز ثبت نام نکرده اند می توانند با ورود به بخش زیر و وارد کردن اطلاعات خود مثل نام و نام خانوادگی، جنسیت، کد ملی، آدرس ایمیل، شماره تلفن همراه و رمز عبور یک حساب کاربری در "نوید گستر" ایجاد نمایند.

The screenshot shows a registration form on a mobile device. The form has a teal background and white text. At the top, there's a status bar with icons for signal, Wi-Fi, battery (38%), and time (22:11). The form fields are as follows:

- نام** (Name): A text input field with a red exclamation mark icon to its right.
- نام خانوادگی** (Last Name): A text input field with a red exclamation mark icon to its right. A tooltip above it says "لطفا نام خود را وارد کنید" (Please enter your name).
- جنسیت** (Gender): Two radio buttons labeled **مرد** (Male) and **زن** (Female), both with red exclamation mark icons.
- کد ملی** (National ID): A text input field with a red exclamation mark icon to its right.
- ایمیل** (Email): A text input field with a red exclamation mark icon to its right.
- شماره تلفن همراه** (Mobile Number): A text input field with a red exclamation mark icon to its right.
- رمز عبور** (Password): A text input field with a red exclamation mark icon to its right.
- تکرار رمز عبور** (Repeat Password): A text input field with a red exclamation mark icon to its right.

At the bottom of the form, there is a large teal button with the text **ایجاد حساب کاربری** (Create Account). Below the button, there is a link that says **عضو هستید؟ وارد شوید** (Are you a member? Log in).

گفتی است که صحت اطلاعاتی چون کد ملی، ایمیل و شماره تلفن همراه به منظور جلوگیری از ورود افراد بی هویت و ربات ها بررسی می شود.

همچنین برای جلوگیری از رپوده شدن رمز عبور کاربران، تمامی رمزهای عبور به صورت رمزگذاری شده در پایگاه داده قرار خواهند گرفت.

پس از ثبت نام با صفحه ی زیر روبرو می شویم که توضیحات مختصری در مورد برنامه و ساختار آن به کاربر داده می شود تا راحت تر بتواند با آن کار کند.

