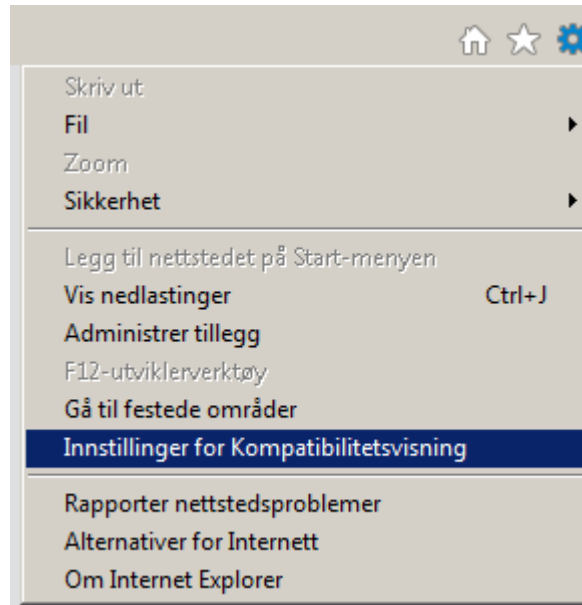


## Passordbytte - OeBS

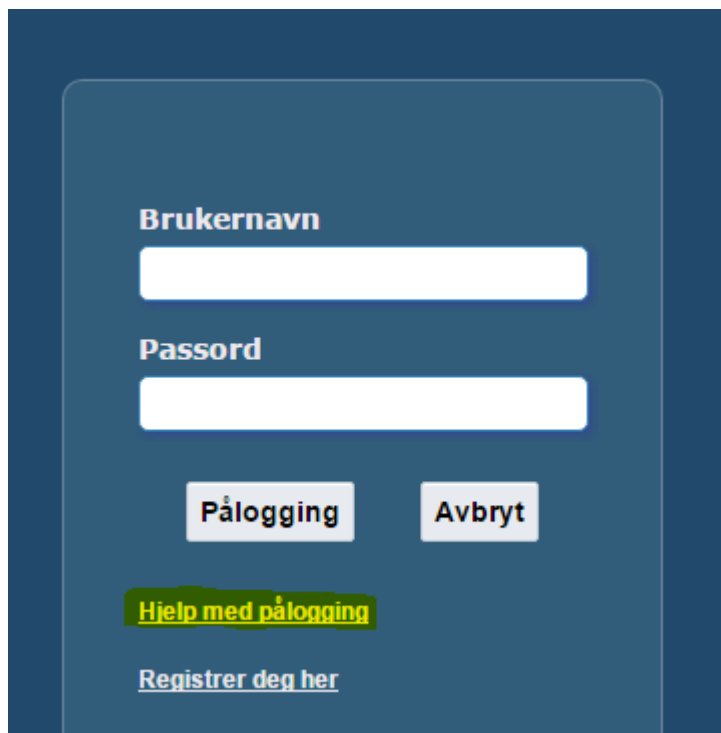
1. I nettleser -> klikk på tannhjul  
øverst i høyre hjørne -> velg  
«Innstillinger for  
Kompatibilitetsvisning».



2. Fjern kryss for «Vis intranettområder i  
Kompatibilitetsvisning». -> Klikk  
Lukk.



3. I OeBS-bildet velg «Hjelp med pålogging»:



Brokernavn

Passord

Pålogging Avbryt

**Hjelp med pålogging**

[Registrer deg her](#)

4. Under «Glemt passord», skriv inn Brukernavn (Trygdeident) og trykk «Glemt passord»

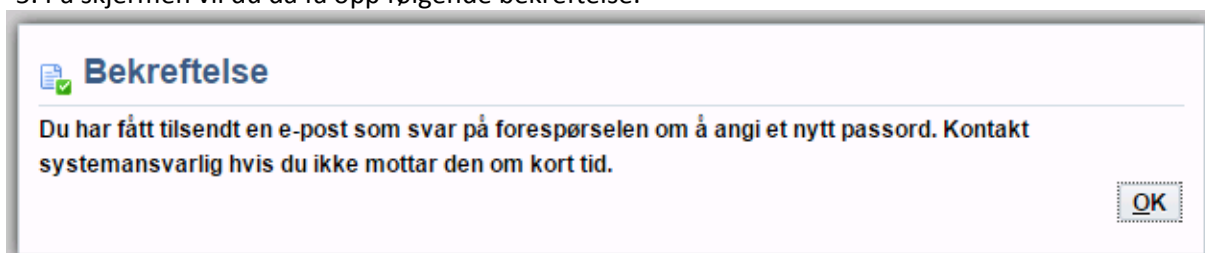


**Glemt passord**

Angi brukernavnet ditt. Instruksjoner for hvordan du angir et nytt passord vil bli sendt til deg via e-post.

Brukernavn

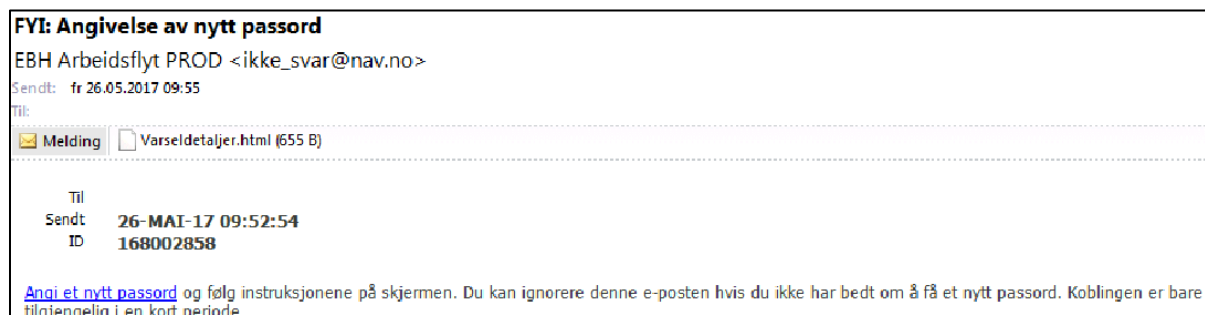
5. På skjermen vil du da få opp følgende bekreftelse:



**Bekreftelse**

Du har fått tilsendt en e-post som svar på forespørselen om å angi et nytt passord. Kontakt systemansvarlig hvis du ikke mottar den om kort tid.

6. Etter en stund vil du få tilsendt mail med link til side hvor nytt passord kan legges inn.



**FYI: Angivelse av nytt passord**

EBH Arbeidsflyt PROD <ikke\_svar@nav.no>

Sendt: fr 26.05.2017 09:55

Til:

Melding Varseldetaljer.html (655 B)

Til  
Sendt: 26-MAI-17 09:52:54  
ID: 168002858

[Angi et nytt passord](#) og følg instruksjonene på skjermen. Du kan ignorere denne e-posten hvis du ikke har bedt om å få et nytt passord. Koblingen er bare tilgjengelig i en kort periode.