

1	Հայր Գրգիս	ՀԱՅՐԳՐԳԻՍ	Հայր Գրգիսը ինքն իրեն զգուշացնում էր, որ չպետք է անհամբեր լինի իր անհայտ անձի:	2017-03-01 10:10	ՀԱՅՐԳՐԳԻՍ
2	Գրգիս	ԳՐԳԻՍ	Գրգիսը ինքն իրեն զգուշացնում էր, որ չպետք է անհամբեր լինի իր անհայտ անձի:	2017-03-01 10:10	ՀԱՅՐԳՐԳԻՍ
3	Գրգիսը	ԳՐԳԻՍ	Գրգիսը ինքն իրեն զգուշացնում էր, որ չպետք է անհամբեր լինի իր անհայտ անձի:	2017-03-01 10:10	ՀԱՅՐԳՐԳԻՍ
4	Գրգիսը Գրգիսը	ԳՐԳԻՍ	Գրգիսը ինքն իրեն զգուշացնում էր, որ չպետք է անհամբեր լինի իր անհայտ անձի:	2017-03-01 10:10	ՀԱՅՐԳՐԳԻՍ
5	Գրգիսը Գրգիսը	ԳՐԳԻՍ	Գրգիսը ինքն իրեն զգուշացնում էր, որ չպետք է անհամբեր լինի իր անհայտ անձի:	2017-03-01 10:10	ՀԱՅՐԳՐԳԻՍ
6	Գրգիսը Գրգիսը	ԳՐԳԻՍ	Գրգիսը ինքն իրեն զգուշացնում էր, որ չպետք է անհամբեր լինի իր անհայտ անձի:	2017-03-01 10:10	ՀԱՅՐԳՐԳԻՍ
7	Գրգիսը Գրգիսը	ԳՐԳԻՍ	Գրգիսը ինքն իրեն զգուշացնում էր, որ չպետք է անհամբեր լինի իր անհայտ անձի:	2017-03-01 10:10	ՀԱՅՐԳՐԳԻՍ
8	Գրգիսը Գրգիսը	ԳՐԳԻՍ	Գրգիսը ինքն իրեն զգուշացնում էր, որ չպետք է անհամբեր լինի իր անհայտ անձի:	2017-03-01 10:10	ՀԱՅՐԳՐԳԻՍ
9	Գրգիսը Գրգիսը	ԳՐԳԻՍ	Գրգիսը ինքն իրեն զգուշացնում էր, որ չպետք է անհամբեր լինի իր անհայտ անձի:	2017-03-01 10:10	ՀԱՅՐԳՐԳԻՍ
10	Գրգիսը Գրգիսը	ԳՐԳԻՍ	Գրգիսը ինքն իրեն զգուշացնում էր, որ չպետք է անհամբեր լինի իր անհայտ անձի:	2017-03-01 10:10	ՀԱՅՐԳՐԳԻՍ
11	Գրգիսը Գրգիսը	ԳՐԳԻՍ	Գրգիսը ինքն իրեն զգուշացնում էր, որ չպետք է անհամբեր լինի իր անհայտ անձի:	2017-03-01 10:10	ՀԱՅՐԳՐԳԻՍ
12	Գրգիսը Գրգիսը	ԳՐԳԻՍ	Գրգիսը ինքն իրեն զգուշացնում էր, որ չպետք է անհամբեր լինի իր անհայտ անձի:	2017-03-01 10:10	ՀԱՅՐԳՐԳԻՍ
13	Գրգիսը Գրգիսը	ԳՐԳԻՍ	Գրգիսը ինքն իրեն զգուշացնում էր, որ չպետք է անհամբեր լինի իր անհայտ անձի:	2017-03-01 10:10	ՀԱՅՐԳՐԳԻՍ
14	Գրգիսը Գրգիսը	ԳՐԳԻՍ	Գրգիսը ինքն իրեն զգուշացնում էր, որ չպետք է անհամբեր լինի իր անհայտ անձի:	2017-03-01 10:10	ՀԱՅՐԳՐԳԻՍ
15	Գրգիսը Գրգիսը	ԳՐԳԻՍ	Գրգիսը ինքն իրեն զգուշացնում էր, որ չպետք է անհամբեր լինի իր անհայտ անձի:	2017-03-01 10:10	ՀԱՅՐԳՐԳԻՍ
16	Գրգիսը Գրգիսը	ԳՐԳԻՍ	Գրգիսը ինքն իրեն զգուշացնում էր, որ չպետք է անհամբեր լինի իր անհայտ անձի:	2017-03-01 10:10	ՀԱՅՐԳՐԳԻՍ
17	Գրգիսը Գրգիսը	ԳՐԳԻՍ	Գրգիսը ինքն իրեն զգուշացնում էր, որ չպետք է անհամբեր լինի իր անհայտ անձի:	2017-03-01 10:10	ՀԱՅՐԳՐԳԻՍ
18	Գրգիսը Գրգիսը	ԳՐԳԻՍ	Գրգիսը ինքն իրեն զգուշացնում էր, որ չպետք է անհամբեր լինի իր անհայտ անձի:	2017-03-01 10:10	ՀԱՅՐԳՐԳԻՍ
19	Գրգիսը Գրգիսը	ԳՐԳԻՍ	Գրգիսը ինքն իրեն զգուշացնում էր, որ չպետք է անհամբեր լինի իր անհայտ անձի:	2017-03-01 10:10	ՀԱՅՐԳՐԳԻՍ
20	Գրգիսը Գրգիսը	ԳՐԳԻՍ	Գրգիսը ինքն իրեն զգուշացնում էր, որ չպետք է անհամբեր լինի իր անհայտ անձի:	2017-03-01 10:10	ՀԱՅՐԳՐԳԻՍ

Q tab

Feature Settings

Analytics

Tableau

Tableau Embedding

Decision Tables

User Interface

Loaded Console Tab Limit

Rename Tabs and Labels

Tabs

Didn't find what you're looking for?

Try using Global Search.

SETUP

Tabs

New Custom Object Tab

Step 1 of 3

Step 1. Enter the Details

Choose the custom object for this new custom tab. Fill in other details.

New Custom Object Tab

Select an existing custom object or create a new custom object now

Object

Tab Style

None

None

HandMen Customer

Optional: Choose a home page, custom link, or show as a splash page. You first title your users click on this tab

Splash Page Custom Link

None

Enter a short description

Description

Next

Cancel

Setup

Home

Object Manager

Q tabs

User Interface

Rename Tabs and Labels

Tabs

Didn't find what you're looking for?

Try using Global Search.

SETUP

Tabs

Custom Tabs

You can create new custom tabs to extend Salesforce functionality or to build new application functionality.

Custom Object Tabs

New

What Is This?

No Custom Object Tabs have been defined

Web Tabs

New

What Is This?

No Web Tabs have been defined

Visualforce Tabs

New

What Is This?

No Visualforce Tabs have been defined

Lightning Component Tabs

New

What Is This?

No Lightning component tabs have been defined

Lightning Page Tabs

New

What Is This?

No Lightning Page Tabs have been defined

**SETUP**  
**New Custom Object**

**Custom Object Definition Edit** Save Save & New Cancel

**Custom Object Information**

The singular and plural labels are used in links, page layouts, and reports.

Label  Example: Account  
 Plural Label  Example: Accounts

Starts with vowel sound ☐

The Object Name is used when referencing the object via the API.

Object Name  Example: Account  
 Description

Context Sensitive Help Setting ☒ Open the standard Salesforce.com Help & Training window  
☐ Open a window using a Visualforce page

Content Name

**Enter Record Name Label and Format**

The Record Name appears in page layouts, links, lists, related lists, lookups, and search results. For example, the Record Name for Account is "Account Name" and for Case it is "Case Number". Note that the Record Name field is required.

Record Name  Example: Account Name  
 Date Type  Text  Warning: If you plan to insert a high volume of records in this object, via the API for example, use the Text data type.

**SETUP**  
**New Custom Object**

**Custom Object Definition Edit** Save Save & New Cancel

**Custom Object Information**

The singular and plural labels are used in links, page layouts, and reports.

Label  Example: Account  
 Plural Label  Example: Accounts

Starts with vowel sound ☐

The Object Name is used when referencing the object via the API.

Object Name  Example: Account  
 Description

Context Sensitive Help Setting ☒ Open the standard Salesforce.com Help & Training window  
☐ Open a window using a Visualforce page

Content Name

**Enter Record Name Label and Format**

The Record Name appears in page layouts, links, lists, related lists, lookups, and search results. For example, the Record Name for Account is "Account Name" and for Case it is "Case Number". Note that the Record Name field is required.

Record Name  Example: Account Name  
 Date Type  Text  Warning: If you plan to insert a high volume of records in this object, via the API for example, use the Text data type.

**Setup** Home **Object Manager** Search Setup Quick Find Schema Builder Create

51+ Items, Sorted by Label

LABEL	API NAME	TYPE	DESCRIPTION	LAST MODIFIED
			Custom Object	Custom Object from Spreadsheet

**Setup** Home **Object Manager** Search Setup Quick Find Create

Setup Home

- Service Setup Assistant
- Multi-Factor Authentication Assistant
- Release Updates
- Lightning Experience Transition Assistant
- Salesforce Mobile App
- Lightning Usage
- Optimizer
- ADMINISTRATION
- Users

**Home**

**Get Started with Einstein Bots**

Launch an AI-powered bot to automate your digital connections.

[Get Started](#)

**Mobile Publisher**

Use the Mobile Publisher to create your own branded mobile app.

[Learn More](#)

**Real-time Collaborative Docs**

Transform productivity with collaborative docs, spreadsheets, and slides inside Salesforce.

[Get Started](#)

### Change Your Password

Enter a new password for lead@sb.com.  
Make sure to include at least:

- 8 characters
- 1 letter
- 1 number

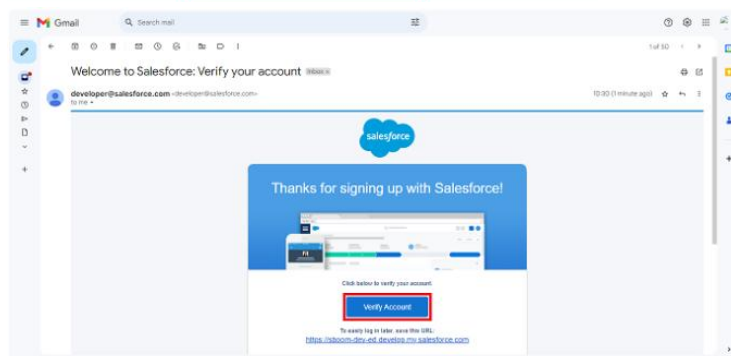
\* New Password  
[password field] Good


\* Confirm New Password  
[password field] Match

Security Question  
▼ In what city were you born?

\* Answer  
[text field] asdfghjkl

Change Password





### Sign up for your Salesforce Developer Edition

A full-featured copy of the Platform, for free

Complete the form to start your free trial. Our team will be in touch to help you make the most of your trial.


First Name\*  
[text field] Your first name

Last Name\*  
[text field] Your last name

Email\*  
[text field] Your email address

Role\*  
[dropdown menu] Your job role

Company\*  
[text field] Company Name



### Build enterprise-quality apps fast to bring your ideas to life

- Build apps fast with drag and drop tools
- Customize your data model with clicks
- Go further with Apex code
- Integrate with anything using powerful APIs
- Stay protected with enterprise-grade security
- Customize UI with clicks or any leading-edge web framework

### New Lightning App

#### App Details & Branding

Give your Lightning app a name and description. Upload an image and choose the highlight color for its navigation bar.

##### App Details

\* App Name  
[text field] Name your app. →

\* Developer Name  
[text field] Enter a developer name...

Description  
[text area] Enter a description...

##### App Branding

Image  
[upload button] Upload

Primary Color Hex Value  
[color picker] #0070C2

Org Theme Options  
☐ Use the app's image and color instead of the org's custom theme

App Launcher Preview  
[preview area]

→ [Next]

**New Lightning App**

### Navigation Items

Choose the items to include in the app, and arrange the order in which they appear. Users can personalize the navigation to add or move items, but users can't remove or rename the items that you add. Some navigation items are available only for phone or only for desktop. These items are dropped from the navigation bar when the app is viewed in a format that the item doesn't support.

Available Items

Search: Type to filter list...

- Accounts
- Activation Targets
- Actions
- All Sites
- Alternative Payment Methods
- Analytics

Selected Items

- Hidden Customers
- Hidden Orders
- Hidden Products
- Inventories
- Marketing Campaigns
- Reports
- Dashboards

Back Save



**Record-Triggered Flow**  
Start

Object: **HandsMen Order** [Edit](#)

Trigger: **A record is updated**

Conditions: **1**

Optimize for: **Actions and Related Records**

[+ Add Scheduled Paths \(Optional\)](#)

[Open Flow Trigger Explorer for HandsMen Order](#)

**New Lightning App**

### User Profiles

Choose the user profiles that can access this app.

Available Profiles

Search: System administrator

Selected Profiles

System Administrator

Save & Finish

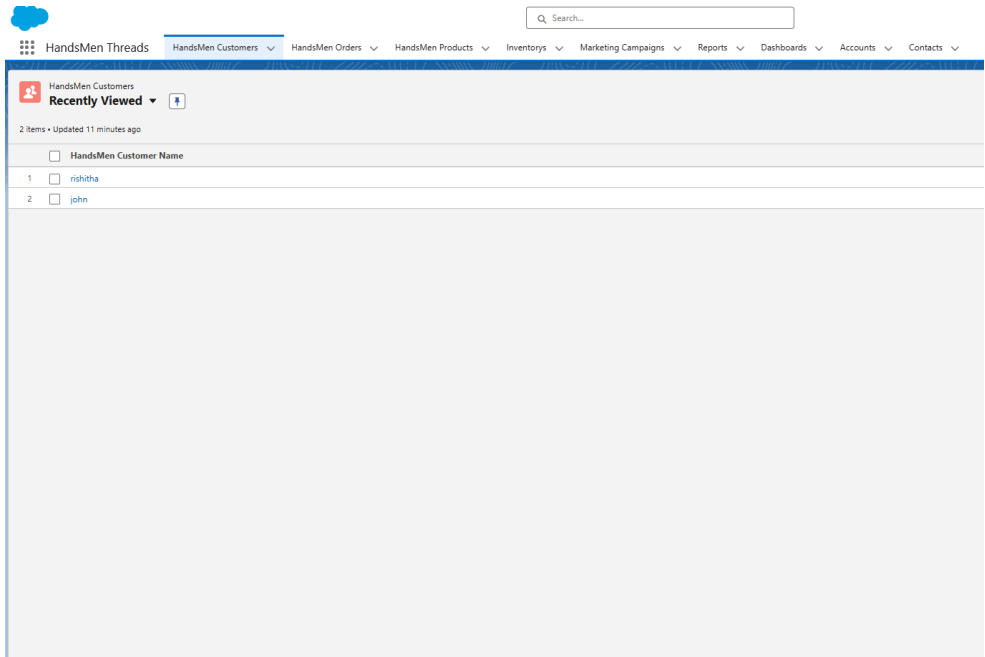
Run Immediately




**order confirmation**  
Email Alert



End






*Dear john,*

*Your order #O-0002 has been confirmed!*

*Thank you for shopping with us.*

*Best Regards,*

*Sales Team*



Dear Inventory Manager,

This is to inform you that the stock for the following product is running low:


Product Name: T-shirt cloth

Current Stock Quantity: 4

Please take the necessary steps to restock this item immediately.

Best Regards,

Inventory Monitoring System



Congratulations! You are now a Bronze member and you are eligible for our Loyalty Rewards Program. Enjoy exclusive discounts, early access to offers, and special member benefits. Thank you for your continued Support.

