

# WEB PROGRAMMING I PRODUK UMKM PROJECT PRESENTATION

Kelompok 7



01. ANGGOTA  
KELOMPOK

02. PROJECT

03. MASALAH dan  
SOLUSI

04. STRUKTUR  
NAVIGASI

05. FITUR WEB

06. Screenshot  
WEB

1.

# OUR TEAM

Kelompok 7



# ANGGOTA KELOMPOK 7

Nina Nur S  
19200636




Julian Rifaldi  
19200672

Wahyu Andika  
19200351



M. Vico Airlangga  
19201068



2.

PROJECT

# LANGKAH - LANGKAH

01



*Mendapatkan tema dari  
Dosen  
"Produk UMKM"*

*Membuat sketsa / tampilan  
untuk website serta merancang  
source code*

03



*Menentukan CSS yang  
akan digunakan.*

02



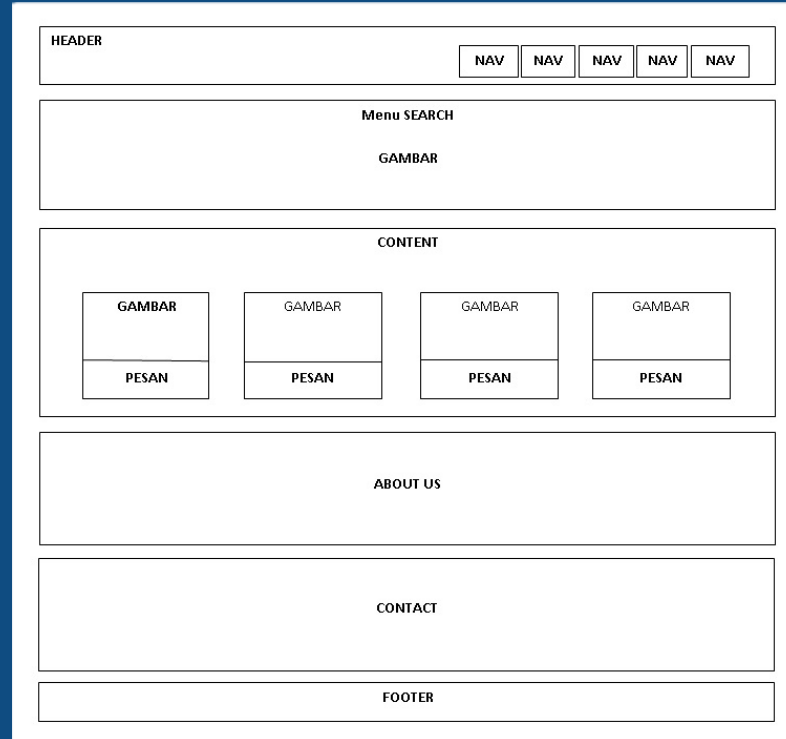
# Website Produk UMKM

”

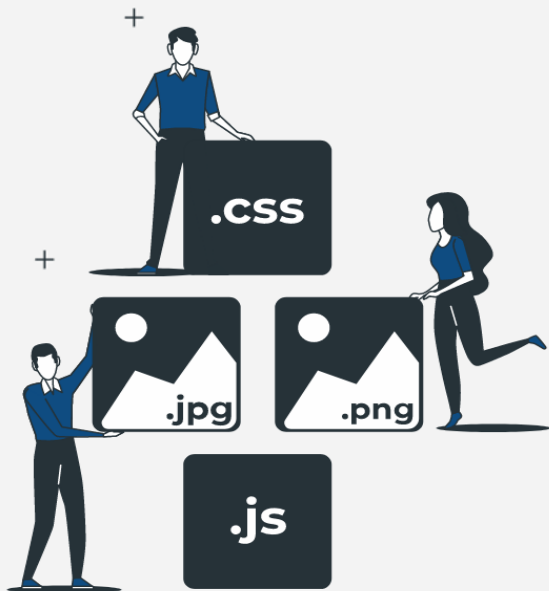

Merupakan sebuah website yang digunakan untuk melakukan proses jual beli barang. Menawarkan produk secara online untuk mempermudah pembelian produk tanpa harus mengunjungi toko atau outlet. Serta memperluas jangkauan pasar.

”

# SKETSA WEBSITE







# Program

Source code yang digunakan merupakan source code dasar pada html, php dan javascript.

Sedangkan untuk CSS, yaitu flex, font, colors, margin, padding, web responsive dan masih banyak lagi.

3.

# MASALAH DAN SOLUSI

Kelompok 7



# MASALAH

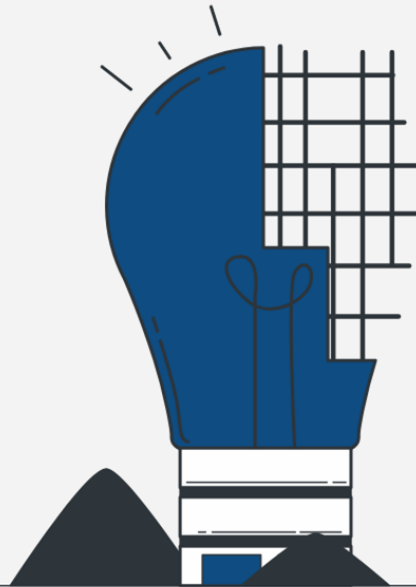
Dikarenakan pandemi yang belum usai banyak pembeli yang takut untuk keluar rumah.




Sehingga banyak masyarakat yang dirugikan, salah satunya yaitu usaha/toko kecil dipinggir jalan .

# SOLUSI

Oleh karena itu kami membuat sebuah website sederhana untuk penjualan produk-produk UMKM secara Online.



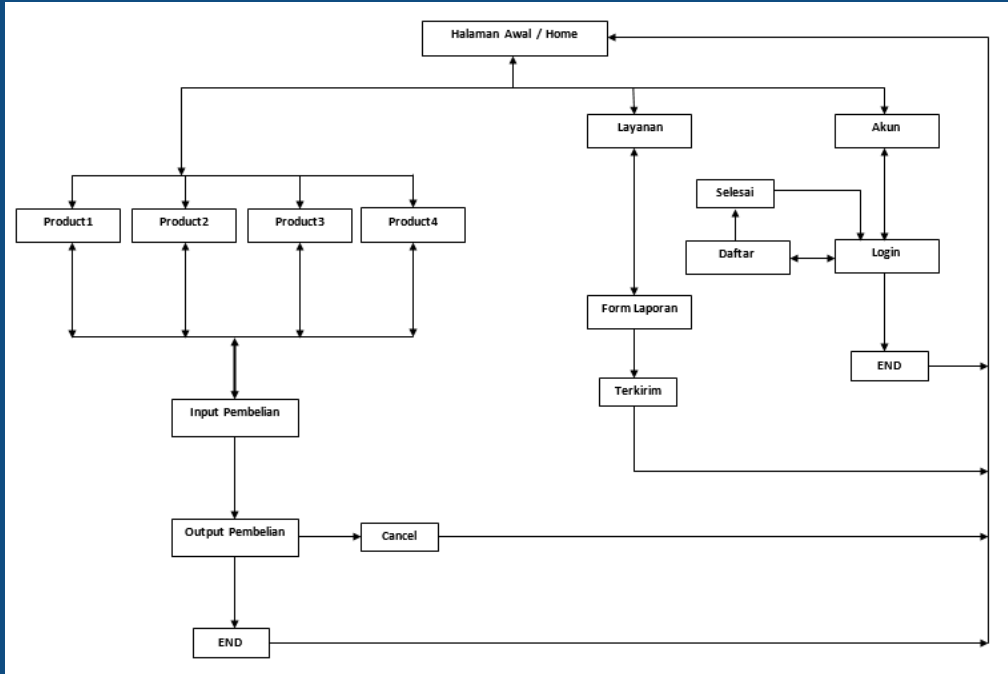
Sehingga memudahkan bagi masyarakat yang takut untuk keluar rumah untuk membeli barang yang dibutuhkan.



4.

# STRUKTUR NAVIGASI

# STUKTUR NAVIGASI



Struktur navigasi yang digunakan yaitu “ *Struktur Navigasi Campuran* ”

Karena dapat memberikan ke-interaksian yang lebih tinggi bagi pengguna.

5.

FITUR WEB



# FITUR WEBSITE

Beberapa fitur yang terdapat dalam website yang kami buat berupa :

- Mobile responsive
- Tombol pencarian produk
- Layanan
- Form



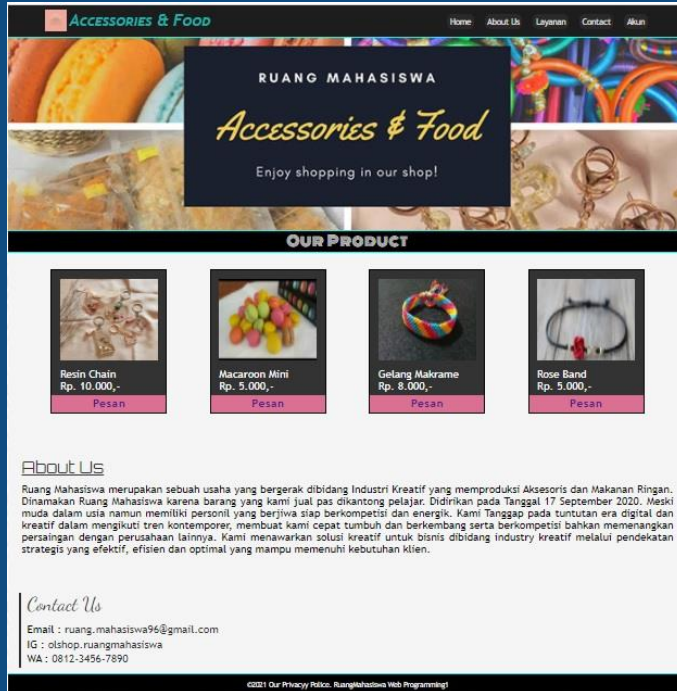


6.

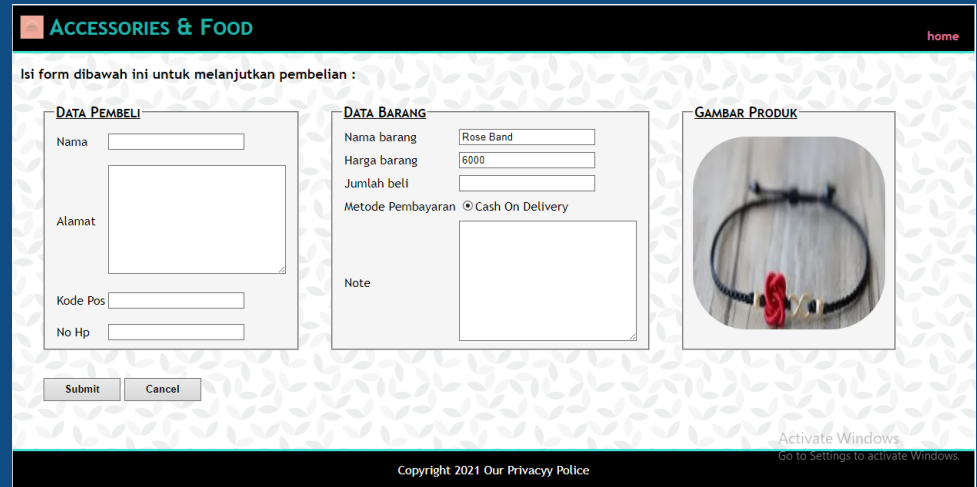
# SCREENSHOTS WEB



# SCREENSHOTS WEB



Gambar.1 Tampilan Awal Wabsite



Gambar.2 Tampilan Form Pembelian

**HUBUNGI KAMI**

**Kami Sangat Apresiasi Masukan Dari Anda**  
Beritahu Kami Apa Yang Mengganggu atau Masukan Anda

Nama

Email

Jenis Keperluan

Judul

Lampirkan File :  
 No file chosen

Detail

Gambar.3 Tampilan Menu Layanan

**SILAHKAN LOGIN**

Email

Password

[Ingin Daftar?](#)

Gambar.4 Tampilan Login

**DATA PENGGUNA**

Username

Email

Jenis Kelamin ☒ Laki-Laki ☐ Perempuan

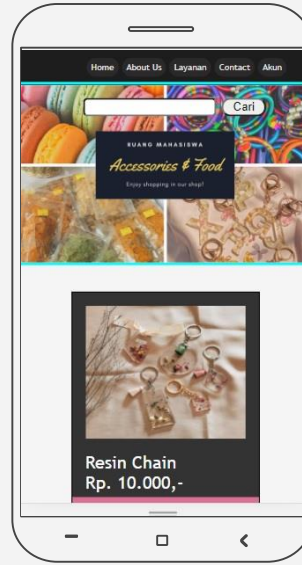
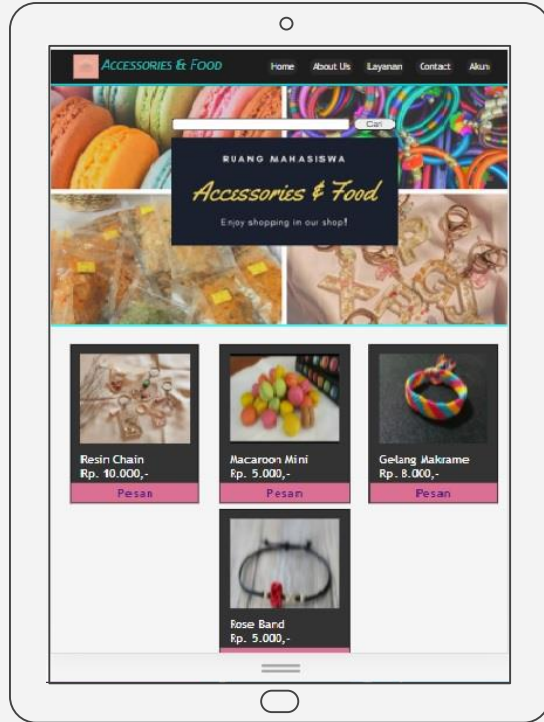
Tanggal Lahir

No HP

☐ Tekan Jika Anda Setuju

Gambar.5 Tampilan Daftar

# WEB RESPONSIVE



Berikut merupakan tampilan website saat menggunakan tablet dan smartphone





# THANKS!

For your Attention



**CREDITS:** This presentation template was created by **Slidesgo**, including icons by **Flaticon**, and infographics & images by **Freepik** and illustrations by **Stories**



