

Feb-2020

Jan-2020

62,909

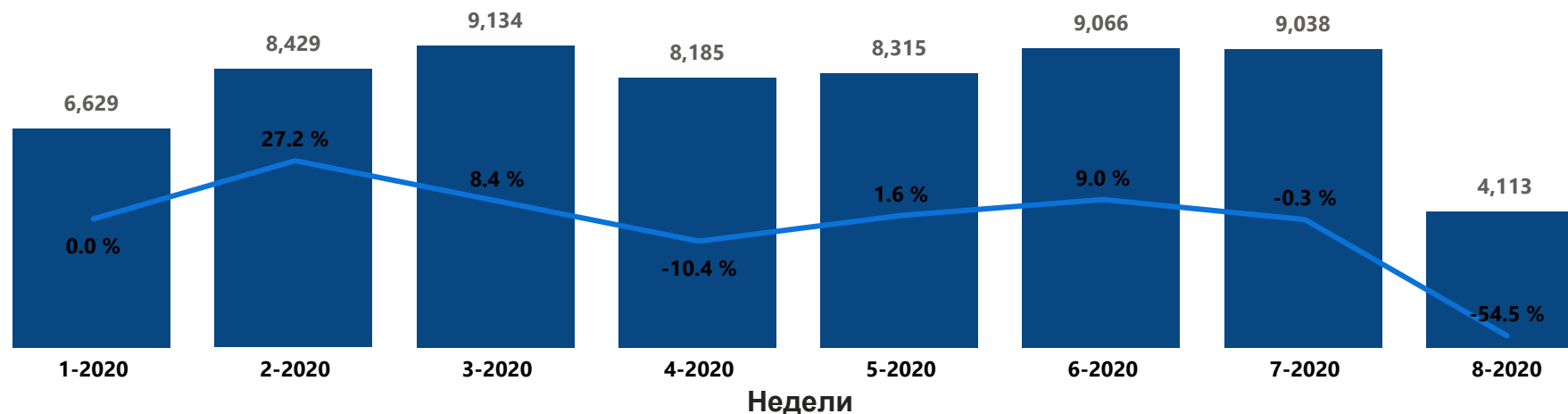
Новых юзеров

1,234

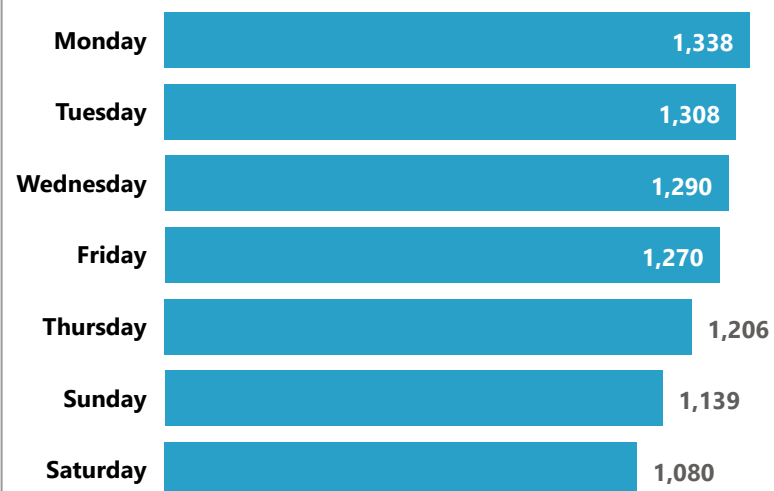
новых юзеров в день

Динамика недельных новых юзеров

● Новые юзеры за неделю — Недельный рост новых юзеров

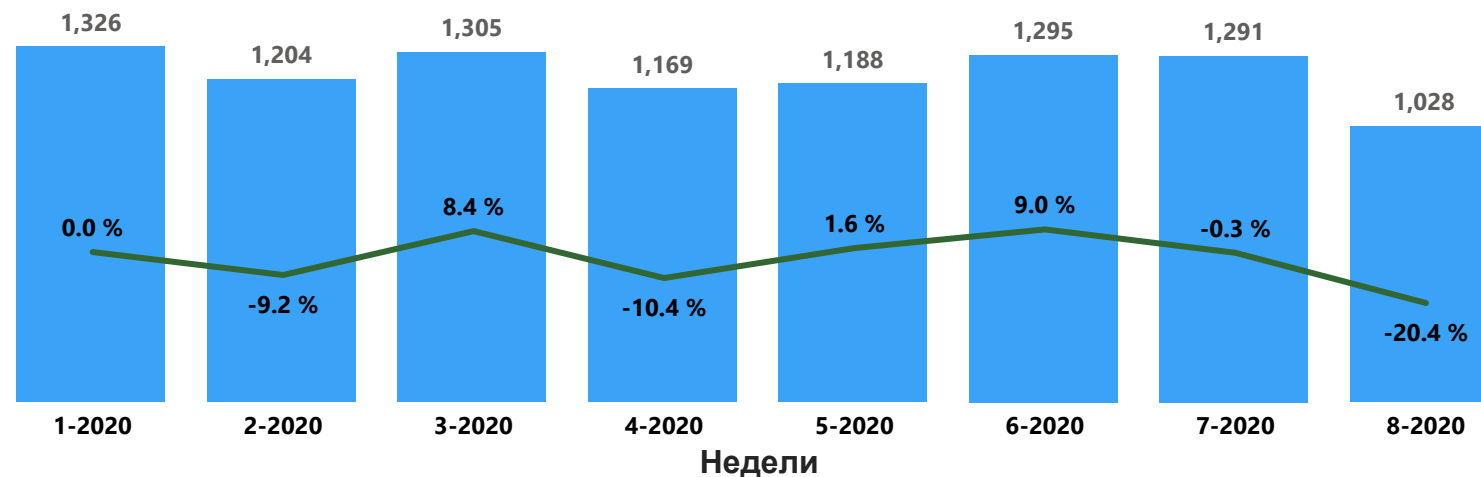


Ср. кол-во новых юзеров в день по дням недели



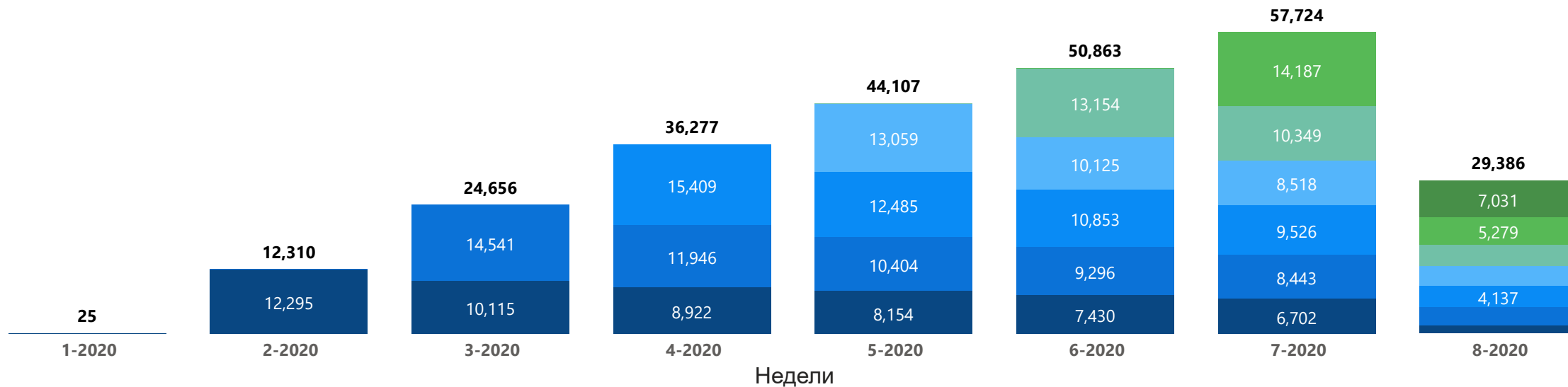
Динамика новых юзеров в день

● Ср. кол-во новых юзеров в день (DNU) — Недельный рост DNU



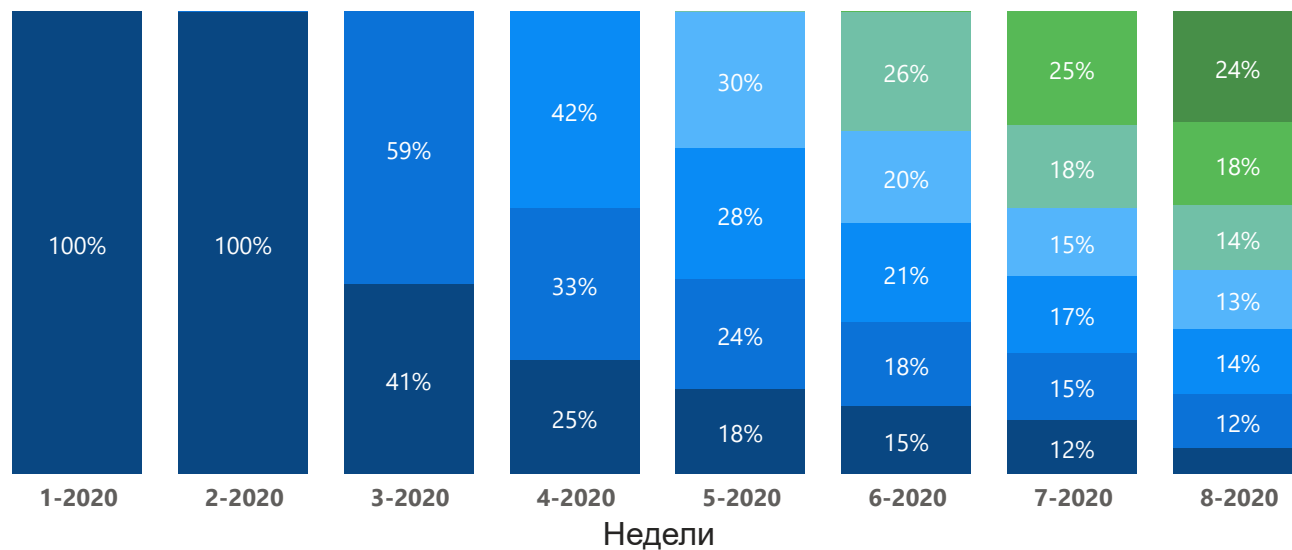
Динамика продаж по когортам

когорта: неделя регистрации ● 1-2020 ● 2-2020 ● 3-2020 ● 4-2020 ● 5-2020 ● 6-2020 ● 7-2020

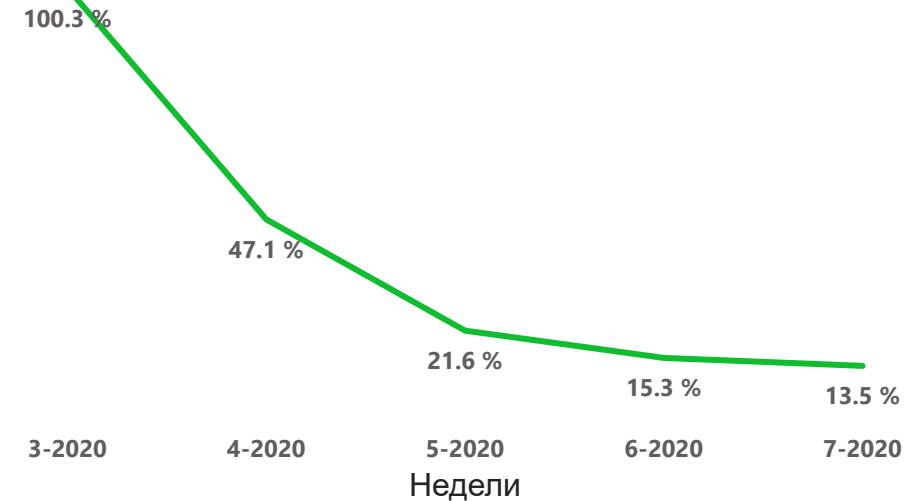


Динамика продаж по когортам

когорта: неделя регистрации ● 1-2020 ● 2-2020 ● 3-2020 ● 4-2020 ● 5-2020 ● 6-2020 ● 7-2020



Динамика роста продаж по неделям



80.2 %

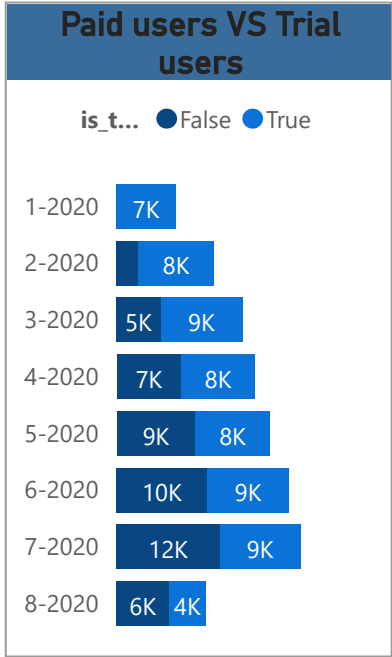
Cp. Retention rate

25.26

LTV

32.7 %

conversion_rate



Динамика удержания клиентов								
Неделя регистрации	Week 0	Week 1	Week 2	Week 3	Week 4	Week 5	Week 6	Week 7
1-2020	6629	2566	2069	1845	1653	1469	1250	218
2-2020	8429	2988	2434	2119	1857	1630	614	
3-2020	9134	3203	2550	2162	1862	723		
4-2020	8185	2696	2021	1695	688			
5-2020	8315	2714	2058	757				
6-2020	9066	2900	1000					
7-2020	9038	1409						
8-2020	4113							
Total	62909	18476	12132	8578	6060	3822	1864	218

Динамика удержания клиентов								
Неделя регистрации	Week 0	Week 1	Week 2	Week 3	Week 4	Week 5	Week 6	Week 7
1-2020	100.0 %	38.7 %	31.2 %	27.8 %	24.9 %	22.2 %	18.9 %	3.3 %
2-2020	100.0 %	35.4 %	28.9 %	25.1 %	22.0 %	19.3 %	7.3 %	
3-2020	100.0 %	35.1 %	27.9 %	23.7 %	20.4 %	7.9 %		
4-2020	100.0 %	32.9 %	24.7 %	20.7 %	8.4 %			
5-2020	100.0 %	32.6 %	24.8 %	9.1 %				
6-2020	100.0 %	32.0 %	11.0 %					
7-2020	100.0 %	15.6 %						
8-2020	100.0 %							

Retention rate & LTV				
Неделя	Платные юзеры	Новые_платные_юзеры	Retention_rate	LTV
1-2020	5	5	0.0 %	4.99
2-2020	2,467	2463	80.0 %	24.95
3-2020	4,941	3034	77.3 %	21.98
4-2020	7,269	3297	80.4 %	25.44
5-2020	8,839	2964	80.8 %	26.02
6-2020	10,191	3030	81.0 %	26.29
7-2020	11,564	3211	82.0 %	27.67
8-2020	5,889	1542	37.6 %	8.00
Total	19,546	19546	64.9 %	14.21

