

# Đồ Án Java Quản Lý Quán Ăn

Thành viên :

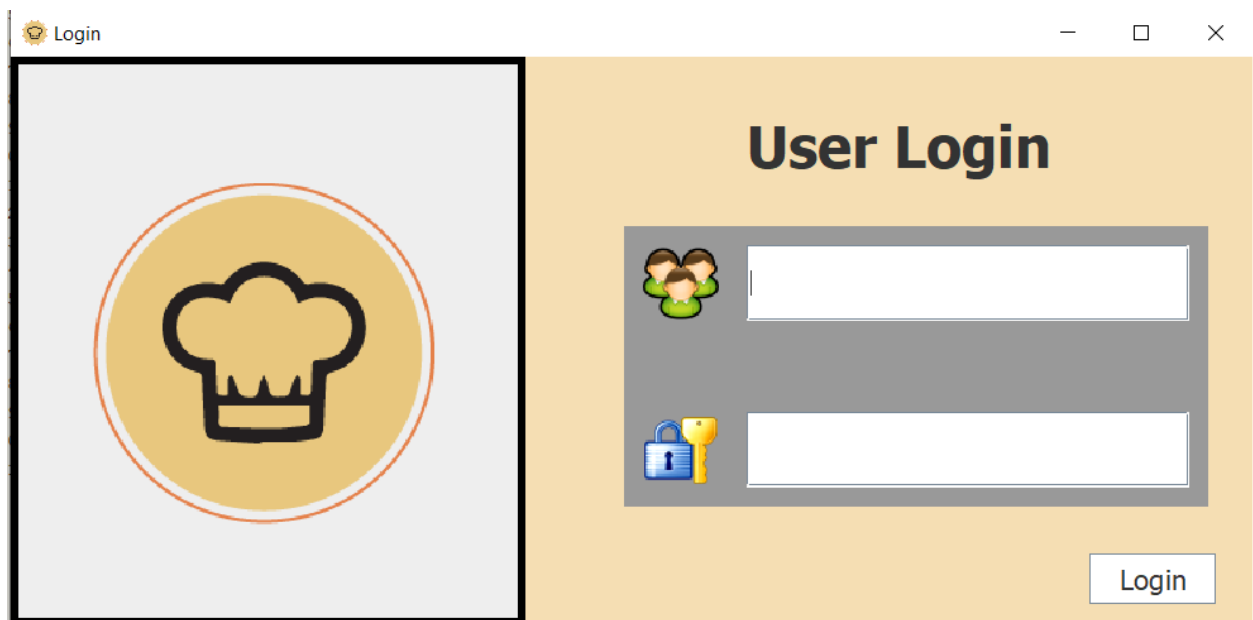
Nguyễn Đức Thành (3119410391)

## HƯỚNG DẪN CÀI ĐẶT:

- Các file thư viện hỗ trợ nằm trong folder lib, cần import tất cả vào project trước khi run
- Tạo DB tên **QUANAN** trong SQLServer, và import file '*database.bacpac*' vào.

Giao diện :

## Đăng Nhập:



The screenshot shows a web application window titled "Login". The interface is divided into two main sections. On the left, there is a large, light gray rectangular area containing a circular logo with a yellow background and a black outline of a chef's hat. On the right, there is a light orange rectangular area. At the top of this area, the text "User Login" is displayed in a bold, black font. Below this text, there are two input fields for user credentials. The first input field is preceded by an icon of three people, and the second input field is preceded by an icon of a blue padlock and a yellow key. At the bottom right of the orange area, there is a button labeled "Login".

Tài Khoản để đăng nhập :

Tài khoản :ADMIN

Mật khẩu : ADMIN

Đây là tài khoản có quyền cao nhất

## Màn hình chính



Nút **Đóng chương trình** nằm ở phía ngoài cùng

bên phải :



Nút **Đăng xuất** ở kế bên trái nút **Đóng chương trình**:

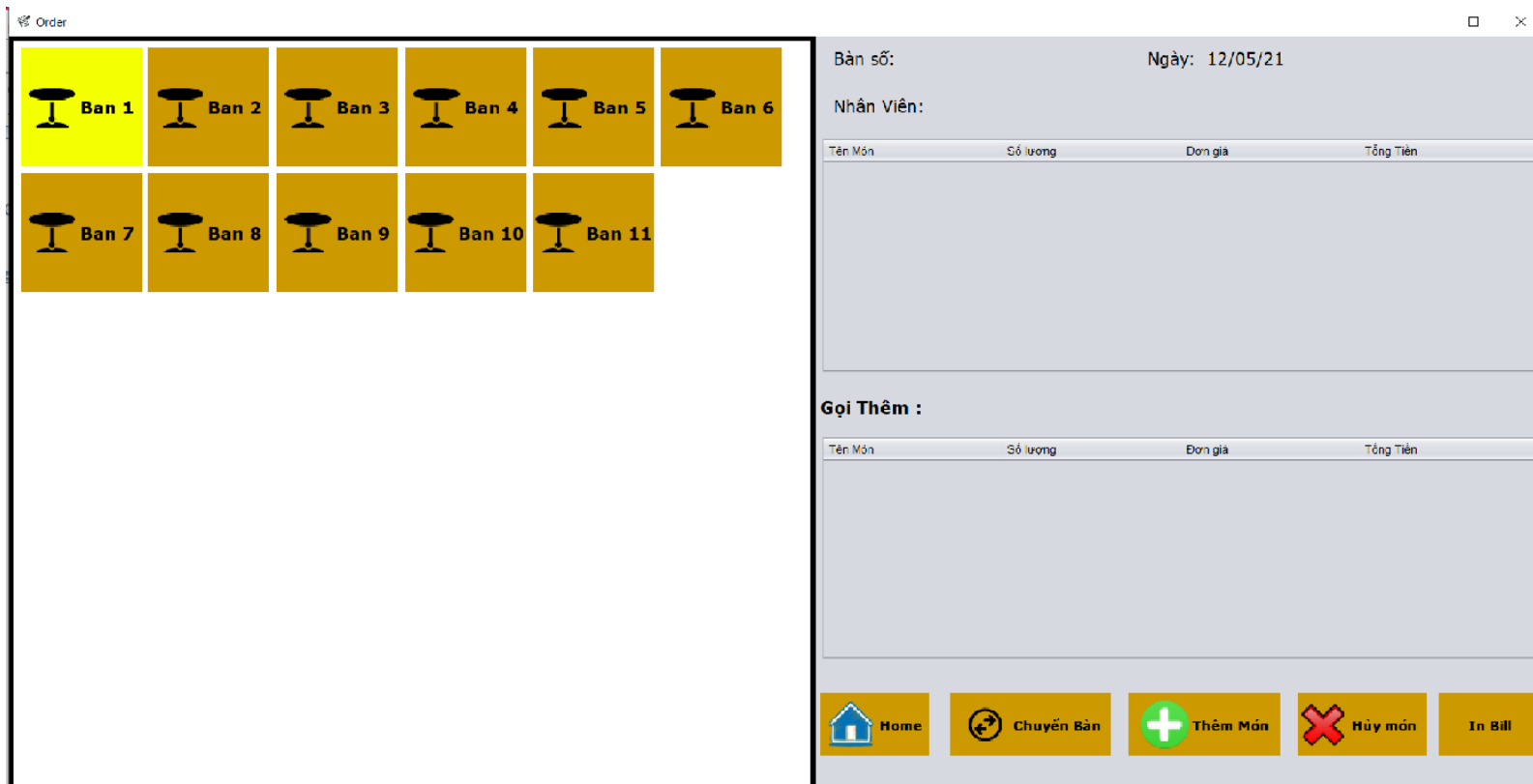
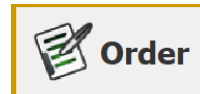


Và tiếp đó là nút **Thống kê**(Thống kê doanh thu) ,nút **Nhân Viên** (quản lý danh sách nhân viên), nút **Món**(quản

lý món ăn), nút Account (quản lý tài khoản), nút Order (quản lý bàn và order món ăn)



**Chức năng Order :**




**Chọn bàn** ở khung bàn bên trái ,sau đó chọn nút **thêm món** :




**Giao diện thêm món :**


Thêm Món




Canh Rong Biển  
10000.0




Canh Chua Cá Lóc  
30000.0




Cơm Chiên Hải Sản  
10000.0




Cơm Chiên Thêm  
5000.0




Cơm Trắng  
5000.0




Cơm Trắng Thêm  
5000.0




Mực Xào Thập Cẩm  
50000.0



Rau luộc thập cẩm  
20000.0



Rau muống luộc  
20000.0



Rau muống xào tỏi  
20000.0

Tên Món	Số Lượng	Đơn Giá	Tổng Giá
Canh Rong Biển	2	10000.0	20000.0
Canh Chua Cá ...	1	30000.0	30000.0
Cơm Chiên Hải...	4	10000.0	40000.0
Cơm Trắng	4	5000.0	20000.0

ALL

Thêm

Đồng Ý

**Chọn số lượng** món ở bên trái -> sau đó chọn nút **Thêm** -> các món vừa chọn sẽ **hiển thị** ở khung bên phải -> sau đó

nhấn nút **Đồng ý** ở dưới để **Tạo hóa đơn** cho **bàn được chọn**

Order

Bàn số: 2 Ngày: 12/05/21

Nhân Viên: ADMIN

Tên Món	Số lượng	Đơn giá	Tổng Tiền
Canh Rong Biển	2	10000.0	20000.0
Canh Chua Cá Lóc	1	30000.0	30000.0
Cơm Chiên Hải Sản	4	10000.0	40000.0
Cơm Trắng	4	5000.0	20000.0

Gọi Thêm :

Tên Món	Số lượng	Đơn giá	Tổng Tiền
---------	----------	---------	-----------

Home Chuyển Bàn Thêm Món Hủy món 110000.0

Page 4 of 4 151 words English (United States)

10:51 PM 5/12/2021

Bàn sẽ **chuyển sang màu vàng** nếu bàn đã có người order

Nếu bàn đã gọi món ,thì khi **Thêm món** các món sẽ thêm vào phần **Gọi thêm** ở dưới :

Thêm Món

Canh Rong Biển

10000.0

0

Canh Chua Cá Lóc

30000.0

0

Cơm Chiên Hải Sản

10000.0

0

Cơm Chiên Thơm

5000.0

0

Cơm Trắng

5000.0

0

Cơm Trắng Thêm

5000.0

0

Mực Xào Thập Cẩm

50000.0

0

Rau luộc thập cẩm

20000.0

0

Rau muống luộc

20000.0

0

Rau muống xào tỏi

20000.0

0

Tên Món	Số Lượng	Đơn Giá	Tổng Giá
Cơm Chiên Th...	1	5000.0	5000.0
Cơm Trắng Th...	1	5000.0	5000.0
Rau luộc thập c...	1	20000.0	20000.0
Rau muống xà...	2	20000.0	40000.0

ALL

Thêm

Đồng Ý

Ban 1

Ban 2

Ban 3

Ban 4

Ban 5

Ban 6

Ban 7

Ban 8

Ban 9

Ban 10

Ban 11

Nhân Viên: ADMIN

Tên Món	Số lượng	Đơn giá	Tổng Tiền
Canh Rong Biển	2	10000.0	20000.0
Canh Chua Cá Lóc	1	30000.0	30000.0
Cơm Chiên Hải Sản	4	10000.0	40000.0
Cơm Trắng	4	5000.0	20000.0

Gọi Thêm :

Tên Món	Số lượng	Đơn giá	Tổng Tiền
Cơm Chiên Thêm	1	5000.0	5000.0
Cơm Trắng Thêm	1	5000.0	5000.0
Rau luộc thập cẩm	1	20000.0	20000.0
Rau muống xào tỏi	2	20000.0	40000.0

Home

Chuyển Bàn

Thêm Món

Hủy món

180000.0

Khi nhấn vào nút **Chuyển bàn** :

Chương trình sẽ **hiện thông báo** nhập số bàn :

Input

×

?

Nhập Bàn Cần Chuyển Sang :

3

OK

Cancel

Sau đó **toàn bộ hóa đơn sẽ được chuyển** qua bàn đã nhập :

Order

Ban 1

Ban 2

Ban 3

Ban 4

Ban 5

Ban 6

Ban 7

Ban 8

Ban 9

Ban 10

Ban 11

Bàn số: 3

Ngày: 12/05/21

Nhân Viên: ADMIN

Tên Món	Số lượng	Đơn giá	Tổng Tiền
Cơm Bụng Đầy	2	10000.0	20000.0
Cơm Chua Cá Lóc	1	30000.0	30000.0
Cơm Chiên Lái Sầu	1	10000.0	10000.0
Cơm Trứng	4	5000.0	20000.0

Gọi Thêm :

Tên Món	Số lượng	Đơn giá	Tổng Tiền
Cơm Chiên Thêm	1	5000.0	5000.0
Cơm Trứng Thêm	1	5000.0	5000.0
Kau lức thấp caym	1	20000.0	20000.0
Kau nướng xạo thịt	2	20000.0	40000.0

Home

Chuyển Bàn

Thêm Món

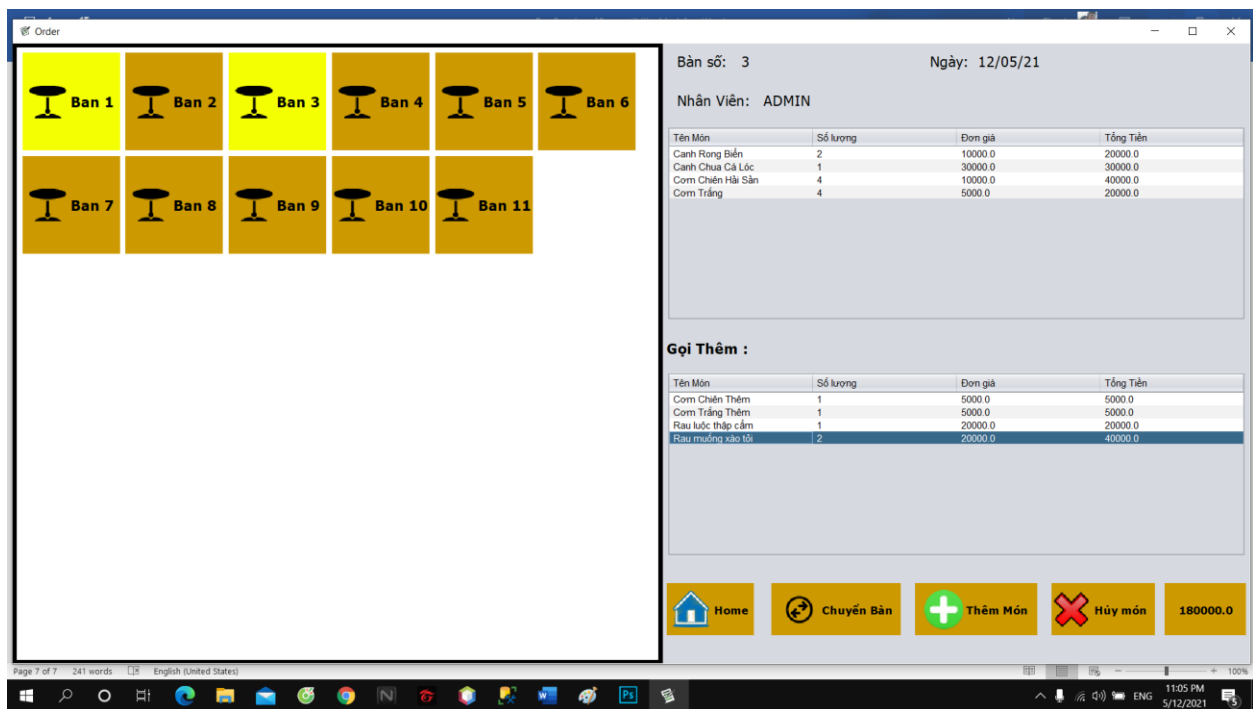
Hủy món

180000.0

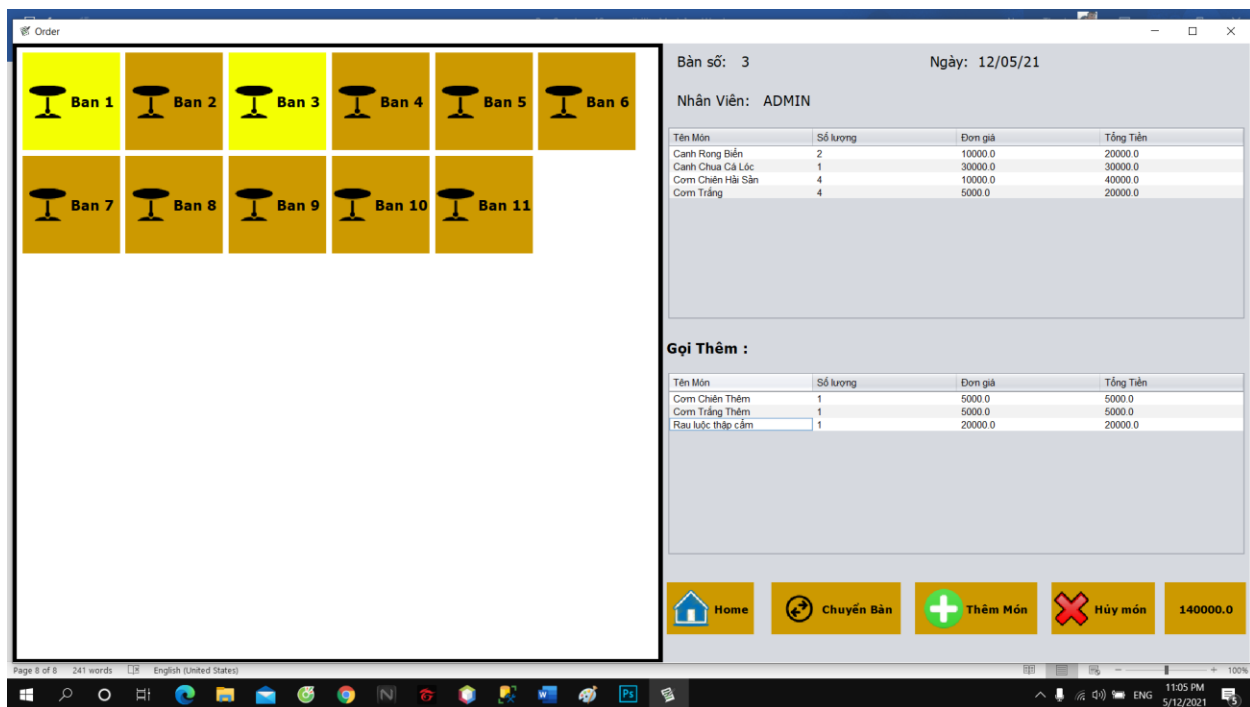
Khi chọn 1 dòng ở khung bên phải -> sau đó nhấn nút **Hủy món** :



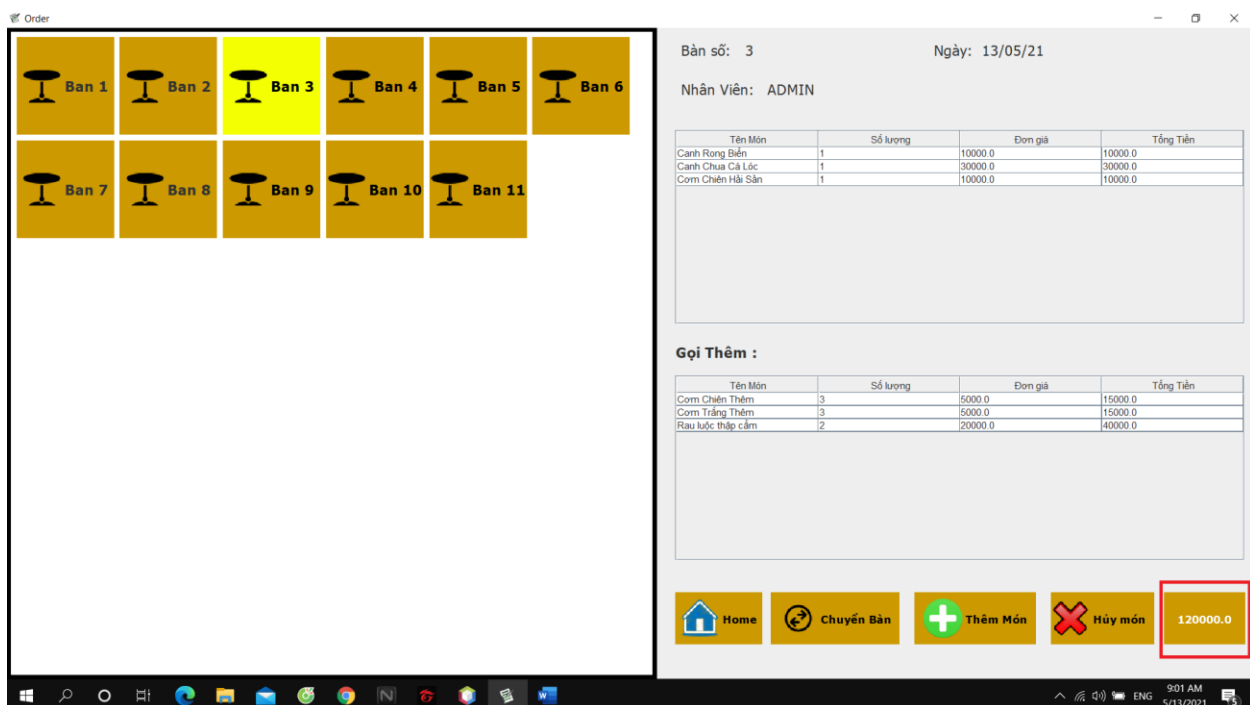
Chương trình sẽ **hủy món** đó ra khỏi hóa đơn :



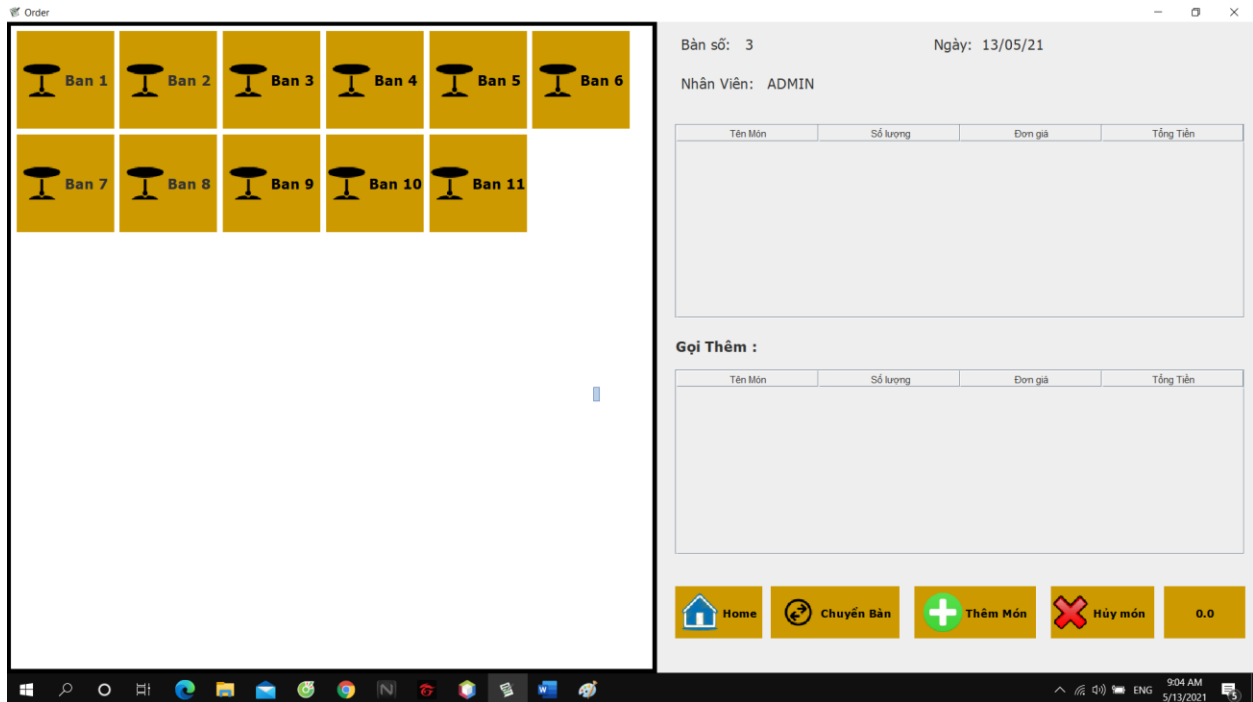




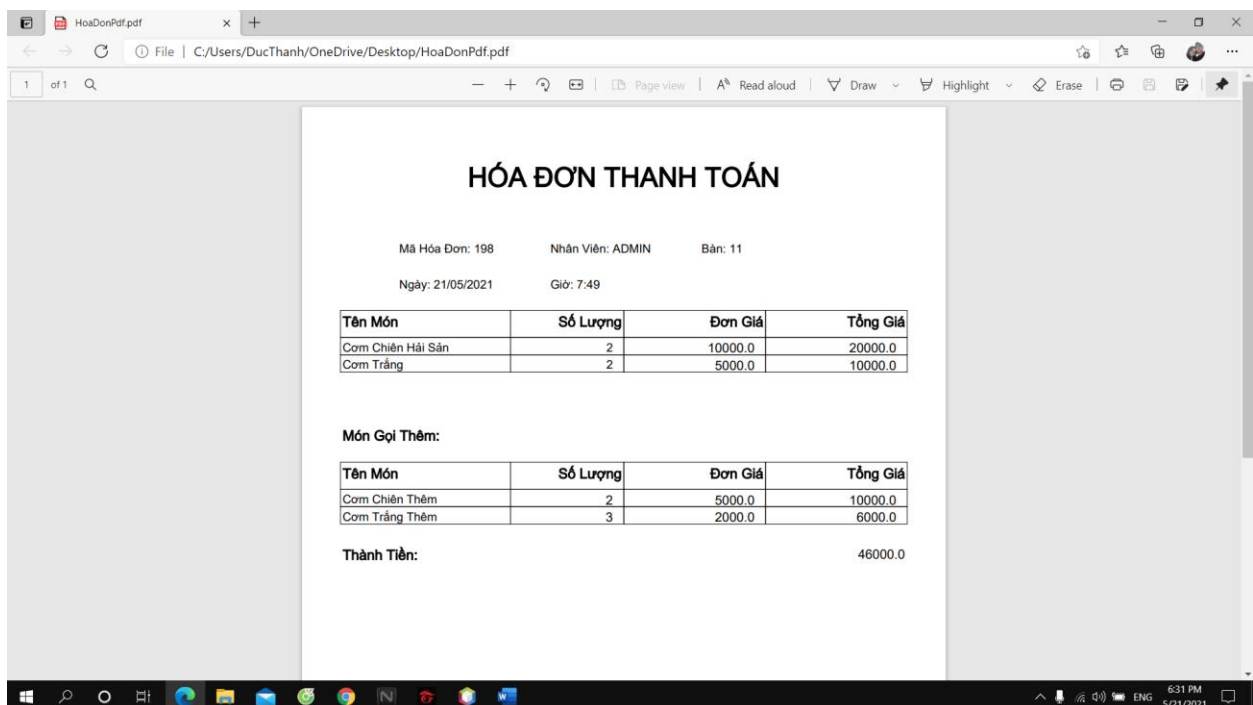
Khi muốn **Thanh toán hóa đơn** thì nhấn vào nút ở góc phải bên dưới :



Hóa đơn sẽ được lưu lại và chương trình sẽ cập nhật lại trạng thái bàn :



Hoá đơn có thể xuất ở dạng PDF :




Khi nhấn vào nút **Home** :



Chương trình sẽ **trở lại trang chủ**

Chức năng Account:



Tài Khoản

Danh Sách Tài Khoản		
Tên Tài Khoản	Tên Nhân Viên	Quyền
NVB	Nguyễn Văn B	Quản Lý
ADMIN	ADMIN	ADMIN
NV0	Nguyễn Đức Thành	Nhân Viên
NV1	Nguyễn Lâm Thanh Trúc	Nhân Viên
NV2	Nguyễn Văn A	Quản Lý
QL0	Nguyễn Văn C	Quản Lý
QL1	Nguyễn Văn D	Quản Lý
QL2	Nguyễn Văn E	Quản Lý

ALL

 **Thêm Tài Khoản**

 **Xóa Tài Khoản**

 **Sửa Thông Tin**

\*Chương trình có thêm **Thêm ,Xóa ,Sửa**:

Nhấn vào nút **Thêm** để thêm một tài khoản mới :



Giao diện **Thêm Tài Khoản** :

**Thêm Tài Khoản**

**Tên Tài Khoản:**

**Mật Khẩu :**

**Quyền :**

**Nhân Viên:**

**Đồng Ý** **Close**

Nhập đầy đủ thông tin gồm **Tên tài khoản, Mật khẩu** :

Cấp quyền cho tài khoản:



×

**Thêm Tài Khoản**

**Tên Tài Khoản:**

**Mật Khẩu :**

**Quyền :**

Quản Lý

Quản Lý

Nhân Viên

**Nhân Viên:**

Đồng Ý

Close

Chọn nhân viên (**Chỉ tạo tài khoản cho nhân viên chưa có tài khoản**):

X

### Thêm Tài Khoản

**Tên Tài Khoản:**

**Mật Khẩu :**

**Quyền :**

**Nhân Viên:**

Nguyễn Văn B

Nguyễn Văn B

Nguyễn Văn H

NGUYEN VAN TEO

Sau đó nhấn nút **đồng ý** :

X

### Thêm Tài Khoản

**Tên Tài Khoản:**

**Mật Khẩu :**

**Quyền :**

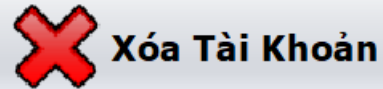
**Nhân Viên:**

Lúc này chương trình sẽ tự động thêm tài khoản vào  
bảng **Danh sách tài khoản**

Tài Khoản

Danh Sách Tài Khoản		
Tên Tài Khoản	Tên Nhân Viên	Quyền
ADMIN	ADMIN	ADMIN
NV0	Nguyễn Đức Thành	Nhân Viên
NV1	Nguyễn Lâm Thanh Trúc	Nhân Viên
NV2	Nguyễn Văn A	Quản Lý
QL0	Nguyễn Văn C	Quản Lý
QL1	Nguyễn Văn D	Quản Lý
QL2	Nguyễn Văn E	Quản Lý
NVB	Nguyễn Văn B	Quản Lý

Khi nhấn vào nút **Xóa Tài Khoản** :



**Tài Khoản** được chọn sẽ bị xóa khỏi danh sách :

Tài Khoản

## Danh Sách Tài Khoản

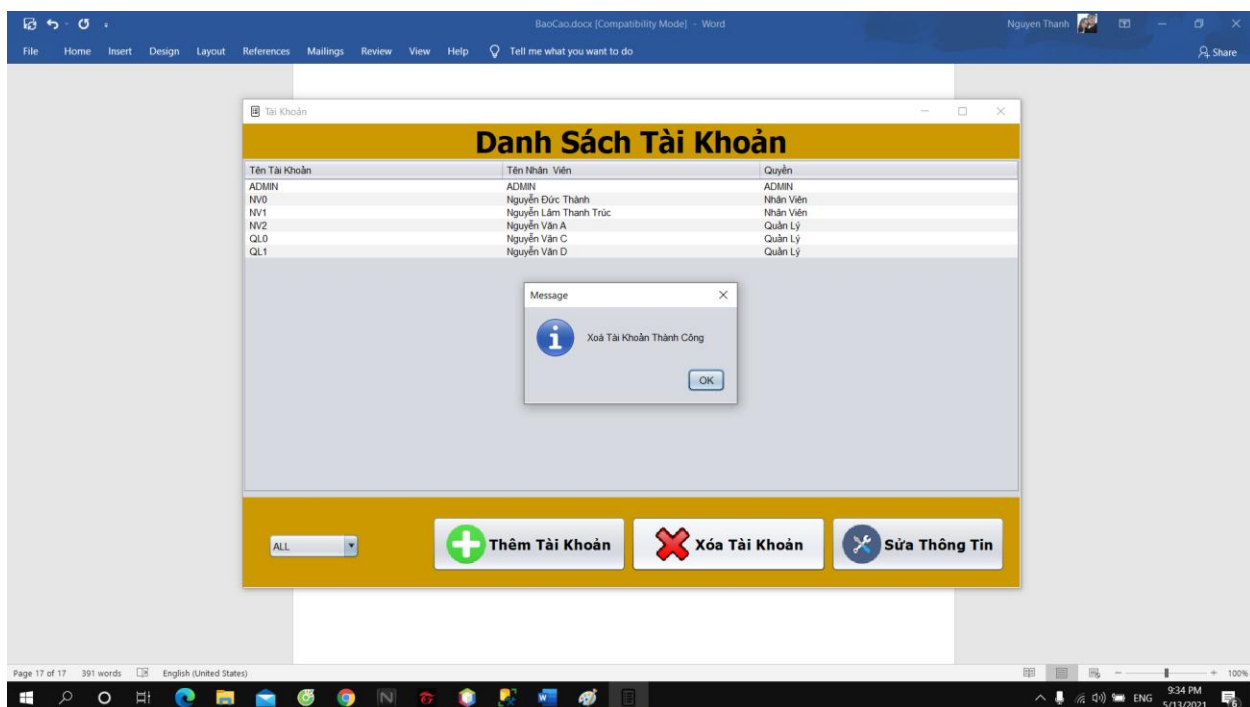
Tên Tài Khoản	Tên Nhân Viên	Quyền
ADMIN	ADMIN	ADMIN
NV0	Nguyễn Đức Thành	Nhân Viên
NV1	Nguyễn Lâm Thanh Trúc	Nhân Viên
NV2	Nguyễn Văn A	Quản Lý
QL0	Nguyễn Văn C	Quản Lý
QL1	Nguyễn Văn D	Quản Lý
QL2	Nguyễn Văn E	Quản Lý

ALL

**Thêm Tài Khoản**

**Xóa Tài Khoản**

**Sửa Thông Tin**





Khi nhấn vào nút **sửa thông tin**:



Chương trình sẽ **hiện** giao diện sửa thông tin tài khoản:

Tài Khoản

## Danh Sách Tài Khoản

Tên Tài Khoản	Quyền
ADMIN	
NV0	
NV1	
NV2	
QL0	
QL1	

Đổi Mật Khẩu

### Sửa Thông Tin Tài Khoản

**Tên Tài Khoản:** QL1

**Mật Khẩu :** ...

**Quyền :** Quản Lý

**Nhân Viên:** Nguyễn Văn D

Đồng Ý Close

ALL

Thêm Tài Khoản

Xóa Tài Khoản

Sửa Thông Tin

## Chỉ có thể **đổi được** mật khẩu và quyền của tài khoản:

**Danh Sách Tài Khoản**

Tên Tài Khoản	Tên Nhân Viên	Quyền
ADMIN	ADMIN	ADMIN
NV0		
NV1		
NV2		
QL0		
QL1		

### Sửa Thông Tin Tài Khoản

**Tên Tài Khoản:**

**Mật Khẩu :**

**Quyền :**

**Nhan Viên:**

ALL ▼

+ Thêm Tài Khoản
✗ Xóa Tài Khoản
⚙ Sửa Thông Tin

Khi nhấn **đồng ý** sẽ **cập nhật lại tài khoản** được chọn:

Tài Khoản

Danh Sách Tài Khoản

Tên Tài Khoản	Tên Nhân Viên	Quyền
ADMIN	ADMIN	ADMIN
NV0	Nguyễn Đức Thành	Nhân Viên
NV1	Nguyễn Lâm Thanh Trúc	Nhân Viên
NV2	Nguyễn Văn A	Quản Lý
QL0	Nguyễn Văn C	Quản Lý
QL1	Nguyễn Văn D	Nhân Viên

ALL

Thêm Tài Khoản

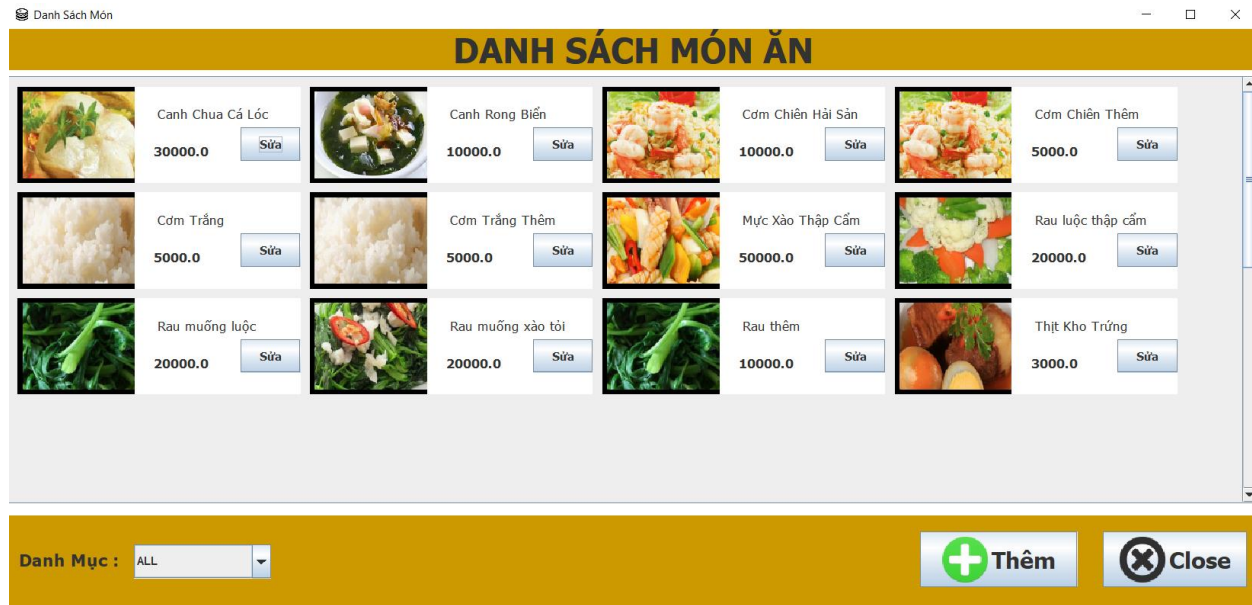
Xóa Tài Khoản

Sửa Thông Tin

Chức năng quản lý **Món** :



Giao diện:




\*Chương trình có thể **Thêm** và **Sửa** món

Nhấn vào nút **Thêm** để thêm món :



## Giao diện Thêm Món:

 — □ ×

**Thêm Món**

**Tên Món:**

**Giá:**

**Link Ảnh:**



**Danh Mục:**  ▼

**Trạng Thái:**  ▼

Sau khi điền đầy đủ thông tin nhấn nút **đồng ý** , món ăn sẽ được thêm vào danh sách món ăn:

Danh Sách Món

**DANH SÁCH MÓN ĂN**

 <div>Canh Chua Cá Lóc 30000.0 <a>Sửa</a></div>	 <div>Canh Rong Biển 10000.0 <a>Sửa</a></div>	 <div>Cơm Chiên Hải Sản 10000.0 <a>Sửa</a></div>	 <div>Cơm Chiên Thêm 5000.0 <a>Sửa</a></div>
 <div>Cơm Trắng 5000.0 <a>Sửa</a></div>	 <div>Cơm Trắng Thêm 5000.0 <a>Sửa</a></div>	 <div>Mực Xào Thập Cẩm 50000.0 <a>Sửa</a></div>	 <div>Rau luộc thập cẩm 20000.0 <a>Sửa</a></div>
 <div>Rau muống luộc 20000.0 <a>Sửa</a></div>	 <div>Rau muống xào tỏi 20000.0 <a>Sửa</a></div>	 <div>Rau thêm 10000.0 <a>Sửa</a></div>	 <div>Thịt Kho Trứng 3000.0 <a>Sửa</a></div>
 <div>Gà Chiên Nước Mắm 30000.0 <a>Sửa</a></div>			

Danh Mục : ALL

+

Thêm

×

Close

Nhấn vào nút **Sửa** để sửa thông tin món ăn:

Sửa

Giao diện :

**Sửa Món**

**Tên Món:** Gà Chiên

**Giá:** 30000.0

**Link Ảnh:** documents\NetBeansProjects\doAnJava\img\giachien.jpeg **Chọn Ảnh**

**Danh Mục:** THỊT ▼

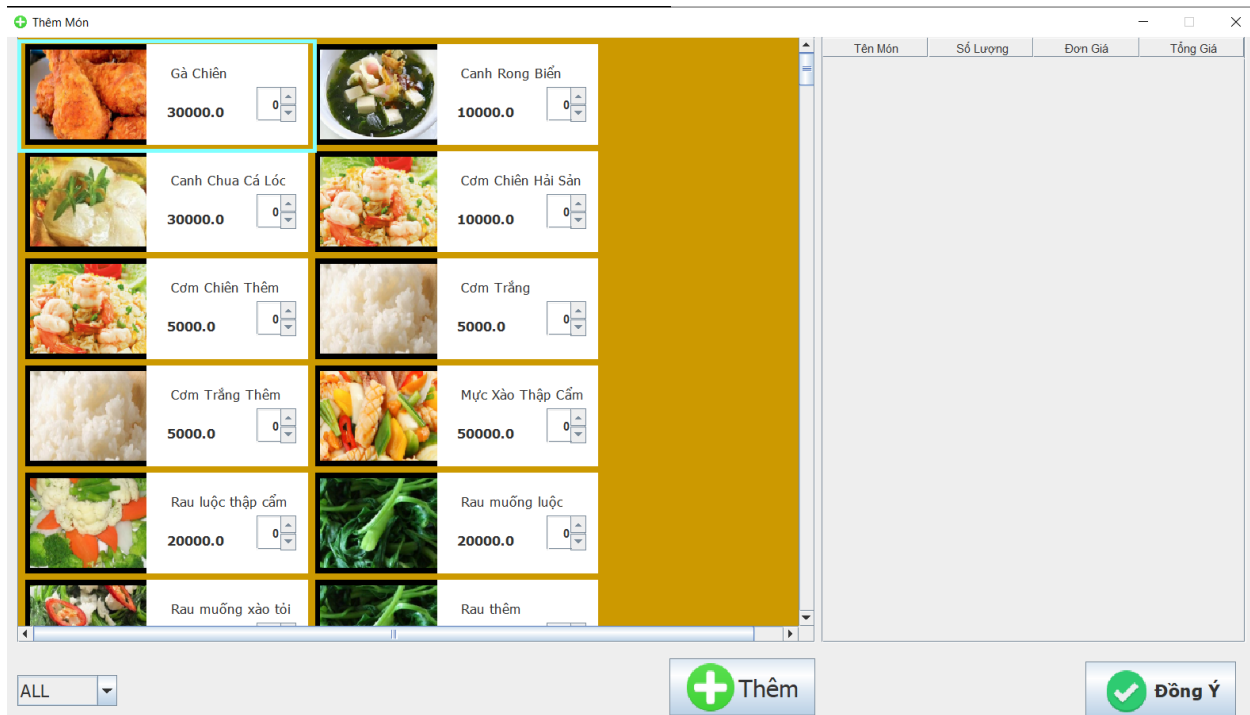
**Trạng Thái:** Mở Bán ▼

**Đồng Ý** **Close**


Sau khi **sửa món**, chương trình sẽ cập nhật lại món trong danh sách:



Khi sửa trạng thái món thành “**Ngừng Bán**” món sẽ bị khóa và không thể hiện trên giao diện **Order Món**:





— □ ×

Sửa Món

Tên Món:

Gà Chiên

Giá:

30000.0

Link Ảnh:

documents\NetBeansProjects\doAnJava\Img\giachien.jpeg

Chọn Ảnh

Danh Mục:

THỊT

Trạng Thái:

Ngừng Bán











Đồng Ý

Close


Danh Sách Món

— □ ×

DANH SÁCH MÓN ĂN

 <div>Canh Chua Cá Lóc 30000.0</div> <div>Sửa</div>	 <div>Canh Rong Biển 10000.0</div> <div>Sửa</div>	 <div>Cơm Chiên Hải Sản 10000.0</div> <div>Sửa</div>	 <div>Cơm Chiên Thơm 5000.0</div> <div>Sửa</div>
 <div>Cơm Trắng 5000.0</div> <div>Sửa</div>	 <div>Cơm Trắng Thêm 5000.0</div> <div>Sửa</div>	 <div>Gà Chiên 30000.0</div> <div>Sửa</div>	 <div>Mực Xào Thập Cẩm 50000.0</div> <div>Sửa</div>
 <div>Rau luộc thập cẩm 20000.0</div> <div>Sửa</div>	 <div>Rau muống luộc 20000.0</div> <div>Sửa</div>	 <div>Rau muống xào tỏi 20000.0</div> <div>Sửa</div>	 <div>Rau thêm 10000.0</div> <div>Sửa</div>
 <div>Thịt Kho Trứng 3000.0</div> <div>Sửa</div>			


Thêm Món



Canh Rong Biển

10000.0


0



Canh Chua Cá Lóc

30000.0


0



Cơm Chiên Hải Sản

10000.0


0



Cơm Chiên Thêm

5000.0


0



Cơm Trắng

5000.0


0



Cơm Trắng Thêm

5000.0


0



Mực Xào Thập Cẩm

50000.0


0



Rau luộc thập cẩm

20000.0


0



Rau muống luộc

20000.0


0




Rau muống xào tỏi

20000.0

0



Rau thêm



Thịt Kho Trứng

Tên Món	Số Lượng	Đơn Giá	Tổng Giá
---------	----------	---------	----------

ALL

+

Thêm

✓

Đồng Ý

## Chức năng quản lý nhân viên :



Giao Diện :

Thêm Nhân Viên

### Danh Sách Nhân Viên

STT	Tên Nhân Viên	Số Điện Thoại	Giới Tính	Trạng Thái
1	ADMIN	ADMIN	Nữ	Đang Làm
2	Nguyễn Đức Thành	0349822717	Nam	Đang Làm
3	Nguyễn Lâm Thanh Trúc	0349822717	Nữ	Đang Làm
4	Nguyễn Văn A	0349822717	Nữ	Đang Làm
5	Nguyễn Văn ABC	0349822717	Nữ	Đang Làm
6	Nguyễn Văn B	0349822717	Nam	Đang Làm
7	Nguyễn Văn C	0349822717	Nữ	Đang Làm
8	Nguyễn Văn D	0349822717	Nam	Đang Làm
9	Nguyễn Văn E	0349822717	Nữ	Đang Làm
10	Nguyễn Văn G	0349822717	Nữ	Đang Làm
11	Nguyễn Văn H	0349822717	Nữ	Đang Làm
12	NGUYEN VAN TEO	012345649879	Nam	Đang Làm
13	Nguyễn Văn Ti	012345789	Nam	Đang Làm

ALL

Thêm Nhân Viên

Sửa Thông Tin

Close

Chương trình có thể **Thêm** và **Sửa thông tin nhân viên** :

Nhấn vào nút **Thêm Nhân Viên** để thêm nhân viên mới:



## Giao diện Thêm Nhân Viên:

Thêm Nhân Viên

×

### Thêm Nhân Viên

Tên Nhân Viên:

Nguyễn Thị Lan

Số Điện Thoại:

0123456789

Giới Tính

Nữ

▼

Đồng Ý

Close

Sau khi nhập đầy đủ thông tin thì nhấn nút đồng ý, chương trình sẽ tự động **Thêm nhân viên mới** vào danh sách:

Thêm Nhân Viên

— □ ×

### Danh Sách Nhân Viên

STT	Tên Nhân Viên	Số Điện Thoại	Giới Tính	Trạng Thái
1	ADMIN	ADMIN	Nữ	Đang Làm
2	Nguyễn Đức Thành	0349822717	Nam	Đang Làm
3	Nguyễn Lâm Thanh Trúc	0349822717	Nữ	Đang Làm
4	Nguyễn Thị Lan	0123456789	Nữ	Đang Làm
5	Nguyễn Văn A	0349822717	Nữ	Đang Làm
6	Nguyễn Văn ABC	0349822717	Nữ	Đang Làm
7	Nguyễn Văn B	0349822717	Nam	Đang Làm
8	Nguyễn Văn C	0349822717	Nữ	Đang Làm
9	Nguyễn Văn D	0349822717	Nam	Đang Làm
10	Nguyễn Văn E	0349822717	Nữ	Đang Làm
11	Nguyễn Văn G	0349822717	Nữ	Đang Làm
12	Nguyễn Văn H	0349822717	Nữ	Đang Làm
13	NGUYEN VAN TEO	012345649879	Nam	Đang Làm
14	Nguyễn Văn Tí	012345789	Nam	Đang Làm

ALL ▼

+

Thêm Nhân Viên

⚙

Sửa Thông Tin

×

Close

Nhấn vào nút **Sửa thông tin** để sửa thông tin nhân viên:



Giao diện sửa thông tin :

×

**Sửa Thông Tin Nhân Viên**

**Tên Nhân Viên:**

**Số Điện Thoại:**

**Giới Tính:**  ▼

**Trạng Thái:**  ▼

Sau khi chỉnh sửa xong nhấn nút đồng ý để cập nhật thông tin nhân viên :

Thêm Nhân Viên

—□×

Danh Sách Nhân Viên

STT	Tên Nhân Viên	Số Điện Thoại	Giới Tính	Trạng Thái
1	ADMIN	ADMIN	Nữ	Đang Làm
2	Nguyễn Đức Thành	0349822717	Nam	Đang Làm
3	Nguyễn Lâm Thanh Trúc	0349822717	Nữ	Đang Làm
4	Nguyễn Thị Diệp	0123456789	Nữ	Đang Làm
5	Nguyễn Văn A	0349822717	Nữ	Đang Làm
6	Nguyễn Văn ABC	0349822717	Nữ	Đang Làm
7	Nguyễn Văn B	0349822717	Nam	Đang Làm
8	Nguyễn Văn C	0349822717	Nữ	Đang Làm
9	Nguyễn Văn D	0349822717	Nam	Đang Làm
10	Nguyễn Văn E	0349822717	Nữ	Đang Làm
11	Nguyễn Văn G	0349822717	Nữ	Đang Làm
12	Nguyễn Văn H	0349822717	Nữ	Đang Làm
13	NGUYEN VAN TEO	012345649879	Nam	Đang Làm
14	Nguyễn Văn Ti	012345789	Nam	Đang Làm

ALL

+

Thêm Nhân Viên


⚙

Sửa Thông Tin

✕

Close

## Chức năng Thống kê:



Chương trình có thể **hiển thị hóa đơn theo ngày**, xem **chi tiết hóa đơn**, xuất **file Excel**

Giao diện:

Thống Kê

Từ Ngày: 13/05/2021

Đến Ngày: 13/05/2021

Tìm

STT	ID Hóa Đơn	Ngày	Giờ	Bàn	Nhân Viên	Tổng Tiền
1	273	13/05/2021	9:37	11	NV3	75000.0
2	418	13/05/2021	9:32	2	NV1	85000.0
3	125	13/05/2021	9:04	3	ADMIN	50000.0
4	689	13/05/2021	21:15	11	ADMIN	105000.0
5	710	13/05/2021	20:20	11	ADMIN	40000.0
6	746	13/05/2021	19:08	2	ADMIN	315000.0
7	244	13/05/2021	0:58	3	ADMIN	45000.0
8	827	13/05/2021	0:42	1	ADMIN	105000.0

Tổng Doanh Thu : 820000.0

Xuất Excel

Xem chi tiết

Close

Chọn ngày để tìm hóa đơn :

Thống Kê

Từ Ngày: 10/05/2021

Đến Ngày: 13/05/2021

Tìm

STT	ID Hóa Đơn	Ngày	Giờ	Bàn	Nhân Viên	Tổng Tiền
1	273	13/05/2021	9:37	11	NV3	75000.0
2	418	13/05/2021	9:32	2	NV1	85000.0
3	125	13/05/2021	9:04	3	ADMIN	50000.0
4	689	13/05/2021	21:15	11	ADMIN	105000.0
5	710	13/05/2021	20:20	11	ADMIN	40000.0
6	746	13/05/2021	19:08	2	ADMIN	315000.0
7	244	13/05/2021	0:58	3	ADMIN	45000.0
8	827	13/05/2021	0:42	1	ADMIN	105000.0
9	380	12/05/2021	22:51	3	ADMIN	145000.0
10	923	12/05/2021	18:39	1	ADMIN	20000.0
11	939	12/05/2021	18:27	3	ADMIN	30000.0
12	851	12/05/2021	18:23	3	ADMIN	215000.0
13	820	12/05/2021	17:59	3	ADMIN	270000.0
14	653	12/05/2021	15:39	6	ADMIN	290000.0
15	905	12/05/2021	15:22	2	ADMIN	150000.0
16	252	12/05/2021	0:54	1	ADMIN	20000.0

Nhấn vào nút **Xem chi tiết** để xem chi tiết hóa đơn :

Thống Kê

Từ Ngày: 10/05/2021

Đến Ngày: 13/05/2021

Tìm

STT	ID Hóa Đơn	Ngày	Giờ	Bàn	Nhân Viên	Tổng Tiền
1	273	13/05/2021	9:37	11	NV3	75000.0
2	418	13/05/2021	9:32	2	NV1	85000.0
3	125	13/05/2021	9:04	3	ADMIN	50000.0
4	689	13/05/2021	21:15	11	ADMIN	105000.0
5	710	13/05/2021	20:20	11	ADMIN	40000.0
6	746	13/05/2021	19:08	2	ADMIN	315000.0
7	244	13/05/2021	0:58	3	ADMIN	45000.0
8	827	13/05/2021	0:42	1	ADMIN	105000.0
9	380	12/05/2021	22:51	3	ADMIN	145000.0
10	923	12/05/2021	18:39	1	ADMIN	20000.0
11	939	12/05/2021	18:27	3	ADMIN	30000.0
12	851	12/05/2021	18:23	3	ADMIN	215000.0
13	820	12/05/2021	17:59	3	ADMIN	270000.0
14	653	12/05/2021	15:39	6	ADMIN	290000.0
15	905	12/05/2021	15:22	2	ADMIN	150000.0
16	252	12/05/2021	0:54	1	ADMIN	20000.0

Tổng Doanh Thu : 1960000.0

Xuất Excel

Xem chi tiết

Close



Giao diện Xem chi tiết Hóa Đơn:

—□×

Chi Tiết Hóa Đơn 689

STT	Tên Món	Danh Mục	Số Lượng	Đơn Giá	Tổng Giá
1	Canh Rong Biển	CANH	1	10000.0	10000.0
2	Canh Chua Cá Lóc	CANH	1	30000.0	30000.0
3	Cơm Chiên Hải Sản	CƠM	1	10000.0	10000.0
4	Cơm Trắng	CƠM	1	5000.0	5000.0

Gọi Thêm :

STT	Tên Món	Danh Mục	Số Lượng	Đơn Giá	Tổng Giá
1	Canh Rong Biển	CANH	2	10000.0	20000.0
2	Cơm Chiên Hải Sản	CƠM	2	10000.0	20000.0
3	Cơm Trắng Thêm	CƠM	2	5000.0	10000.0

Nhấn vào nút **xuất Excel** để xuất file Excel:



hdxlsx - Excel

Nguyen Thanh

File Home Insert Page Layout Formulas Data Review View Help Tell me what you want to do

Clipboard Font Alignment Number Styles Cells Editing Sensitivity

Calibri 11

General

Conditional Formatting Format as Table Cell Styles

Insert Delete Format

AutoSum Fill Sort & Find & Filter Clear

Sensitivity

A1

	A	B	C	D	E	F	G	H	I	J	K	L	M	N	O	P	Q	R	S	T	U	V	W
1																							
2																							
3																							
4		STT	ID	Nhân Viên Bán	Ngày	Giờ	Tổng Tiền																
5		1	273	NV3	11/05/202	9:37	75000																
6		2	418	NV1	2/13/05/202	9:32	85000																
7		3	125	ADMIN	3/13/05/202	9:04	50000																
8		4	689	ADMIN	11/13/05/202	21:15	105000																
9		5	710	ADMIN	11/13/05/202	20:20	40000																
10		6	746	ADMIN	2/13/05/202	19:08	315000																
11		7	244	ADMIN	3/13/05/202	0:58	45000																
12		8	827	ADMIN	1/13/05/202	0:42	105000																
13		9	380	ADMIN	3/12/05/202	22:51	145000																
14		10	923	ADMIN	1/12/05/202	18:39	20000																
15		11	939	ADMIN	3/12/05/202	18:27	30000																
16		12	851	ADMIN	3/12/05/202	18:23	215000																
17		13	820	ADMIN	3/12/05/202	17:59	270000																
18		14	653	ADMIN	6/12/05/202	15:39	290000																
19		15	905	ADMIN	2/12/05/202	15:22	150000																
20		16	252	ADMIN	1/12/05/202	0:54	20000																
21						Tổng	1960000																

Hóa Đơn

10:52 PM 5/13/2021