



KAMU İHALE KURUMU (KİK) DİJİTAL DÖNÜŞÜM PROJESİ

EKAP Sistemine Giriş

Sürüm No:1.0

Yayın Tarihi: 02/06/2025

TASNİF DIŞI

İçindekiler

1. GİRİŞ	3
2. SİSTEME GİRİŞ	3
2.1 EKAP ANA Sayfa	3
2.2 Giriş Ekranı	3
2.3 Sisteme Kayıt/Giriş İşlemleri	4
2.3.1 E- İmza İle Giriş	4
2.3.2 E-Devlet İle Giriş	4
3. İLETİŞİM BİLGİLERİ EKRANI	5
4. GİRİŞ ANA SAYFA.....	7

ŞEKİL LİSTESİ

Şekil 1. EKAP Giriş Sayfası.....	3
Şekil 2. Sisteme Giriş.....	4
Şekil 3. e-Devlet İle Giriş	5
Şekil 4. İletişim Bilgileri.....	6
Şekil 5. KVKK Aydınlatma Metni	6
Şekil 6. İdareler Ana Sayfa.....	7

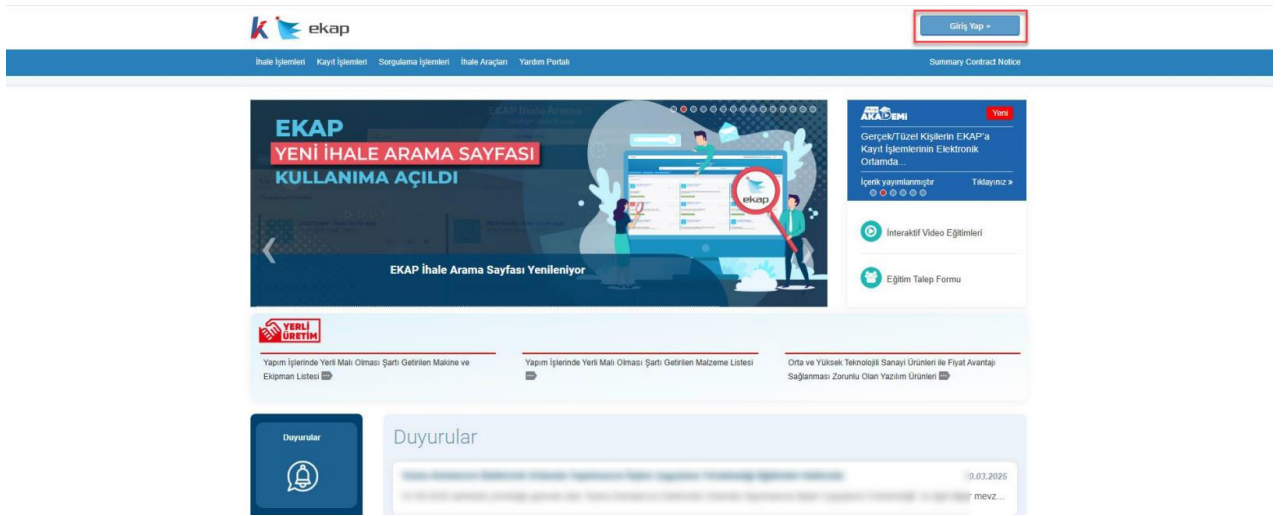
1. GİRİŞ

Bu kılavuz, kullanıcıların E-Devlet veya E-İmza ile EKAP’a giriş yöntemlerini ve bu kapsamda platforma eklenen yeni özellikleri açıklamaktadır.

2. SİSTEME GİRİŞ


2.1 EKAP ANA Sayfa

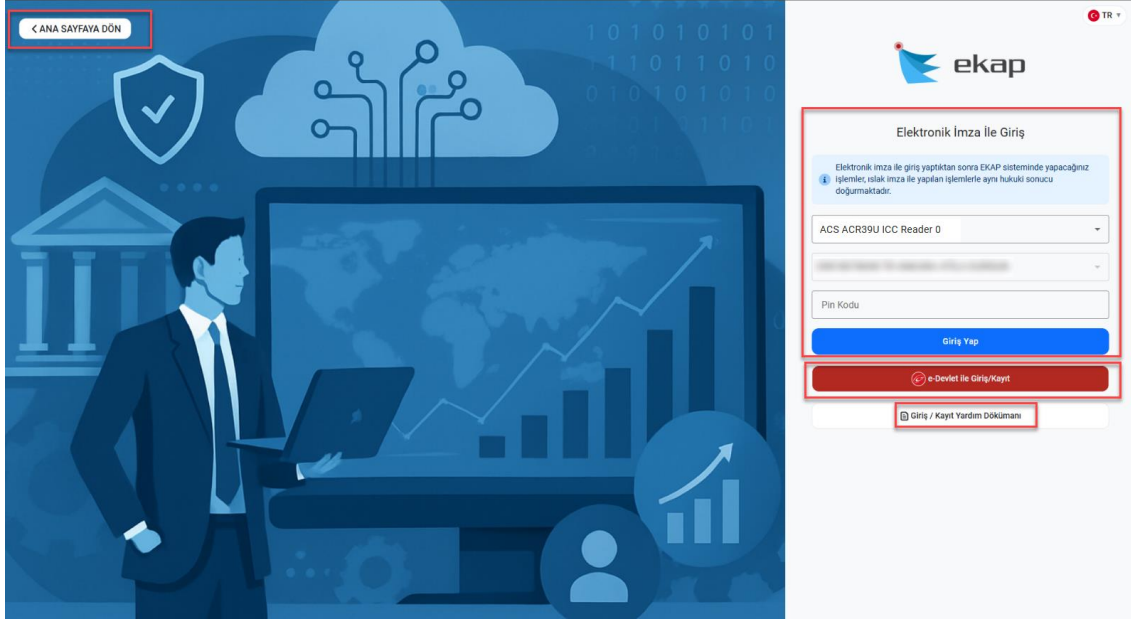
Kullanıcı <https://ekap.kik.gov.tr/> adresinden **Giriş Yap** düğmesine tıklar. Sistem kullanıcıyı “Giriş Ekranı”na yönlendirir.



Şekil 1. EKAP Giriş Sayfası

2.2 Giriş Ekranı

- Ekranın sol üstünde yer alan **ANA SAYFAYA DÖN** düğmesi ile bir önceki ekrana dönülür.
- Ekranın sağ üst tarafında yer alan  **TR** simgesi kullanılarak tanımlı **Dil** seçenekleri arasında geçiş yapılabilir.
- Ekranda yer alan EKAP’a giriş yöntemlerinden biri tercih edilerek sisteme giriş yapılır.



Şekil 2. Sisteme Giriş

2.3 Sisteme Kayıt/Giriş İşlemleri

Açılan ekranda sisteme giriş yapmak için kullanıcıya iki yöntem sunulur. Bunlar;

2.3.1 E- İmza İle Giriş

Bilgisayara E-İmza cihazı takılır. Bilgisayara takılan E-İmza cihazı ve sertifikaları ekranda görüldüğünde, PIN kodu girilerek sisteme giriş yapılır.

2.3.2 E-Devlet İle Giriş

E-Devlet ile sisteme giriş yapacak kullanıcılar önce **e-Devlet ile Giriş/Kayıt** düğmesine tıklayarak <https://giris.build.turkiye.gov.tr/Giris/> adresine (e-Devlet giriş ekranına) yönlendirilir. Açılan ekranda “T.C. Kimlik No” ve “e-Devlet Şifresi” alanları doldurulur ve **Giriş Yap** düğmesine tıklanır.

İlgili düğmeye tıklandığında sistem kullanıcıyı EKAP’a yönlendirecektir.

Şekil 3. e-Devlet İle Giriş

3. İLETİŞİM BİLGİLERİ EKRANI

Sisteme ilk kez giriş yapan kullanıcılar için “İletişim Bilgileri” ekranı açılacaktır. Bu ekranda yer alan bilgilerin doldurulması gerekmektedir. Açılan ekranda:

- Doğum tarihi gün/ay/yıl olacak şekilde yazılır ve **ARA** düğmesi tıklanarak kullanıcı doğrulama işlemi yapılır,
- Telefon bilgileri yazılır,
- E-posta adresi yazılarak **Doğrulama Kodu Gönder** düğmesine tıklanır ve belirtilen E-posta adresine gelen doğrulama kodu açılan alana girilir ve bu şekilde e-posta adresi doğrulama işlemi yapılır.
- “KVKK Aydınlatma Metni” yazısının solunda yer alan kutucuk tıklanır. Açılan ekranda “KVKK Aydınlatma Metni” görüntülenecektir. “KVKK Aydınlatma Metni” okunarak **ONAYLA** düğmesi tıklanır. (Kullanıcının KVKK Aydınlatma Metnini onaylaması metinde yer alan şartları ve kuralları kabul ettiği anlamına gelecektir.)

Kullanıcı ilgili alanları doldurarak **KAYDET** düğmesine tıklar.

İletişim Bilgileri

Kullanıcı Profil Bilgileri

TC Kimlik Numarası * Doğum Tarihi *

Adı Soyadı

Ülke *

TR - TÜRKİYE CUMHURİYETİ

İletişim Bilgileri

▲ İLETİŞİM BİLGİLERİNİZİN GÜNCELLİĞİNİ KONTROL EDİNEZ

Ciro Telefonu Numarası *

Telefon Numarası

E-Posta Adresi *

DOĞRULAMA KODU GÖNDER

☐ KVKK Aydınlatma Metni'ni Okudum. Onayladım.

VAZGEÇ **KAYDET**

Şekil 4. İletişim Bilgileri

KVKK Aydınlatma Metni

1 of 4 100%

KAMU İHALE KURUMU **ekap**

Elektronik Kamu Alımları Platformu(EKAP) Kullanıcılarına İlişkin Kişisel Verilerin Korunması ve İşlenmesi Aydınlatma Metni

Kişisel verilerin işlenmesinde başta özel hayatın gizliliği olmak üzere kişilerin temel hak ve özgürlüklerini korumasını amaçlayan 6698 sayılı Kişisel Verilerin Korunması Kanunu ("KVKK" veya "Kanun")nın "Veri Sorumlusunun Aydınlatma Yükümlülüğü" başlıklı 10 uncu maddesi ile 10 Mart 2018 tarih ve 30156 sayılı Resmî Gazete'de yayımlanan Aydınlatma Yükümlülüğünün Yerine Getirilmesinde Uyulacak Usul ve Esaslar Hakkında Tebliğ uyarınca işle Aydınlatma Metni ile EKAP'ın işlemleri görevi çerçevesinde veri sorumlusu sıfatını taşıyan Kamu İhale Kurumu tarafından işlenen kişisel verileriniz hakkında sizleri bilgilendirmeyi hedeflemekteyiz.

Veri Sorumlusu

6698 sayılı Kişisel Verilerin Korunması Kanunu (KVKK) uyarınca, veri sorumlusu Kamu İhale Kurumu'dur. Tarifemize aşağıda yer verilen iletişim bilgileri aracılığıyla ulaşmanız mümkündür.

Adresi: Hacettepe Üniversitesi Beştepe Kampüsü, Kamu İhale Kurumu Binası 1596. Cad. No:8 06800 Beştepe / Çankaya / ANKARA

Telefon Numarası: 0 312 233 60 00 (pbx)

Ekap Eğitim Merkezi Telefon Numarası: 444 0 545

Web Adresi: <https://www.ihale.gov.tr>

Kep Adresi: kik@b01.kep.tr

İşlenen Kişisel Veriler

EKAP ile dışımızda korumada aşağıdaki kişisel verileriniz işlenmektedir:

- Kimlik Bilgileriniz: Ad-soyad, kimlik numarası, vergi kimlik numarası.
- İletişim Bilgileriniz: E-posta, cep telefon, adres kayıt sistemi kaydı bilgileri.
- Kullanıcı İşlem Bilgileriniz: Teklif bilgileri, platform sorumlusu ve maza yetkilisi bilgileri, vekil bilgileri, şikâyet/itirazları şikâyet sonuçları, rehabet bilgileri ve ihale, alım ve sözleşme sürecine ilişkin işlem bilgileri.
- Diğer Bilgileriniz: Şirket ortaklık bilgileri, ekonomik ve mali yeterliğe ilişkin bilginçe, ciro vb. bilgiler,

VAZGEÇ **ONAYLA**

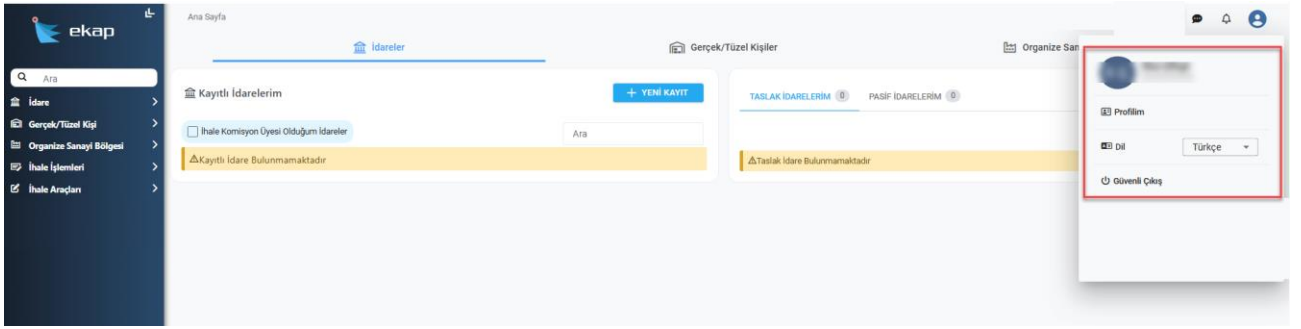
Şekil 5. KVKK Aydınlatma Metni

4. GİRİŞ ANA SAYFA

Sisteme giriş yapan kullanıcıyı karşılayan ve bu kullanıcının ilişkili olduğu organizasyonların listelendiği ekrandır.

Ana Sayfanın sağ üst köşesinde yer alan “” simgesine tıklandığında, açılan ekranda;

- İletişim Bilgileri alanında güncelleme yapılabilir,
- Uygulama için Dil seçimi yapılabilir,
- **Güvenli Çıkış** düğmesi ile sistemden çıkış yapılabilir.



Şekil 6. İdareler Ana Sayfa