

Projekat – Traffic problems

- Nemanja Ignjatovic – 15114
- Vladimir Cvetkovic - 15059

Početni ekran:



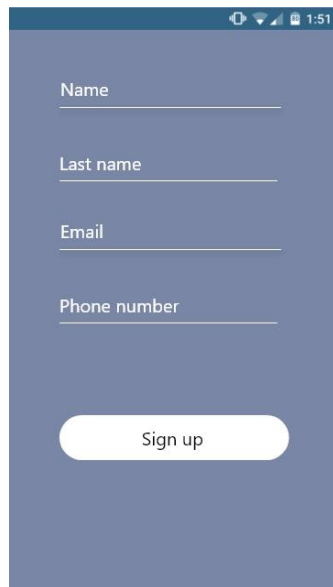
Početni ekran se prikazuje odmah po pokretanju aplikacije. Sadrži dugmice za pokretanje formi za logovanje ili registraciju na sistem.

Forma za logovanje:



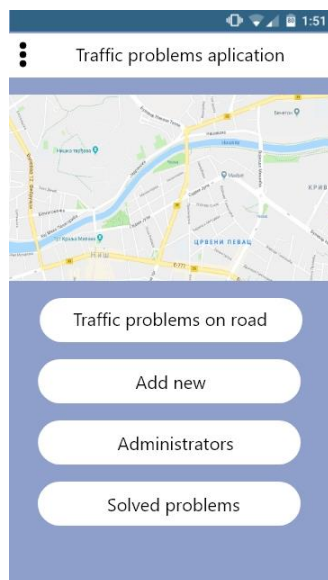
Forma za logovanje sadrži kontrole za unos podataka neophodnih za logovanje na sistem.

Forma za registraciju:

A screenshot of a mobile application's registration form. The form is set against a dark blue background. It features four white input fields with labels: 'Name', 'Last name', 'Email', and 'Phone number'. Below these fields is a white, rounded rectangular button labeled 'Sign up'. The top of the screen shows a status bar with icons for signal, Wi-Fi, and battery, along with the time '1:51'.

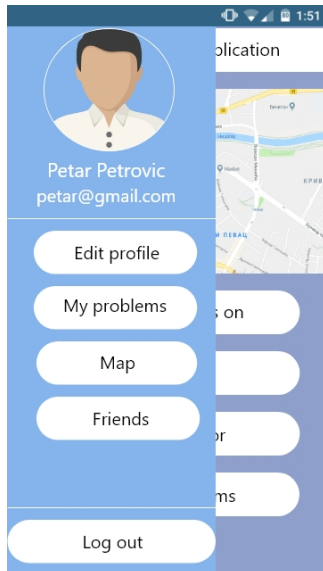
Forma za registraciju, ne zahteva se puno podataka, dugme za registraciju je vidljivo i registracija se obavlja samo na jednom aktivitetu.

Glavni ekran:



Sa glavnog ekrana se vrši koordinacija ka svim funkcionalnostima aplikacije. Ekran sadrži traku sa naslovom aplikacije i dugmetom za pristup meniju. Sadrži malu mapu pošto ovde lokacija nije u prvom planu.

Side menu:



Side menu sadrzi sliku profila i dugmiće za pristup podacima sa profila, kao i dugme za logovanje. Ne pojavljuje se kao novi aktiviti vec se iscrtava preko trenutno aktivnog. Lako je pristupačan. Ovaj način za menu je pogodan jer mu se može pristupiti brzo iz bilo kog dela aplikacije.


Profil korisnika



Ovaj aktiviti se može javiti u dve varijante – kada korisnik vidi svoj profil ili kada vidi profil drugog korisnika. Prikazuju se osnovni podaci o korisniku, podaci o

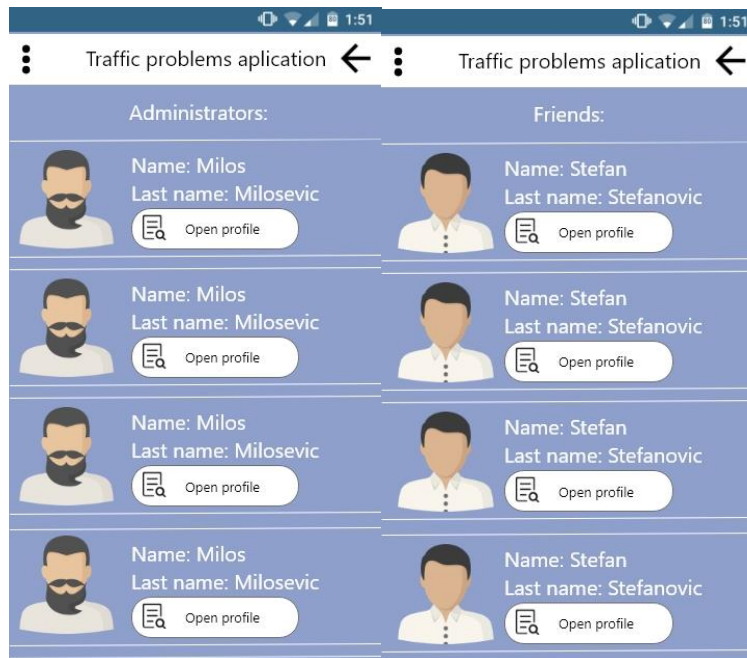
njegovom učešću u aplikaciji (rank, friend, posts). Kada korisnik vidi svoj profil, postoji kontrola koja poziva aktiviti sa formom za izmenu svojih podataka. Kada gleda profil drugog korisnika, ukoliko nije prijatelj sa njim postoji kontrola za dodavanje i komunikaciju preko bluetooth-a.

Edit profile:

The image is a screenshot of a mobile application interface. At the top, there is a status bar with icons for signal, Wi-Fi, and battery, and the time 1:51. Below the status bar is a header bar with a hamburger menu icon on the left, the text 'Traffic problems application' in the center, and a back arrow icon on the right. The main content area has a blue background. At the top of this area is a profile picture placeholder showing a person with dark hair wearing a white shirt. To the right of the profile picture is a small icon of a document with a pencil. Below the profile picture are four text input fields, each with a label and a horizontal line for text entry. The labels are 'Name', 'Last name', 'Email', and 'Phone number'.

Preko ove forme korisnik može u svakom trenutku da promeni podatke o sebi.

List of Friends and Administrators



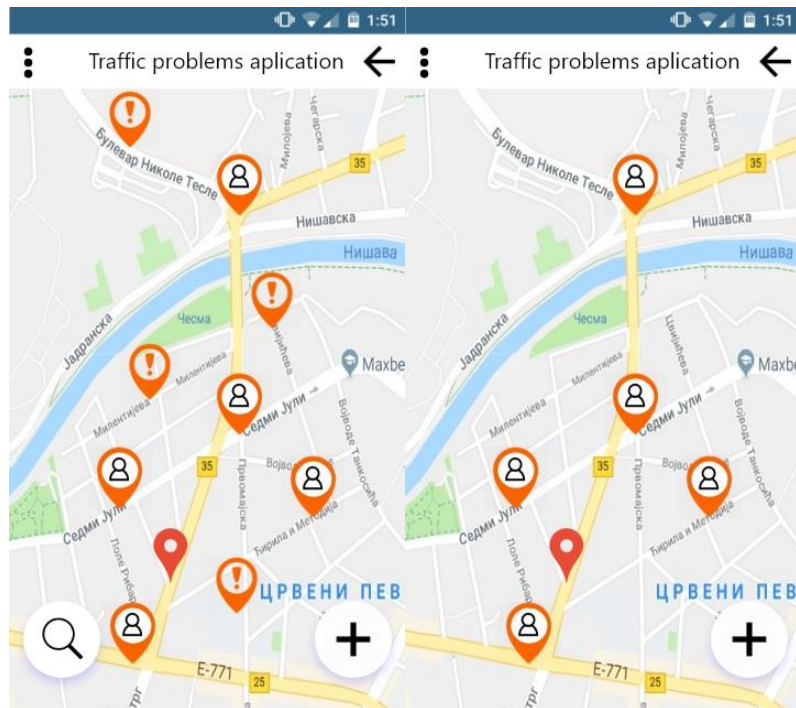
Korisnik može videti listu administratora aplikacije i listu prijatelja.

Dodavanje novog problema



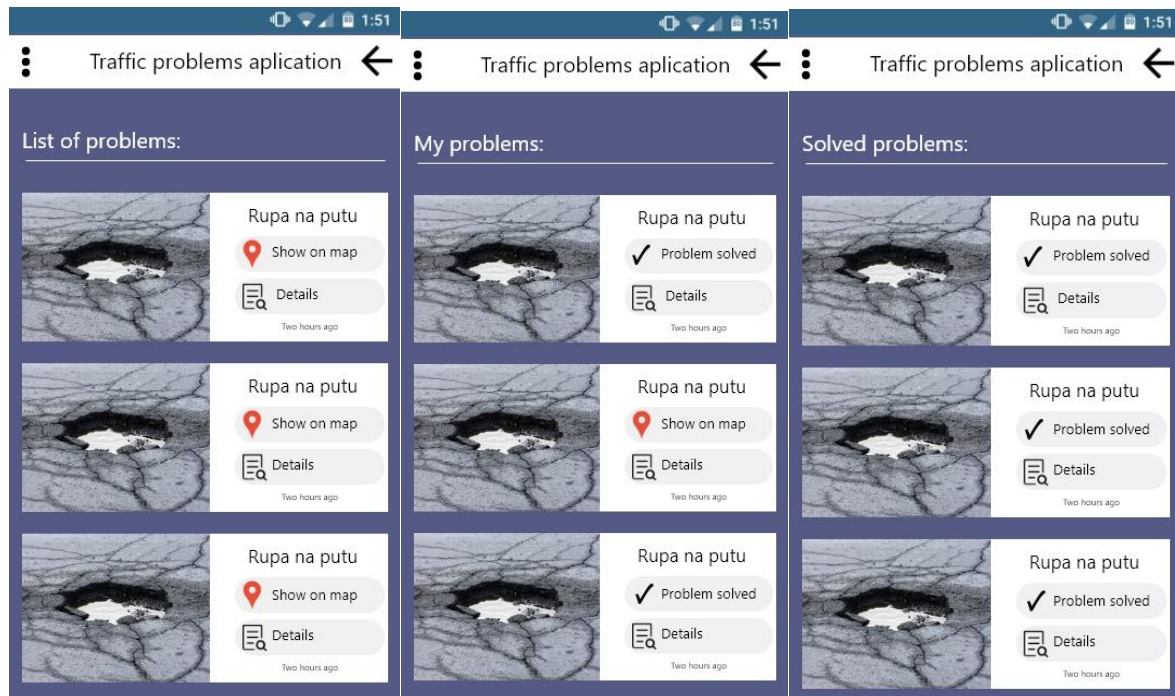
Ovaj aktiviti sadrži formu za unos novog problema na putu. Jasno je navedeno sve što korisnik treba da popuni.

Мапа



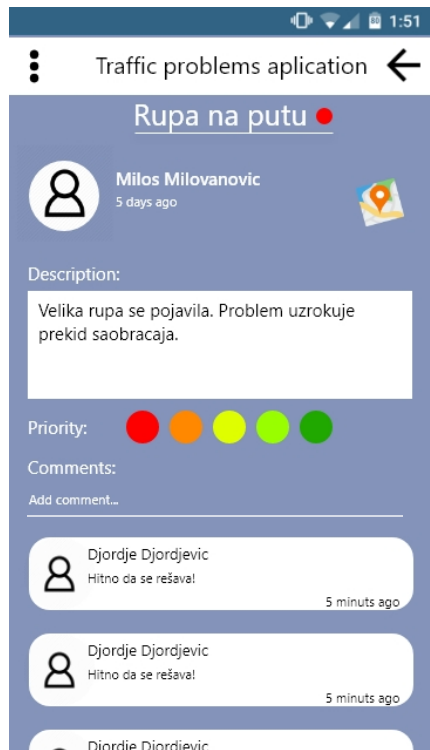
Мапа преко целог екрана. Сadrжи 3 различите врсте маркера – пријатељ, проблем и сопствену локацију и контроле за претрагу или додавање новог проблема. Постоје три активитија са мапом, за приказ пријатеља и проблема заједно, за приказ само пријатеља на мапи и за приказ изабраног проблема.

List of problems



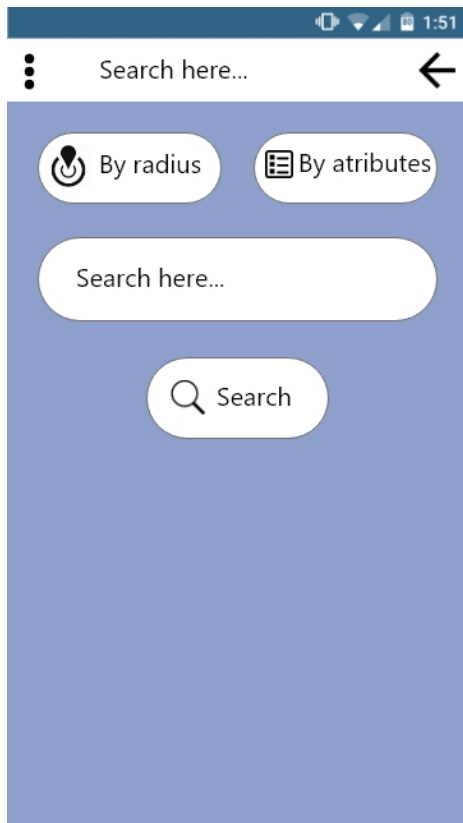
Tri aktivitija za prikaz liste problema, omogućavaju korisniku uvid u sve probleme objavljene od strane drugih korisnika, svoje objave i sve rešene probleme. Ovaj aktiviti nije prenatrpan detaljima. Vidi se slika problema, naziv, kada je objavljen, a detalji i lokacija mogu da se vide klikom na dugme.

Details



Pregled detalja o određenom problemu. Postoji mogućnost pregleda svih komentara za dati problem, kao i komentarisanje problema.

Explicit Search



Za pretragu su ponuđene dve mogućnosti, pretraga u radijusu ili pretraga po atributima. Navedeno je polje za unos i dugme za pretragu.