



# 動物の特徴と 分類②

指導教諭：大窪悠斗

## 前回の復習

- 背骨をもつ動物をセキツイ動物、もたない動物を無セキツイ動物という。
- セキツイ動物は魚類、両生類、ハチュウ類、鳥類、ホニユウ類の5つのグループに分けられる。
- メスが体外に卵を産むことを卵生、メスの体内で受精したあと卵が育ち、子としての体ができから生まれることを胎生という。



# 今日の目標


セキツイ動物はどのように  
分類できるか考えよう！

# 実習1 セキツイ動物を分類してみよう！

- 次のスライドの10種類の動物を好きな方法で分類してみよう！
- 分類方法には必ず「体の表面はどうなっているか」「体温」「呼吸の方法」「仲間の増やし方」の4種類を含むこと。（調べてよい）
- 教員が提示したJamboardに記入すること。
- 期限は教員が提示した時間内とする。

# 実習1 セキツイ動物を分類してみよう！


サメ



ヤモリ




イモリ



カエル



ペンギン




トカゲ




ダチョウ



エイ



クジラ



カンガルー



## 実習2 セキツイ動物を分類してみよう！

- 実習1でおこなった分類から、魚類、両生類、ハチュウ類、鳥類、ホニュウ類の5種類に分類してみよう！
- 教員が提示したJamboardに記入すること。
- 期限は授業時間内とする。

## まとめ

- セキツイ動物は右図のように分類できる。

