

Лабораторная работа 9

Текстовой редактор emacs

Петрова Мария Евгеньевна

Содержание

Цель работы	1
Выполнение лабораторной работы	1
Вывод.....	2
Контрольные вопросы	2

Цель работы

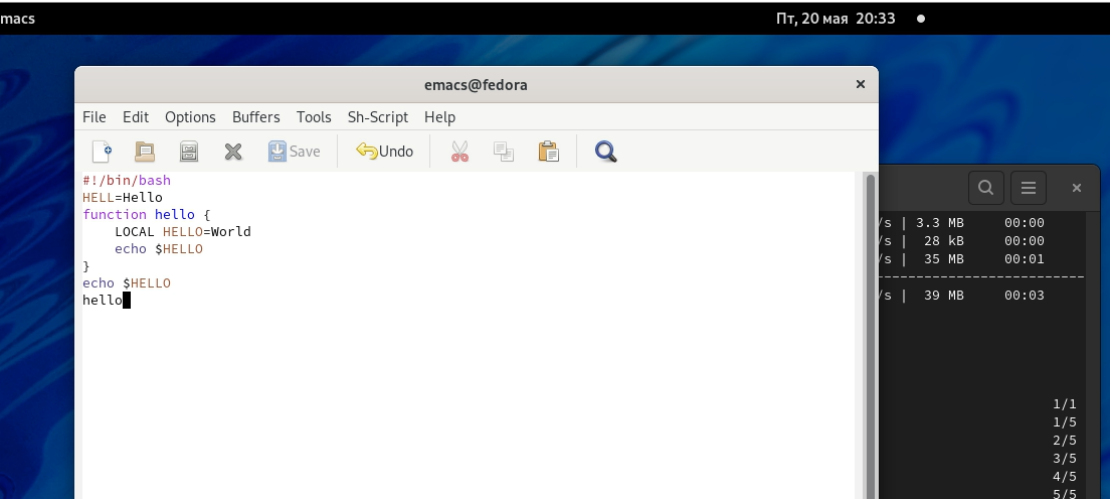
Познакомиться с операционной системой Linux. Получить практические навыки работы с редактором Emacs.

Выполнение лабораторной работы

- 1. Знакомство с emacs и работа с файлом

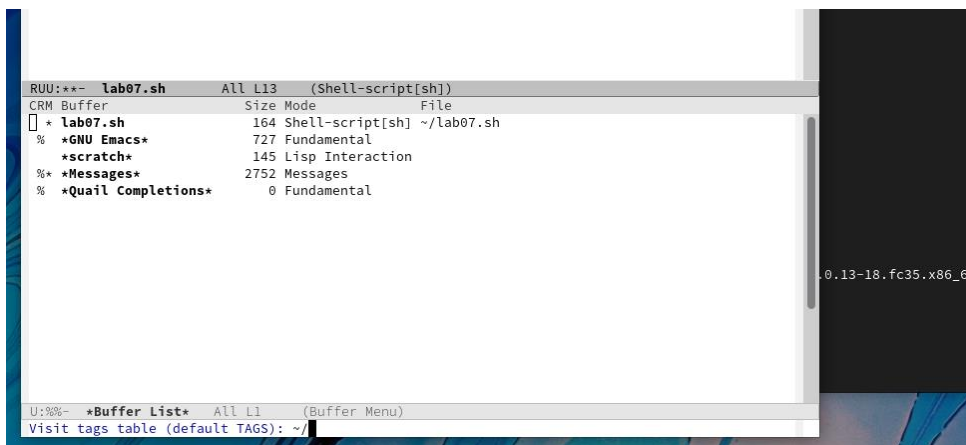
тает] - Oracle VM VirtualBox

звКА



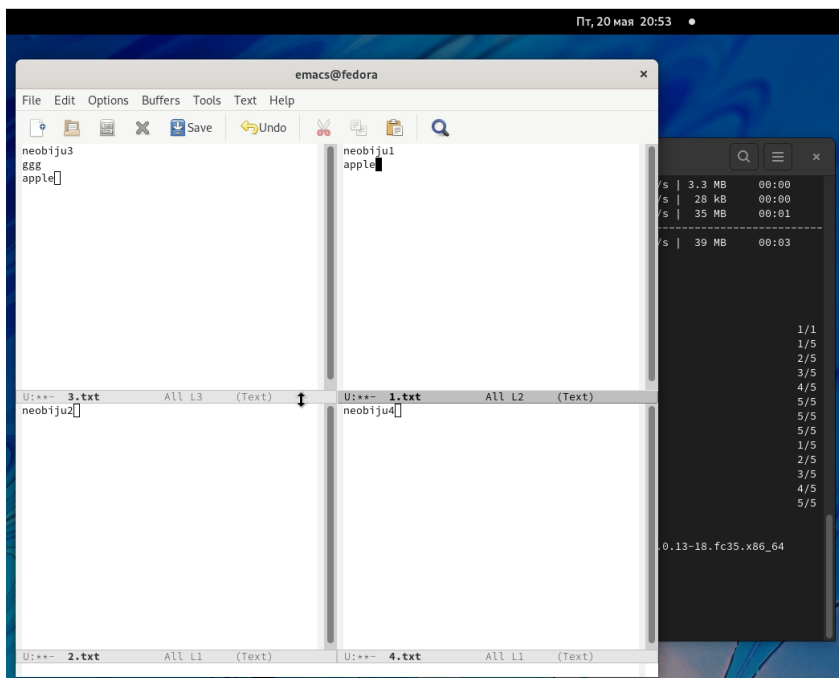
работа с файлом

- 2. Работа с буфером



буферы

3. Создание 4х окон редактирования



окна редактирования

Вывод

Получили практические навыки работы с редактором Emacs.

Контрольные вопросы

1. Редактор обладает возможностью редактировать текст, а также некоторыми удобными функциями, к примеру поиск текста.
2. Большое количество команд, некоторые из которых непонятно как использовать горячими клавишами.

3. Окно - отображённый буфер. Буфер - какой то текст.
4. В одном окне отображается один буфер, соответственно 10 буферов в одном окне открыть нельзя.
5. GNU Emacs, Messages, scratch.
6. ctrl + c + |
7. c-x 2
8. Настройки emacs хранятся в файле .emacs
9. Удаление предыдущего символа
10. Мне удобнее было использовать vi, поскольку я привык его использовать у себя на работе